



Soulmates

by команда «Рабочее название»

Зачем нам это?



Сергей 13:28

ТЗ: "человек занимается продажей сушеной воблы. На визитке должны быть фотографии продукции и цитаты из библии"

(Цитат из Библии не будет)

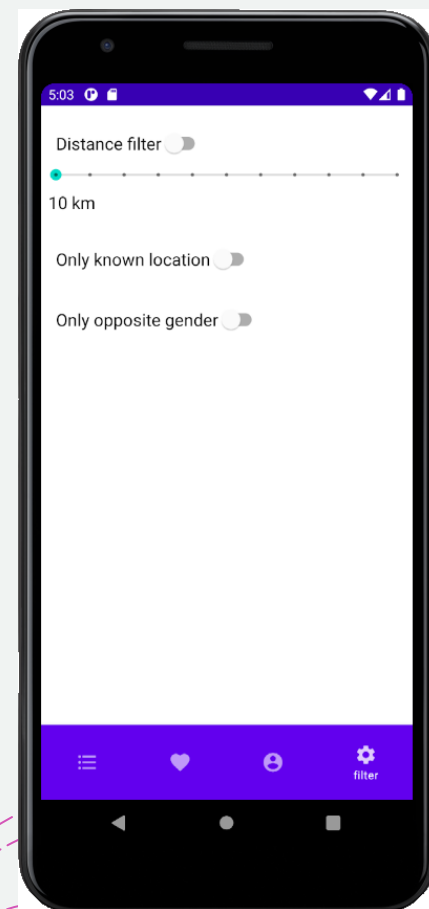
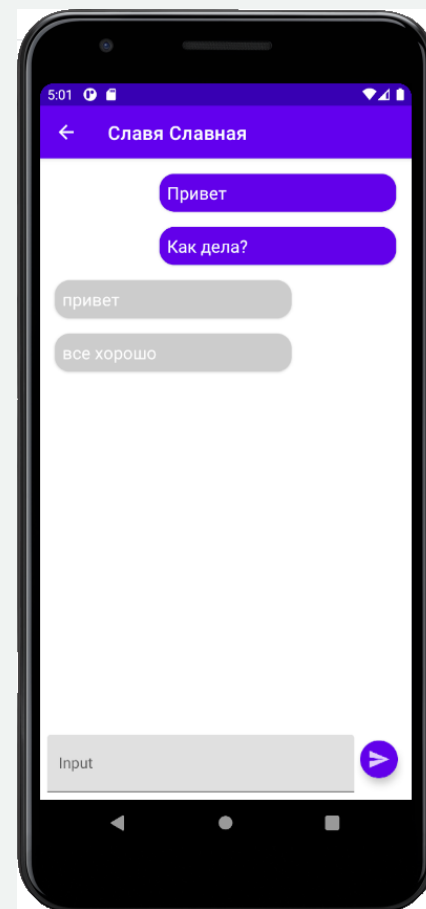
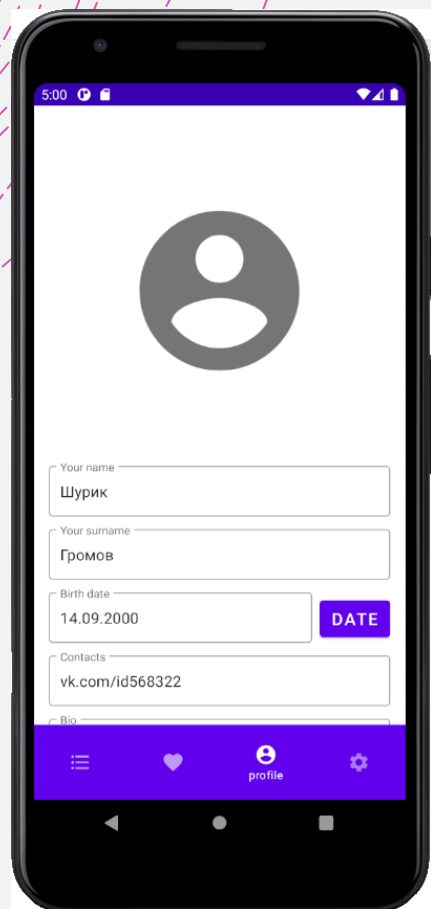
Зачем нам это?

- + Основная идея проекта – сервис знакомств с фильтрами
- + Подход команды к проекту– создание feature driven приложения в кратчайшие сроки

Что у нас есть?

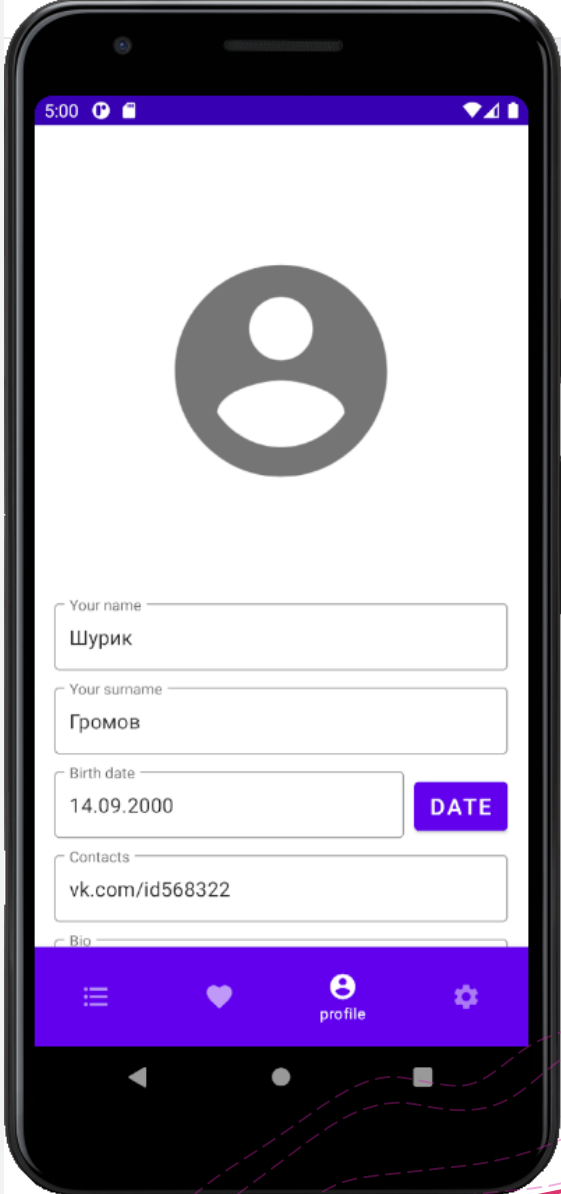
- +Аутентификация (в том числе через Google API)
- +Определение геолокации
- +Кэширование
- +Уведомления
- +Фильтры
- +Чат

Как всё это работает?



Экран профиля

Заполняем основную информацию о себе:
ФИО, дата рождения, биография, интересы,
etc.



5:00

Profile form fields:

- Your name:
- Your surname:
- Birth date: DATE
- Contacts:
- Bio:

Navigation bar (purple):

- Menu icon
- Heart icon
- Profile icon (selected, labeled "profile")
- Settings icon

Лента пользователей

Скроллим вниз-вверх.

Понравилось – лайкаем. Не понравилось – не лайкаем.



Лента мэтчей

Если пользователи взаимно лайкнули друг друга – отображаем их здесь.



Чат

Просто чат.



Фильтры

Применяются к ленте пользователей, позволяют задать максимальную удалённость по геолокации, фильтр по полу.



Использованные сервисы/библиотеки

+Firebase

- + В качестве БД используем Realtime Database

+Room Database

- + В качестве локальной БД для кэша

+OAuth 2.0

- + Получаем доступ к Google APIs и заветную кнопку “Sign In with Google”

+Material Design

- + Всё настолько красиво, насколько это возможно

Что можно сделать ещё?

- +Перейти на чистую архитектуру
- +Оптимизировать работу с кэшем
- +Улучшить UI/UX

Чему мы научились?

- + Создавать Android-приложения. Без шуток.
- + Использовать сторонние сервисы
- + Основам системы контроля версий
- + Командной работе



Внимание!

Спасибо за внимание!

