


Documento gerado para atender ao Desafio de Projeto Completando o Framework Scrum.  
Dentro da Formação Scrum Master Certification.

Agora temos um material rico para estudo e compartilhamento com a comunidade.

## Aspectos fundamentais do Framework Scrum: Responsabilidades, Eventos e Artefatos.

Para visualizar a solução deste desafio acesse o link do Template do MiroLink:



# FORMAÇÃO SCRUM MASTER CERTIFICATION

## DESAFIO DE PROJETO: COMPLETANDO O FRAMEWORK SCRUM

Chegou a sua hora de brilhar! Preencha os esquemas conforme descrito abaixo, entregue o desafio na plataforma e compartilhe com a comunidade!

**TODOS Preencha o Mapa Mental abaixo com os PILARES e VALORES do Scrum.**

**Pilares do Scrum**

- Transparência
- Inspeção
- Adaptação

**Valores do Scrum**


- Coragem
- Foco
- Abertura
- Respeito
- Compromisso

**TODOS Montem sua versão da "matriz" para os valores corriqueiros.**

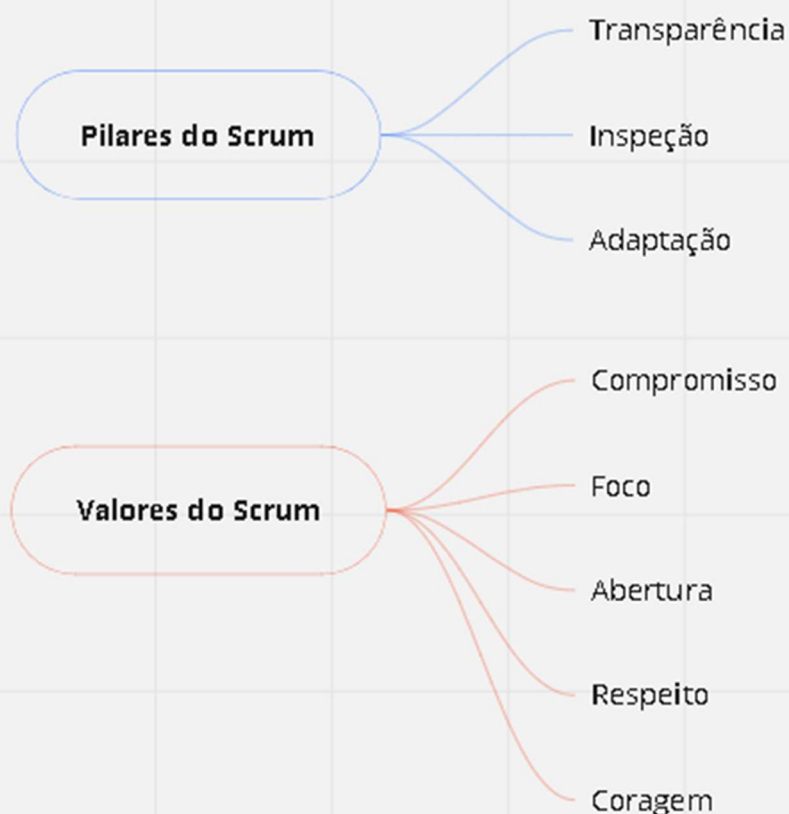
O que vamos fazer?	Scrum Master	Equipe	Stakeholder
<b>Todo User</b> todos os usuários todos os clientes	<b>Scrum Master</b> todos os Scrum Masters todos os Scrum Masters	<b>Equipe</b> todos os membros da equipe todos os membros da equipe	<b>Stakeholder</b> todos os stakeholders todos os stakeholders

(Não coloque nenhum papelão, "falsos" ou "papelão" no seu mapa)

**TODOS Preencha o Framework do Scrum com todos os Eventos, Artefatos e Papéis.**



**TO DO:** Preencha o Mapa Mental abaixo com os **PILARES** e **VALORES** do Scrum.

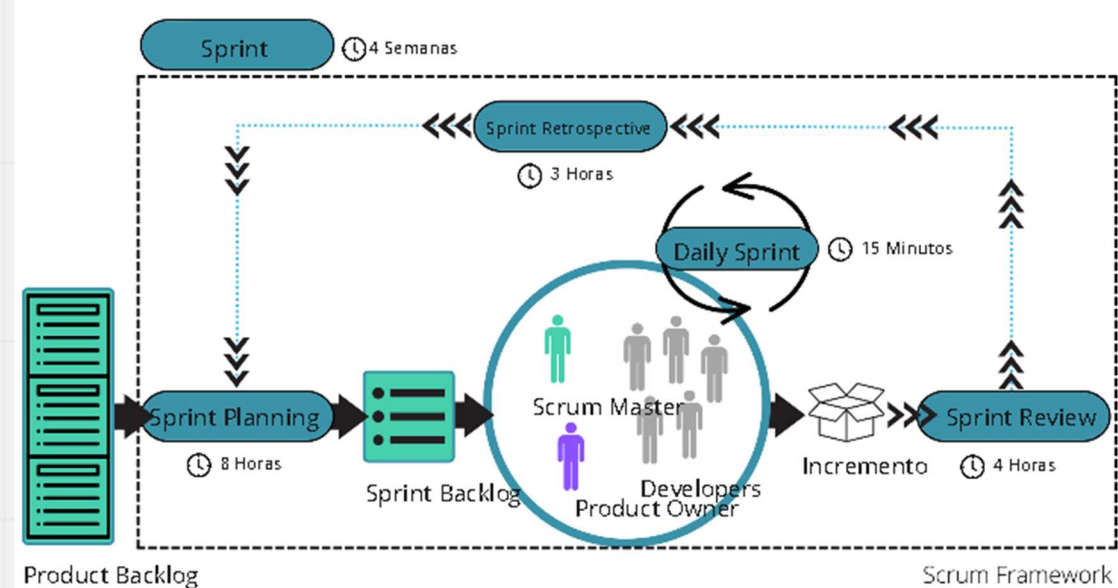


**TO DO:** Movimente os cards da "mesa" para as colunas corretas.

O que temos na mesa?	Scrum Team	Eventos	Artefatos
<div> <div>To do List</div> <div>Project Release</div> <div>Rugby</div> <div>Stakeholders</div> <div>Project Manager</div> </div>	<div> <div>Product Owner</div> <div>Scrum Master</div> <div>Developers</div> </div>	<div> <div>Sprint</div> <div>Sprint Planning</div> <div>Daily Scrum</div> <div>Sprint Review</div> <div>Sprint Retrospective</div> </div>	<div> <div>Product Backlog</div> <div>Sprint Backlog</div> <div>Incremento</div> </div>

Dica: Cuidado com as pegadinhas. Talvez alguns post-its fiquem na mesa :)

TO DO: Preencha o Framework Scrum com todos os Eventos, Artefatos e Papéis.



Links úteis

Template no Miro: [https://miro.com/app/board/uXjVPahls68=?share\\_link\\_id=956189813435](https://miro.com/app/board/uXjVPahls68=?share_link_id=956189813435)

Download – Scrum Guide: <https://scrumguides.org/index.html>