

Министерство образования и науки Российской Федерации Федеральное  
государственное бюджетное образовательное учреждение высшего профессионального  
образования «Санкт-Петербургский государственный электротехнический университет  
“ЛЭТИ” им.В.И.Ульянова (Ленина) »

Кафедра МОЭВМ

## **Лабораторная работа по ООП №3 по теме “Обработка событий”**

Выполнил: Цацкис Артём гр. 3311

Проверил: Павловский М. Г.

Подпись преподавателя: \_\_\_\_\_

Санкт-Петербург

2024

## Цель работы:

Знакомство со способами подключения слушателей событий к графическим компонентам пользовательского интерфейса.

## Описание задания:

1. Создать проект, который дублирует код лабораторной работы №2
2. Добавляем слушателей к кнопкам Сохранить, Добавить и Удалить
3. Делаем вывод сообщения на экран

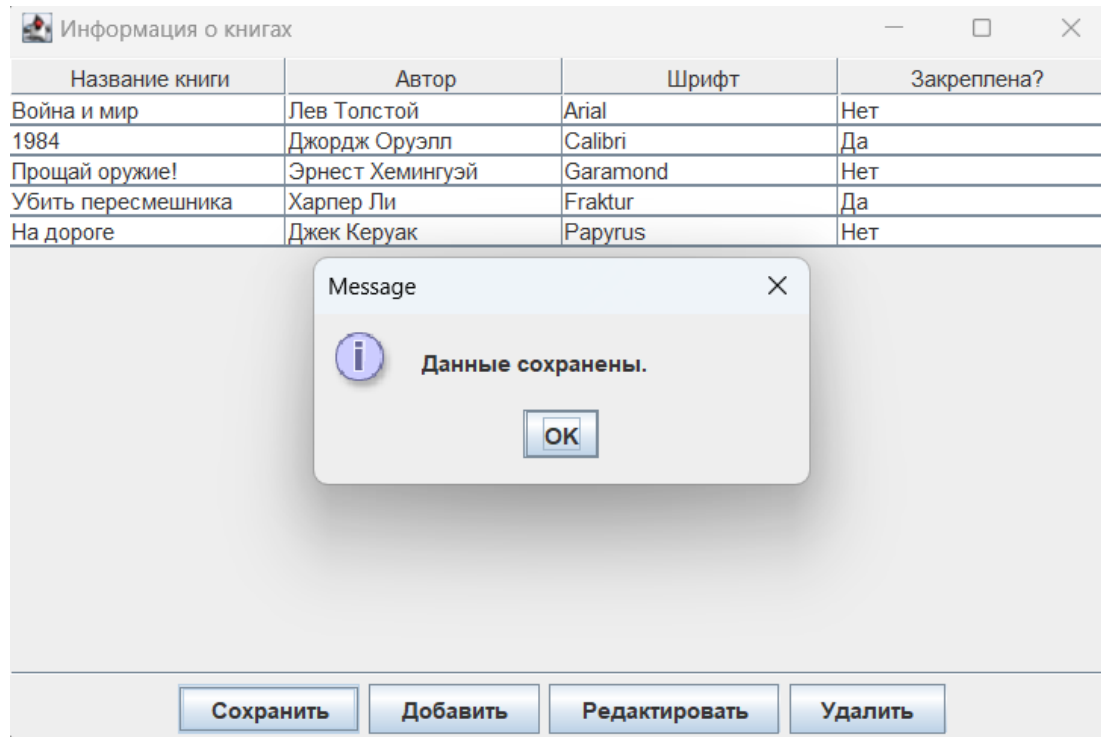
## Макет созданный в Balsamiq Mockups:

Информация о книгах			
Название книги	Автор	Шрифт	закреплена?
Война и мир	Лев Толстой	Arial	Да
1984	Джордж Оруэлл	Calibri	Нет
Прощай оружие!	Эрнест Хемингуэй	Garamond	Да
Убить пересмешника	Харпер Ли	Fraktur	Да
На дороге	Джек Керуак	Papyrus	Нет

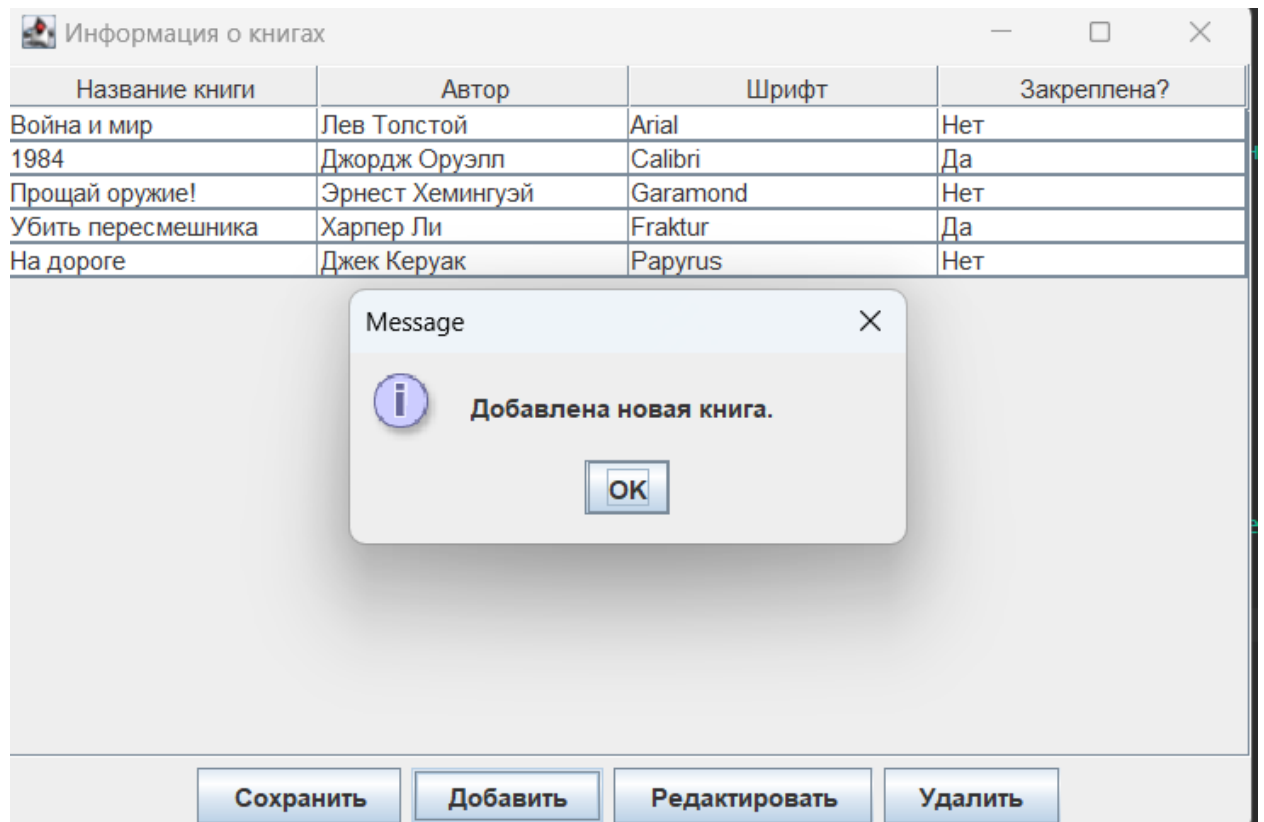
СохранитьДобавитьРедактироватьУдалить

## Пример выполнения программы:

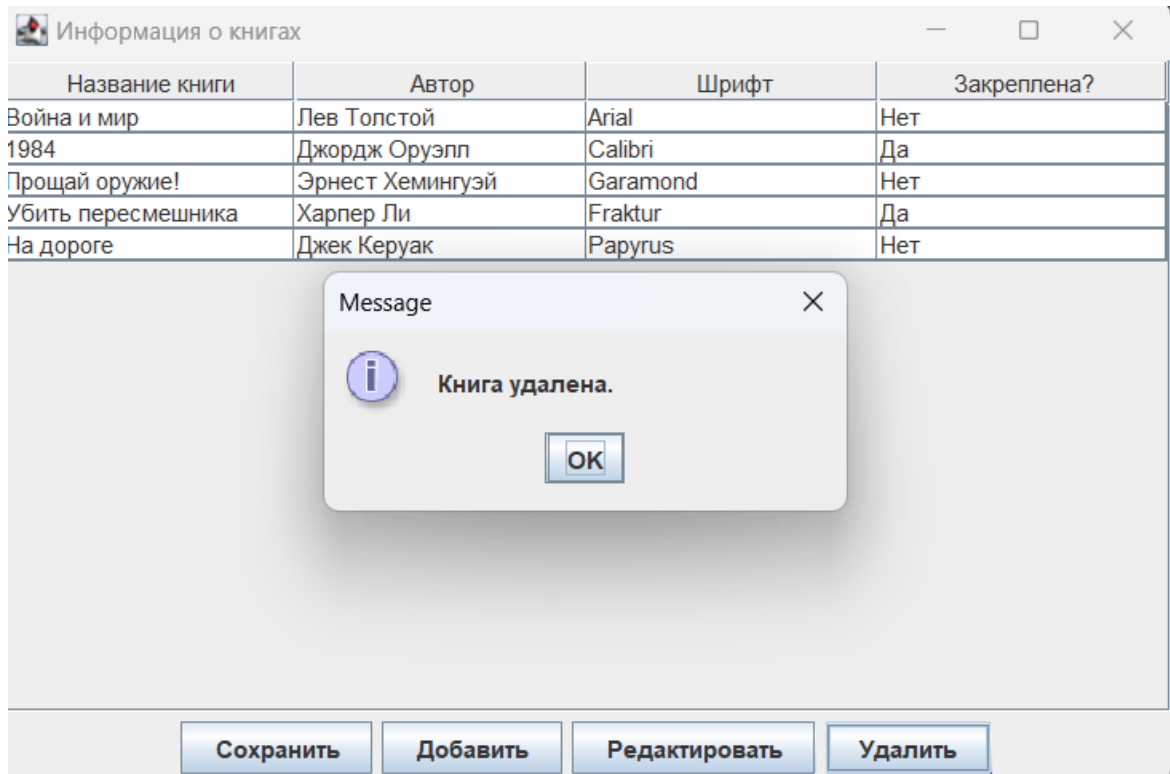
1.



2.



### 3.



**Код программы:**

**Ссылка на репозиторий Git-hub:**

[TsatskisArtem/For-OOP3 \(github.com\)](https://github.com/TsatskisArtem/For-OOP3)

OOPlab3.java-код программы

Doc- папка с документацией сгенерированная javadocs

Tsatskis-lab3.pdf-отчет по лабораторной работе

**Ссылка на видеоотчет:**

[Лабораторная работа номер 3 ООП \(youtube.com\)](https://www.youtube.com/watch?v=...)