

Đại Học Đà Nẵng
Trường Đại Học Bách Khoa



TÀI LIỆU HƯỚNG DẪN SỬ DỤNG
PHẦN MỀM QUẢN LÝ ĐIỂM

Người biên soạn :

- Lưu Văn Huy
- Nguyễn Đức Tuệ Anh
- Phan Minh Tuấn Anh

Đà Nẵng 2019

I .Phần dùng chung cho người dùng

Click đôi vào biểu tượng của chương trình .Sau đó chọn tên người dùng và nhập mật khẩu vào -> Đăng nhập. Phần mềm sẽ hiển thị lên giao diện chính của chương trình



Login

D BACH KHOA NANG

HỆ THỐNG QUẢN LÝ ĐIỂM

Account ID DT005

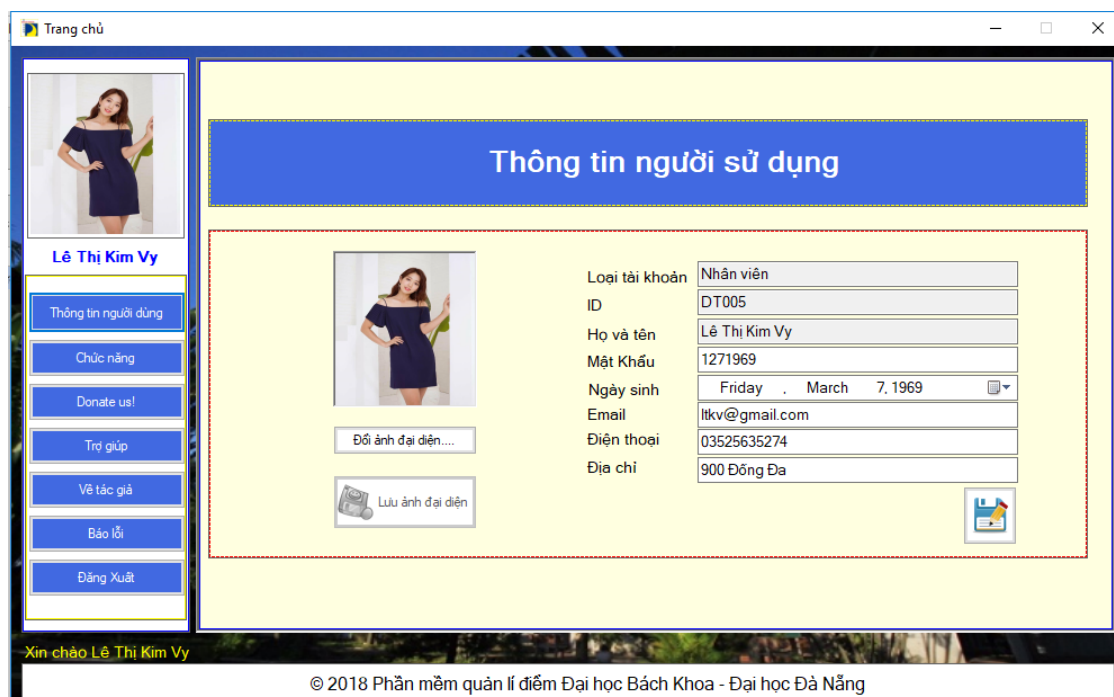
Password *****

ĐĂNG NHẬP HỦY



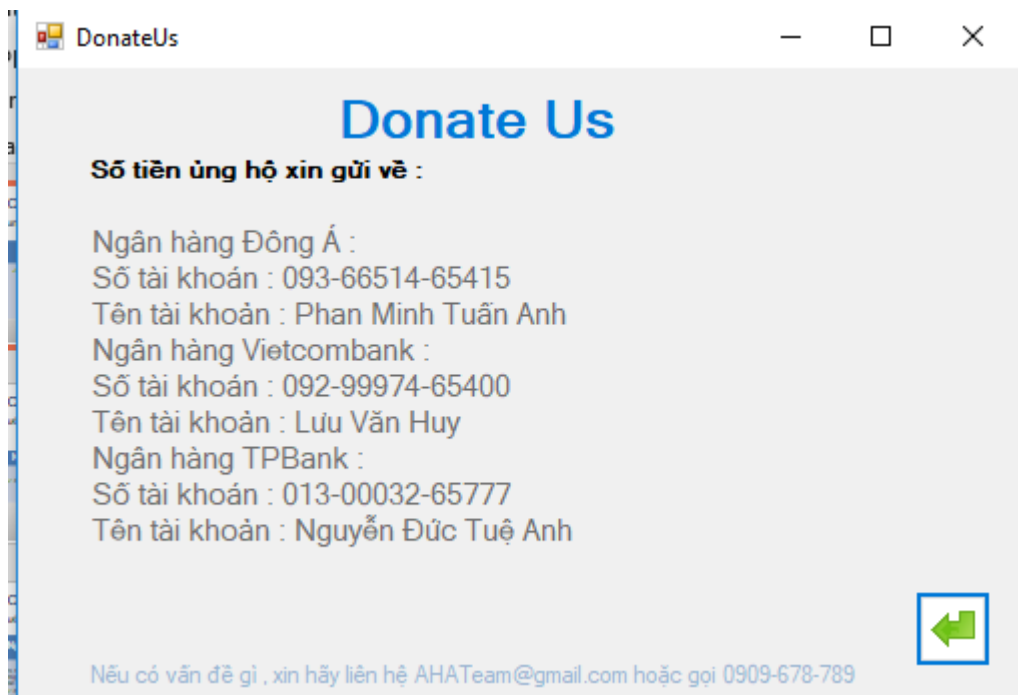
Các chức năng chung :

- ✓ Xem, chỉnh sửa thông tin cá nhân (click nút “thông tin người dùng”)
- ✓ Thay đổi ảnh đại diện

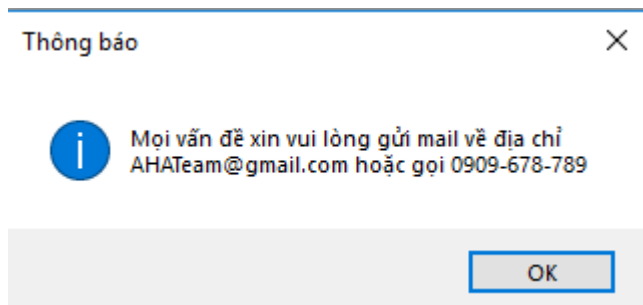


- ✓ Về tác giả

- ✓ Hỗ trợ tài chính (click nút Donate us)



- ✓ Báo lỗi đến nhóm phát triển : click và báo lỗi về địa chỉ hướng dẫn



- ✓ Trợ giúp : Đọc hướng dẫn sử dụng phần mềm PDF
- ✓ Đăng xuất : thoát khỏi chương trình.

II. Phần dùng cho học viên

- Sinh viên chỉ có chức năng xem điểm.

Nút xem điểm

- Click nút xem điểm hiện ra bản điểm của sinh viên

MSHV: HV003
Họ và tên: Cao Thị Mỹ Kim

TỔNG HỢP KẾT QUẢ HỌC TẬP

STT	Học kì / Năm học	Tổng số tín chỉ	Điểm TBCT10
1	Học Kì 2 Năm học 2016-2017	2	2.8
2	Học Kì 2 Năm học 2017-2018	4	8.8

CHI TIẾT KẾT QUẢ HỌC TẬP CÁC HỌC KỲ

☒ Quá Trình ☐ Năm Học ☐ Học Kỳ

STT	Học kì / Năm học	Mã học phần	Tên học phần	Số TC	Điểm BT	Điểm GK	Điểm Thi	Điểm TB
1	Học Kì 2 Năm học 2016 - 2017	HP003	Hệ phân tán	2	9	5	0	2.8
2	Học Kì 2 Năm học 2017 - 2018	HP008	An toàn và bảo mật thông tin	4	6	8	10	8.8

III. Phần dùng cho nhân viên đào tạo và giảng viên giảng dạy

- Đối với nhân viên đào tạo:
 - Các thao tác (thêm, sửa, xóa, ...) trên danh sách học viên.
 - Xem thông tin, KQHT, xuất excel KQHT của một học viên.
 - Các thao tác (thêm, sửa, xóa, ...) trên lớp học phần.
 - Các thao tác (thêm, sửa, xóa, ...) trên lớp cao học.
 - Các thao tác (thêm, sửa, xóa, ...) trên danh sách giảng viên.
 - Thêm khoa.
 - Thêm học kì.
 - ...

Đối với giảng viên giảng dạy : Cũng như NVDT nhưng không có các chức năng chỉnh sửa , thêm xóa trực tiếp các học kì, học phần ,lớp đào tạo

1 .Nút Xem Học Viên

Trang chủ

Sắp xếp theo loại trong combobox

Nhập và bấm tìm kiếm để tra thông tin sinh viên

Theo Mã

Tìm kiếm

STT	Mã HV	Họ	Tên	Lớp Cao học	Khoa
1	HV001	Nguyễn Văn	Bình	16TCLC3	Công nghệ thông tin
2	HV002	Lê Văn	Thọ	16T1	Công nghệ thông tin
3	HV003	Cao Thị Mỹ	Kim	16T2	Công nghệ thông tin
4	HV004	Ngô Thúy	Trang	16TCLC3	Công nghệ thông tin
5	HV005	Lưu	Bị	16T1	Công nghệ thông tin
6	HV008	Nguyễn Văn	Bình	16TCLC2	Công nghệ thông tin
7	HV009	Lê Văn	Thọ	16TCLC3	Công nghệ thông tin
8	HV010	Cao Thị Mỹ	Kim	16TCLC3	Công nghệ thông tin
9	HV012	Lưu	Bị	16TCLC3	Công nghệ thông tin
10	HV014	Ngô	Quyển	17CLC1	Công nghệ thông tin
11	HV015	Lưu Hương	Giang	18T1	Công nghệ thông tin
12	HV016	Lưu	Hoàng	18T2	Công nghệ thông tin

Click row để xem chi tiết thông tin

Thêm và xóa sinh viên

Thông tin người dùng

Chức năng

Donate us!

Trợ giúp

Về tác giả

Báo lỗi

Đăng Xuất

Xem Học Viên

Xem Giảng viên

Xem Lớp Học Phần

Xem Lớp Cao Học

Trở lại

Xin chào Lê Thị Kim Vy

- Thêm học viên có 2 cách là bằng Excel và thêm 1 học viên riêng lẻ :

Thêm học viên

Nhập từ Excel | Nhập một học viên

Excel ...

Thêm học viên

Nhập từ Excel Nhập một học viên

Mã học viên HV Lớp cao học

Họ và tên Email

Ngày sinh Wednesday, January 9, 2019 Điện thoại

Địa chỉ

Thêm Thoát

2. Nút Xem Giảng viên

- Click nút hiện ra danh sách các giáo viên có giao diện như Form học viên
- Click vòng dòng để xem học phần ,học kì mà giáo viên dạy

STT	Mã học phần	Tên học phần
1	HP666	Big Data

Học kì

Học Kì 2 năm học 2

< >

←

Click tiếp vào dòng học phần để xem chi tiết các học viên và điểm số ở học phần đấy

Học kì

- Học Kì 1 năm học 2
- Học Kì 2 năm học 2
- Học Kì 1 năm học 2
- Học Kì 2 năm học 2
- Học Kì 1 năm học 2
- Học Kì 2 năm học 2
- Học Kì 1 năm học 2018 - 2019

GV phụ trách : Nguyễn Thanh Bình

Mã học phần: HP013

STT	Mã HV	Họ	Tên	Điểm BT	Điểm GK	Điểm Thi	Điểm TB
1	HV015	...	Lưu Hương Giang	0	6	0	1.2
	HV050	...		0	0	0	0
3	HV033	...	Bu bU	6.5	6.5		

3. Nút xem học phần

- Click để xem các học phần giảng dạy ở trường đại học

Năm học

- 2015-2016
- 2016-2017
 - Học Kì 1
 - Học Kì 2
- 2017-2018
- 2018-2019
- 2019-2020
- 2020-2021
- 2021-2022
- 2022-2023
- 2023-2024
- 2024-2025
- 2026-2027
- Thêm Học Kì

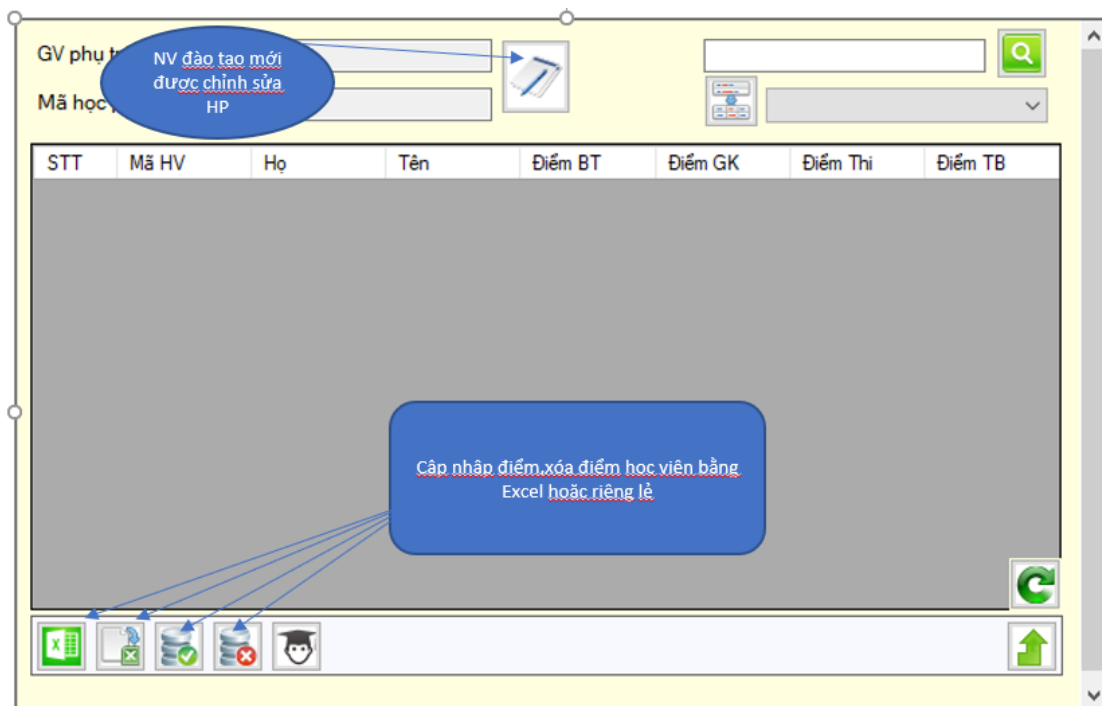
Chọn học kì muốn xem

STT	Mã HP	Tên HP	Số TC	Phần trăm DGK	Phần trăm DT
1	HP005	Trí tuệ nhân tạo nân...	2	0.2	0.6
2	HP007	Lý thuyết tính toán	2	0.2	0.6
3	HP022	Khai phá dấu loang	2	0.2	
4	HP027	Rom	3	0.2	
5	HP028	Ram	3	0.2	
6	HP033	CD Blue	4	0.2	0.6
7	HP036	Rom 1	3	0.2	0.6
8	HP037	Ram 1	3	0.2	0.6
9	HP042	CD Blue 1	4	0.2	0.6
10	HP055	Big Data	2	0.2	0.6
11	HP057	Big Data	2	0.2	0.6
12	HP067	Kĩ thuật điện	3	0.2	0.6
13	HP114	NN	2	0.2	0.6
14	HP198	KXX	2	0.2	0.6
15	HP345	Công nghệ phần mềm	4	0.3	0.6
16	HP452	QWE		0.2	0.6
17	HP455	H		0.2	0.6
18	HP726			0.2	0.6

Click vào dòng học phần để xem chi tiết học viên và điểm

Thêm (bằng Excel hoặc riêng lẻ) và xóa các học phần. Chú ý : chỉ xóa những học phần chưa được giảng dạy.

- Trong chi tiết học phần, NVDT có quyền chỉnh sửa nội dung học phần, trong khi giáo viên chỉ có thể xem và cập nhật điểm (trong thời gian quy định)



4. Nút Xem Lớp cao học

- Click nút “Lớp cao học” → chọn Khoa → hiện ra các lớp cao học thuộc khoa đó.
- Click vào dòng để xem các sinh viên trong 1 lớp

