

CÓDIGO DE BARRAS

Circulación Usuarios Buscar Más admin | Biblioteca Pública de Cognitio

Ingrese el número de carné del usuario o parte de su apellido:

Enviar

Préstamo Devolución Buscar usuarios Buscar en el catálogo

Inicio

Noticias

Saludos de bienvenida

Estimados compañer@s,
Esperamos que puedan realizar sus pruebas sin inconvenientes.

Saludos, Cognitio.
Enviado el 13/10/2015 Editar | Borrar | Nuevo

Circulación

Usuarios

Búsqueda avanzada

Listas

Catalogación

Autoridades

Publicaciones periódicas

Adquisiciones

Informes

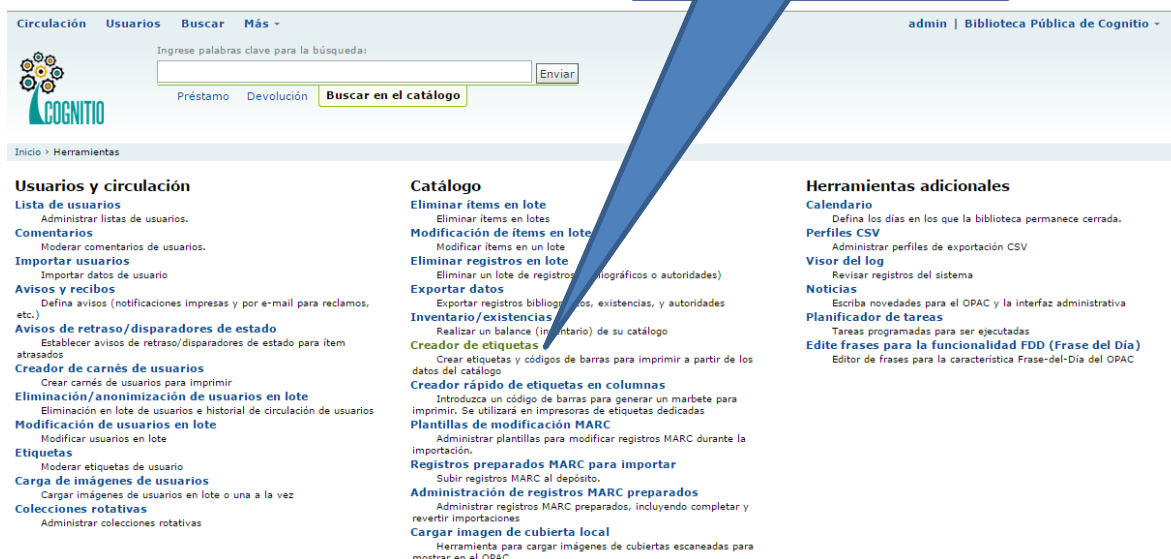
Herramientas

Administración Koha

Acerca de Koha

Clic en el link herramientas

Clic en el link Creador de etiquetas.



Circulación **Usuarios** **Buscar** **Más**

admin | Biblioteca Pública de Cognito

Ingrese palabras clave para la búsqueda:

Préstamo Devolución **Buscar en el catálogo**

Inicio > Herramientas

Usuarios y circulación

- Lista de usuarios**
Administrar listas de usuarios.
- Comentarios**
Moderar comentarios de usuarios.
- Importar usuarios**
Importar datos de usuario
- Avisos y recibos**
Defina avisos (notificaciones impresas y por e-mail para reclamos, etc.)
- Avisos de retraso/disparadores de estado**
Establecer avisos de retraso/disparadores de estado para ítem atrasados
- Creador de carnés de usuarios**
Crear carnés de usuarios para imprimir
- Eliminación/anonimización de usuarios en lote**
Eliminación en lote de usuarios e historial de circulación de usuarios
- Modificación de usuarios en lote**
Modificar usuarios en lote
- Etiquetas**
Moderar etiquetas de usuario
- Carga de imágenes de usuarios**
Cargar imágenes de usuarios en lote o una a la vez
- Colecciones rotativas**
Administrar colecciones rotativas

Catálogo

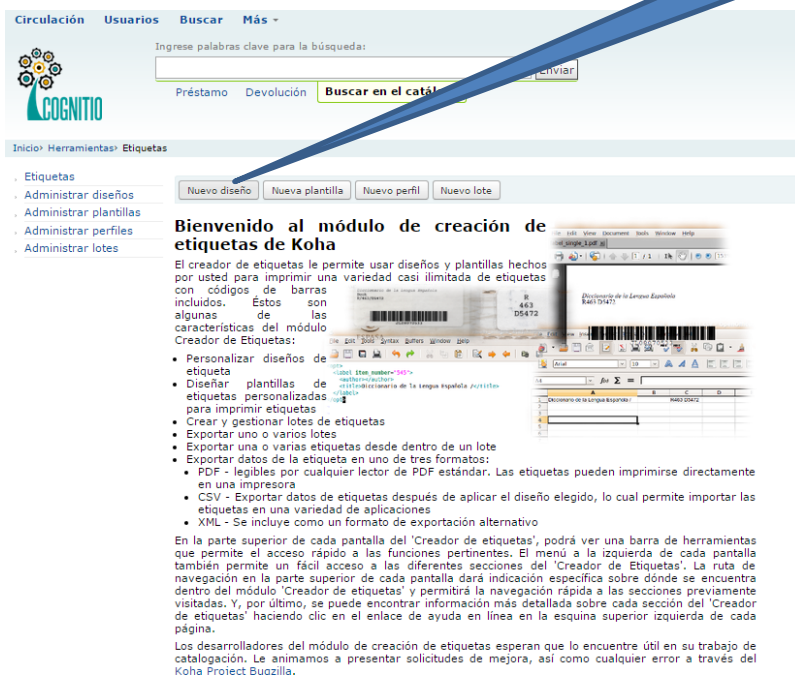
- Eliminar ítems en lote**
Eliminar ítems en lotes
- Modificación de ítems en lote**
Modificar ítems en un lote
- Eliminar registros en lote**
Eliminar un lote de registros (bibliográficos o autoridades)
- Exportar datos**
Exportar registros bibliográficos, existencias, y autoridades
- Inventario/existencias**
Realizar un balance (inventario) de su catálogo
- Creador de etiquetas**
Crear etiquetas y códigos de barras para imprimir a partir de los datos del catálogo
- Creador rápido de etiquetas en columnas**
Introduzca un código de barras para generar un marbete para imprimir. Se utilizará en impresoras de etiquetas dedicadas
- Plantillas de modificación MARC**
Administrar plantillas para modificar registros MARC durante la importación.
- Registros preparados MARC para importar**
Subir registros MARC al depósito.
- Administración de registros MARC preparados**
Administrar registros MARC preparados, incluyendo completar y revertir importaciones
- Cargar imagen de cubierta local**
Herramienta para cargar imágenes de cubiertas escaneadas para mostrar en el OPAC

Herramientas adicionales

- Calendario**
Defina los días en los que la biblioteca permanece cerrada.
- Perfiles CSV**
Administrar perfiles de exportación CSV
- Visor del log**
Revisar registros del sistema
- Noticias**
Escriba novedades para el OPAC y la interfaz administrativa
- Planificador de tareas**
Tareas programadas para ser ejecutadas
- Edite frases para la funcionalidad FDD (Frases del Día)**
Editor de frases para la característica Frase-del-Día del OPAC

NUEVO DISEÑO

Clic en Nuevo diseño



Bienvenido al módulo de creación de etiquetas de Koha

El creador de etiquetas le permite usar diseños y plantillas hechos por usted para imprimir una variedad casi ilimitada de etiquetas con códigos de barras incluidos. Estos son algunas de las características del módulo Creador de Etiquetas:

- Personalizar diseños de etiqueta
- Diseñar plantillas de etiquetas personalizadas para imprimir etiquetas
- Crear y gestionar lotes de etiquetas
- Exportar uno o varios lotes
- Exportar una o varias etiquetas desde dentro de un lote
- Exportar datos de la etiqueta en uno de tres formatos:
 - PDF - legibles por cualquier lector de PDF estándar. Las etiquetas pueden imprimirse directamente en una impresora
 - CSV - Exportar datos de etiquetas después de aplicar el diseño elegido, lo cual permite importar las etiquetas en una variedad de aplicaciones
 - XML - Se incluye como un formato de exportación alternativo

En la parte superior de cada pantalla del 'Creador de etiquetas', podrá ver una barra de herramientas que permite el acceso rápido a las funciones pertinentes. El menú a la izquierda de cada pantalla también permite un fácil acceso a las diferentes secciones del 'Creador de Etiquetas'. La ruta de navegación en la parte superior de cada pantalla dará indicación específica sobre dónde se encuentra dentro del módulo 'Creador de etiquetas' y permitirá la navegación rápida a las secciones previamente visitadas. Y, por último, se puede encontrar información más detallada sobre cada sección del 'Creador de etiquetas' haciendo clic en el enlace de ayuda en línea en la esquina superior izquierda de cada página.

Los desarrolladores del módulo de creación de etiquetas esperan que lo encuentre útil en su trabajo de catalogación. Le animamos a presentar solicitudes de mejora, así como cualquier error a través del Koha Project Bugzilla.

Circulación Usuarios Buscar Más admin | Biblioteca

Ingresa palabras clave para la búsqueda:

Préstamo Devolución **Buscar en el catálogo** Enviar

Inicio > Herramientas > Etiquetas > Administrar diseños de etiquetas > Editar Diseño de etiqueta

Etiquetas
Administrar diseños
Administrar plantillas
Administrar perfiles
Administrar lotes

Editar Diseño de etiqueta

Nombre del diseño: Grisel

Seleccione tipo de código de barras (codificación): Code 39

Seleccione el tipo de diseño: Código de barras/Biblio

Detalles bibliográficos para imprimir

Selecione el orden de los campos de texto para imprimir

1 title 2 author isbn itemtype barcode itemcallnumber

Listar campos

Dibujar cajas guía: ☒

Signatura dividida: ☐

Justificación de texto: Izquierda

Fuente: Times-Roman

Tamaño de fuente: 8

Guardar Cancelar

Nombre de nuestra plantilla

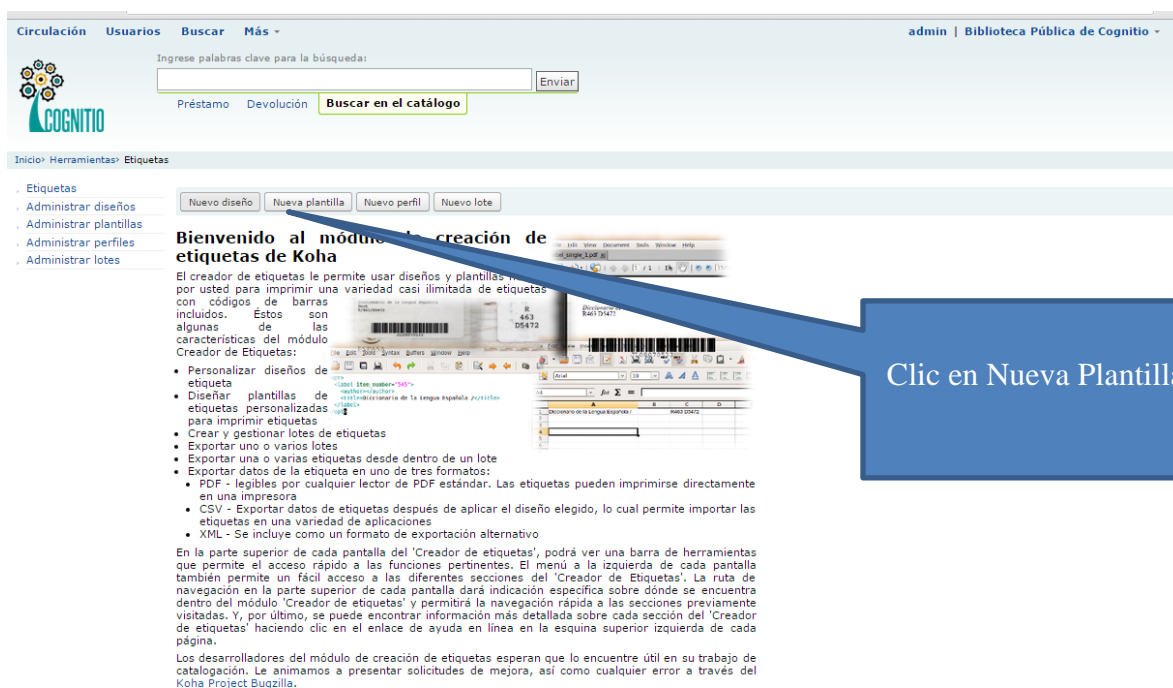
El tipo de Código de Barra, se recomienda siempre Code 39

En esta opción decidimos que se verá antes, el código de barra y después la descripción.

Esta opción nos permite dibujar una caja guía para después cortar por ahí.

Clic en guardar.

NUEVA PLANTILLA



The screenshot shows the Cognitio library system interface. At the top, there is a navigation bar with links: Circulación, Usuarios, Buscar, Más. A search bar is present with the text 'Ingrese palabras clave para la búsqueda:' and a 'Enviar' button. Below the search bar, there are links for 'Préstamo', 'Devolución', and 'Buscar en el catálogo'. The main content area is titled 'Bienvenido al módulo de creación de etiquetas de Koha'. It includes a list of features and a list of links. A blue callout box with the text 'Clic en Nueva Plantilla' points to the 'Nueva plantilla' button in the top navigation bar.

Etiquetas

- Etiquetas
- Administrar diseños
- Administrar plantillas
- Administrar perfiles
- Administrar lotes

Nuevo diseño Nueva plantilla Nuevo perfil Nuevo lote

Bienvenido al módulo de creación de etiquetas de Koha

El creador de etiquetas le permite usar diseños y plantillas para imprimir una variedad casi ilimitada de etiquetas con códigos de barras incluidos. Estos son algunas de las características del módulo Creador de Etiquetas:

- Personalizar diseños de etiqueta
- Diseñar plantillas de etiquetas personalizadas para imprimir etiquetas
- Crear y gestionar lotes de etiquetas
- Exportar uno o varios lotes
- Exportar una o varias etiquetas desde dentro de un lote
- Exportar datos de la etiqueta en uno de tres formatos:
 - PDF - legibles por cualquier lector de PDF estándar. Las etiquetas pueden imprimirse directamente en una impresora
 - CSV - Exportar datos de etiquetas después de aplicar el diseño elegido, lo cual permite importar las etiquetas en una variedad de aplicaciones
 - XML - Se incluye como un formato de exportación alternativo

En la parte superior de cada pantalla del 'Creador de etiquetas', podrá ver una barra de herramientas que permite el acceso rápido a las funciones pertinentes. El menú a la izquierda de cada pantalla también permite un fácil acceso a las diferentes secciones del 'Creador de Etiquetas'. La ruta de navegación en la parte superior de cada pantalla dará indicación específica sobre dónde se encuentra dentro del módulo 'Creador de etiquetas' y permitirá la navegación rápida a las secciones previamente visitadas. Y, por último, se puede encontrar información más detallada sobre cada sección del 'Creador de etiquetas' haciendo clic en el enlace de ayuda en línea en la esquina superior izquierda de cada página.

Los desarrolladores del módulo de creación de etiquetas esperan que lo encuentre útil en su trabajo de catalogación. Le animamos a presentar solicitudes de mejora, así como cualquier error a través del Koha Project Bugzilla.

Circulación Usuarios Buscar Más admin | Biblioteca Pública de Cognito

Ingrese palabras clave para la búsqueda:

Préstamo Devolución **Buscar en el catálogo**

Inicio > Herramientas > Etiquetas > Plantillas de etiquetas > Editar plantilla de etiqueta

Etiquetas
Administrar diseños
Administrar plantillas
Administrar perfiles
Administrar lotes

Editar plantillas de etiquetas

ID de plantilla: 7

Código de plantilla:
Gricel

Descripción de plantilla:
Plantilla Gricel

Unidades: SI Centimeters

Altura de la página: 28 cm

Ancho de la página: 21.5 cm

Ancho de etiqueta: 5 cm

Altura de etiqueta: 3 cm

Margen superior de página: 1 cm

Margen izquierdo de la página: 1 cm

Margen de tope de texto: 0.5 cm

Margen izquierdo del texto: 0.5 cm

Número de columnas: 4

Número de filas: 6

Espacio entre columnas: 0 cm

Espacio entre filas: 0 cm

Perfil: No Profile/N/A

Guardar Cancelar

Trabajaremos sobre una hoja tamaño carta, elegimos también el ancho de la etiqueta y el alto. Además podemos configurar el número de columnas y filas.