


# **HƯỚNG DẪN SỬ DỤNG WEBSITE ĐỒNG NGÔN**

## **1. Quy tắc**

- a. Tùy tác phẩm mà bạn có thể viết 1 câu hoặc 1 kí tự. Không giới hạn số lượng tác phẩm được phép tham gia.**
- b. Nếu tác phẩm có tag là 1 câu, thì để hệ thống công nhận đó là 1 câu thì bạn cần sử dụng các dấu “.”; “!” và “?” để kết thúc câu.**
- c. Đối với các tác phẩm có tag là 1 kí tự, thì hệ thống sẽ không coi dấu xuống dòng hay các dấu câu là 1 kí tự.**
- d. Đối với các tác phẩm văn xuôi, thơ 4/5/6/7/8 chữ, hệ thống có cơ chế tự nhận diện để xuống dòng.**

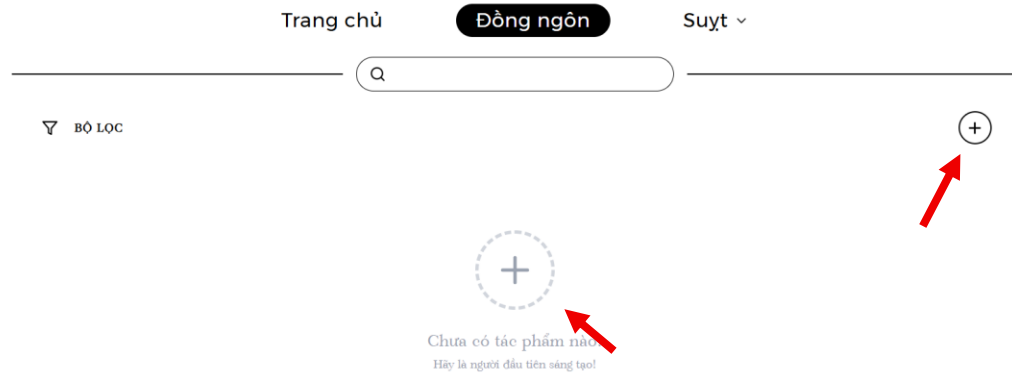
## **2. Trang chủ**



- Trang chủ gồm: Tên website, logo và slogan

- Nếu muốn góp ý thì bạn có thể kéo website xuống, vào mục góp ý ở chân trang và điền vào đường dẫn Google Form.

### 3. Đồng ngôn



Đây sẽ như là 1 thư viện, nơi bạn có thể tìm kiếm, tham gia, hoặc tạo 1 sản phẩm theo ý muốn. Để tạo sản phẩm, bạn có thể bấm vào dấu cộng

## TẠO TÁC PHẨM MỚI

TIÊU ĐỀ

Tên tác phẩm của bạn...

THỂ LOẠI

Văn xuôi

HÌNH THỨC

Tùy bút

QUY TẮC

1 câu

QUYỀN RIÊNG TƯ

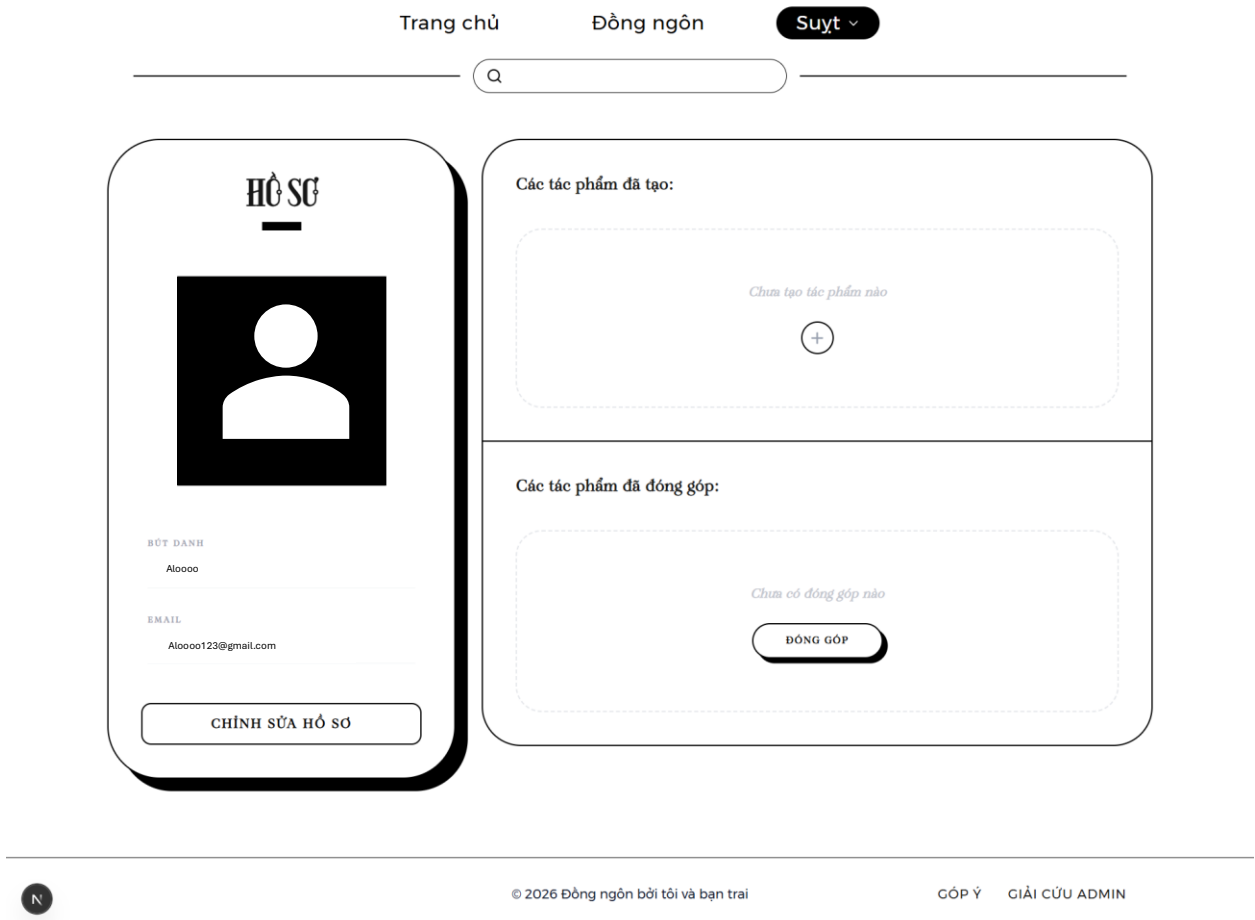
Cộng đồng

HỦY

TẠO TÁC PHẨM

Đây là màn hình tạo tác phẩm mới, bạn có thể chọn theo sở thích của bản thân.

#### 4. Tài khoản



- Trong mục tài khoản, sẽ là mục hồ sơ. Bấm vào chỉnh sửa hồ sơ để có thể thay đổi ảnh đại diện hoặc bút danh.
- Mục các tác phẩm đã tạo là để bạn quản lý các tác phẩm bạn đã tạo.
- Mục các tác phẩm đã đóng góp hoạt động tương tự mục trên.

**CHÚC BẠN MỘT NGÀY TỐT LÀNH!**