

不再犹豫

演唱：Beyond

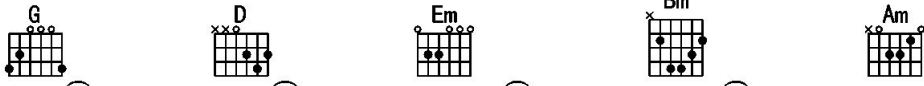
原调：1= G

选调：1= G

作词：梁美薇

作曲：黄家驹

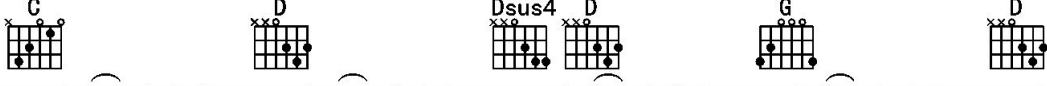
G D Em Bm Am



T A B

(5612 | i - 0 2 i 2 | 3 5 2 2 - | 0 3 0 3 3 - | 7 i 7 3 3 - | 0 6 0 6 6 - |

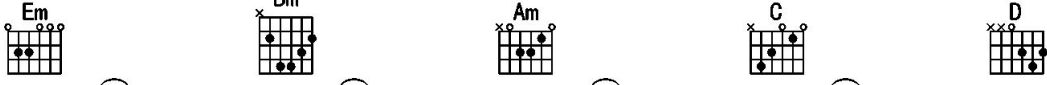
C D Dsus4 D G D



T A B

i 7 i 4 4 - | 0 4 3 i 4 3 i 4 | 3 i 4 3 i 2 i | i - i 5 i 5 | 2 5 5 - - |

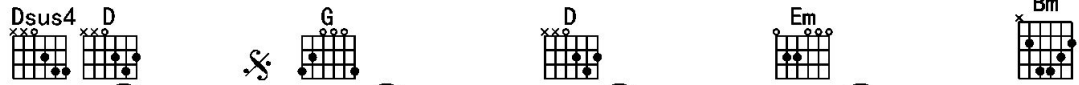
Em Bm Am C D



T A B

0 3 0 3 3 - | 7 i 7 3 3 - | 0 6 0 6 6 - | i 7 i 4 4 - | 0 4 3 i 4 3 i 4 |

Dsus4 D G D Em Bm



T A B

3 i 4 3 i) 1 2 ||: 3 5 5 3 2 | 2 - 0 3 5 | 6 7 6 5 3 | 3 - 0 3 2 |

无 聊 望 见 了 犹 豫 达 到 理 想 不 太 易 即 使
 定 我 去 或 留 定 我 心 中 的 宇 宙 只 想
 没 试 过 犹 豫 达 到 理 想 不 太 易 即 使
 定 我 去 或 留 定 我 心 中 的 宇 宙 只 想

Am C D 1. Dsus4 D 2. Dsus4 D

1 1 2 2 - | 1 1 2 2 3 | 2 - - - | 0 0 0 1 2 :|| 0 0 0 3 5 |

有 信 心 斗 志 却 抑 止 谁 人 问 句
 靠 两 手 向 理 想 挥 手
 有 信 心 斗 志 却 抑 止 谁 人
 靠 两 手 向 理 想 挥 手

Em Em D D Em

6 6 6 6 7 | 6 5 5 3 2 1 | 2 - - - | 0 0 0 3 5 | 6 6 6 6 7 |

天 几 高 心 中 志 比 天 更 高 自 信 打 不 死 的

Em D Dsus4 D G D

6 5 3 5 5 | 5 - - - | 5 - 6 7 i ||: i - - - | 7 - 0 5 5 |

心 态 活 到 老 oh oh 我 有 纵 有

Em Bm Am C D

6 7 6 6 5 3 | 3 - - 5 5 | 5 4 4 4 3 | 3 2 1 2 | 3 - 3 4 3 2 |

我 心 底 故 事 亲 手 写 上 每 段 得 失 乐 与 悲 与 梦 儿
 创 伤 不 退 避 梦 想

4 3 2 2 1 | 4 4 3 2 2 1 2 | 3 2 2 - |

有 日 达 成 找 到 心 底 梦 想 的 世 界



微信公众号

1. 2.

T A B

2 - 6 7 i :|| 2 - 3 2 1 | (1 - - - | 5 - - - | 0 i i - i 7 |

oh 终 可 见

T A B

6 7 3 3 3 - | 1 2 3 i i - | 6 5 6 2 2 - | 0 2 3 3 6 5 3 2 3 2 i 2 6 i 6 5 3 |

T A B

2 1 6 5 6 5 6 1 6 6 6 | 1 7 6 i 7 6 i 7 6 i 7 6 i 2 3 | 5 - - - | 0 3 3 - 3 3 |

T A B

3 2 i 7 7 6 7 | 0 6 i 6 i i | 0 2 i 2 i 2 2 2 | 0 i 7 5 i 7 5 i | 7 5 i 7 5) 1 2 ||

D.S.

谁 人

T A B

1 - - - | 0 0 6 7 i | i - - - | 7 - 0 5 5 | 5 4 4 4 3 |

见 oh 亲 手 写 上 每 段



微信公众号

Chord diagrams: C, D, D, G, D

Tablature: T, A, B

3 2 1 2 | 3 - 3 4 3 2 | 2 - 0 0 | (5 1̇ 5̇ 1̇ 2̇ | 2̇ 5̇ 5̇) 6 7 1̇ |

得失乐与悲与梦儿 oh

Chord diagrams: Em, Bm, Am, C, D

Tablature: T, A, B

1̇ - - - | 7 - 0 3 5 | 4 3 2 2 1 | 4 4 3 0 2 1 2 | 3• 2 2 - |

梦想有日达成找到心底梦想的世界

Chord diagrams: D, G, D, Em, Bm

Tablature: T, A, B

2 - 3 2 1 | 1 - - - | (0 0 0 0 | 0 0 0 0 | 0 0 0 0 |

终可见

Chord diagrams: Am, C, D, D, G

Tablature: T, A, B

0 0 0 0 | 0 0 0 0 | 0 0 0 0 | 0 0 0 0 | 0 0 0) ||