

1. CP-001 – RESULTADO: PASO

Input:

**Find A Flight**

Los usuarios registrados pueden **iniciar sesión aquí** para encontrar la tarifa más baja en las aerolíneas participantes.

Nombre de usuario:

Contraseña: Ingrese su nombre de usuario y contraseña correctos

**Entregar**

Output:



2. CP-002 – RESULTADO: PASO

Input:

6 de julio de 2017

**Find A Flight**

Los usuarios registrados pueden **iniciar sesión aquí** para encontrar la tarifa más baja en las aerolíneas participantes.

Nombre de usuario:

Contraseña: Ingrese su nombre de usuario y contraseña correctos

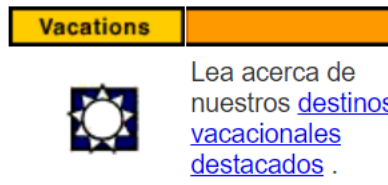
**Entregar**

Output:



### 3. CP-003 – RESULTADO: FALLO

Input:




Output:



4. CP-004 – RESULTADO: PASO

Input:


Register	
	<a href="#">¡Regístrese aquí</a> para unirse a Mercury Tours!

Output:

← → ↺ demo.guru99.com/test/newtours/register.php

<a href="#">Hoteles</a>	<p>Para crear su cuenta, necesitaremos información básica sobre usted. Esta información se utilizará para enviar correos electrónicos de confirmación de reserva, boletos por correo cuando sea necesario y contactarlo si cambian sus arreglos de viaje. Por favor complete el formulario completamente.</p>
<a href="#">Alquiler de coches</a>	
<a href="#">Cruceiros</a>	
<a href="#">Destinos</a>	
<a href="#">Vacaciones</a>	

**HTML VERSION**  
Usar la versión Java

**SAVINGS!**  
Rent A Car  
  
CLICK HERE

### Información del contacto

Nombre de pila:

Apellido:

Teléfono:

Correo electrónico:

### Información de correo

DIRECCIÓN:

Ciudad:

Provincia del estado:

Código Postal:

País:

### informacion del usuario

Nombre de usuario:

Contraseña:

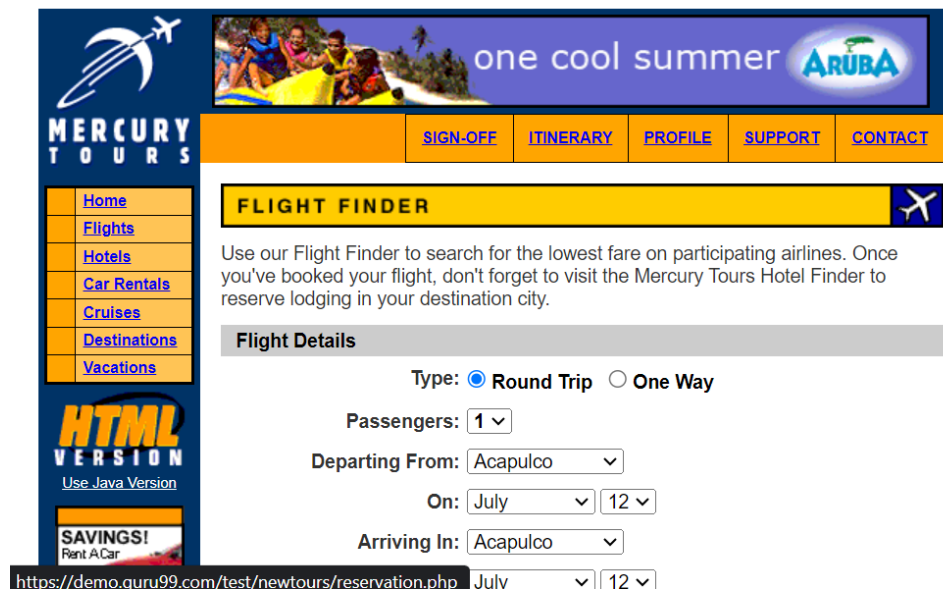
Confirmar Contraseña:

5. CP-005 – RESULTADO: PASO

Input:

<a href="#">Hogar</a>
<a href="#">Vuelos</a>
<a href="#">Hoteles</a>
<a href="#">Alquiler de coches</a>
<a href="#">Cruceros</a>
<a href="#">Destinos</a>
<a href="#">Vacaciones</a>

Output:



The screenshot shows the Mercury Tours website. The top navigation bar includes links for SIGN-OFF, ITINERARY, PROFILE, SUPPORT, and CONTACT. The left sidebar contains links for Home, Flights, Hotels, Car Rentals, Cruises, Destinations, and Vacations. The main content area is titled "FLIGHT FINDER" and includes a description: "Use our Flight Finder to search for the lowest fare on participating airlines. Once you've booked your flight, don't forget to visit the Mercury Tours Hotel Finder to reserve lodging in your destination city." Below this, the "Flight Details" section shows the following information:

- Type: ☒ Round Trip ☐ One Way
- Passengers: 1
- Departing From: Acapulco
- On: July 12
- Arriving In: Acapulco

The URL at the bottom of the page is: <https://demo.guru99.com/test/newtours/reservation.php>

6. CP-006 – RESULTADO: PASO

Input:

<a href="#">REGÍSTRASE</a>	<a href="#">REGISTRO</a>	<a href="#">APOYO</a>	<a href="#">CONTACTO</a>
----------------------------	--------------------------	-----------------------	--------------------------

Output:



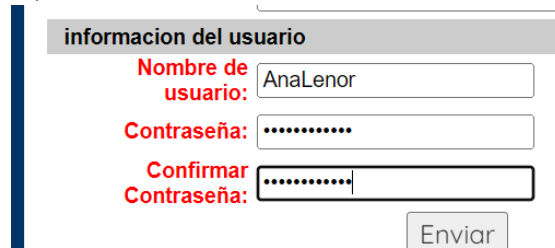
The screenshot shows the Mercury Tours website. The top navigation bar includes links for REGISTRESE, REGISTRO, APOYO, and CONTACTO. The left sidebar contains links for Hogar, Vuelos, Hoteles, Alquiler de coches, Cruceros, Destinos, and Vacaciones. The main content area is titled "REGISTER" and includes a description: "Para crear su cuenta, necesitaremos información básica sobre usted. Esta información se utilizará para enviar correos electrónicos de confirmación de reserva, boletos por correo cuando sea necesario y contactarlo si cambian sus arreglos de viaje. Por favor complete el formulario completamente." Below this, the "Información del contacto" section shows the following information:

- Nombre de pila:
- Apellido:
- Teléfono:
- Correo electrónico:

The "Información de correo" section is also visible at the bottom.


7. CP-007 – RESULTADO: PASO

Input:



The screenshot shows a registration form titled 'informacion del usuario'. It contains three input fields: 'Nombre de usuario' with the value 'AnaLenor', 'Contraseña' with masked characters, and 'Confirmar Contraseña' with masked characters. A blue 'Enviar' button is at the bottom right.

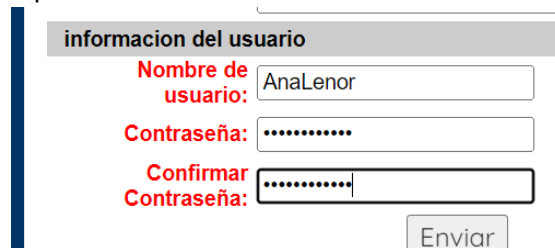
Output:



The screenshot shows a yellow banner with the word 'REGISTER' and a key icon. Below the banner, the text reads: 'Estimado ,  
Gracias por registrarte. Ahora puede [iniciar sesión](#) con el nombre de usuario y la contraseña que acaba de ingresar.  
**Nota: Su nombre de usuario es AnaLenor.**


8. CP-008 – RESULTADO: FALLO

Input:



The screenshot shows the same registration form as in step 7, but with a red border around the 'Confirmar Contraseña' field, indicating an error.

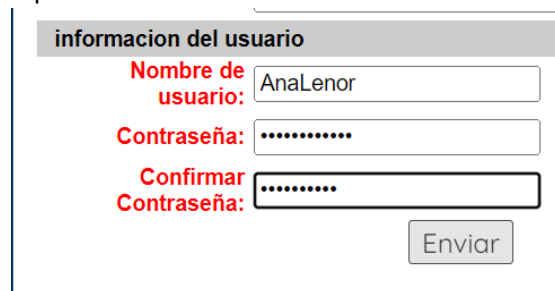
Output:



The screenshot shows the same success message as in step 7, with the text: 'Estimado ,  
Gracias por registrarte. Ahora puede [iniciar sesión](#) con el nombre de usuario y la contraseña que acaba de ingresar.  
**Nota: Su nombre de usuario es AnaLenor.**

9. CP-009 – RESULTADO: FALLO

Input:



The screenshot shows the same registration form as in step 8, but with a red border around the 'Confirmar Contraseña' field, indicating an error.

Output:

**informacion del usuario**

**Nombre de usuario:**

**Contraseña:**

**Confirmar Contraseña:**  La contraseña y la contraseña no coinciden

Enviar

#### 10. CP-010 – RESULTADO: FALLO

Input:

**informacion del usuario**

**Nombre de usuario:**

**Contraseña:**

**Confirmar Contraseña:**

Enviar

Output:



Estimado ,

Gracias por registrarte. Ahora puede [iniciar sesión](#) con el nombre de usuario y la contraseña que acaba de ingresar.

**Nota:** Su nombre de usuario es .