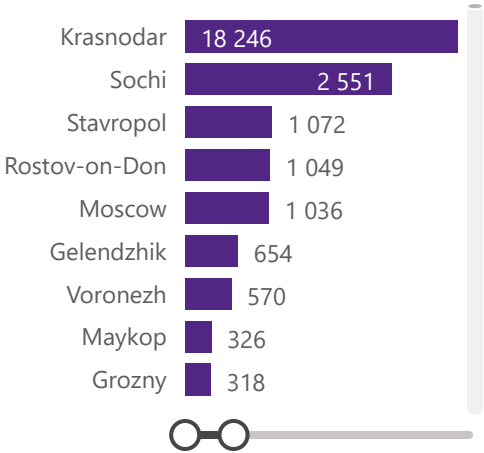
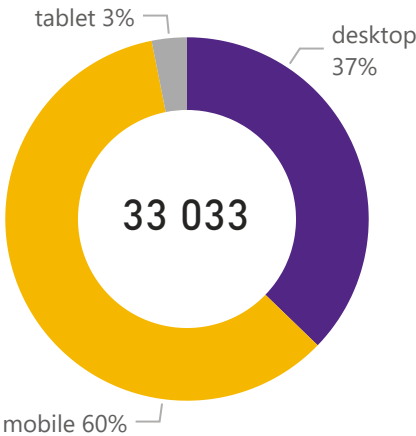


Количество конверсий по городам

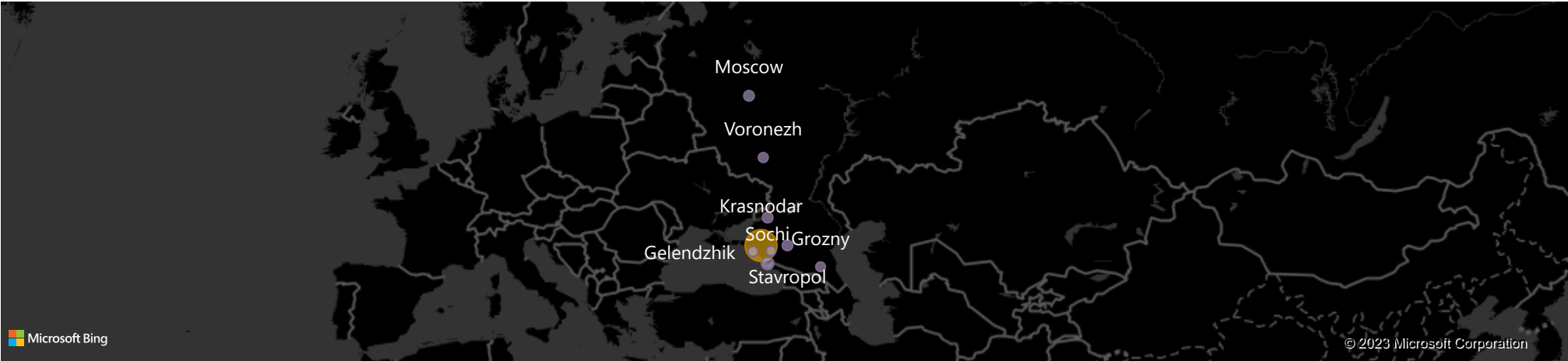


Динамика по дням

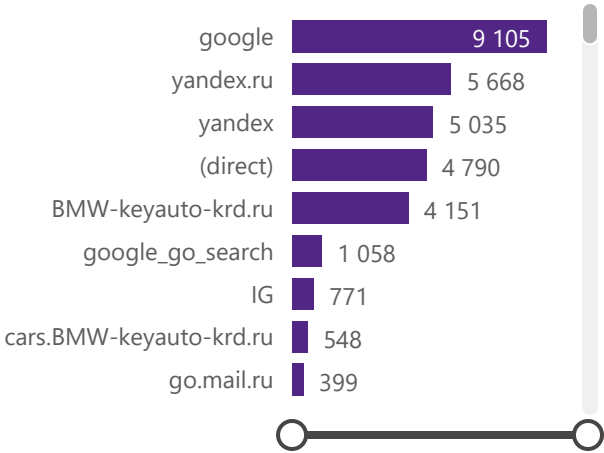
Количество конверсий по девайсам



Топ-10 городов по конверсии

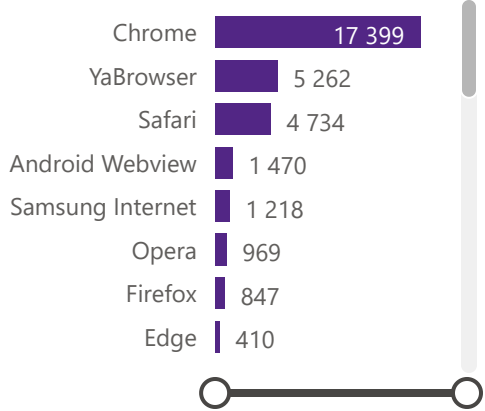


Источники конверсии



Топ-10 по городам

Количество конверсий по браузерам



Марка Сумма Конверсия

Mercedes	4 567
e220	2 230
glc	477
c200	473
e400	439
glc	264
cls	252
cla	241
GT_AMG	112
318	56
GLC	33
Bcero	5 463

01.01.2020

17.02.2020

Все

Все

Все

Все

Все

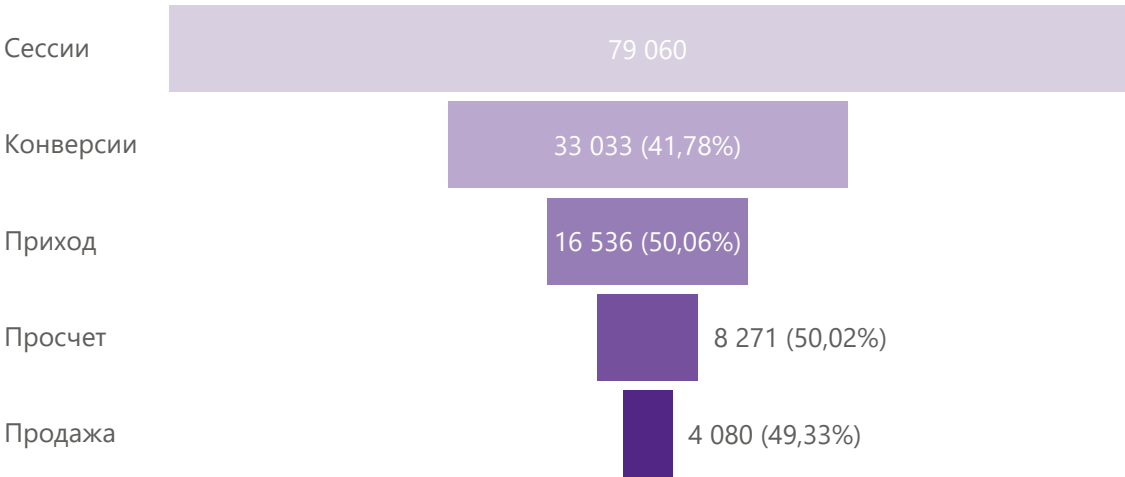
4 080

Сумма продаж

Средняя стоимость автомобиля

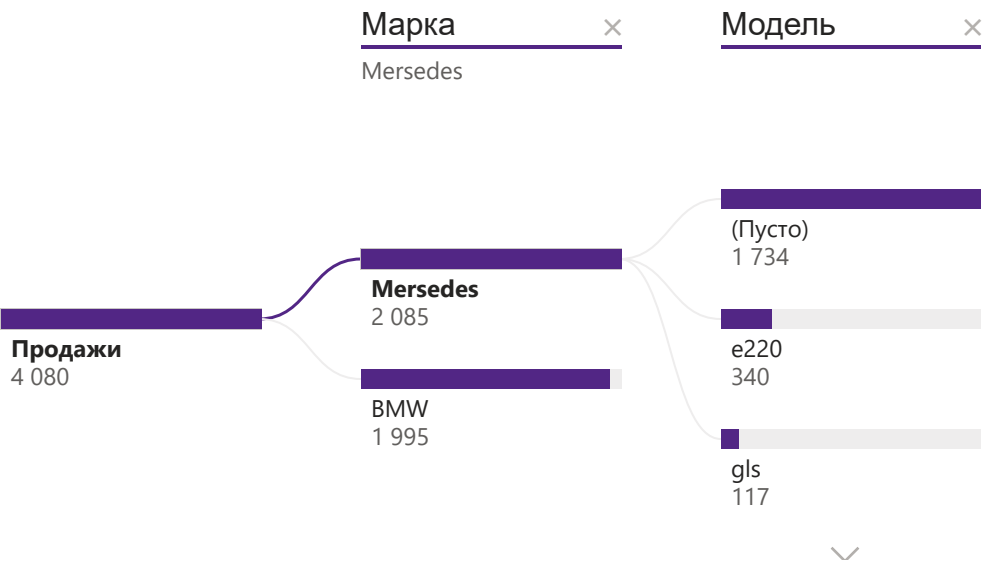
Марка	Цена в рублях
Mercedes	5 836 126
BMW	4 166 535

Воронка продаж



Приходы к дилерам в Топ-3 городах

Количество уникальных клиентов



Region	Сессии	Конверсии	Приход	Просчет	Продажи
Krasnodar Krai	57 481	23 849	12 232	6 139	3 000
Stavropol Krai	3 818	1 642	865	423	221
Rostov Oblast	2 817	1 160	764	380	175
Moscow	2 298	1 036	565	284	146
Crimea	1 643	667	360	183	102
Voronezh Oblast	1 340	571	399	190	95
Adygea	1 050	460	270	145	85
Chechnya	772	318	262	130	69
(not set)	739	278	196	102	44
Moscow Oblast	615	310	164	86	44
Saint Petersburg	434	179	110	50	27
Sevastopol' city	491	200	107	50	27
Bcero	79 060	33 033	16 536	8 271	4 080