

WWW-sivuston suunnitteludokumentti

Tuukka Simola

Haaga-Helia ammattikorkeakoulu

Kurssin nimi: Johdanto digitaalisiin palveluihin

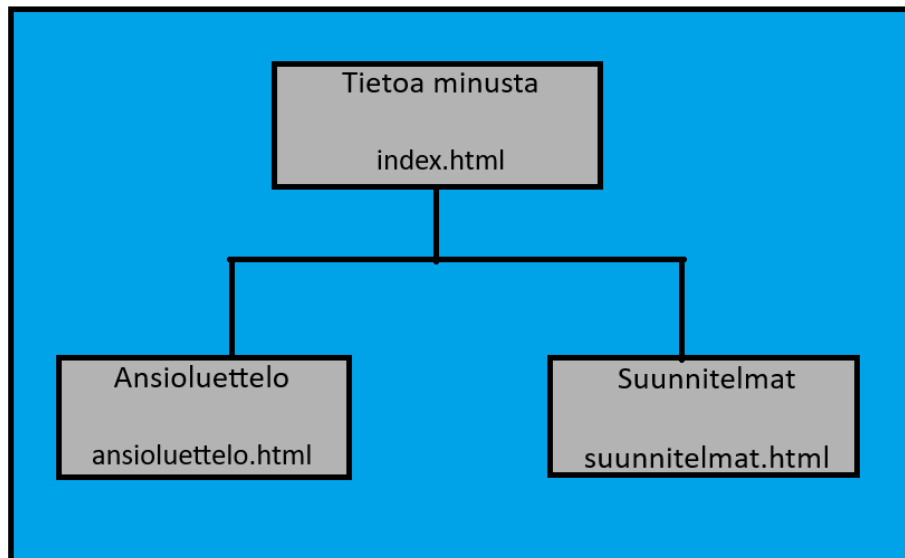
Raportin päivämäärä: 10.9.2025

1 Sivuston perustiedot

1.1 Sivuston aihe, tavoite ja kohderyhmä

Sivuston aiheena on minun henkilökohtainen netti: cv/portfolio. Tavoitteena avata ja informoida, sekä antaa hyvä ensivaikutelma tulevissa työhauissa työnantajalle. CV:n tulisi avata osaamistani ja taitojani, sekä auttaa minua erottumaan muista hakijoista positiivisella tavalla. CV pitää olla myös selkeä ja visuaalisesti ammattimaisen näköinen. Kohderyhmänä on ensisijaisesti työnantajat.

2 Sivustokartta



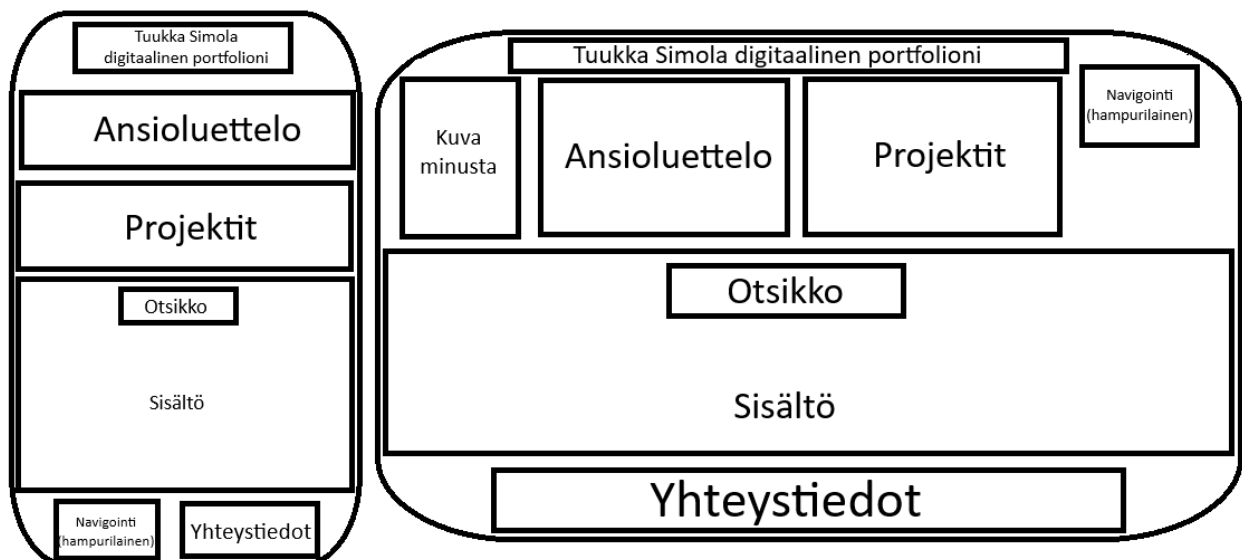
3 Sivukohtainen käsikirjoitus

3.1 Sivu 1 – Tietoa minusta

Sivun merkitys ja toiminnot

Sivun merkitys on toimia oman digitaalisen portfolioni etusivuna, joka antaa selkeän ja hyvän yleiskuvan minusta. Ensimmäisen sivun tulee olla myös muistettava ja mieleen painuva sekä ammattimainen.

Sivun rautalankamalli



Sivun otsikko ja teksti-ideat sekä kuvat ja muut mediaelementit


Ansioluettelo: Tästä pääsisi käsiksi minun ansioluettelooni joko silmäilemään sitä tai ladata sen.

Projektit: Tästä löytyisi tehtävät ja projektit, joita olen tehnyt kouluissa. Tehtäviin ja projekteihin löytyisi linkit myös tältä sivulta.

Etusivulla otsikkona: "Minun portfolioni" ja sisältönä siinä pieni esittely itsestäni. Olen tällä hetkellä kouluttautumassa IT-tradenomiksi Haaga-Helian ammattikorkeakoulussa. Yritän pyrkiä IT-tuen työhön ja oppia kaiken hyödyllisen tiedon, joka tukisi tätä koulutushaaraa.

Sivun navigaatio

Kaikilla sivuilla joko tietokoneella tai puhelimella on samat navigaatio kentät mutta eri koossa. Hampurilais- valikkoa päätin hyödyntää kaikissa sivuissa molemmilla laitteilla.

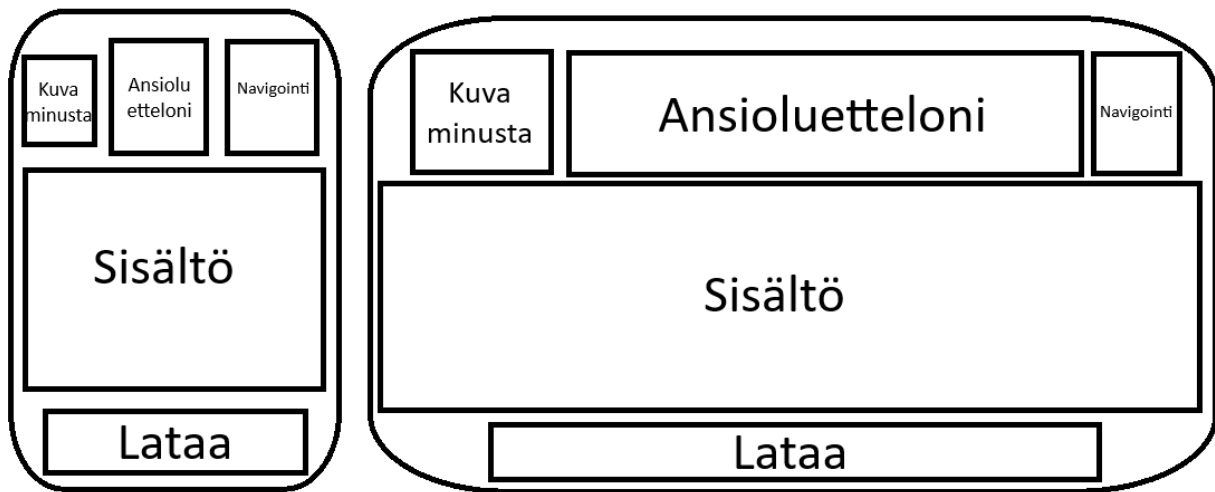


3.2 Sivu 2 - Ansioluettelo

Sivun merkitys ja toiminnot

Tämä sivu ohjaa käyttäjän minun henkilökohtaiseen ansioluettelooni. Sisällöstä löytyy: Työkokemukseni, koulutukseni, taidot, suosittelijat, harrastukset sekä yhteystietoni.

Sivun rautalankamalli



Sivun otsikko ja teksti-ideat sekä kuvat ja muut mediaelementit

Otsikkona: "Ansioluetteloni" ja sisällössä olisi kaikki mitä ansioluettelossa kuuluu olla. Oma kuvani tulisi vasempaan yläkulmaan. Navigointi kentästä pääsisit takaisin hampurilais- valikkoon. Lataa kentästä voit ladata tiedoston omalle tietokoneellesi.

Sivun navigaatio

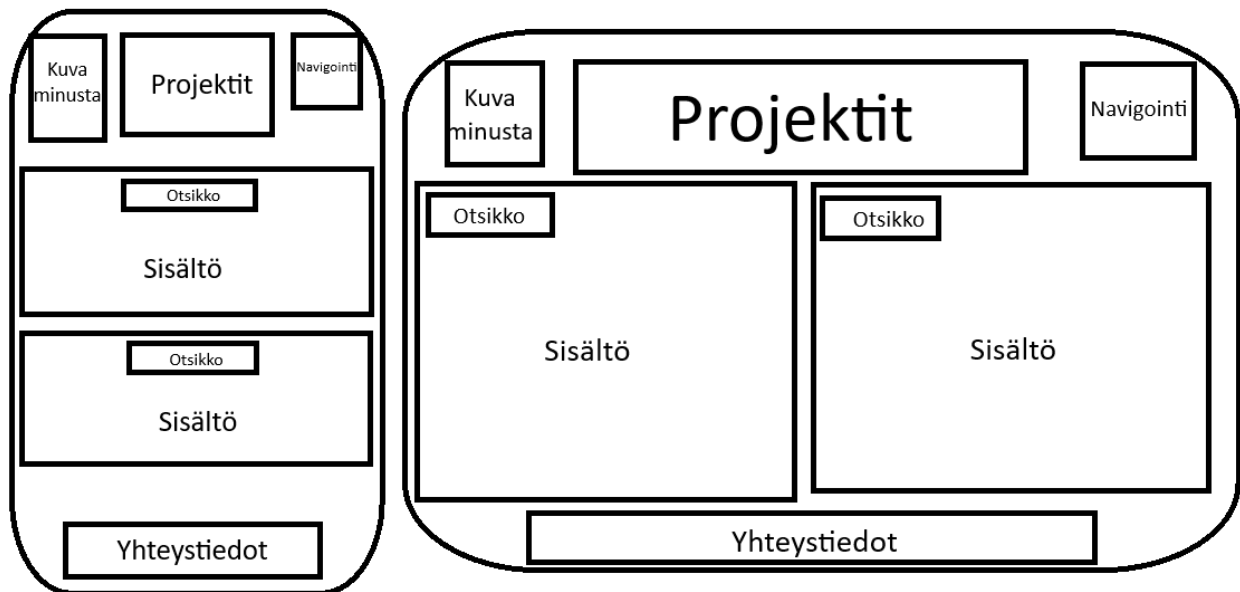
Sivun navigaationa toimii jälleen tuttu hampurilais- malli joka ohjaa sinut joko takaisin etusivulle tai muille sivuille.

3.3 Sivun 3 – Projektit

Sivun merkitys ja toiminnot

Sivu näyttää omat projektini kouluista, joita olen tehnyt joko yksin tai ryhmässä. Tästä saisi siis hie-
man esimakua siitä minkälainen oma roolini on ollut koulussa ja minkälaista jälkeä saan aikaan.

Sivun rautalankamalli



Sivun otsikko ja teksti-ideat sekä kuvat ja muut mediaelementit

Pääotsikkona: Minun projektini.

Laatikoiden otsikkona: Projektien nimet ja sisältönä esittelyt projekteista ja niiden alla linkit, joista voi ladata ja silmäillä valmiita tuotoksia. Yhteystiedoissa omat yhteystiedot. Oma kuva jälleen vasemmassa yläkulmassa.

Sivun navigaatio

Navigaationa toimii jälleen hampurilais- malli.

4 Sivuston graafinen suunnitelma

4.1 Sivuston visuaalinen teema

Ajattelin, että sivuston teema olisi simppele ja helposti luettava, sekä ymmärrettävä. Värinä aion käyttää turkoosia ja vaalean harmaata, koska ne mielestäni osuvat hyvin silmään ja sopivat keskenään. Jokaiselle sivustolle tulee minusta kuva eli teema pysyy hillittynä ja yksinkertaisena.

4.2 Näkymät sivustosta eri päätelaitteilla (puhelin, tabletti, pöytäkone)

Näkymät olen suunnitellut ensisijaisesti puhelimelle ja tietokoneelle. Tabletti noudattaa samaa suunnittelua, kuin puhelin. Kuvat näkyvät rautalankamalleissa.

4.3 Typografia: tekstien fontit, koot ja värit

Fontit

Epunda Sans (Google Fonts)

Work Sans (Google Fonts)

Koot

Pääotsikot mobiilissa: 30px

Pääotsikot työpöydällä: 64px

Laatikoiden otsikot mobiilissa: 20px

Laatikoiden otsikot työpöydällä: 40px

Muu teksti mobiilissa: 12px

Muu teksti työpöydällä: 18px

Värit

Tekstit ja otsikot: Musta (#000000)

Tausta: Vaalean harmaa (#B3B3B3) ja Valkoinen (#FFFFFF)

Navigointivalikko: Turkoosi (#00A2E8)

4.4 Asettelu: kaikkien rakenneosien tarkat paikat, koot ja värit

Kaikki rakenneosat ja paikat näkee rautalankamalleista ylempänä. Aioin pitää paikat ja koot aika lailla samanlaisina, kuin kuvissa. Väreinä aion käyttää juuri mainittuja värejä. Miten sijoitan värit lopputulokseen, on vielä auki, mutta pyrin sijoittamaan ne mahdollisimman järkevästi.

Tarkoituksen olisi, ettei mobiili sivuille jäisi paljoa tyhjää tilaa ehkä noin 5 %. Työpöydällä tyhjää tilaa tulee olemaan noin 10–20 % riippuen sivuista.