

# **Application CRM-JURES**

-

**DWWM-4  
2021**

-

**Louis URBANI  
Amandine PIMENTEL DE ANDRADE**

## Table des matières

1Introduction.....	3
2CONCEPTION.....	4
1ANALYSE.....	4
1Maquettes.....	4
2Use case détaillé :.....	5
3Fonctions et acteurs.....	6
4Diagramme fonctionnel.....	7
2Plan de navigation.....	8
3DÉVELOPPEMENT.....	9
1Arborescence :.....	9
2Liste des fonctions.....	10
4SGBD.....	11
1MCD.....	11
2MLD.....	11
5Jeux d'essai.....	12

# **1 Introduction**

Ce dossier technique décrit la création d'une application visant à

À ce stade, les fonctionnalités opérationnelles de l'application permettent de :

- 
- 
-

## **2 CONCEPTION**

### **1 ANALYSE**

#### **1 Maquettes**

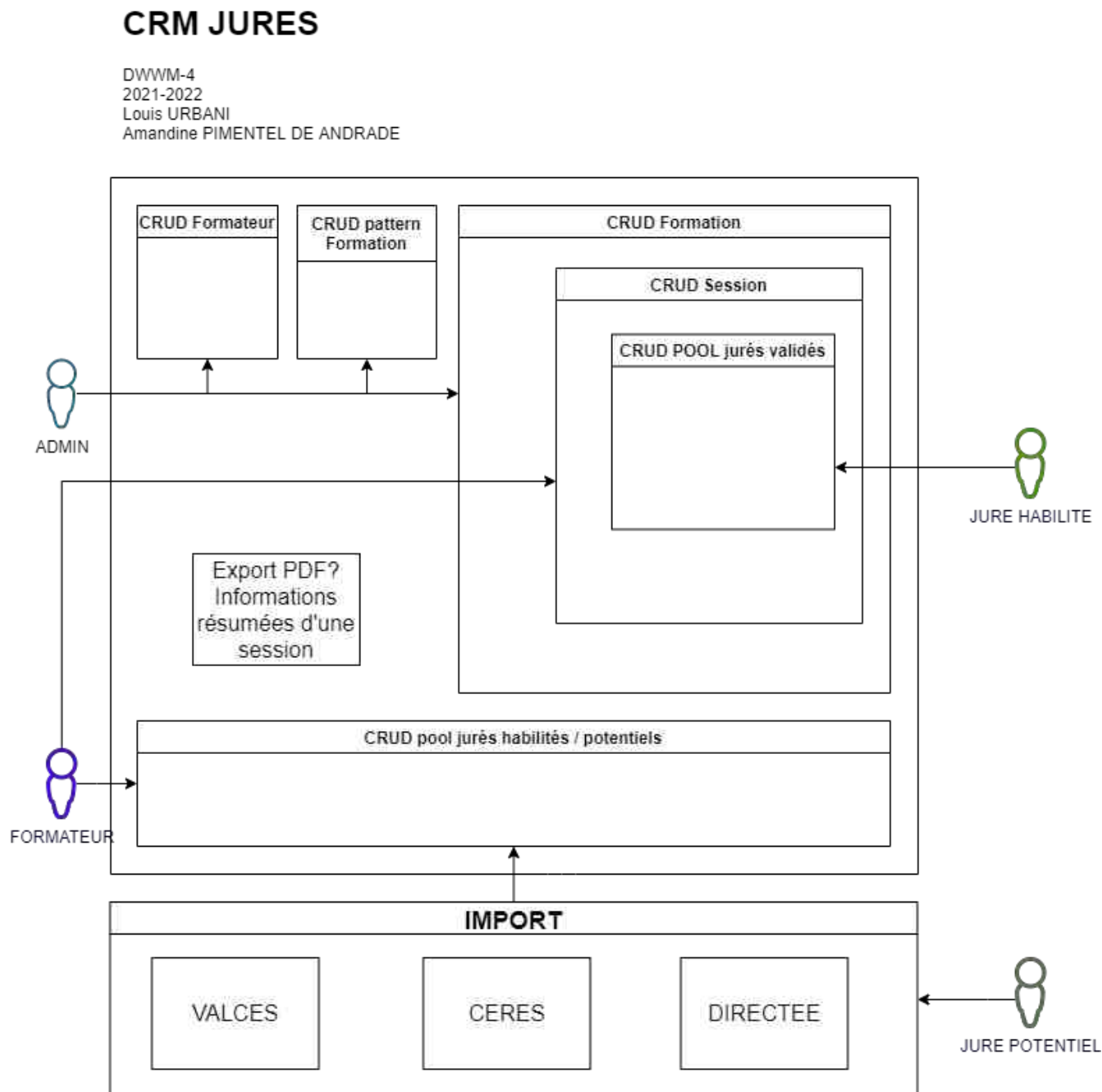
## 2 Use case détaillé :

<b>Titre</b>	UC1 -	
<b>Acteurs</b>		
<b>Intentions et objectifs</b>		
<b>Pré conditions</b>		
<b>Post conditions succès</b>		
<b>Déclenchement</b>		
<b>Scénario principal</b>		
<b>Scénario alternatif</b>		
<b>Exceptions</b>		

### 3 Fonctions et acteurs

REF	Fonctions	Use Cases	Acteurs
1	CRUD Formateur	CRUD Formateur	Admin
2	CRUD Formation	CRUD Formation	
3	CRUD Session	CRUD Session examens	
4	Lister les jurés habilités/anciens/en attente		
5	Lister les jurés habilités/anciens/en attente		
6	Envoyer un mail aux jurés habilités pour leur proposer de participer à la session d'examen		
7	Envoyer un mail au service de préparation d'examen pour envoyer les convocations aux jurés participants.		
8	Notifier Acceptation		
9	Notifier Refus		
10	Notifier En attente avec commentaire		
11	Exporter les informations d'une session à l'attention du manager et service administratif. Un PDF par mail ?		
12	Sauvegarder/Consulter les sessions en cours de création		
13	Sauvegarder/Consulter les sessions en cours		
14	Sauvegarder/Consulter les sessions archivées		
15	CRUD Juré	CRUD Juré	
16	Envoyer un mail au service de recrutement jury pour les anciens jurés à réhabiliter.		
17	Un mail au service de recrutement jury pour les nouveaux jurés qui doivent remplir la feuille d'habilitation.		
18	Importer les fichiers VALCES et CERES		

## 4 Diagramme fonctionnel



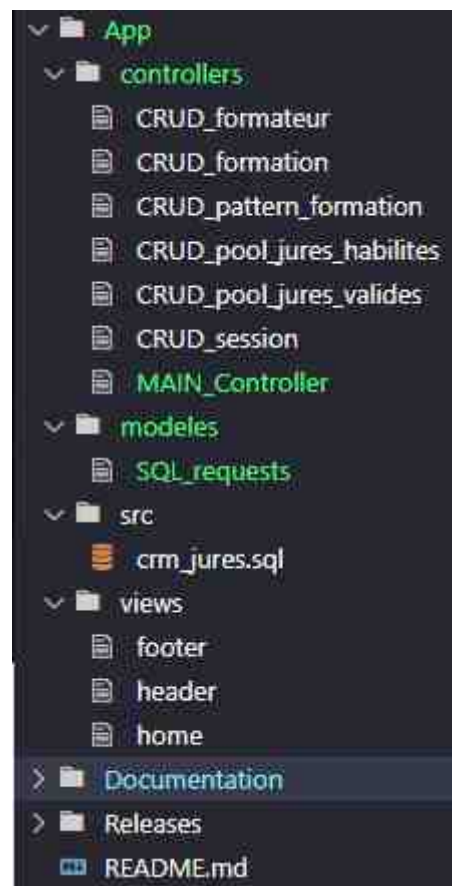
## **2 Plan de navigation**



## 3 DÉVELOPPEMENT

Cette partie concerne le développement de l'application et contient la liste des dossiers et fichiers créés et la liste des fonctions .

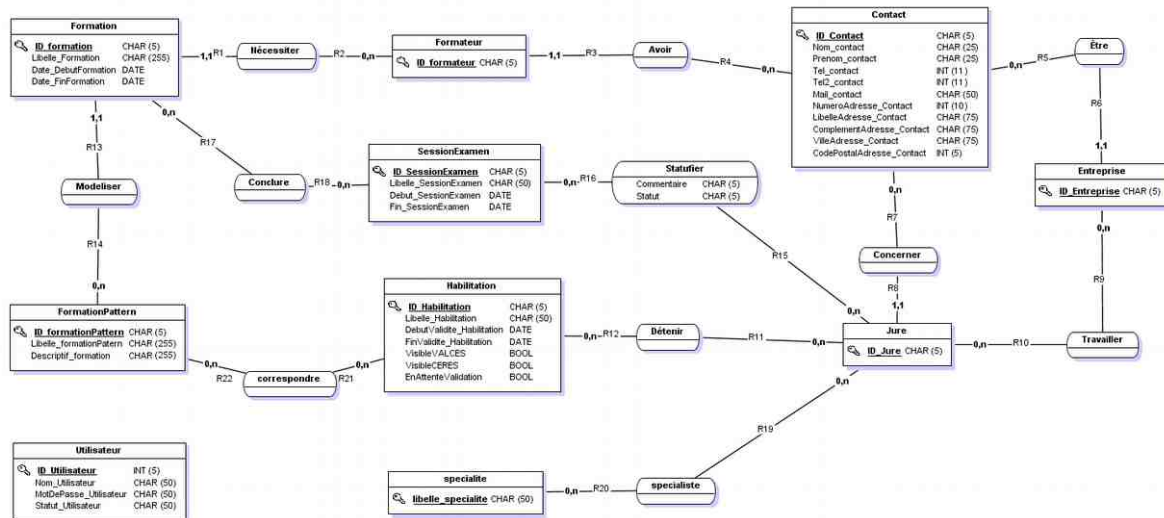
### 1 Arborescence :



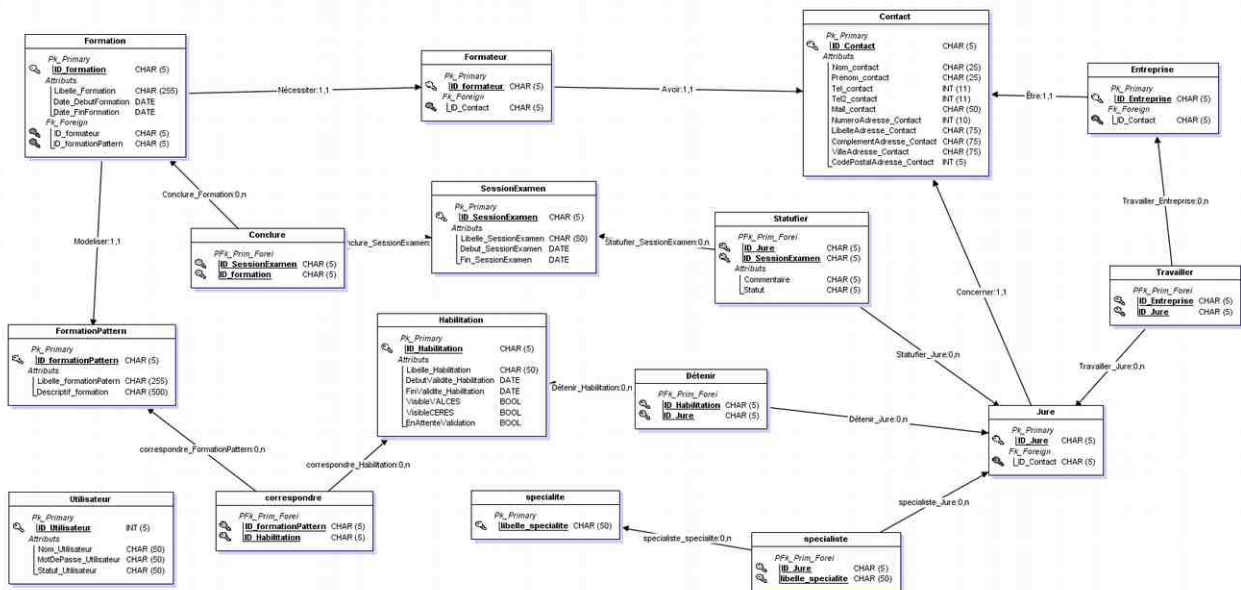
## **2 Liste des fonctions**

## 4 SGBD

### 1 MCD



### 2 MLD



75 contacts : formateurs ; jurés ; 2 formations ; 3 sessions de formation ; etc.