

Navicat Premium 15 永久破解版安装教程

一. Navicat 简介

Navicat premium 是一款数据库管理工具,尤其是在学习 mysql 的操作方面,但是但是此工具是收费的,只有 14 天的免费试用期,学习的话,购买不怎么划算,在次奉上破解版的

二. Navicat Premium15 下载安装包和破解工具

1. Navicat 官网下载地址: <http://www.navicat.com.cn/download/navicat-premium>

2. 百度网盘下载 链接: https://pan.baidu.com/s/1NbcPyxqFlb0TzzjrzqG_Fg 提取码: 7ooh

三. Navicat Premium15 安装

1. 首先把压缩包解压到自己想要安装的目录下

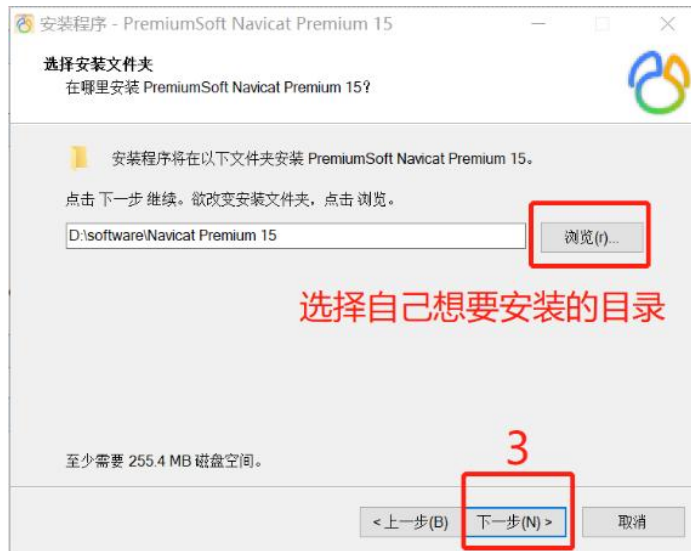
2. 然后双击 navicat150_premium_cs_x64.exe, 进行一步一步的安装



点击同意, 然后下一步



选择安装目录, 然后下一步



点击安装, 等待带安装成功, 不要启动然后用注册机进行激活



开始激活（激活时必须断网）

开始激活（激活时必须断网）

开始激活（激活时必须断网）

四. Navicat Premium15 进行激活

1. 双击 Navicat Keygen Patch v5.6.0 DFoX.exe 打开注册机

Navicat Products - Patch/Keygen v5.6

1) Patch

☒ Backup ☒ Host Navicat v15 Patch

2) License, Product and Language

Licenses : ☒ Enterprise ☐ Standard ☐ Educational ☐ Essentials

Products : Premium Languages : Simplified Chinese

3) Resale License

Resale Versions : ☒ Site license ☐ Not-For-Resale License

☐ Not-For-Resale-30-days ☐ Not-For-Resale-90-days

☐ Not-For-Resale-365-days ☐ Custom Value 0x32

4) - Keygen / Offline Activation

Serial Keygen : ☒ Auto-Insert Copy Generate

Your Name : DeltaFoX

Your Organization : DeFconX

Request Code :

☐ Mac Copy

☐ Linux Clear Paste

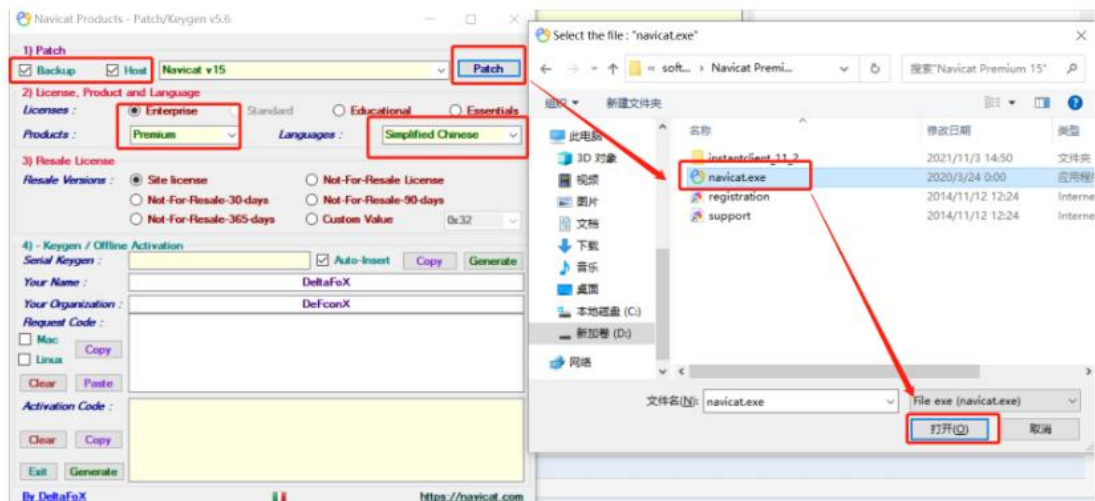
Activation Code :

Clear Copy

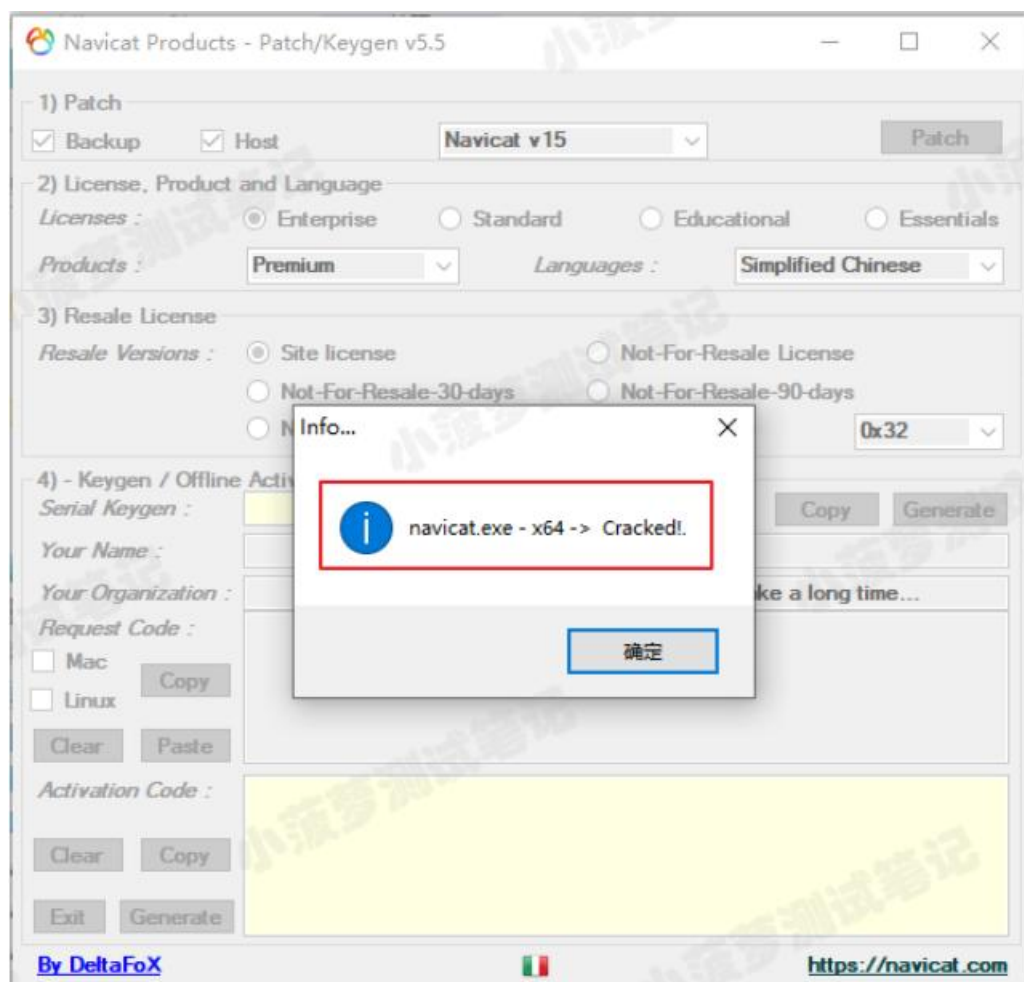
Exit Generate

By DeltaFoX https://navicat.com

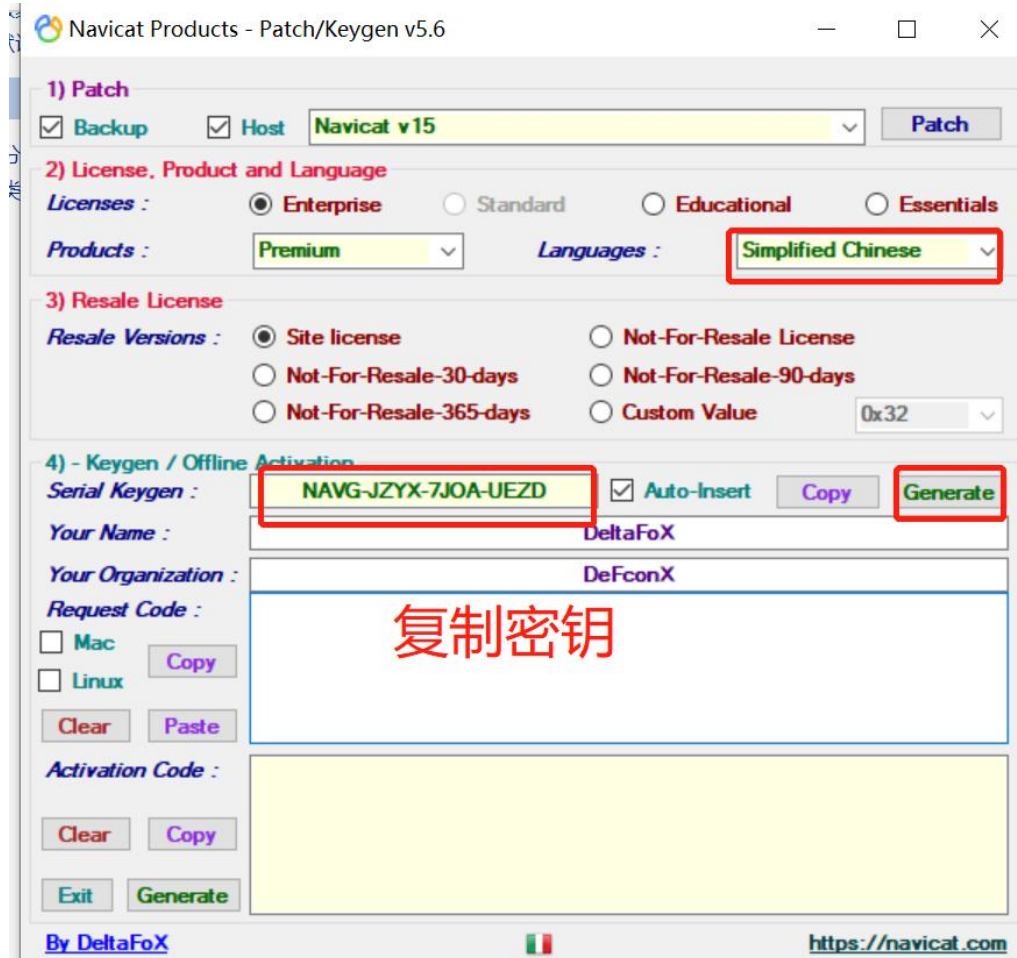
2. Products 选择 Premium , Languages 选择 simplified Chinese , 点击 Patch 按钮, 选择 Navicat 的安装位置中的 navicat.exe 文件



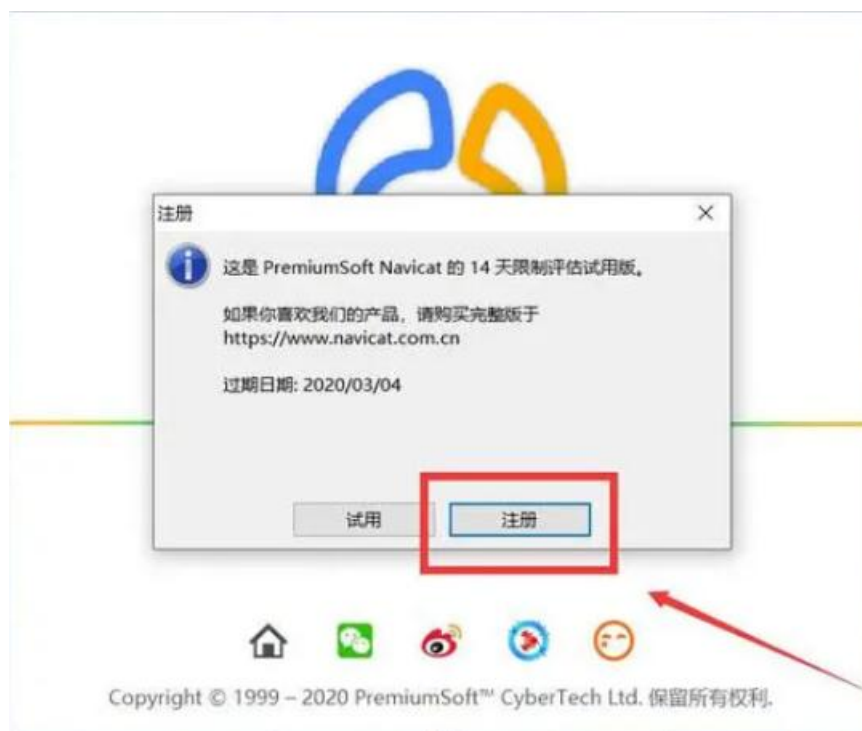
3. 出现以下提示说明 Patch 成功了



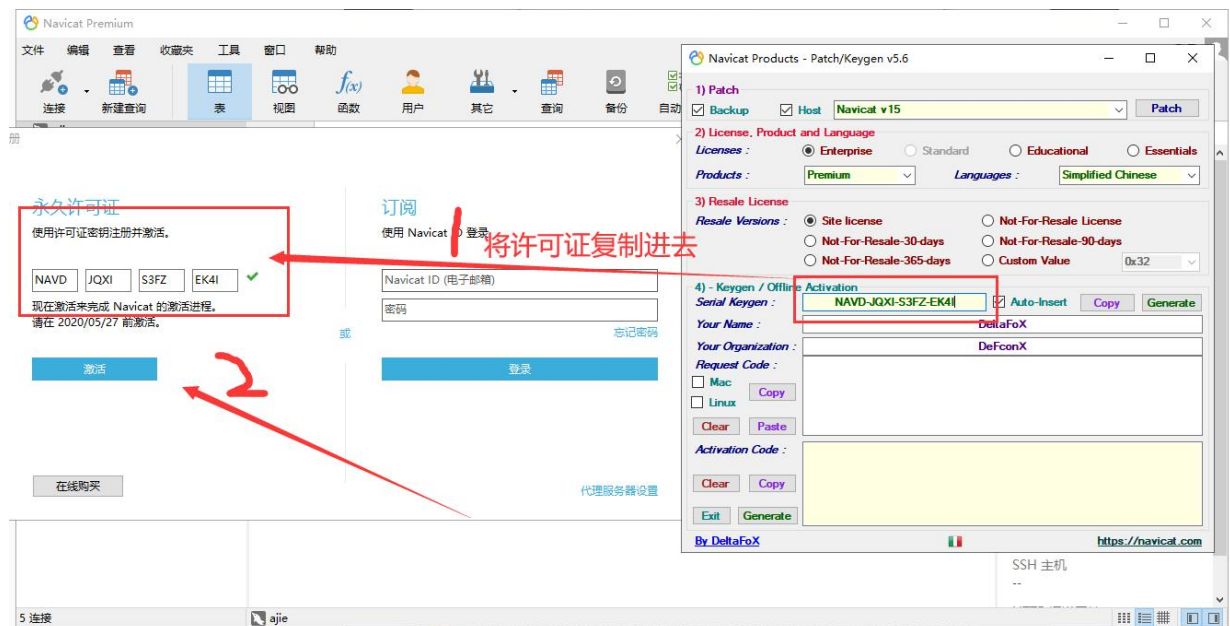
4. 点击 Generate 按钮就会生成一个许可证密钥，将许可证密钥复制后，然后打开 Navicat Premium 15



5. 启动 Navicat Premium 15, 点击注册



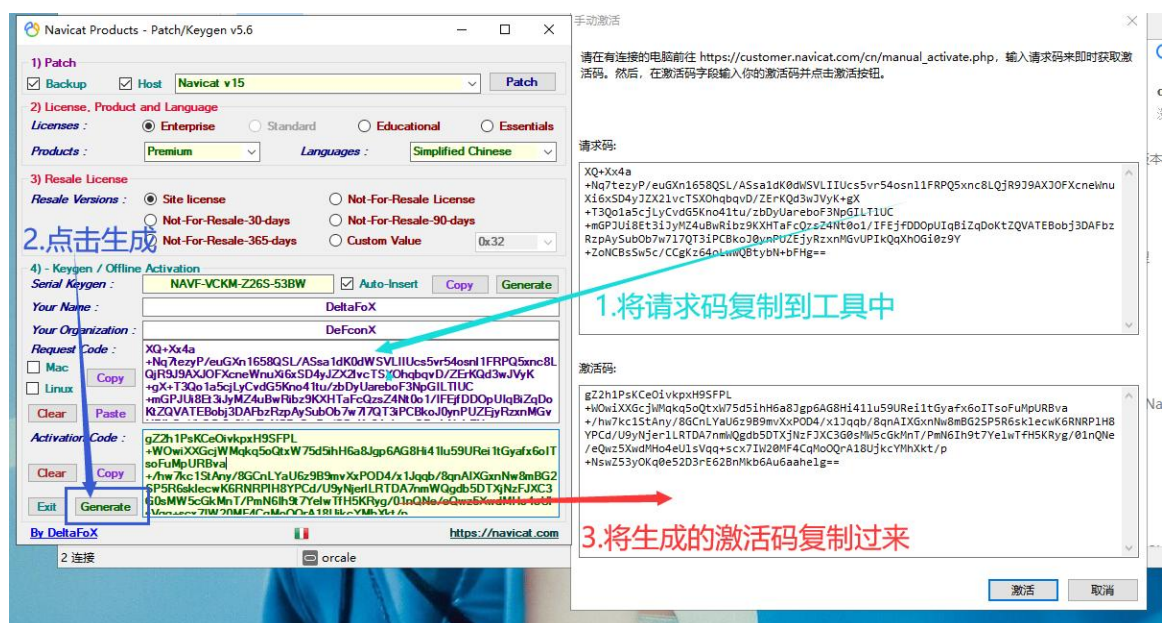
6. 将注册机生成的密钥粘贴到激活码处，然后点击激活



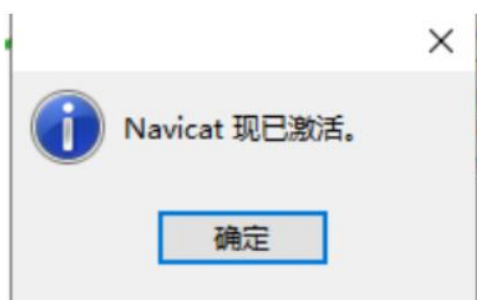
7. 在弹出的界面选择手动激活



8. 将手动激活时生成的请求码复制到注册机上，然后点击 Generate 按钮，生成激活码，将注册机生成的激活码复制粘贴到手动激活码的空白处，最后点击激活按钮



9 点击激活按钮后出现激活弹出框，表示激活成功



更多资料，请看：<https://www.cnblogs.com/hhaostudy/p/15898030.html>

安装过程中如果遇到了任何问题：可联系 QQ：2869210303