



# ¡Hora de vacunarse!

Detengamos el covid -19

# CENTRO DE VACUNACIÓN

# RECUERDA

---



1

Lleva mascarilla  
en todo momento.

2


Ten a mano tu número  
de DUI.

3

Evita beber o comer  
mientras estás en el interior.

4

Mantén la distancia  
social.



Estos recordatorios son para la  
seguridad de todos. En caso de  
dudas verifica la página 10.

# PLATAFORMA ¿QUÉ ES?

Es una plataforma que nos ayudará rápidamente en la programación de citas y asignarlas en puntos de vacunación accesibles al ciudadano.



El gestor es el encargado de manejar esta plataforma en la cual puede agregar ciudadanos, asignarles una cita para su primera dosis, posteriormente el ciudadano es enviado a una sala de espera hasta que se le aplica la primera dosis, luego esperar 30 minutos para anotar los efectos secundarios que puede causar la vacuna. Al acabar este tiempo el gestor debe agendar la segunda cita y seguir los mismos pasos de la primera cita.



# CENTRO DE VACUNACIÓN

# ÍNDICE



1 Inicio de Sesión

2 Agregar a un ciudadano

3 Pre-chequeo

4 Sala de espera

5 Primera vacuna

6 Segunda vacuna



# INICIO DE SESIÓN

1

## Inicio de Sesión:

Ingresa tus credenciales y número de cabina para iniciar sesión:



Login

### Inicio de Sesión

Usuario:

Contraseña:

Cabina:

Al iniciar sesión se podrá observar los datos del gestor y la cabina en la que se encuentra:



Principal

**Empleado**

**Id:**  
4

**Nombre:**  
Armando Lopez

**E-mail:**  
ArmandoLopez@salud.gov.sv

**Dirección:**  
Colonia San Francisco, Avenida Las Camelias y Calle Los Abetos No. 21

**Tipo de empleado:**  
Gestor

**Cabina**

**Dirección:**  
Av Olimpica y 57 Av Sur No 8-B, San Salvador, San Salvador

**Teléfono:**  
74576240

**Encargado:**  
ArmandoLopez

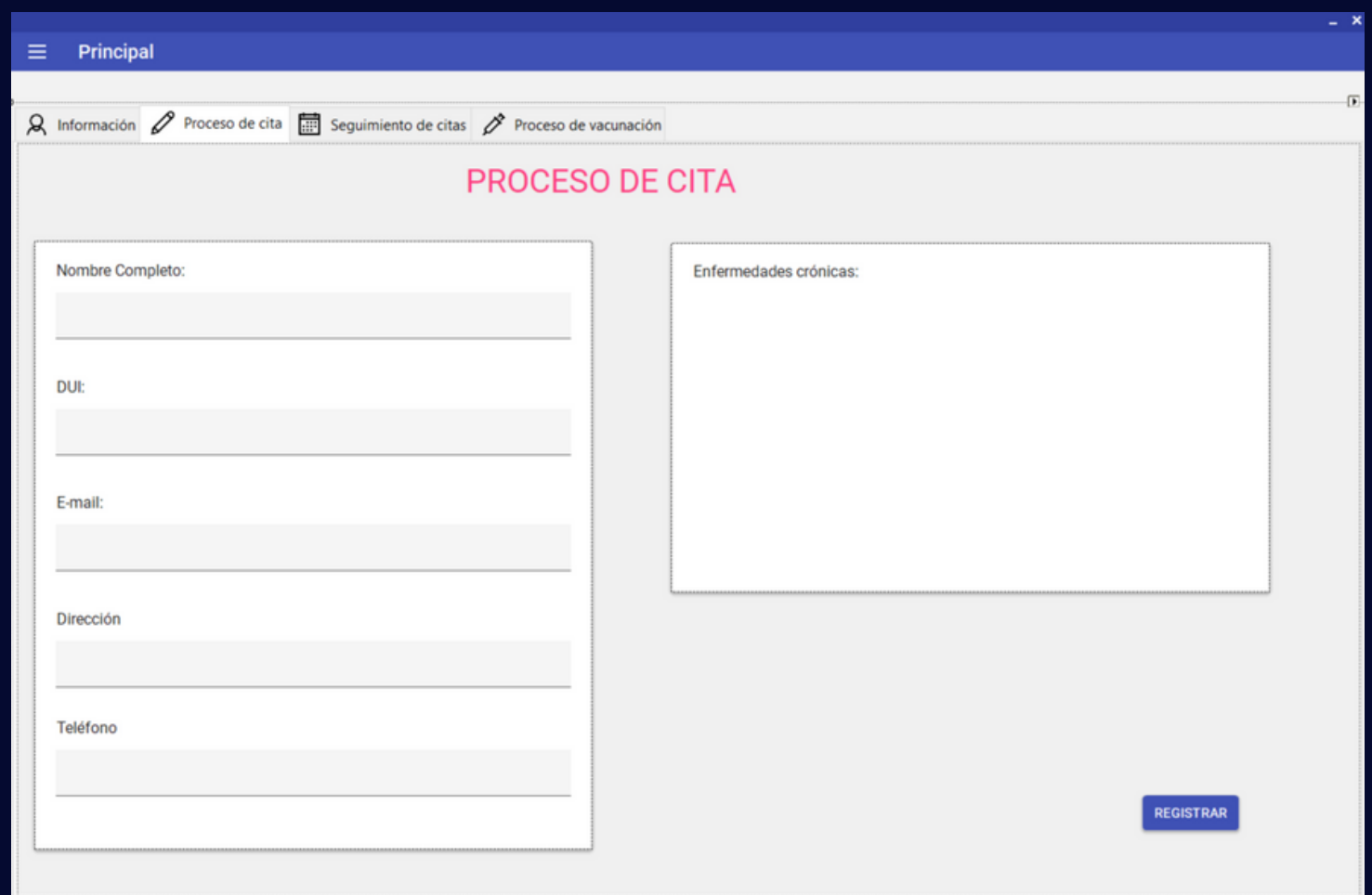
**E-mail:**  
DianaLpez@min.gov.sv

Log In: 30/06/2021 22:18:10

# AGREGAR A CIUDADANO

## 2 Agregar a ciudadano:

Ingresa los siguientes datos que se te piden en el formulario



Principal

Información Proceso de cita Seguimiento de citas Proceso de vacunación

**PROCESO DE CITA**

Nombre Completo:

DUI:

E-mail:

Dirección

Teléfono

Enfermedades crónicas:

REGISTRAR

Rellena los campos ingresando:

- Nombre completo
- DUI
- email
- Dirección
- Teléfono
- Enfermedades crónicas

# PRE-CHEQUEO

---

3

Pre-chequeo:

Agenda la cita para la primera dosis:





# SALA DE ESPERA

4

Sala de espera:

Verifica por número de DUI  
el registro y detalle de  
primera cita:



Principal

Información

Proceso de cita

Seguimiento de citas

Proceso de vacunación

Seguimiento de citas

Detalles de registro

Cita realizada

SEGUIMIENTO DE CITAS

DUI:

EXPORTAR

DETALLES DEL REGISTRO

CITA REALIZADA




# PRIMERA DOSIS

---

5

Primera dosis:

Aplica la primera dosis, hora y fecha, registra si hubo algún efecto secundario y agenda la segunda cita.



# SEGUNDA DOSIS

---

6

Segunda dosis:

Aplica la segunda dosis, la hora y fecha, y registra si hubo efectos secundarios.

# DUDAS

---

Si tienes preguntas puedes  
escribir a los siguientes  
correos:



00027117@uca.edu.sv --- Alexandra Henríquez

00175520@uca.edu.sv --- Rodrigo Zepeda

00022920@uca.edu.sv --- Kristofer Vásquez

00055014@uca.edu.sv --- Rafael Soto

¡Gracias por usar  
nuestra plataforma!

