

Cabina de Vacunación: Manual de Usuario

El software presente tiene como finalidad facilitar el proceso de vacunación de la población en general, en donde un gestor visualizaría y manipulara las citas programadas para efectuar la vacunación.

¿Cómo Utilizarlo?

Iniciar sesión

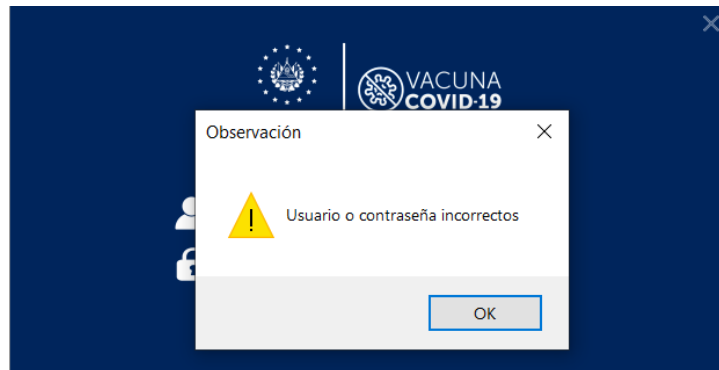
El primer paso es iniciar sesión, al inicio aparece una ventana en con la que se le solicita al gestor que introduzca su usuario y su contraseña, luego se presiona el botón de acceder.



Si el usuario y la contraseña fueron incorrectos, la ventana muestra un mensaje de que los datos introducidos son incorrectos, por lo que requiere volver a intentar con los valores correctos

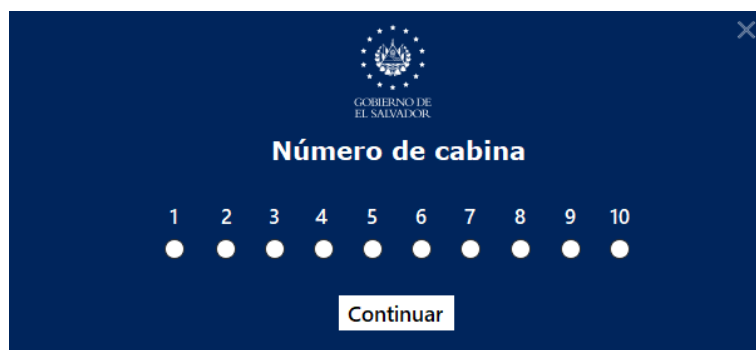


Si los espacios de usuario o contraseña no se llenan, de igual manera mostrará una ventana de error, para solucionarlo solo se deben de llenar los espacios con los datos correctos.

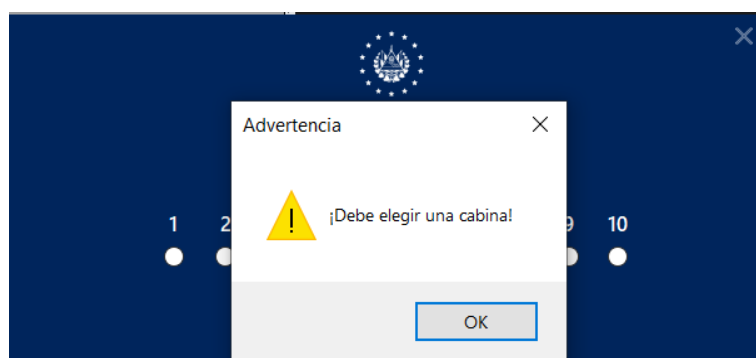


Escoger Cabina

El siguiente paso es escoger una cabina, este proceso es de suma sencillez, ya que solo se escoge una cabina de entre las 10 opciones, y luego se aprieta el botón de continuar para seguir con el proceso.



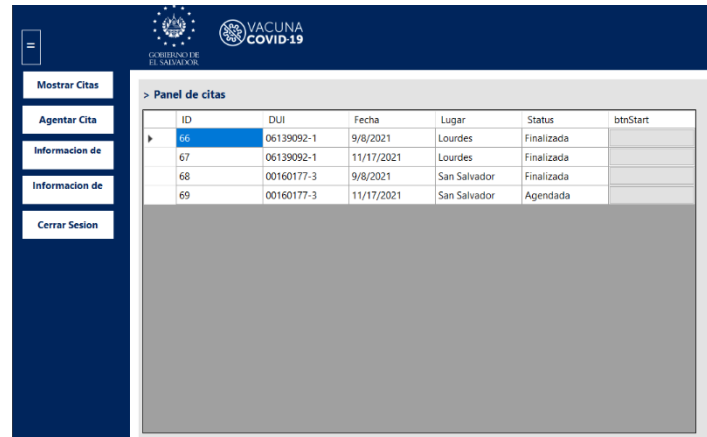
En caso de no escoger una cabina se muestra un mensaje de error, y para solucionarlo solo requiere escoger una cabina.



Menú Principal

En el menú principal se pueden observar las opciones escoger en la barra lateral, en donde de manera predeterminada se muestra desde un inicio la opción de “Mostrar Citas”.

- 1- **Mostrar Citas:** En esta opción se muestran las citas ya agendadas, en donde el gestor puede visualizar las citas y sus datos, en donde también se muestran el estado del proceso de vacunación de cada persona, en donde puede ser: agendada, primera dosis y finalizada.



ID	DUI	Fecha	Lugar	Status	btnStart
66	06139092-1	9/8/2021	Lourdes	Finalizada	
67	06139092-1	11/17/2021	Lourdes	Finalizada	
68	00160177-3	9/8/2021	San Salvador	Finalizada	
69	00160177-3	11/17/2021	San Salvador	Agendada	

De igual manera se pueden, mediante el botón que aparece al final de cada cita agendada se puede acceder al “Proceso de Vacunación” en donde se muestra una ventana mediante la cual se pueden acordar las fechas de las citas para la primera dosis, así como agregar datos necesarios para continuar con el proceso de vacunación, y en donde también se puede acceder para el proceso de la segunda vacuna, hasta llegar a la finalización del proceso de ambas vacunas.



Proceso de vacunación

Proceso de Vacunación

Sala de Espera: Vacunación: Fecha: Segunda Dosis:

Sintoma: Minuto:

Efectos Secundarios

Presenta Sintomas?

Si ambos procesos son correctos entonces al hacer click en guardar datos aparece un mensaje que el procedimiento fue exitoso.

The screenshot shows the 'Proceso de Vacunación' form. A modal window titled 'Felicidades' is displayed in the center, containing the text 'Información almacenada exitosamente' and an 'OK' button. The background form includes fields for 'Sala de Espera', 'Fecha: Segunda Dosis' (set to 'No hay'), and 'Efectos Secundarios' (with 'Presenta Síntomas?' set to 'No'). A 'Guardar Datos' button is at the bottom.

- 2- **Agregar Citas:** En esta opción se pueden agendar citas para futuras vacunaciones, se muestra una ventana con un formulario en donde se introducen los datos de la persona que quiere agendar una cita.

The screenshot shows the 'Agregar Citas' form. It contains the following fields:

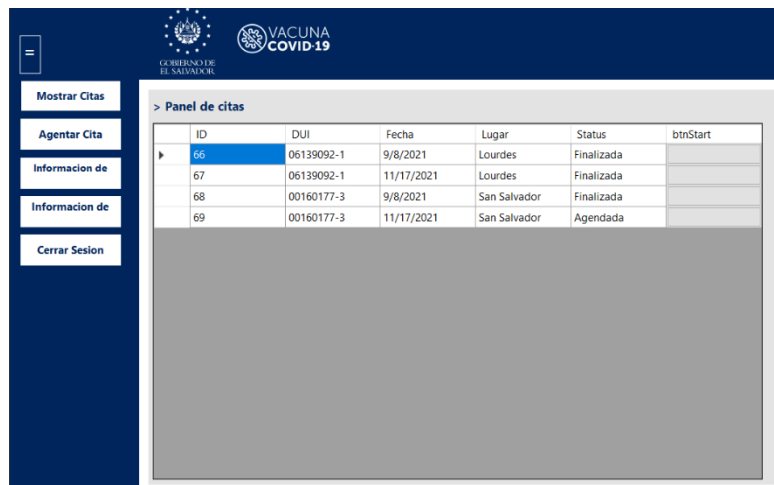
- DUI: 00160177-3
- Nombre: Cartagena Benitez
- Edad: 64
- Dirección: San Miguel
- Teléfono: 50370207190
- *Correo: cartB@gmail.com
- Institución: Periodismo
- Enfermedades Crónicas: Cancer, Asma
- ¿Posee una discapacidad?: Si
- ¿Posee una enfermedad no transmisible?: Si

 At the bottom, there are 'Guardar Datos' and 'Imprimir Datos' buttons, and a note '* : Opcional'.

Si los campos son llenados correctamente entonces muestra un mensaje que la cita fue agendada exitosamente.

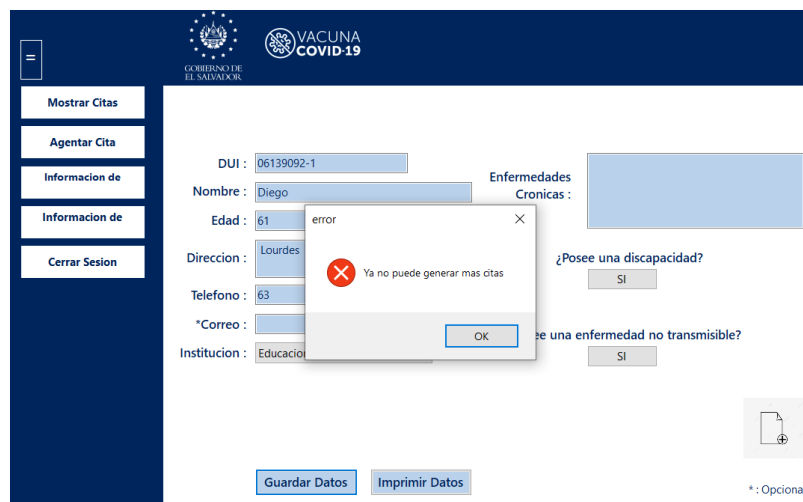
This screenshot is identical to the previous one, showing the 'Agregar Citas' form. A modal window titled 'Felicidades' is overlaid, displaying the message 'cita generada con éxito' and an 'OK' button.

Una vez realizado el proceso correctamente, puede visualizar la cita recién agendada en la opción "Mostar Citas"



ID	DUI	Fecha	Lugar	Status	btnStart
66	06139092-1	9/8/2021	Lourdes	Finalizada	
67	06139092-1	11/17/2021	Lourdes	Finalizada	
68	00160177-3	9/8/2021	San Salvador	Finalizada	
69	00160177-3	11/17/2021	San Salvador	Agendada	

En el caso de que una persona que quiera volver a realizar un cita cuando previamente ya había realizado una, entonces se mostrara un mensaje que ya no puede agendar una nueva cita.



DUI : 06139092-1

Nombre : Diego

Edad : 61

Direccion : Lourdes

Telefono : 63

*Correo :

Institucion : Educacion

Enfermedades Cronicas :

¿Posee una discapacidad? SI

¿Posee una enfermedad no transmisible? SI

Ya no puede generar mas citas

OK

Guardar Datos Imprimir Datos

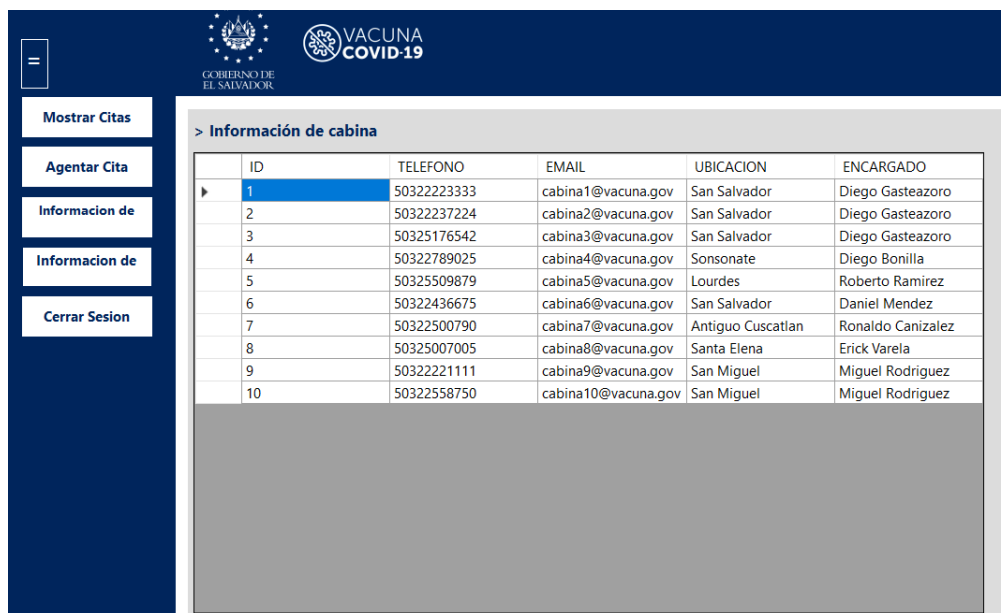
* : Opcional

- 3- **Información de Empleados:** En esta opción, al seleccionarse simplemente muestra la información de cada empleado, Aquí no hay ningún otro proceso.



ID	NOMBRE	EMAIL	PUESTO
1	Diego Gasteazoro	dgasteazoro@vacuna.gov	Gestor
2	Diego Bonilla	dbonilla@vacuna.gov	Gestor
3	Roberto Ramirez	rramirez@vacuna.gov	Gestor
4	Daniel Mendez	dmendez@vacuna.gov	Gestor
5	Ronaldo Canizalez	rcanizalez@vacuna.gov	Gestor
6	Erick Varela	evarela@vacuna.gov	Gestor
7	Miguel Rodriguez	mrodriguez@vacuna.gov	Gestor
8	Juan Perez	jperez@vacuna.gov	Vacunador
9	Lorena Diaz	ldiaz@vacuna.gov	Vacunador
10	Diana Escobar	descobar@vacuna.gov	Vacunador
11	Brian Flores	bflores@vacuna.gov	Vacunador
12	Alejandra Villalobos	avillalobos@vacuna.gov	Asistente de Salud
13	Andres Puentes	apuentes@vacuna.gov	Asistente de Salud
14	Walter Morales	wmorales@vacuna.gov	Asistente de Salud
15	Ana Henriquez	ahenriquez@vacuna.gov	Otro trabajo
16	Darwin Monke	dmonke@vacuna.gov	Otro trabajo

- 4- **Información de Cabina:** En esta opción, al seleccionarse simplemente muestra la información de cada Cabina, Aquí no hay ningún otro proceso.



ID	TELEFONO	EMAIL	UBICACION	ENCARGADO
1	5032223333	cabina1@vacuna.gov	San Salvador	Diego Gasteazoro
2	50322237224	cabina2@vacuna.gov	San Salvador	Diego Gasteazoro
3	50325176542	cabina3@vacuna.gov	San Salvador	Diego Gasteazoro
4	50322789025	cabina4@vacuna.gov	Sonsonate	Diego Bonilla
5	50325509879	cabina5@vacuna.gov	Lourdes	Roberto Ramirez
6	50322436675	cabina6@vacuna.gov	San Salvador	Daniel Mendez
7	50322500790	cabina7@vacuna.gov	Antiguo Cuscatlan	Ronaldo Canizalez
8	50325007005	cabina8@vacuna.gov	Santa Elena	Erick Varela
9	50322221111	cabina9@vacuna.gov	San Miguel	Miguel Rodriguez
10	50322558750	cabina10@vacuna.gov	San Miguel	Miguel Rodriguez

- 5- **Cerrar Sesión:** En esta opción, da la posibilidad al gestor de cerrar sesión una vez ya terminada la jornada de vacunación. En donde nos muestra un mensaje en donde consulta si de verdad se desea salir, si se da click en "Si", entonces cierra sesión, pero si se selecciona "No", entonces se mantiene adentro del menú principal.

