

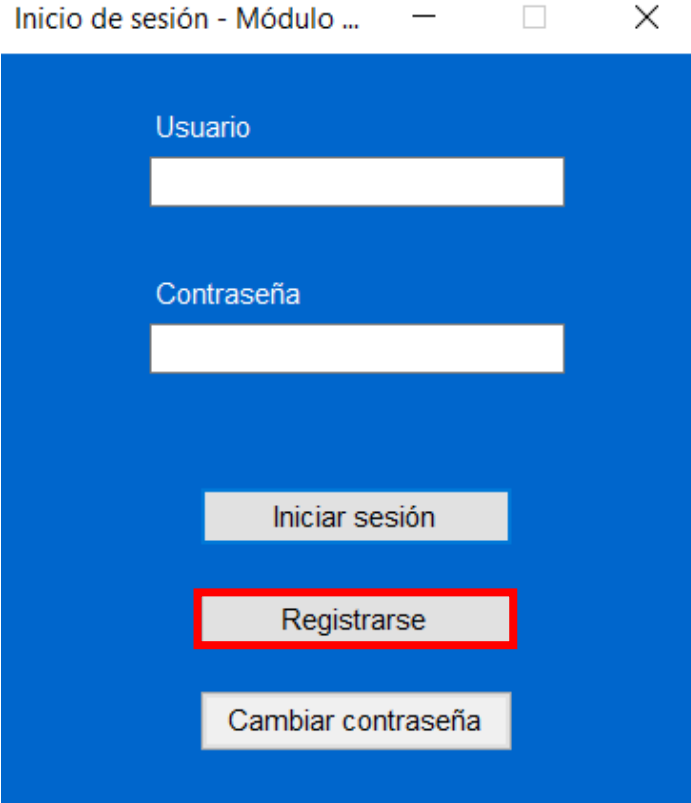
MANUAL DE USUARIO

Descripción general

Este programa tiene el propósito de ayudar en el proceso de vacunación por COVID 19 a nivel nacional. Permite al usuario (empleado) registrarse e iniciar sesión para poder atender apropiadamente a un ciudadano y así ayudarle a que comience con su debida vacunación para prevenir la propagación de la enfermedad, también se pueden verificar citas previamente hechas y mirar un registro de conexiones, ya que el programa registra los momentos en los que un usuario inicia y cierra sesión.

¿Cómo utilizar el software?

1. Al iniciar la ejecución del proyecto se abre el formulario Login, en el cual el gestor o empleado deberá iniciar sesión para poder continuar el proceso.



Inicio de sesión - Módulo ...

Usuario

Contraseña

Iniciar sesión

Registrarse

Cambiar contraseña

2. En este caso, registraremos un nuevo usuario ya que no contamos con uno.

Regístrate - Módulo de gestores

Regístrate

Nombre de usuario
Hinata

Contraseña (mínimo 8 caracteres)
hinata123

Nombre completo
Shoyo Hinata

Correo electrónico
Hinata123@gmail.com

Dirección de vivienda
San Salvador

Crear

Volver

3. Una vez creado el usuario, regresamos al formulario Login, para poder acceder al formulario principal.

Regístrate - Módulo de gestores

Regístrate

Nombre de usuario
Hinata

Contraseña (mínimo 8 caracteres)
hinata123

Nombre completo
Shoyo Hinata

Correo electrónico
Hinata123@gmail.com

Dirección de vivienda
San Salvador

Tu usuario ha sido creado

Aceptar

Crear

Volver

4. Iniciamos sesión.

Inicio de sesión - Módulo ...

Usuario

Hinata

Contraseña

●●●●●●●●

Iniciar sesión

Registrarse

Cambiar contraseña

5. Una vez nos encontramos en formulario principal, podemos iniciar la reservación de citas.

Menú principal

Menú Principal

Reservar cita

Verificar cita


Registro (Log)

Cerrar sesión

6. Registramos todos los datos requeridos y agendamos la cita.


Proceso de citas - COVID 19

[Volver](#)


**VACUNA
COVID-19**

Proceso de Citas

DUI	014563285
Nombre	Maria Hernandez
Fecha de nacimiento	28/06/75
Dirección de domicilio actual	San Salvador
Teléfono de contacto	72507250
Correo electrónico (opcional)	mariah@gmail.com
Número identificador (opcional)	
Lista de enfermedades crónicas	<input checked="" type="checkbox"/> Diabetes <input checked="" type="checkbox"/> Hipertension <input type="checkbox"/> Arritmia <input type="checkbox"/> Cancer <input type="checkbox"/> Impedimento Mental

[Agendar Cita](#) 

7. Una vez agendada la cita, podemos ver el detalle de la misma, donde se podrá descargar un PDF con los datos del usuario.

Detalle de citas - COVID 19

[Menú](#)

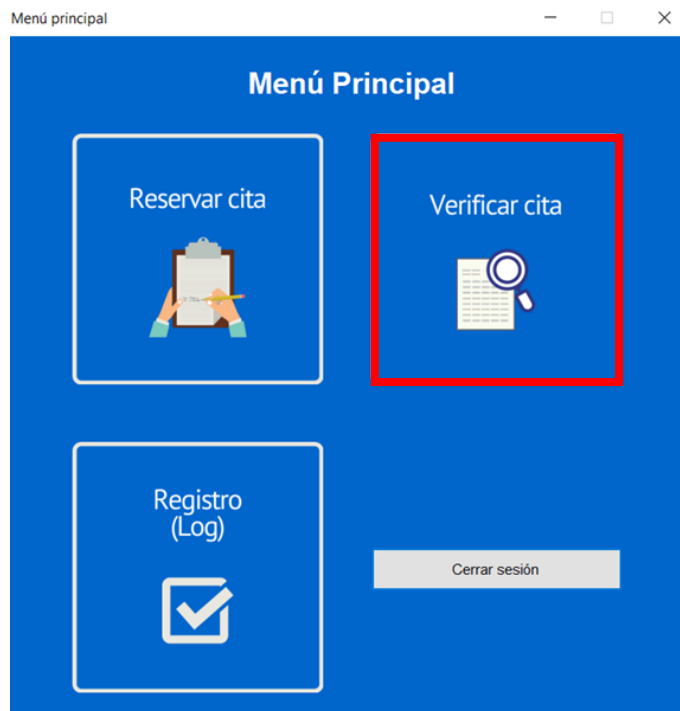

**VACUNA
COVID-19**

Detalle de Citas

DUI	14563285
Nombre	Maria Hernandez
Fecha y Hora	13/8/2021 11:46:36
Lugar de Vacunación	La Tiendona

[Descargar PDF](#) 

8. Regresamos al formulario principal donde podemos verificar la cita.



9. Ingresamos el DUI del usuario y el sistema nos mostrará la información de este.

10. El ciudadano puede descargar un archivo PDF, y además continuar con el proceso de vacunación luego de marcar la cláusula de permiso.

Seguimiento de citas - COVID 19

Volver

VACUNA COVID-19

Seguimiento de Citas

DUI: 14563285

Verificar

Información del ciudadano:

DUI: 14563285
Nombre: Maria Hernandez
Dirección: San Salvador
Teléfono: 72507250
Email: mariah@gmail.com

Proceso de Vacunación

Descargar PDF

☒ He leído de los posibles efectos secundarios y aceptado los términos para comenzar el proceso de vacunación.

11. Completamos todos los campos requeridos, una vez completados podemos actualizar datos en la base de datos. Así mismo podemos generar una cita para segunda dosis.

Proceso de vacunación

Volver

GOBIERNO DE EL SALVADOR

Paciente

DUI 14563285

Area de espera

Hora de la cita 13/08/21 11:46

Hora de inicio del proceso 13/08/21 12:00

Vacunacion

Hora de la primera dosis 13/08/21 11:46

Actualizar

Observaciones No se observa ningun sintoma

Hora de los sintomas 28/06/21 09:13

Sintomas

☐ Dolor de cabeza
☐ Fiebre
☐ Vomitos

Segunda dosis

Generar segunda cita

Generar

12. Se nos genera un formulario con el detalle de segunda dosis, nuevamente podemos descargar un archivo PDF.

Detalle de segunda dosis

Menú

**VACUNA
COVID-19**

Detalle segunda dosis

DUI	14563285
Fecha y Hora	24/9/2021 11:46:36
Lugar de Vacunacion	La Tiendona

Descargar PDF

13. Regresamos al formulario principal donde podemos revisar el registro de inicios y cierres de sesión de los empleados.

Menú principal

Menú Principal

Reservar cita

Verificar cita

Registro (Log)

Cerrar sesión

14. Esta ventana es de carácter informativo y se usa por motivos de seguridad.

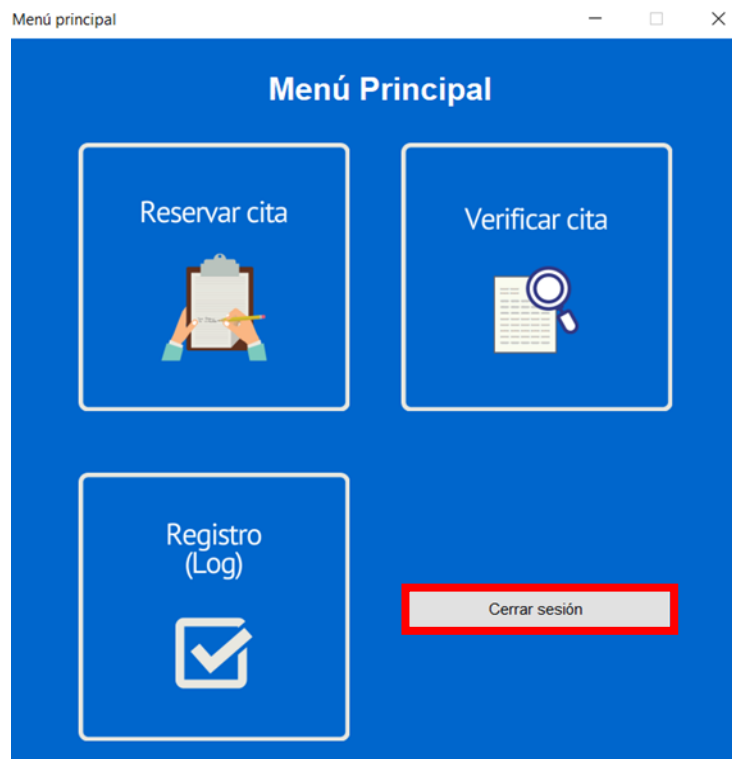
Registro (Log) - COVID 19

Registro - Inicio y cierre de sesión

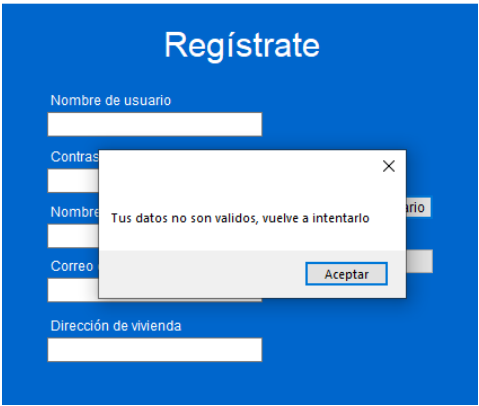
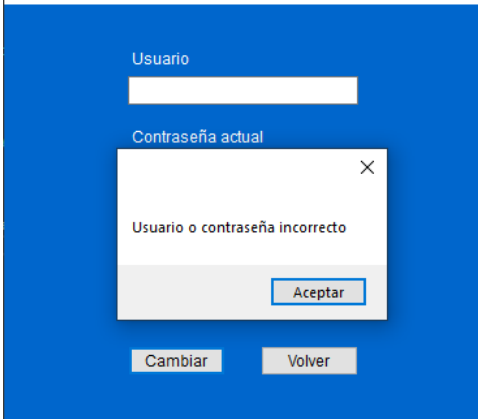
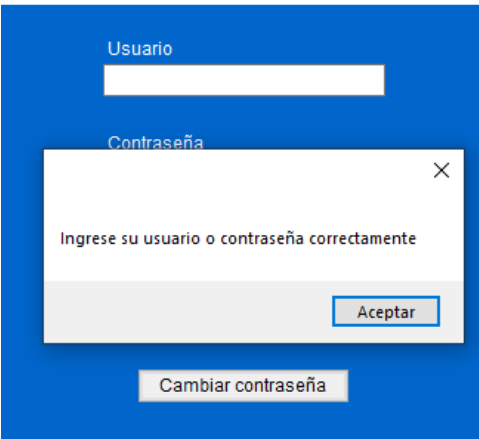
	BoothId	EmployeeId	Login	LogOut
▶	6	2	2/1/1998	2/2/1998
	6	1	2/3/1998	4/3/1998
	1	3	27/6/2021 22:48	27/6/2021 22:48
	1	3	27/6/2021 22:50	27/6/2021 22:50
	1	3	27/6/2021 23:00	27/6/2021 23:00
	1	3	27/6/2021 23:00	27/6/2021 23:00
	1	3	27/6/2021 23:04	27/6/2021 23:04
	1	4	28/6/2021 18:57	28/6/2021 18:57
	1	4	28/6/2021 21:05	28/6/2021 21:05
	1	4	28/6/2021 22:23	28/6/2021 22:23

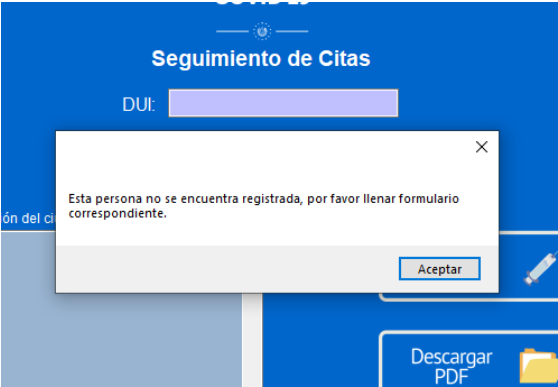
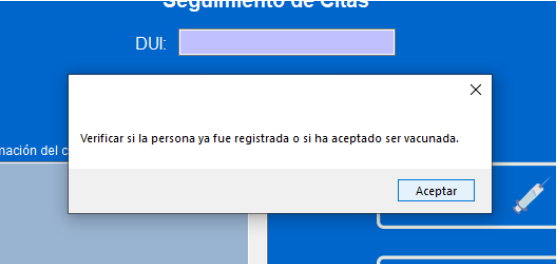
Volver

15. Regresamos al formulario principal donde finalmente podemos cerrar sesión.



Posibles errores

Error	Solución
<p>Ventana “Regístrate”</p> 	<p>Este error puede aparecer por dos razones, por tener campos en blanco o por introducir una contraseña con menos de ocho caracteres. Esto se soluciona si se llena el formulario correctamente.</p>
<p>Ventana “Cambiar contraseña”</p> 	<p>Se presenta cuando el usuario ingresado al que se le quiere actualizar la contraseña no existe o está mal escrito, y cuando los campos están vacíos.</p>
<p>Ventana “Iniciar sesión”</p> 	<p>Este error se muestra cuando el usuario que se ingresa no existe o es incorrecto, también cuando la contraseña está mal escrita o los campos están en blanco.</p>

<p>Ventana "Seguimiento de citas"</p> 	<p>Se muestra cuando el DUI ingresado no está en los registros correspondientes y por ende, significa que no se ha registrado; también aparece cuando se presiona el botón para descargar el PDF.</p>
<p>Ventana "Seguimiento de citas"</p> 	<p>Se muestra cuando la persona no está registrada y se quiere proseguir a la vacunación o cuando si está registrada pero no ha aceptado la cláusula de permiso.</p>

Grupo 34 – Proyecto Final Ciclo 01/2021

Integrantes:

- Katerin Alexandra Alfaro Ángel 00240620
- Luis Fernando Calvillo Castillo 00188620
- Diego Sebastián Jiménez Artiga 00074720
- María José Morales Ávalos 00155020