










CALCULADORA DE ÁREA DE FIGURAS GEOMÉTRICAS

- Elija la figura a la cual le quiere calcular el área:

- ☐  Triángulo
- ☐  Círculo
- ☐  Hexágono
- ☐  Romboide
- ☐  Cuadrado
- ☐  Rectángulo
- ☐  Trapecio
- ☐  Pentágono
- ☐  Rombo

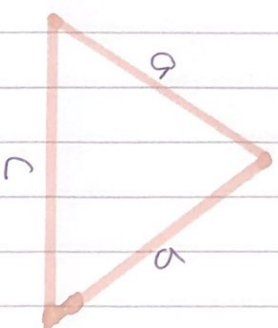
- Introduzca los datos de los lados:

a =

b =

c =

U. de medida	<input type="checkbox"/>
Metros	<input type="checkbox"/>
Centímetros	<input type="checkbox"/>
Milímetros	<input type="checkbox"/>



- Superficie del triángulo =