
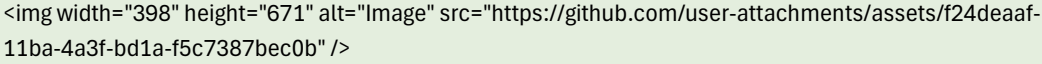
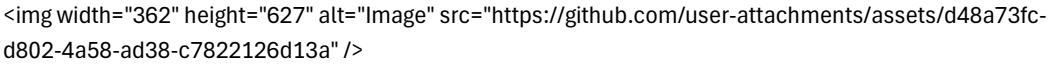
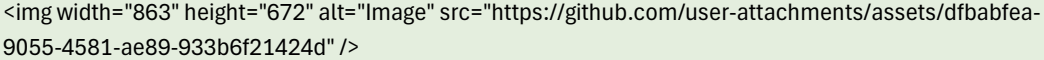
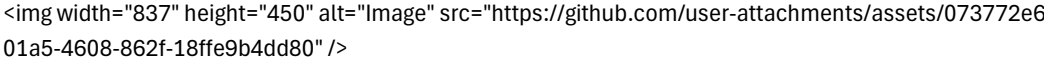
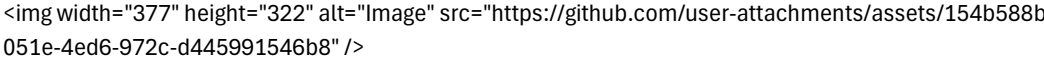

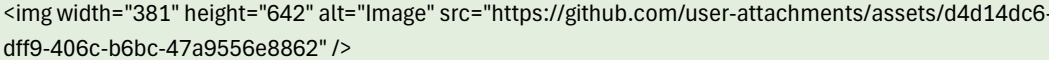
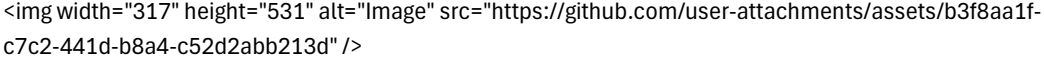


Titulo	Descripcion	Estado	Etiqueta	Tamaño
Biblioteca del usuario	<p>Historia de usuario</p> <p>Como lector que quiere gestionar sus lecturas, quiero tener una biblioteca personal organizada, para consultar fácilmente los libros que estoy leyendo, los que ya leí y los que quiero leer.</p> <p>Criterios de aceptación</p> <ul style="list-style-type: none"> - La biblioteca está dividida en secciones según el estado de lectura: "Quiero leer", "Leyendo", "Leído" - El usuario puede acceder a su biblioteca desde el menú principal. - Cada libro en la biblioteca muestra: título, autor, portada, estado de lectura y progreso (si corresponde). <p>Boceto de GUI</p>  	Product Backlog	Funcionalidad - Biblioteca	S
Consultar detalles de un libro	<p>Historia de usuario</p> <p>Como lector interesado en un libro, quiero poder ver toda la información relevante de un libro, para decidir si quiero añadirlo a mi biblioteca, leerlo o interactuar con él (reseñas, notas, etc.).</p> <p>Criterios de aceptación</p> <ul style="list-style-type: none"> - La página de detalles muestra, como mínimo: <ul style="list-style-type: none"> - Título (obligatorio) - Autor(es) (obligatorio) - Portada (obligatorio) - Sinopsis / descripción - Género(s) - Año de publicación - Editorial - Número de páginas - Si no se dispone la informacion de alguno de los campos opcionales, se mostrará "----". <p>Boceto de GUI</p> 	Product Backlog	Funcionalidad - Biblioteca	S

Añadir libro a la biblioteca	<p>Historia de usuario</p> <p>Como lector que organiza sus lecturas, quiero poder añadir un libro a mi biblioteca personal, para llevar un registro de lo que estoy leyendo, lo que ya he leído y lo que quiero leer.</p> <p>Criterios de aceptación</p> <ul style="list-style-type: none"> - El usuario puede añadir un libro a su biblioteca desde la página de detalles del libro con un solo clic/tap (“Añadir a mi biblioteca”). - Al añadir un libro, el sistema solicita que el usuario elija el estado de lectura: "Quiero leer", “Leyendo”, “Leído” - El libro añadido aparece inmediatamente en la sección correspondiente de la biblioteca personal. - Cada libro en la biblioteca muestra: título, autor, portada, estado de lectura y progreso (si aplica). - Si el libro ya está en la biblioteca, el botón de añadir cambia para indicar el estado del libro en la biblioteca. <p>Boceto de GUI</p> 	Product Backlog	Funcionalidad - Biblioteca	S
Borrado de libros de la biblioteca	<p>Historia de usuario:</p> <p>Como usuario registrado, quiero eliminar libros de mi biblioteca personal para mantenerla organizada y solo con los libros que realmente quiero seguir.</p> <p>Criterios de aceptación:</p> <ul style="list-style-type: none"> - Se podrá eliminar un libro de la biblioteca desde la vista de biblioteca. - Confirmación solicitada antes de borrar el libro para evitar eliminaciones accidentales. - Al confirmar, el libro se elimina de la biblioteca inmediatamente. <p>Boceto de GUI</p>  <p>Boceto de GUI - Aviso</p> 	Product Backlog	Funcionalidad - Biblioteca	S

Búsqueda y filtrado de libros en la biblioteca	<p>Historia de usuario</p> <p>Como lector con muchos libros en mi biblioteca, quiero poder buscar y filtrar mis libros, para encontrar rápidamente títulos específicos o agruparlos según mis intereses.</p> <p>Criterios de aceptación</p> <ul style="list-style-type: none"> - El usuario puede buscar libros por título o autor dentro de su biblioteca. - El sistema permite ordenar los libros por: <ul style="list-style-type: none"> - progreso de lectura - El sistema permite filtrar los libros por: <ul style="list-style-type: none"> - Estado de lectura (Quiero leer, Leyendo actualmente, Leído) - Género - Los resultados de la búsqueda y filtrado se muestran en tiempo real sin necesidad de recargar la página. - Si no se encuentran libros según los filtros aplicados, el sistema muestra un mensaje claro: “No se encontraron libros en tu biblioteca con esos criterios”. - <p></p>	Product Backlog	Funcionalidad - Biblioteca	S
Modificar el estado de los libros de la biblioteca	<p>Historia de usuario:</p> <p>Como usuario registrado, quiero marcar libros con los estados “Quiero leer”, “Leyendo” o “Leído” para organizar mi progreso y objetivos de lectura.</p> <p>Criterios de aceptación:</p> <ul style="list-style-type: none"> - Estado visible en cada libro de la biblioteca - Estado seleccionado se guarda automáticamente. - Cambio de estado se refleja inmediatamente en la vista de la biblioteca. - Posibilidad de filtrar libros por estado. <p>Boceto de GUI</p> <p></p>	Product Backlog	Funcionalidad - Biblioteca	XS
Calificar y valorar un libro 0-5 estrellas	<p>Historia de usuario</p> <p>Como lector que quiere llevar un registro de mi opinión personal, quiero poder valorar un libro con estrellas del 0 al 5, para poder revisar en el futuro cuanto me ha gustado el libro en cuestión.</p> <p>Criterios de aceptación</p> <ul style="list-style-type: none"> - El usuario puede asignar una valoración de 0 a 5 estrellas desde la ficha del libro. <p></p>	Product Backlog		S

Puntuación extra de los libros	<p>Historia de usuario Como lector que quiere expresar una opinión más completa sobre un libro, quiero poder puntuar distintos aspectos (general, personajes, mundo, trama, etc.) y ver la media de mis puntuaciones, para reflejar mi valoración de manera más precisa.</p> <p>Criterios de aceptación</p> <ul style="list-style-type: none"> - El usuario puede puntuar un libro en varias categorías, por ejemplo: <ul style="list-style-type: none"> - Valoración general - Personajes - Mundo / ambientación - Trama / historia - Estilo de escritura - Originalidad / creatividad - Cada categoría se puntúa con un rango de 0 a 5 estrellas. - El sistema calcula automáticamente la media de todas las puntuaciones del usuario y la muestra como valoración general. 	Product Backlog	Funcionalidad - Biblioteca	S
Búsqueda e incorporación de libros por título, autor o ISBN	<p>Historia de usuario: Como usuario registrado, quiero buscar libros por título, autor o ISBN e incorporarlos a mi biblioteca personal para tener todos mis libros organizados en un solo lugar.</p> <p>Criterios de aceptación:</p> <ul style="list-style-type: none"> - Campo de búsqueda visible en la biblioteca. - Resultados muestran título, autor, portada y breve descripción. - Usuario puede agregar libros a su biblioteca con un botón “Añadir a la biblioteca”. - Confirmación visual de que el libro se ha añadido. <p>Boceto de GUI</p> 	Product Backlog	Funcionalidad - Biblioteca	M

Búsqueda de libro por género	<p>Historia de usuario</p> <p>Como lector que busca nuevas lecturas, quiero poder filtrar libros por género, para descubrir fácilmente aquellos que se ajustan a mis intereses.</p> <p>Criterios de aceptación</p> <ul style="list-style-type: none"> - El sistema muestra un listado de géneros disponibles (ej. ficción, fantasía, romance, ciencia ficción, no ficción, etc.). - Al aplicar el filtro, la lista de resultados se actualiza mostrando solo los libros pertenecientes al género seleccionado. - Cada libro en los resultados muestra título, autor, portada y etiquetas de género. - Si no existen libros en el género seleccionado, el sistema muestra un mensaje claro: “No se encontraron libros en este género” y sugiere explorar géneros relacionados. <p>Boceto de GUI</p> 	Product Backlog	Funcionalidad - Biblioteca	S
Registro de usuario	<p>Historia de usuario:</p> <p>Como nuevo usuario, quiero registrarme usando un nombre de usuario único y una contraseña para crear mi cuenta y acceder a la aplicación.</p> <p>Criterios de aceptación:</p> <ul style="list-style-type: none"> - El sistema solicita un nombre de usuario y una contraseña. - El nombre de usuario debe ser único; si ya existe, se muestra un mensaje de error. - La contraseña debe cumplir requisitos básicos de seguridad (mínimo 8 caracteres, incluir letra y número). - Tras registrarme correctamente, se confirma la creación de la cuenta y se permite iniciar sesión. 	Product Backlog	Funcionalidad - login	S
Inicio de sesión del usuario	<p>Historia de usuario:</p> <p>Como usuario registrado, quiero iniciar sesión usando mi nombre de usuario único y mi contraseña para acceder a mi cuenta y a mi biblioteca personal.</p> <p>Criterios de aceptación:</p> <ul style="list-style-type: none"> - El usuario debe ingresar nombre de usuario y contraseña. - Si las credenciales son correctas, se accede al panel de usuario. - Si las credenciales son incorrectas, se muestra un mensaje de error. - El sistema debe proteger la contraseña y no mostrarla en texto plano. 	Product Backlog	Funcionalidad - login	S

Registro del progreso de lectura: páginas actuales y fecha de última actualización	<p>Historia de usuario: Como usuario que está leyendo un libro, quiero registrar las páginas que llevo leídas y la fecha de actualización para seguir mi progreso exacto en cada libro.</p> <p>Criterios de aceptación:</p> <ul style="list-style-type: none"> - Campo editable para “página actual” dentro de cada libro en estado de "Leyendo". - Fecha de última actualización se guarda automáticamente. - Posibilidad de ver progreso en porcentaje (páginas leídas / total). 	Product Backlog	Funcionalidad - Biblioteca	S
Registro del tiempo invertido en una sesión de lectura	<p>Historia de usuario: Como usuario que lee regularmente, quiero registrar el tiempo invertido en cada sesión de lectura para tener métricas sobre mi constancia y dedicación.</p> <p>Criterios de aceptación:</p> <ul style="list-style-type: none"> - Botón “Iniciar sesión de lectura” que activa el temporizador. - Botón "Finalizar sesión de lectura" que detiene el temporizador. - Posibilidad de introducir manualmente duración de lectura si no se usó el temporizador. - Total de tiempo acumulado visible por libro y en la biblioteca. - Sesiones guardadas con fecha y duración. 	Product Backlog	Funcionalidad - Biblioteca	S
Edición del perfil de usuario	<p>Historia de usuario: Como usuario registrado, quiero editar mi perfil con nombre, foto, biografía y géneros favoritos para personalizar mi experiencia en la aplicación.</p> <p>Criterios de aceptación:</p> <ul style="list-style-type: none"> - Perfil editable desde la sección “Mi cuenta”. - Imagen de perfil se puede subir y recortar. - Biografía permite hasta 500 caracteres. - Géneros favoritos seleccionables de una lista predefinida. - Cambios se guardan y muestran en menos de 2 segundos. 	Product Backlog	Funcionalidad - login	S
Cálculo automático de páginas leídas totales	<p>Historia de usuario: Como usuario activo, quiero ver el total de páginas que he leído en todos mis libros para conocer mi progreso global.</p> <p>Criterios de aceptación:</p> <ul style="list-style-type: none"> - El sistema suma automáticamente todas las páginas registradas en los libros de la biblioteca. - Total visible en la sección “Métricas de lectura”. - Actualización en tiempo real al registrar nuevas páginas leídas. 	Product Backlog	Funcionalidad - Métricas	XS

Cálculo de tiempo total invertido en lectura	<p>Historia de usuario: Como usuario que registra sesiones de lectura, quiero ver el tiempo total que he dedicado a leer para medir mi constancia y hábitos de lectura.</p> <p>Criterios de aceptación:</p> <ul style="list-style-type: none"> - Suma de todas las sesiones de lectura guardadas en la biblioteca. - Total visible en la sección “Métricas de lectura”. - Actualización automática al registrar nuevas sesiones. 	Product Backlog	Funcionalidad - Métricas	XS
Seguimiento de constancia semanal y diaria	<p>Historia de usuario: Como usuario que quiere mantener un hábito de lectura, quiero ver mi constancia diaria y semanal para saber si estoy cumpliendo mis objetivos de lectura.</p> <p>Criterios de aceptación:</p> <ul style="list-style-type: none"> - Mostrar días con lectura registrada y días sin lectura. - Resumen semanal de tiempo y páginas leídas. 	Product Backlog	Funcionalidad - Métricas	S
Comparación de progreso con metas personales en los diagramas	<p>Historia de usuario: Como usuario que tiene metas de lectura, quiero comparar mi progreso real con mis metas personales de forma visual para ajustar mi ritmo de lectura si es necesario.</p> <p>Criterios de aceptación:</p> <ul style="list-style-type: none"> - Mostrar en las gráficas el comportamiento ideal para conseguir los objetivos junto con el progreso real 	Product Backlog	Funcionalidad - Métricas	XS
Establecer objetivo anual de lectura autoimpuesto	<p>Historia de usuario: Como usuario que quiere un reto anual, quiero establecer un objetivo de número de libros o páginas para motivarme a cumplir mi meta de lectura.</p> <p>Criterios de aceptación:</p> <ul style="list-style-type: none"> - Formulario para establecer número de libros o páginas. - Validación de valores positivos. - Objetivo visible en el panel del usuario. 	Product Backlog	Funcionalidad - Retos	S
Modificar el reto anual autoimpuesto	<p>Historia de usuario: Como usuario con cambios en mis objetivos, quiero poder modificar mi reto anual durante el año para adaptarlo a mi ritmo y circunstancias.</p> <p>Criterios de aceptación:</p> <ul style="list-style-type: none"> - Opción de cambiar número de libros o páginas objetivo. - Ajuste automático del progreso actual al nuevo objetivo. 	Product Backlog	Funcionalidad - Retos	XS

Visualización del progreso del reto anual autoimpuesto	<p>Historia de usuario:</p> <p>Como usuario participante en el reto anual autoimpuesto, quiero ver mi progreso respecto al objetivo anual para saber cuánto me falta y cuánto he avanzado.</p> <p>Criterios de aceptación:</p> <ul style="list-style-type: none"> - Barra de progreso o porcentaje de libros/páginas completados. - Actualización automática al registrar nuevas lecturas. 	Product Backlog	Funcionalidad - Retos	XS
Visualización de métricas en listas o gráficos simples	<p>Historia de usuario:</p> <p>Como usuario visual, quiero ver mis métricas en listas o gráficos simples para comprender rápidamente mi progreso.</p> <p>Criterios de aceptación:</p> <ul style="list-style-type: none"> - Gráficos de barras o líneas para páginas y tiempo invertido. - Listas con resumen por libro o por semana. <p>Notas:</p> <p>Podría ser interesante usar VICO:</p> <p>https://www.patrykandpatrick.com/vico/guide/stable</p>	Product Backlog	Funcionalidad - Métricas	M
Creación de estanterías en la biblioteca	<p>Historia de usuario</p> <p>Como lector que quiere organizar mejor mis libros, quiero poder crear estanterías personalizadas dentro de mi biblioteca, para clasificar mis libros según mis criterios (género, temática, prioridad, etc.).</p> <p>Criterios de aceptación</p> <ul style="list-style-type: none"> - El usuario puede crear una nueva estantería desde su biblioteca en la sección "Estantería". - Al crear una estantería, el usuario puede asignarle: Nombre, descripción (opcional), color o ícono representativo (opcional). - El usuario puede añadir libros a la estantería desde la ficha de cada libro o desde la biblioteca general. - Los libros pueden pertenecer a más de una estantería. - El usuario puede editar el nombre, descripción y apariencia de la estantería en cualquier momento. - El usuario puede eliminar una estantería; al hacerlo, los libros se mantienen en la biblioteca, pero se eliminan de esa estantería. - La estantería aparece como una sección visible dentro de la biblioteca, permitiendo un acceso rápido a los libros que contiene. 	Product Backlog	Funcionalidad - Biblioteca	M

Notificaciones recordatorias opcionales para continuar lectura	<p>Historia de usuario: Como usuario que quiere mantener un hábito de lectura, quiero recibir notificaciones recordatorias opcionales para continuar leyendo y mantener mi constancia.</p> <p>Criterios de aceptación:</p> <ul style="list-style-type: none"> - Opción de activar/desactivar notificaciones en ajustes. - Configuración de frecuencia: diaria, semanal o personalizada. - Notificación incluye título del libro. - Usuario puede posponer o marcar como “leído hoy”. 	Product Backlog	Funcionalidad - Extras	S
Añadir una cita en forma de nota a un libro	<p>Historia de usuario Como lector al que le gusta añadir post-its con comentarios a los libros que leo, quiero poder guardar esos pensamientos en mi aplicación para releerlos en el futuro.</p> <p>Criterios de aceptación</p> <ul style="list-style-type: none"> - El usuario podrá crear una nota desde la vista de un libro. - La nota debe permitir introducir al menos un título (opcional) y un comentario (obligatorio). - Al guardar, la nota se asocia automáticamente al libro en el que se creó. 	Product Backlog	Funcionalidad - Biblioteca	S
Sección de comentarios para cada libro	<p>Historia de usuario: Como usuario lector, quiero poder dejar comentarios en cada libro para compartir opiniones y experiencias con otros lectores.</p> <p>Criterios de aceptación:</p> <ul style="list-style-type: none"> - Campo de texto visible en la página de cada libro. - Comentarios guardados con usuario y fecha. 	Product Backlog	Funcionalidad - Comunidad	S
Responder comentarios de otros usuarios (hilos)	<p>Historia de usuario: Como usuario lector, quiero responder a comentarios de otros usuarios en hilos para tener conversaciones estructuradas sobre el libro.</p> <p>Criterios de aceptación:</p> <ul style="list-style-type: none"> - Botón “Responder” debajo de cada comentario. - Visualización de hilos anidados. 	Product Backlog	Funcionalidad - Comunidad	M
Posibilidad de “like” o “me gusta” en comentarios	<p>Historia de usuario: Como usuario lector, quiero dar “like” a los comentarios de otros para mostrar mi acuerdo o apoyo sin necesidad de escribir una respuesta.</p> <p>Criterios de aceptación:</p> <ul style="list-style-type: none"> - Icono de “like” visible junto a cada comentario. - Usuario no puede dar “like” más de una vez al mismo comentario. 	Product Backlog	Funcionalidad - Comunidad	S

Puntuación de los libros pública	<p>Historia de usuario</p> <p>Como usuario que quiere conocer la opinión de otros sobre un libro, quiero poder ver las puntuaciones medias que otros usuarios han dado a los libros, para tener una idea de la calidad y lo que puedo esperar antes de leerlo.</p> <p>Criterios de aceptación</p> <ul style="list-style-type: none"> - La página de detalles de cada libro muestra la valoración media general calculada a partir de todas las puntuaciones públicas de los usuarios. - Se muestran también las medias por categoría. - La interfaz indica claramente el número de usuarios que han puntuado cada categoría y la media general. - Las medias se actualizan automáticamente en tiempo real a medida que se agregan o modifican valoraciones públicas. - 	Product Backlog	Funcionalidad - Biblioteca	S
Reto de lectura semanal	<p>Historia de usuario</p> <p>Como lector que busca motivación, quiero poder inscribirme en un reto semanal de lectura para mantener constancia en mis hábitos.</p> <p>Criterios de aceptación</p> <ul style="list-style-type: none"> - El usuario puede visualizar una lista de retos semanales disponibles. - El sistema permite inscribirse en un reto con un solo clic/tap. - Una vez inscrito, el reto aparece en el perfil del usuario con estado “activo”. - El progreso del reto se actualiza automáticamente al registrar lecturas. 	Product Backlog	Funcionalidad - Retos	M
Unirse a retos temáticos	<p>Historia de usuario</p> <p>Como lector interesado en explorar nuevos géneros, quiero participar en retos temáticos (ej. “novela histórica” o “ciencia ficción”) para ampliar mis horizontes literarios.</p> <p>Criterios de aceptación</p> <ul style="list-style-type: none"> - El sistema muestra los retos temáticos con su descripción y género. - El usuario puede unirse a un reto temático sin restricciones. - El sistema valida que un usuario pueda participar en varios retos simultáneamente. - El contenido sugerido en el reto corresponde al género elegido. 	Product Backlog	Funcionalidad - Retos	S

Retos de lectura temáticos	<p>Como lector, quiero participar en retos de lectura temáticos (ej. “Leer 3 libros de ciencia ficción en un mes” o “Completar una saga de misterio”), para mantenerme motivado y descubrir nuevos libros de acuerdo a mis intereses.</p> <p>Criterios de Aceptación:</p> <ul style="list-style-type: none"> - El usuario puede ver una lista de retos de lectura disponibles (ej. por género, autor, temática, duración). - El usuario puede unirse a uno o varios retos de lectura. - Se muestra el progreso del usuario dentro de cada reto (ej. 2/3 libros completados). - Al finalizar un reto, el sistema registra la finalización y muestra un mensaje de logro. - (Opcional) El usuario puede compartir su progreso en redes sociales o dentro de la comunidad de la app. 	Product Backlog	Funcionalidad - Retos	M
Unirse a retos mensuales	<p>Historia de usuario</p> <p>Como usuario que planifica a largo plazo, quiero unirme a un reto mensual con metas claras, para seguir mi progreso de manera estructurada.</p> <p>Criterios de aceptación</p> <ul style="list-style-type: none"> - Los retos mensuales muestran objetivos cuantificables (ej. “leer 3 libros de ciencia ficción”). - El usuario puede ver su porcentaje de progreso en el reto. - El reto se marca como completado al alcanzar la meta establecida. 	Product Backlog	Funcionalidad - Retos	S
Progreso en los retos frente a otros participantes	<p>Historia de usuario</p> <p>Como lector competitivo, quiero ver mi progreso frente al de otros participantes del reto, para mantenerme motivado.</p> <p>Criterios de aceptación</p> <ul style="list-style-type: none"> - Existe un ranking visible para todos los participantes del reto. - El ranking se actualiza en tiempo real o al registrar progreso. - El usuario puede ver su posición y la de otros con nombre/alias. 	Product Backlog	Funcionalidad - Retos	M

Crear un club de lectura	<p>Historia de usuario</p> <p>Como lector interesado en crear una comunidad, quiero poder crear un club de lectura desde la app, para invitar a otros lectores y organizar lecturas colectivas.</p> <p>Criterios de aceptación</p> <ul style="list-style-type: none"> - El usuario debe poder acceder a una opción de “Crear club” desde la app. - El formulario de creación de club debe permitir ingresar al menos: nombre del club, descripción, género(s) literarios principales y visibilidad (público/privado). - El nombre del club no puede estar vacío. - El creador del club queda asignado automáticamente como administrador. - El club creado debe aparecer en la lista de clubes disponibles (si es público) o en la sección personal del usuario (si es privado). 	Product Backlog	Funcionalidad - Comunidad	M
Unirse a un club de lectura	<p>Historia de usuario</p> <p>Como lector, quiero poder buscar y unirme a clubes de lectura según mis intereses o géneros favoritos, para compartir lecturas con personas afines.</p> <p>Criterios de aceptación</p> <ul style="list-style-type: none"> - El usuario debe poder buscar clubes por nombre, género literario o popularidad. - El sistema debe mostrar resultados con nombre, descripción breve y número de miembros. - Si el club es público, el usuario debe poder unirse con un solo clic (“Unirse al club”). - Si el club es privado, el sistema debe enviar una solicitud al administrador para aprobación. - Una vez aceptado, el usuario debe poder ver el club en su lista de clubes y acceder a sus foros/lecturas. - El sistema debe mostrar un mensaje de confirmación cuando la unión se realice correctamente. 	Product Backlog	Funcionalidad - Comunidad	S
Selección del libro de lectura en el club	<p>Historia de usuario</p> <p>Como miembro de un club, quiero votar entre varias opciones de libros, para decidir colectivamente cuál será la lectura del mes.</p> <p>Criterios de aceptación</p> <ul style="list-style-type: none"> - Solo los miembros del club pueden participar en la votación. - El administrador del club puede proponer libros para la votación. - Cada miembro puede emitir un solo voto por ronda. - Una vez finalizado el plazo de votación, el sistema selecciona automáticamente el libro más votado como “Lectura actual”. 	Product Backlog	Funcionalidad - Comunidad	S

Foro de la lectura actual en el club	<p>Historia de usuario</p> <p>Como miembro de un club, quiero participar en un foro exclusivo de la lectura actual del club, para compartir reflexiones y debatir con otros miembros.</p> <p>Criterios de aceptación</p> <ul style="list-style-type: none"> - Cuando se elige una nueva lectura en el club se crea un foro correspondiente a la nueva lectura. - Solo los miembros del club pueden acceder al foro del libro activo. - El foro debe permitir: publicar mensajes, responder a mensajes de otros. - Los mensajes deben mostrarse en orden cronológico inverso (más recientes primero). - Al finalizar la lectura del libro, el foro debe quedar archivado (solo lectura, sin permitir nuevas publicaciones). 	Product Backlog	Funcionalidad - Comunidad	M
Retroalimentación de nuevos usuarios	<p>Historia de usuario</p> <p>Como usuario nuevo, quiero dar mi opinión sobre la facilidad de uso de la aplicación después de mi primera semana, para que el equipo mejore la experiencia de inicio.</p> <p>Criterios de aceptación</p> <ul style="list-style-type: none"> - Tras 7 días de uso, el sistema muestra una encuesta de satisfacción inicial. - El usuario puede responder, posponer o no responder la encuesta. - Las respuestas quedan registradas en la base de datos de feedback. 	Product Backlog	Funcionalidad - Retroalimentacion	S
Retroalimentación de usuarios frecuentes	<p>Historia de usuario</p> <p>Como usuario frecuente, quiero responder encuestas rápidas sobre funcionalidades (ej. retos, clubs, recomendaciones), para que la aplicación se ajuste a lo que más valoramos los usuarios.</p> <p>Criterios de aceptación</p> <ul style="list-style-type: none"> - El sistema muestra encuestas cortas (máx. 5 preguntas). - El usuario puede responder dentro de la aplicación sin necesidad de salir. 	Product Backlog	Funcionalidad - Retroalimentacion	M
Recomendaciones personalizadas	<p>Historia de usuario</p> <p>Como usuario activo, quiero recibir sugerencias de libros relacionados con los temas de los retos en los que participo, libros que he leído y mis valoraciones, para descubrir lecturas alineadas a mis intereses actuales.</p> <p>Criterios de aceptación</p> <ul style="list-style-type: none"> - El sistema sugiere libros alineados con las preferencias del usuario. 	Product Backlog	Funcionalidad - Extras	M

Retos avanzados con recompensas	<p>Historia de usuario</p> <p>Como lector competitivo, quiero acceder a retos avanzados con recompensas virtuales (medallas y rankings), para sentir mayor motivación al alcanzar mis metas.</p> <p>Criterios de aceptación</p> <ul style="list-style-type: none"> - El sistema muestra retos básicos y retos avanzados. - Al completar un reto avanzado, el usuario recibe automáticamente una medalla visible en su perfil. - Existe un ranking de usuarios según logros completados, visible en la sección de retos. - Los usuarios pueden filtrar el ranking por “global” y “solo compañeros de clubs”. - Si un usuario abandona un reto, no recibe la medalla ni puntos en el ranking. 	Product Backlog	Funcionalidad - Retos	L
Diferenciación de usuarios: básico vs premium	<p>Historia de usuario</p> <p>Como lector que busca una experiencia más personalizada, quiero poder elegir entre una cuenta básica y una premium, para acceder a beneficios exclusivos si decido pagar.</p> <p>Criterios de aceptación</p> <ul style="list-style-type: none"> - El sistema muestra claramente las diferencias entre los planes básico y premium (ej. beneficios destacados). - Un usuario nuevo puede seleccionar el plan al registrarse. - Un usuario básico puede actualizar a premium desde la configuración de su cuenta. - Las funciones exclusivas de premium aparecen bloqueadas o marcadas con un distintivo para los usuarios básicos. - Los usuarios premium ven reflejado su estatus en su perfil (ej. insignia “Premium”). 	Product Backlog	Funcionalidad - Extras	M
Posibilidad de crear eventos/“quedadas” en los clubs de lectura	<p>Historia de usuario</p> <p>Como miembro de un club de lectura, quiero poder crear y unirme a eventos o quedadas, para compartir lecturas y conversar con otros lectores en un espacio común.</p> <p>Criterios de aceptación</p> <ul style="list-style-type: none"> - Solo los administradores o moderadores del club pueden crear eventos. - Al crear un evento, se definen: título, fecha, hora, modalidad (presencial/virtual), descripción. - Los miembros del club pueden confirmar asistencia con un clic/tap. - El evento se muestra en la sección del club y en el calendario personal de cada miembro inscrito. - Los usuarios pueden recibir recordatorios automáticos antes del evento. 	Product Backlog	Funcionalidad - Comunidad	M

Lectura colaborativa: sincronización de progresos y notas compartidas	<p>Historia de usuario</p> <p>Como lector que participa en una lectura conjunta, quiero sincronizar mi progreso y compartir notas en tiempo real, para enriquecer la experiencia con los demás.</p> <p>Criterios de aceptación</p> <ul style="list-style-type: none"> - En un club, el administrador puede activar la modalidad “lectura colaborativa” para un libro específico. - Los miembros pueden actualizar su progreso (ej. capítulo, página), y este se refleja en el tablero del club. - Los usuarios pueden añadir notas o comentarios vinculados a capítulos específicos. - Las notas compartidas aparecen en un feed común visible para todos los miembros de la lectura colaborativa. - El sistema indica visualmente el progreso de cada miembro (ej. barras de avance o porcentajes). 	Product Backlog	Funcionalidad - Comunidad	L
Contenido premium exclusivo: descuentos, preventas o colaboraciones con editoriales	<p>Historia de usuario</p> <p>Como lector premium, quiero acceder a contenido exclusivo como descuentos, preventas o colaboraciones con editoriales, para sentir que obtengo un valor adicional por mi suscripción.</p> <p>Criterios de aceptación</p> <ul style="list-style-type: none"> - Los beneficios exclusivos aparecen en una sección diferenciada dentro del perfil de usuario premium. - El sistema muestra claramente qué beneficios están activos (ej. “20% de descuento en editorial X”). - Los usuarios básicos pueden visualizar el listado de beneficios, pero con acceso restringido (ej. “Disponible solo para premium”). - El sistema envía notificaciones a los usuarios premium cuando hay nuevas preventas o colaboraciones disponibles. - Al canjear un beneficio, este queda registrado en el historial del usuario. 	Product Backlog	Funcionalidad - Extras	XXL

Gamificación avanzada: logros, rankings globales y locales, retos grupales	<p>Historia de usuario</p> <p>Como lector motivado, quiero participar en un sistema de gamificación con logros, rankings globales/locales y retos grupales, para competir y colaborar con otros lectores.</p> <p>Criterios de aceptación</p> <ul style="list-style-type: none"> - El sistema asigna logros automáticos al cumplir hitos específicos (ej. “10 libros leídos en un mes”). - Los usuarios pueden ver su posición en un ranking global y en un ranking local (ej. por país, ciudad o club). - Los retos pueden configurarse como individuales o grupales, con reglas claras (ej. “leer 5000 páginas entre todos en un mes”). - Al completar un reto grupal, cada miembro obtiene una medalla o insignia especial visible en su perfil. - Los rankings se actualizan en tiempo real según la actividad registrada de los usuarios. 	Product Backlog	Funcionalidad - Retos, Funcionalidad - Comunidad	XXL
Dashboard avanzado con métricas sociales (participación en clubs, debates, retos completados)	<p>Historia de usuario</p> <p>Como lector que quiere entender su impacto social en la comunidad, quiero un dashboard con métricas de mi participación (clubs, debates, retos), para medir mi nivel de interacción y compromiso.</p> <p>Criterios de aceptación</p> <ul style="list-style-type: none"> - El dashboard muestra estadísticas personales como: número de clubs activos, debates iniciados, comentarios publicados y retos completados. - Las métricas se presentan en gráficos simples y claros (ej. barras, pastel, líneas de progreso). - Los usuarios pueden filtrar la información por períodos de tiempo (ej. semanal, mensual, anual). - Los datos se actualizan automáticamente al completar acciones (ej. registrarse en un club, publicar un comentario, finalizar un reto). - El dashboard incluye comparativas sociales opcionales (ej. “tu participación está por encima del 70% de usuarios de tu club”). 	Product Backlog	Funcionalidad - Métricas	XL