

SI-PASTOS

Cualquier persona puede acceder a la página inicial de SI - Pastos

←

→

×

🏠

🔍

LOGO

Iniciar Sesión

Registrarse

SI - Pastos

Lorem Ipsum es simplemente el texto de relleno de las imprentas y archivos de texto. Lorem Ipsum ha sido el texto de relleno estándar de las industrias desde el año 1500, cuando un impresor (N. del T. persona que se dedica a la imprenta) desconocido usó una galería de textos y los mezcló de tal manera que logró hacer un libro de textos especimen. No sólo sobrevivió 500 años, sino que también ingresó como texto de relleno en .


Lorem Ipsum es simplemente el texto de relleno de las imprentas y archivos de texto. Lorem Ipsum ha sido el texto de relleno estándar de las industrias desde el año 1500, cuando un impresor (N. del T. persona que se dedica a la imprenta) desconocido usó una galería de textos y los mezcló de tal manera que logró hacer un libro de textos especimen. No sólo sobrevivió 500 años, sino que también ingresó como texto de relleno en .

Lorem Ipsum es simplemente el texto de relleno de las imprentas y archivos de texto. Lorem Ipsum ha sido el texto de relleno estándar de las industrias desde el año 1500, cuando un impresor (N. del T. persona que se dedica a la imprenta) desconocido usó una galería de textos y los mezcló de tal manera que logró hacer un libro de textos especimen. No sólo sobrevivió 500 años, sino que también ingresó como texto de relleno en .



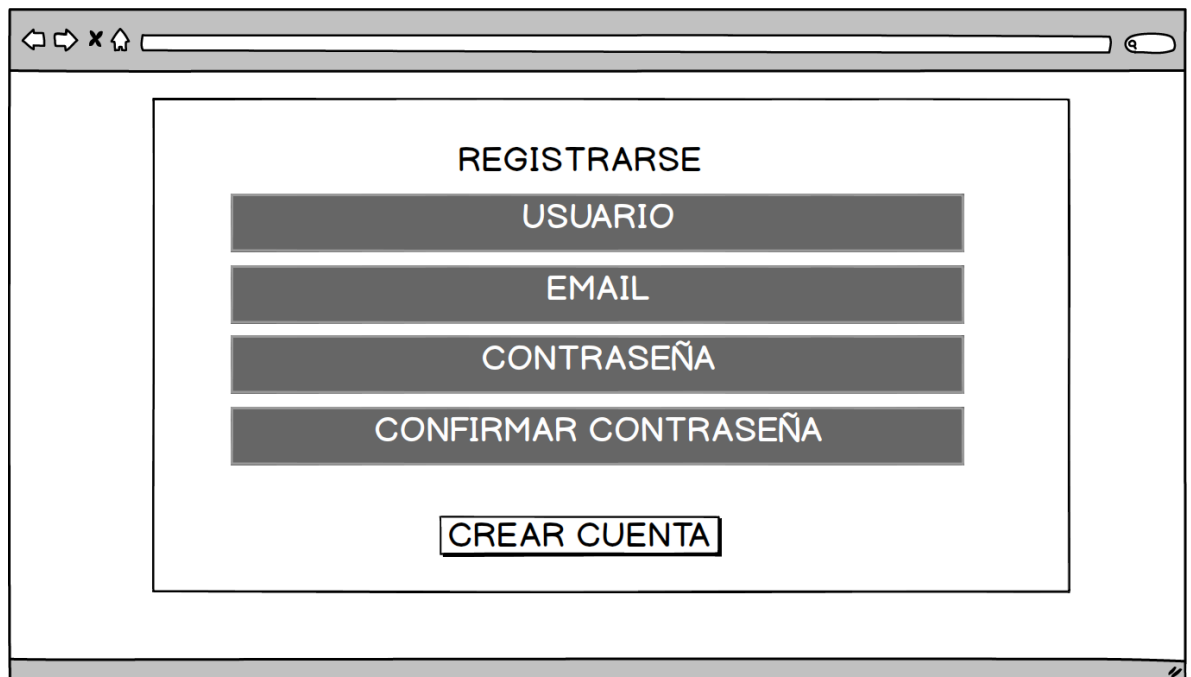
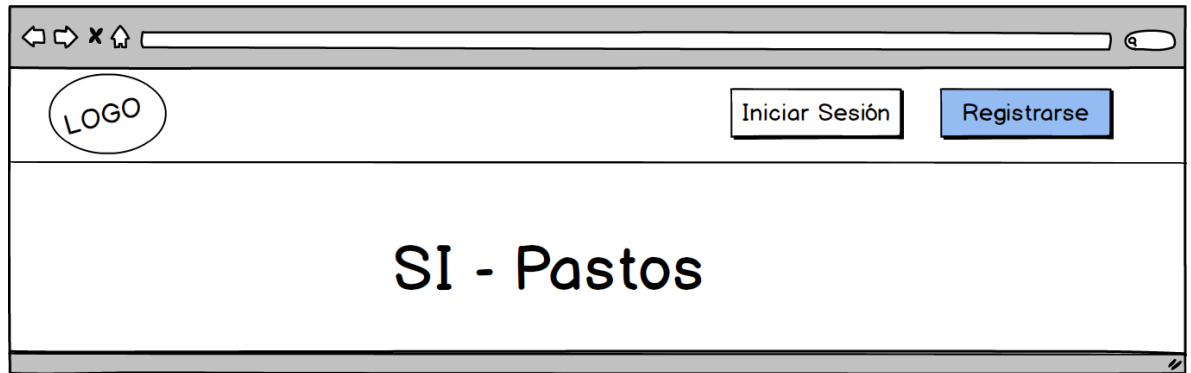
CONTACTANOS

ENVIAR CORREO



REGISTRARSE

Para poder solicitar el censo debe estar registrado.



El proceso de registro puede ser erróneo, bien sea por que los campos no fueron ingresados en su totalidad, son incorrectos, las contraseñas no coinciden o el usuario ya está registrado.

REGISTRARSE

USUARIO

EMAIL

CONTRASEÑA

CONFIRMAR CONTRASEÑA

Todos los campos son obligatorios

CREAR CUENTA

Si el usuario se registra correctamente se desplegará una alerta con el mensaje de registro satisfactorio.

REGISTRARSE

USUARIO

Alerta
Se ha registrado correctamente

Aceptar

CONFIRMAR CONTRASEÑA

CREAR CUENTA

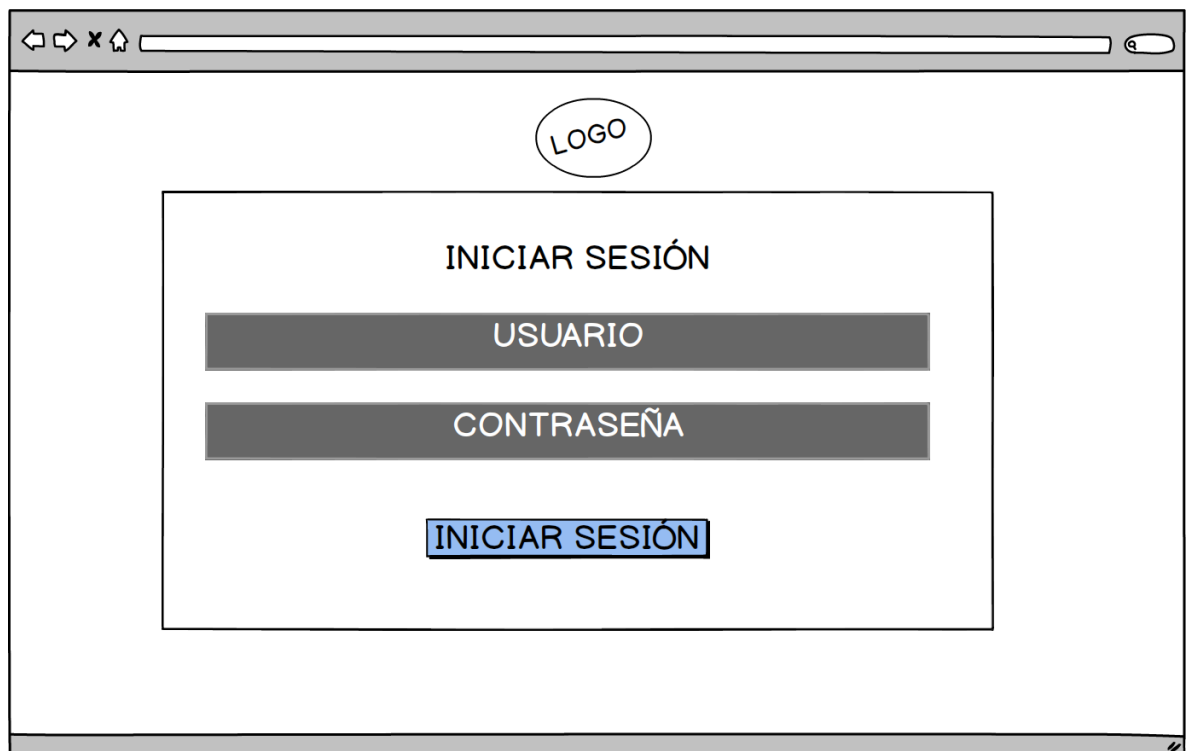
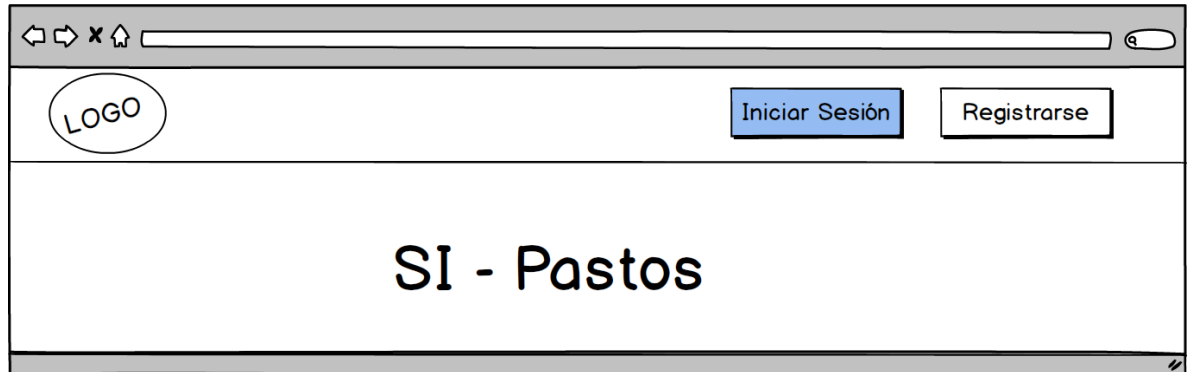
INICIAR SESIÓN

Cuando se inicia sesión correctamente hay tres opciones:

Iniciar sesión y no estar censado

Iniciar sesión como usuario

Iniciar sesión como gobernador(a)



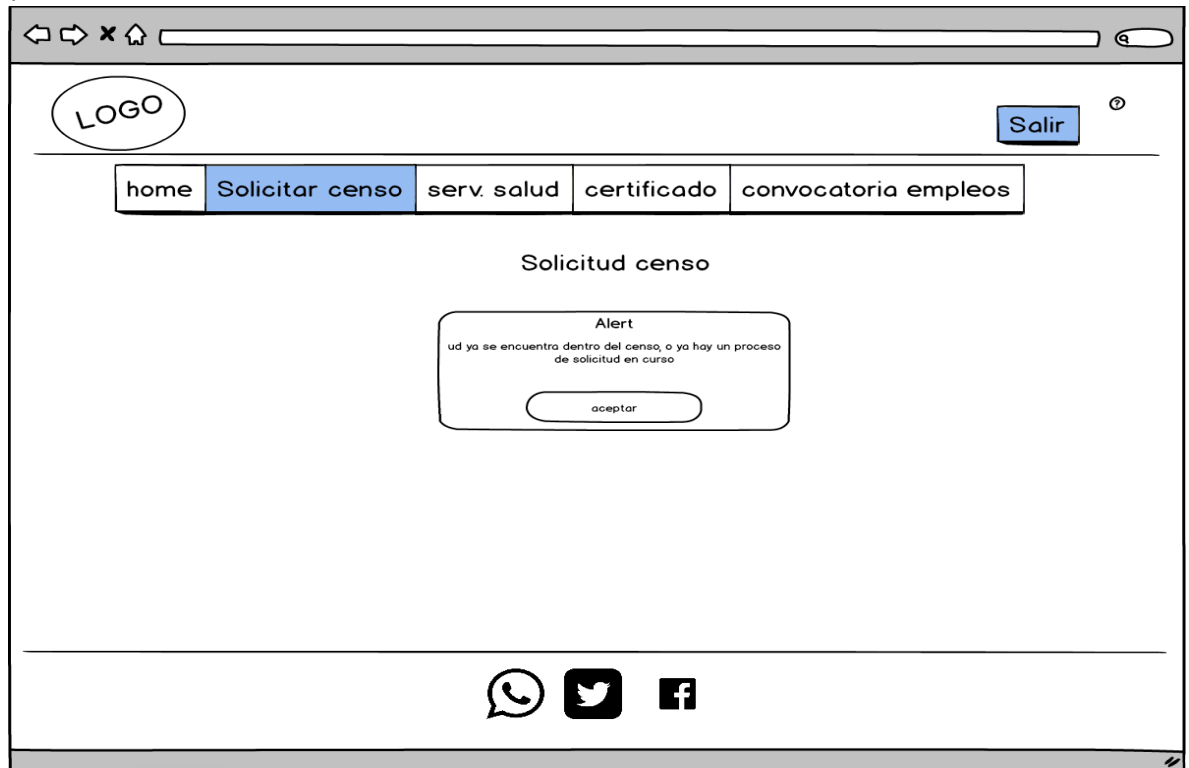
El proceso de iniciar sesión puede ser erróneo, bien sea por que el usuario no está registrado o por que los datos fueron ingresados incorrectamente.

A browser window displaying a login page. At the top center is a circular logo with the word "LOGO". Below it is a central box containing the text "INICIAR SESIÓN". Underneath are two dark gray input fields labeled "USUARIO" and "CONTRASEÑA". Below these is a button labeled "INICIAR SESIÓN". At the bottom of the box, in red text, is the message "Usuario o contraseña incorrectos".

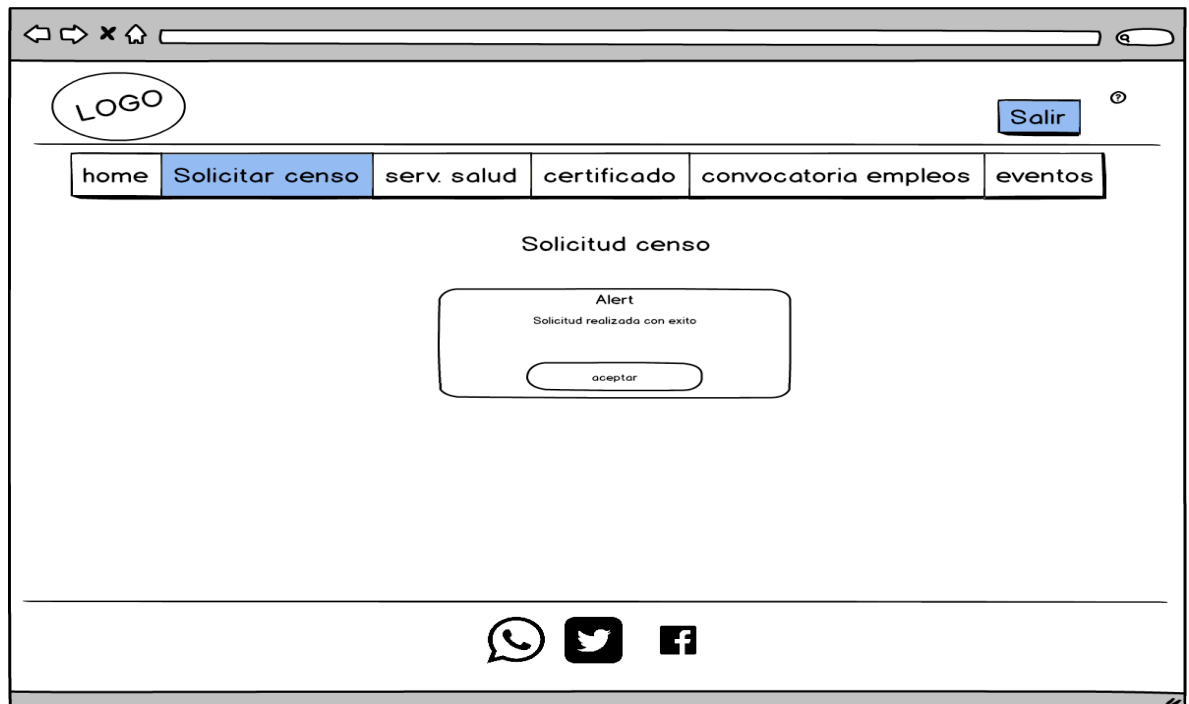
Cuando un usuario inicia sesión y no está censado ingresará al home del usuario, pero solo podrá pedir ser censado, no podrá acceder a los demás módulos.

A browser window displaying a user's home page. At the top left is a circular logo with the word "LOGO". At the top right is a "Salir" button. Below the logo is a horizontal navigation bar with five buttons: "home", "Solicitar censo" (highlighted in blue), "serv. salud", "certificado", and "convocatoria empleos". Below the navigation bar is the title "Solicitud censo". Underneath are five input fields with labels: "nombre", "apellido", "Direccion", "Telefono", and "Numero documento". Below these fields is an "Enviar" button. At the bottom of the page are three social media icons: WhatsApp, Twitter, and Facebook.

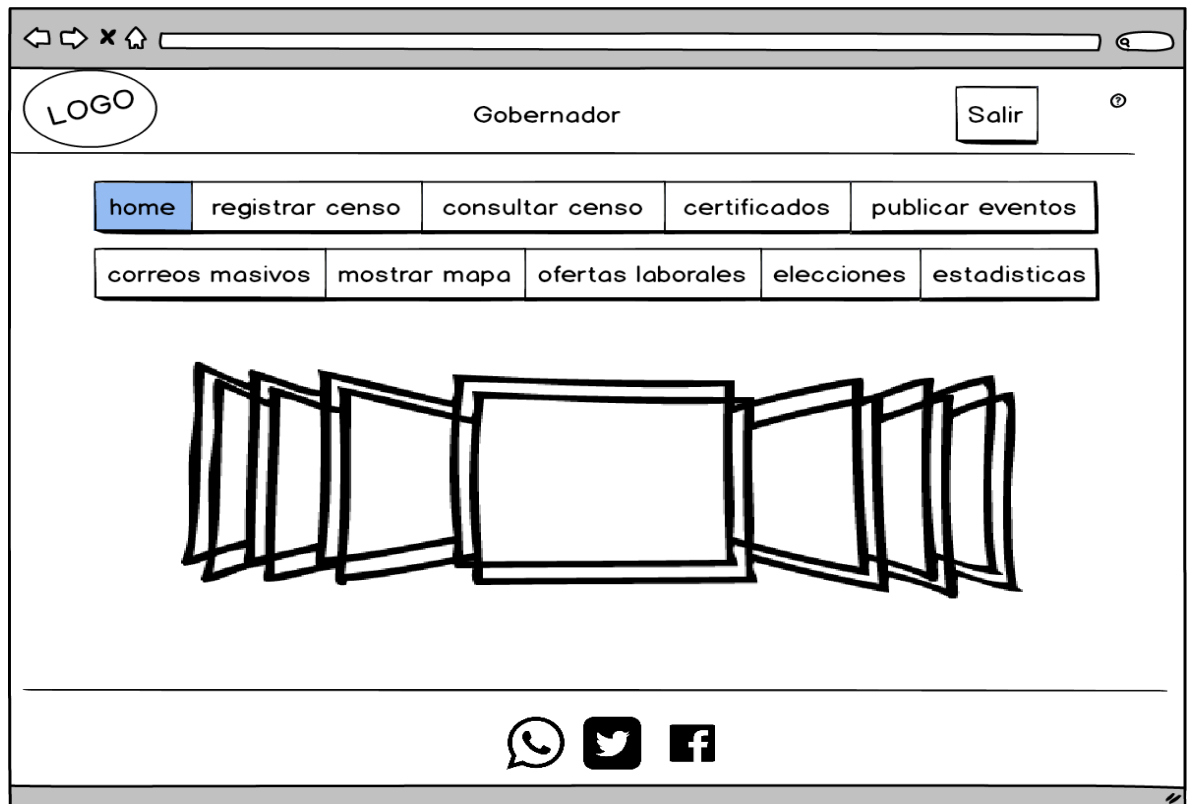
La solicitud de censo puede ser errónea debido al ingreso incorrecto de datos, por la falta de uno o más campos obligatorios, porque el usuario está en un proceso de censo o porque ya ha sido censado.



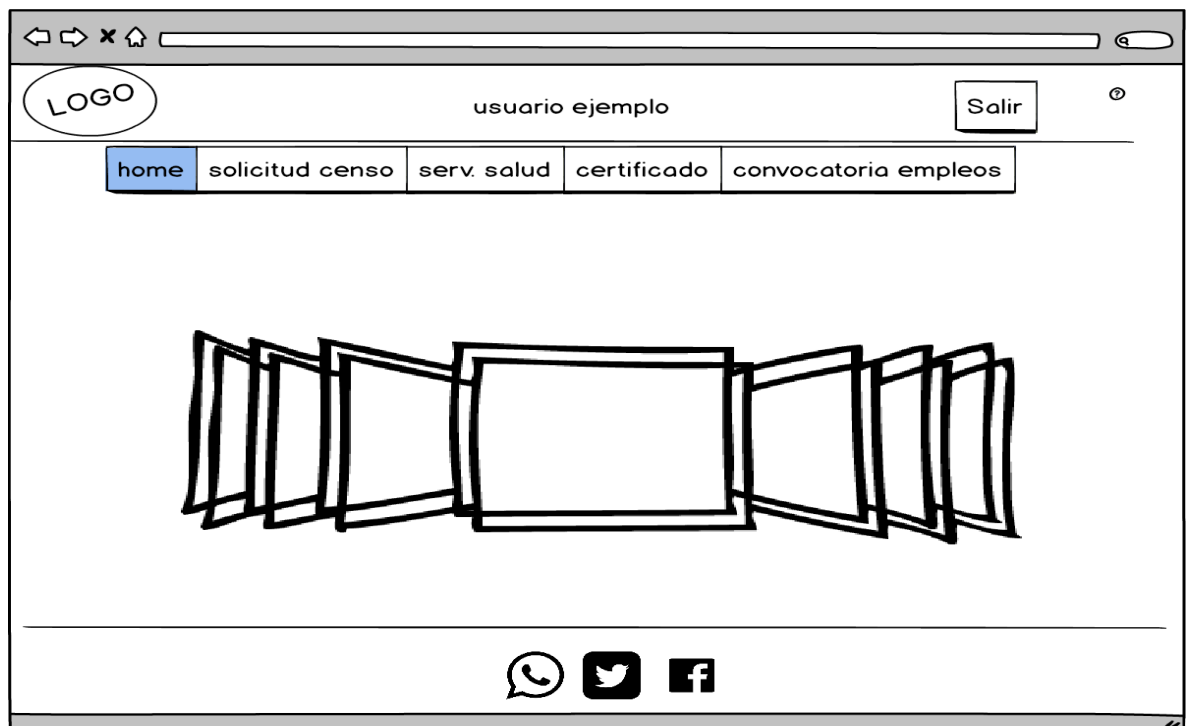
Cuando el registro ha sido correcto se desplegará una alerta anunciándolo.



Cuando se ingresa como gobernador(a) se accede al home de gobernador



Cuando se ingresa como usuario se accede al home de usuario



REQUERIMIENTOS

1. Como gobernador(a) del cabildo, quiero registrar en un sistema en línea el censo de todas las personas de mi comunidad, donde la información esté segura y disponible para su consulta.

Se ingresa a la plataforma con las credenciales de gobernador y accedemos al módulo registrar censo.

The screenshot shows a web browser window with a browser bar at the top. The page header includes a "LOGO" placeholder, the title "Gobernador", and a "Salir" button. Below the header is a navigation menu with buttons for "home", "registrar censo" (highlighted in blue), "consultar censo", "certificados", "publicar eventos", "correos masivos", "mostrar mapa", "ofertas laborales", "elecciones", and "estadisticas". Below the menu, there is a link "solicitudes visita de censo" and the text "registrar censo". The main form area contains input fields for "Nombre", "Apellido", "Resguardo", "Numero de hijos", "Profesion", and "Tiempo en la ciudad". There is also a "+" button and a "Registrar" button. At the bottom of the page, there are three placeholder icons for social media or additional links.

home	registrar censo	consultar censo	certificados	publicar eventos
correos masivos	mostrar mapa	ofertas laborales	elecciones	estadisticas

[solicitudes visita de censo](#) | registrar censo

Nombre

Apellido

Resguardo

Numero de hijos

Profesion

Tiempo en la ciudad

2. Como gobernador(a) del cabildo, deseo consultar a las personas registradas en el censo y poder realizar filtros por características especiales, además eliminar registros de personas que no pertenecen a la comunidad o no residen en la ciudad.

Se ingresa a la plataforma con las credenciales de gobernador y accedemos al módulo consultar censo.

LOGO

Gobernador

Salir

home

registrar censo

consultar censo

certificados

publicar eventos

correos masivos

mostrar mapa

ofertas laborales

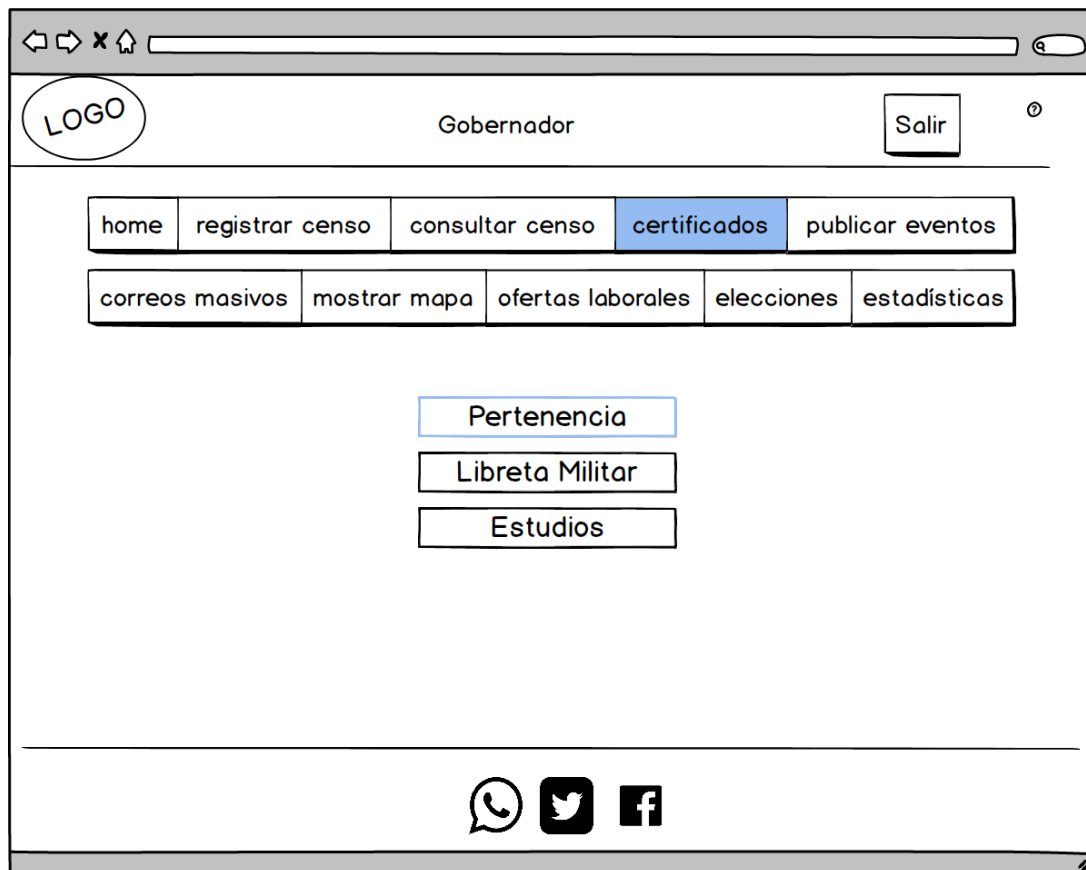
elecciones

estadísticas

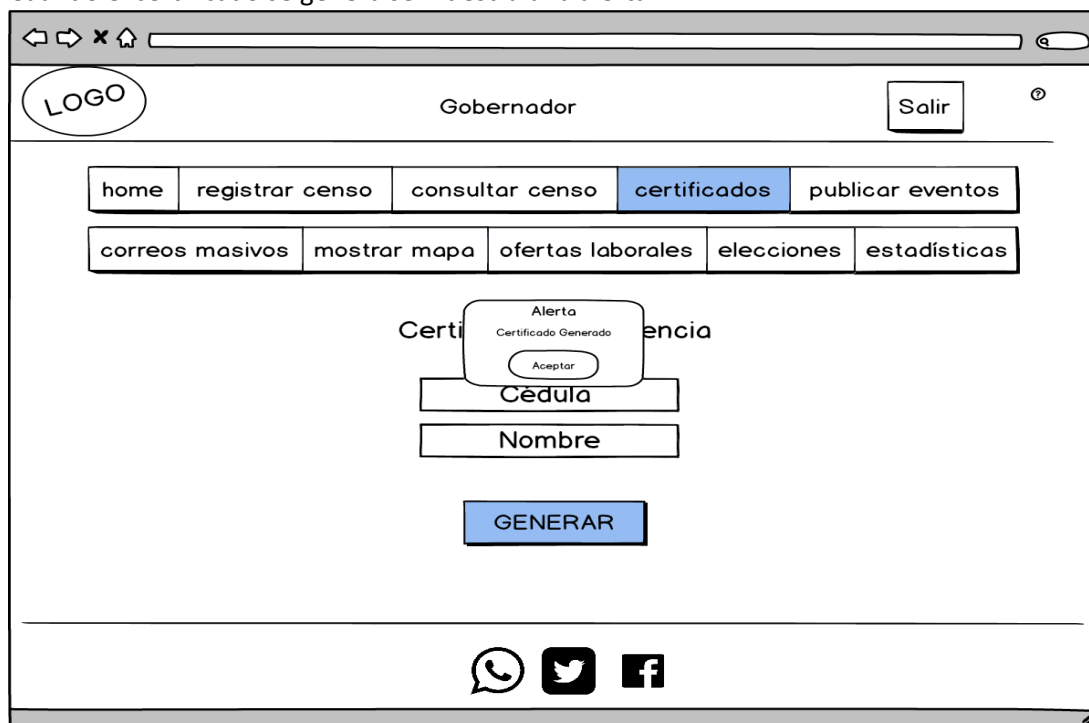
Nomi	Apellido	Edad	Telfono	Direccion	identificacion	numero hijos	resguardo	+	+	+	+	+	+
Oscar	Moreno	25	9075733	cil 1 n 54-34	1032456789	4	remana						
Sandra	Parada	30	34	cra 43 n 21-2 N	43678928	2	hatos						
Yedy	Nuñez	33	31456795	cra 32 m 27-98	53456234	0	pastistos						
Armand	Pescador	35	345632	cil 101 n 19-89	67890345	8	hatos						
linda	martina	76	234322	cil 43 N 21-21	21345	6	remana						
Oscar	Moreno	25	9075733	cil 1 n 54-34	1032456789	4	remana						
Sandra	Parada	30	34	cra 43 n 21-2 N	43678928	2	hatos						
Patricia	del rio	55	9075733	cil 10 n 54-34	7667678	4	pastios						
pedro	Rosero	34	86768	cra 98 n 24-2 N	45478774	2	hatos						
+													
+													
+													
+													

3. Como gobernador(a) de la comunidad, quiero obtener automáticamente en línea el certificado de pertenencia al cabildo de cualquier persona interesada que esté en el censo.

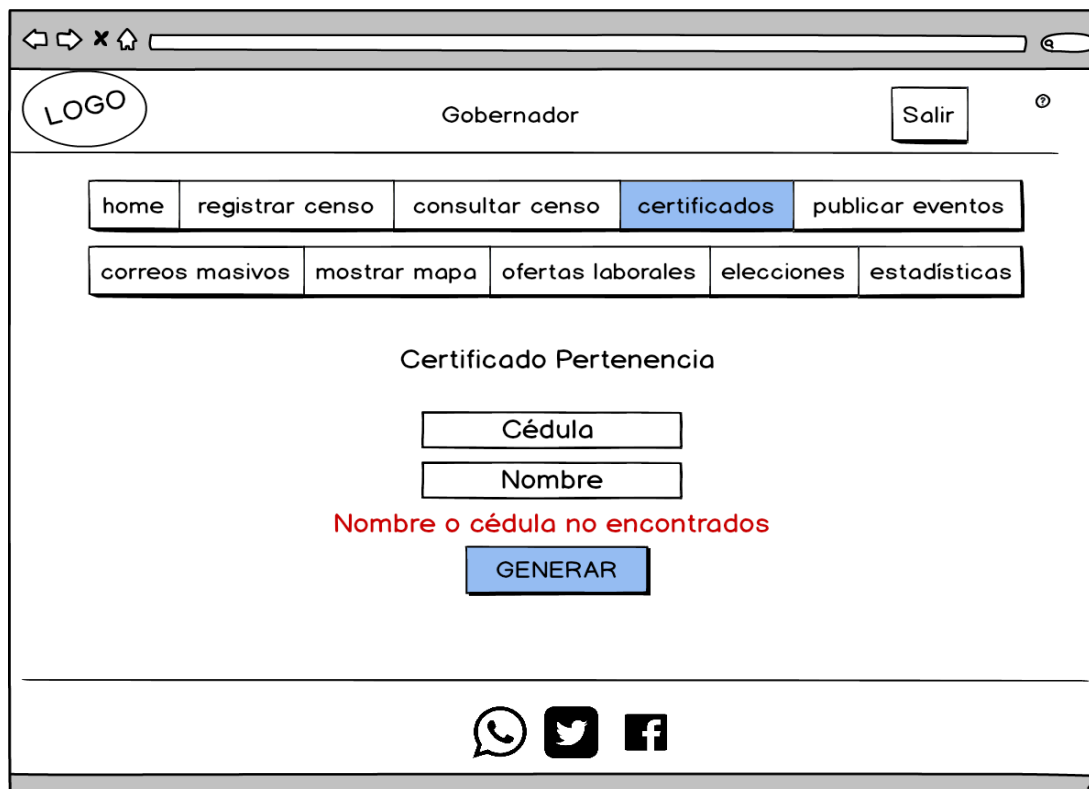
Se ingresa a la plataforma con las credenciales de gobernador y accedemos al módulo consultar censo.



Cuando el certificado se genera se muestra una alerta.



Se genera un error cuando se ingresa una cédula o nombre que no se encuentran dentro del censo.



4. Como gobernador(a) del cabildo, deseo que la comunidad pueda registrarse en la plataforma, y aquellos que estén censados en el sistema puedan agilizar procesos tales como la expedición de documentos de afiliación y/o certificados.

El proceso de registro ya ha sido mostrado, la descarga de certificados por parte del usuario se mostrará más adelante.

5. Como gobernador(a) del cabildo, quiero publicar noticias de eventos que se van a realizar, tales como: asambleas, festividades, notificaciones, entre otras noticias de interés para la comunidad.

Se ingresa a la plataforma con las credenciales de gobernador y accedemos al módulo publicar eventos.

The screenshot shows a web browser window with a URL bar. The page header includes a "LOGO" placeholder, the title "Gobernador", and a "Salir" button. Below the header is a navigation menu with buttons: "home", "registrar censo", "consultar censo", "certificados", "publicar eventos" (highlighted in blue), "correos masivos", "mostrar mapa", "ofertas laborales", "elecciones", and "estadísticas". The main content area is titled "Publicar Evento" and contains several input fields: "Nombre Del Evento", "Fecha del Evento", "Descripcion del Evento" (a larger text area), and "Seleccionar Imagen" (a button next to a small image input field). A "PUBLICAR" button is located at the bottom of the form. The footer of the page features social media icons for WhatsApp, Twitter, and Facebook.

Cuando el evento se publica con éxito se genera una alerta.

The screenshot shows a web browser window with the address bar empty. The page header includes a 'LOGO' placeholder, the title 'Gobernador', and a 'Salir' button. A navigation menu contains links: 'home', 'registrar censo', 'consultar censo', 'certificados', 'publicar eventos' (highlighted in blue), 'correos masivos', 'mostrar mapa', 'ofertas laborales', 'elecciones', and 'estadísticas'. The main content area displays a form for publishing an event with fields for 'Nombre Del Evento', 'Fecha del Evento', and 'Seleccionar Imagen'. A blue 'PUBLICAR' button is at the bottom. An alert box in the center reads 'Alerta' and 'Evento publicado exitosamente' with an 'Aceptar' button. The footer features social media icons for WhatsApp, Twitter, and Facebook.

Cuando no se ingresan todos los campos del evento se genera un error.

The screenshot shows the same web browser window as the previous one, but with the 'publicar eventos' button highlighted in blue. The main content area displays the 'Publicar Evento' form with fields for 'Nombre Del Evento', 'Fecha del Evento', and 'Seleccionar Imagen'. A large text area for 'Descripcion del Evento' is also present. A red error message reads 'Todos los campos son obligatorios'. A blue 'PUBLICAR' button is at the bottom. The footer features social media icons for WhatsApp, Twitter, and Facebook.

6. Como gobernador(a) del cabildo, deseo transmitir eventos importantes por correo o mensaje de texto, a las personas de mi comunidad que estén en el censo o registradas en la página.

Se ingresa a la plataforma con las credenciales de gobernador y accedemos al módulo correos masivos.

Logo

Gobernador

Salir

home registrar censo consultar censo certificados publicar eventos

correos masivos mostrar mapa ofertas laborales elecciones estadisticas

Correos Masivos

Tema

Periodo de Envio

Enviar

7. Como gobernador(a) del cabildo quiero que las personas puedan acceder a la plataforma a través de un login y contraseña.

El proceso de login ya ha sido mostrado en inicio de sesión.

8. Como gobernador(a) del cabildo, deseo poder ver en un mapa de la ciudad en qué zonas están distribuidas las personas de mi comunidad.

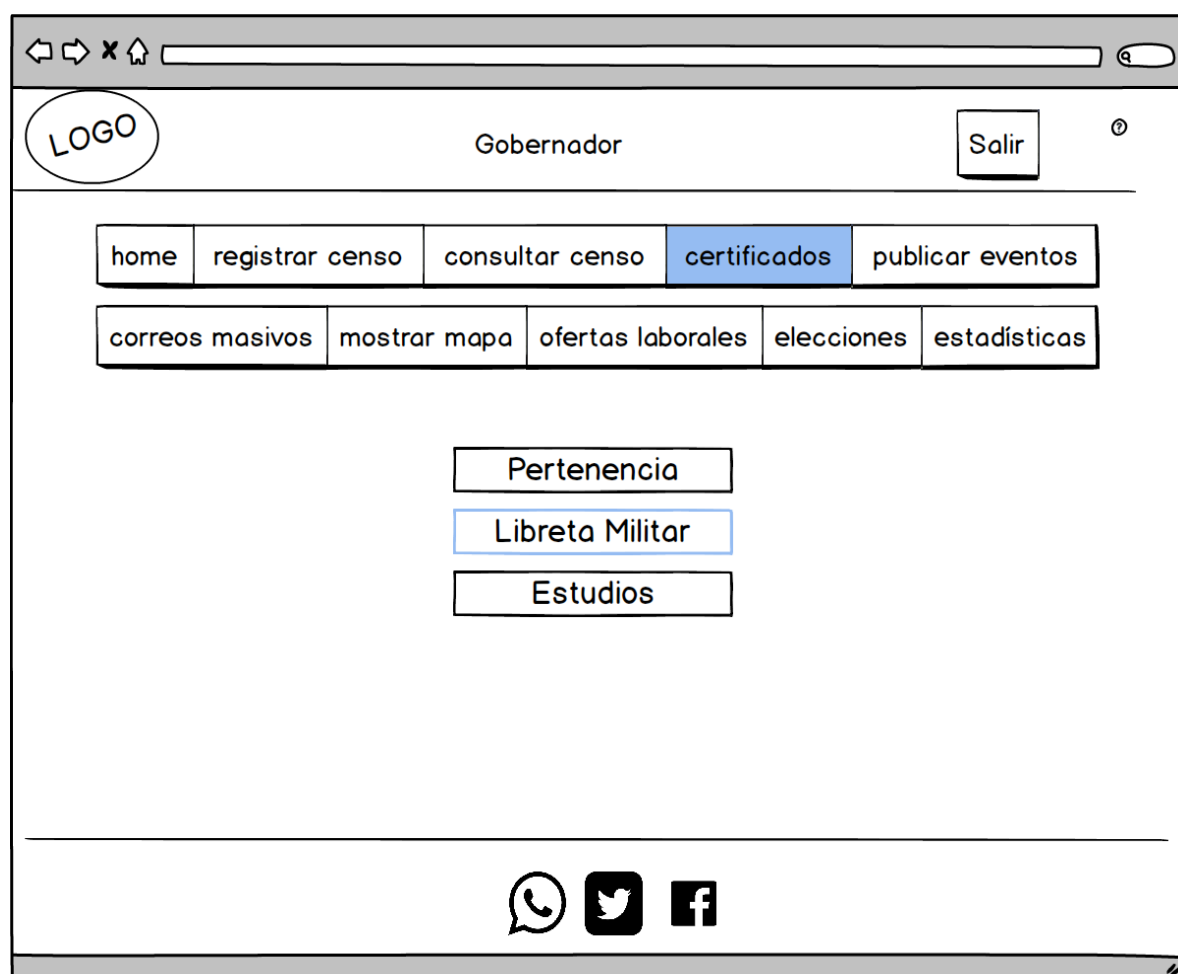
Se ingresa a la plataforma con las credenciales de gobernador y accedemos al módulo mostrar mapa.



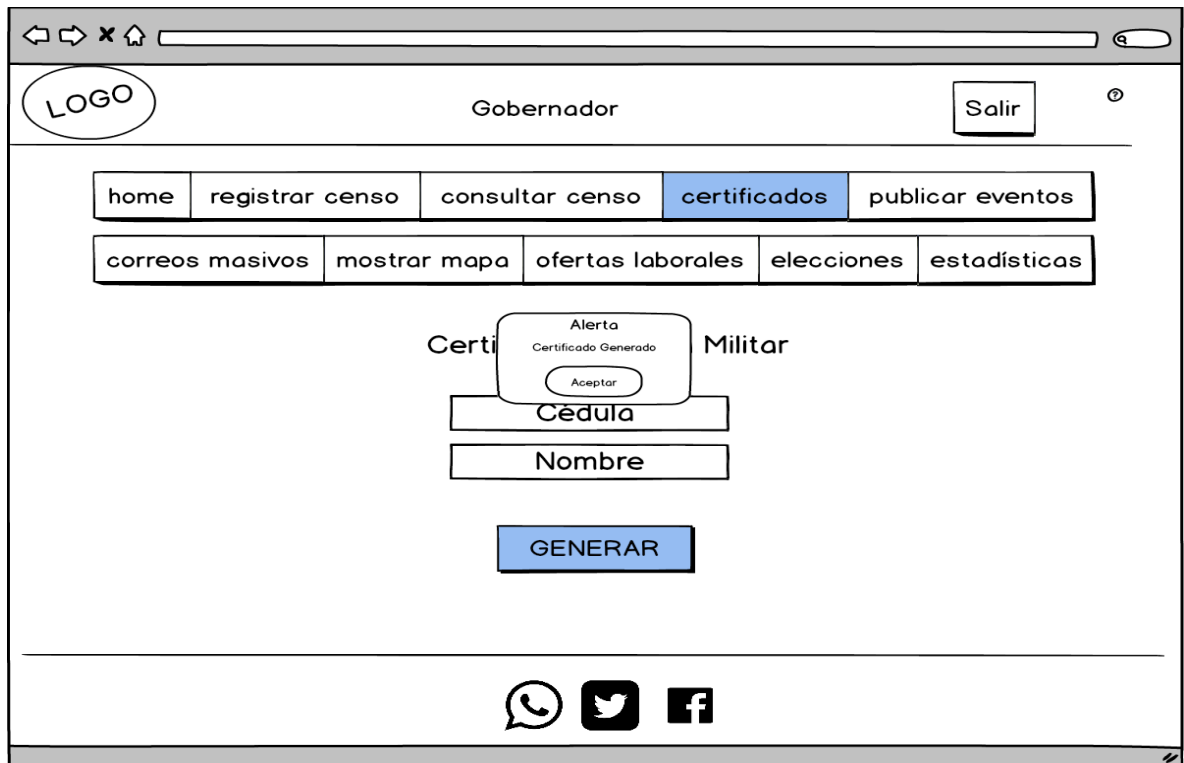
9. Como gobernador(a) del cabildo deseo que en la plataforma se tramitan certificados para las personas dentro del censo con el fin de: resolución de la situación militar para los jóvenes de 18 años y además otorgar la documentación necesaria para estudiantes aspirantes a la universidad en cuanto a trámites ante el icetex.

Se ingresa a la plataforma con las credenciales de gobernador y accedemos al módulo certificados.

Para libreta militar.



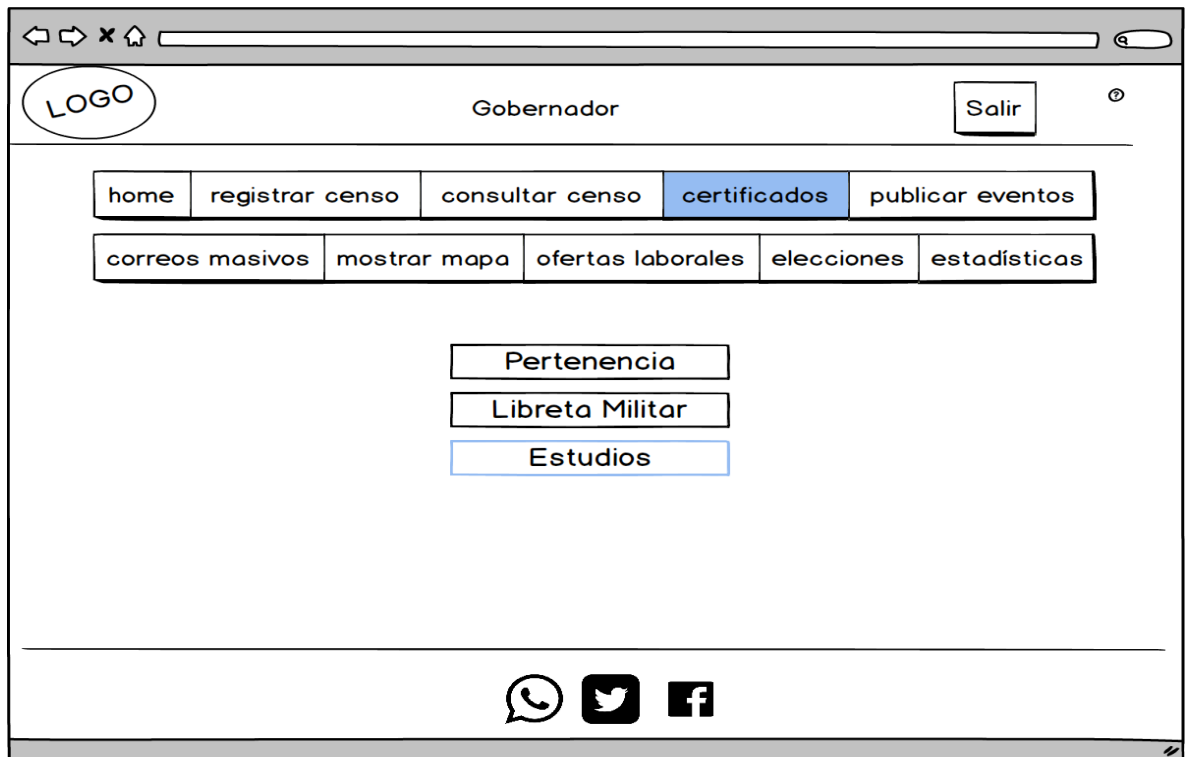
Cuando se genera el certificado se muestra una alerta.



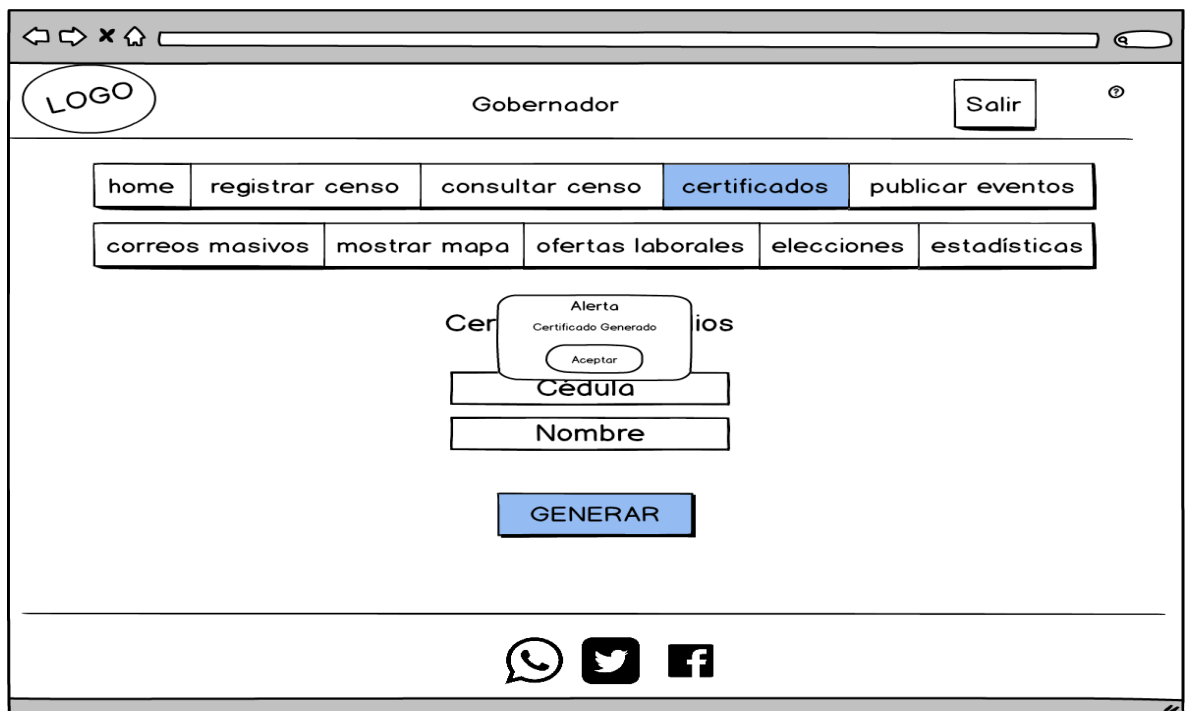
Se genera un error cuando se ingresa una cédula o nombre que no se encuentran dentro del censo.



Para estudios.



Cuando se genera el certificado se muestra una alerta.



Se genera un error cuando se ingresa una cédula o nombre que no se encuentran dentro del censo.

LOGO

Gobernador

Salir

home registrar censo consultar censo certificados publicar eventos

correos masivos mostrar mapa ofertas laborales elecciones estadísticas

Certificado Estudios

Cédula

Nombre

Nombre o cédula no encontrados

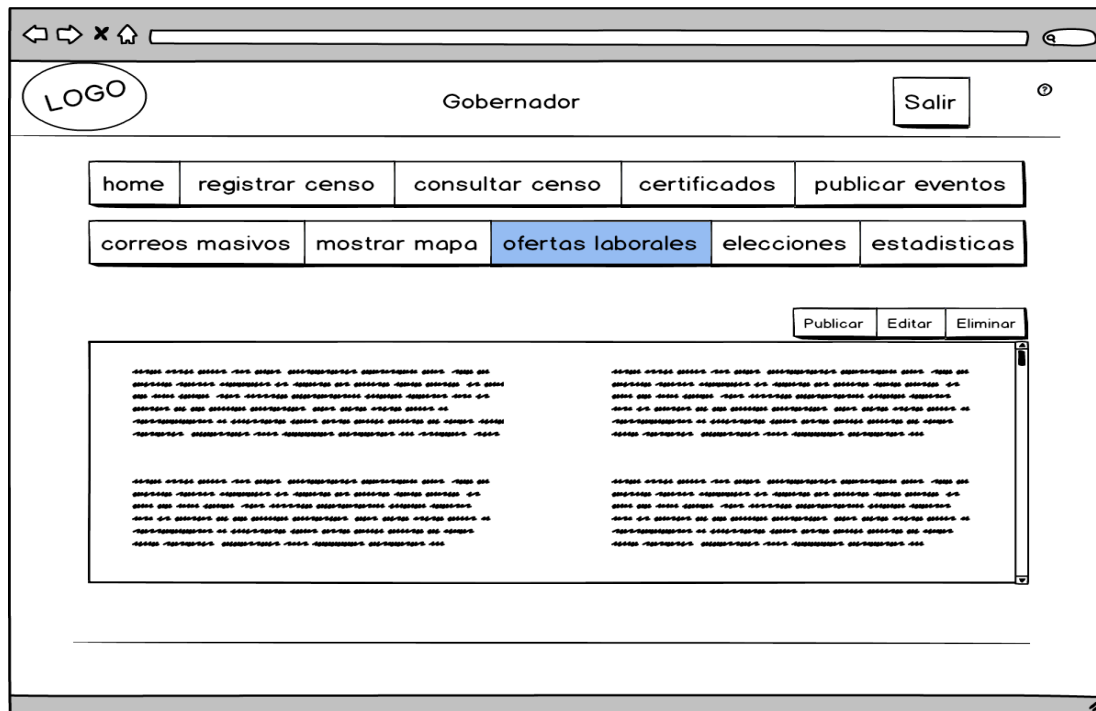
GENERAR

WhatsApp Twitter Facebook

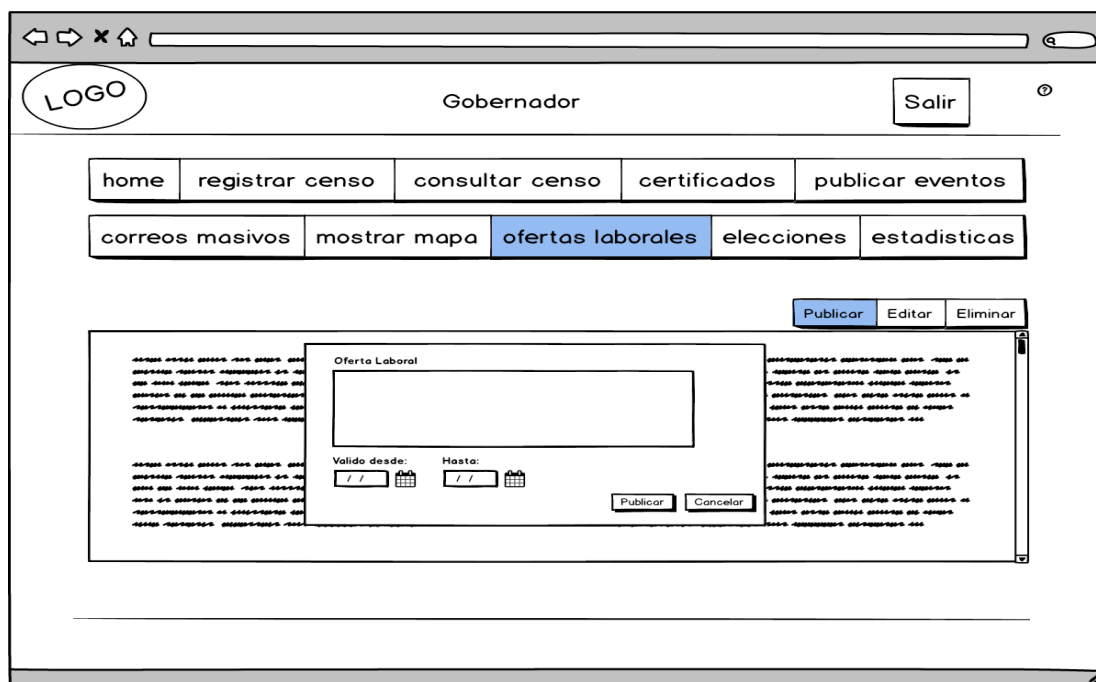
10. Como gobernador(a) deseo que la plataforma tenga un diseño Responsive.

11. Como gobernador(a) del cabildo, quiero informar a la comunidad de ofertas laborales.

Se ingresa a la plataforma con las credenciales de gobernador y accedemos al módulo ofertas laborales.



Publicar ofertas laborales.



Editar oferta laboral

LOGO

Gobernador

Salir

home

registrar censo

consultar censo

certificados

publicar eventos

correos masivos

mostrar mapa

ofertas laborales

elecciones

estadisticas

Publicar

Editar

Eliminar

Oferta Laboral

Valido desde:

Hasta:

Editor

Cancelar

Eliminar oferta laboral.

LOGO

Gobernador

Salir

home

registrar censo

consultar censo

certificados

publicar eventos

correos masivos

mostrar mapa

ofertas laborales

elecciones

estadisticas

Publicar

Editar

Eliminar

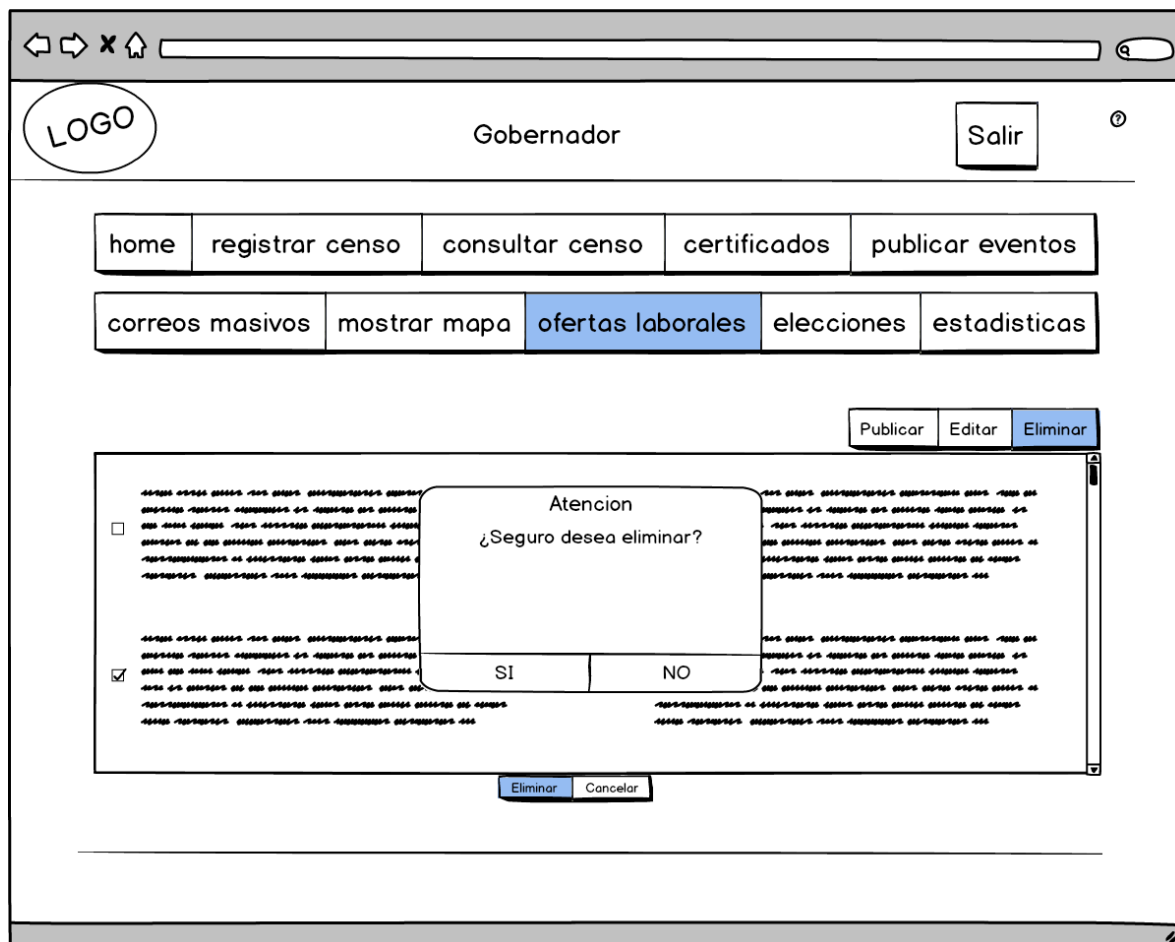
☐

☒

Eliminar

Cancelar

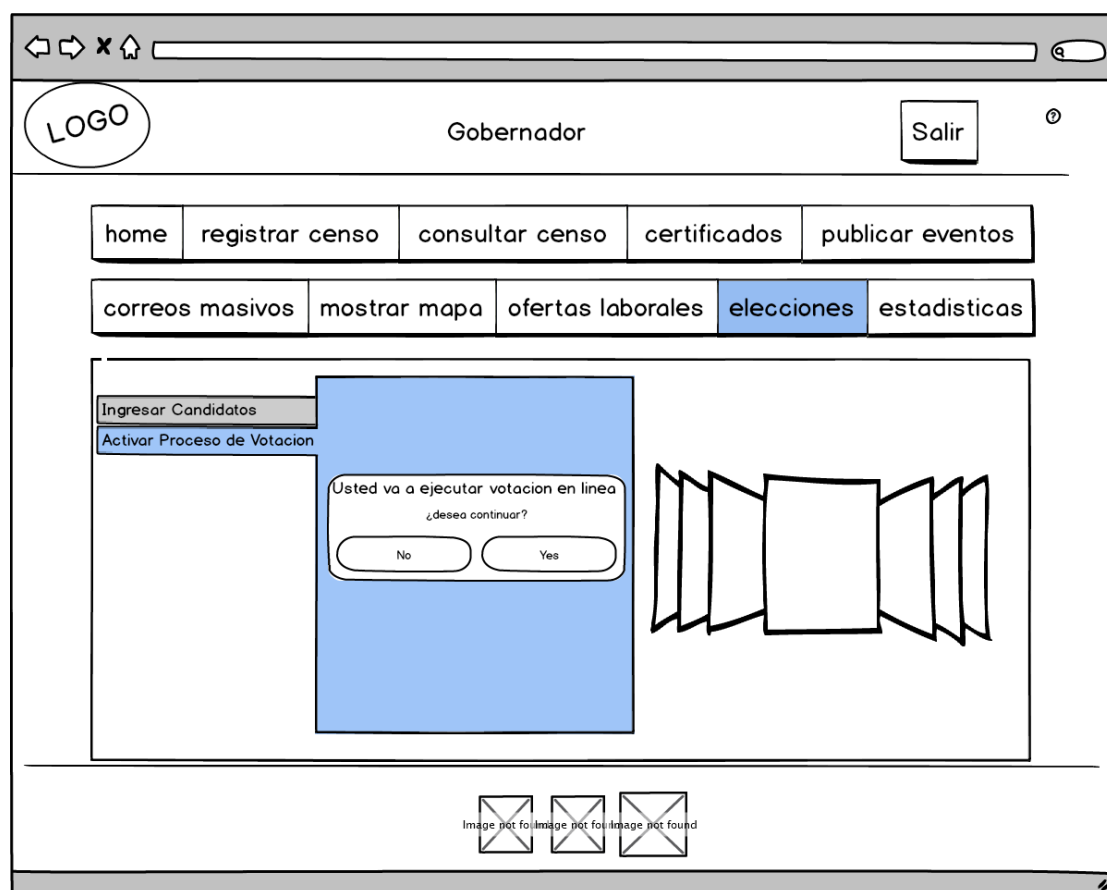
Confirmar de eliminación.



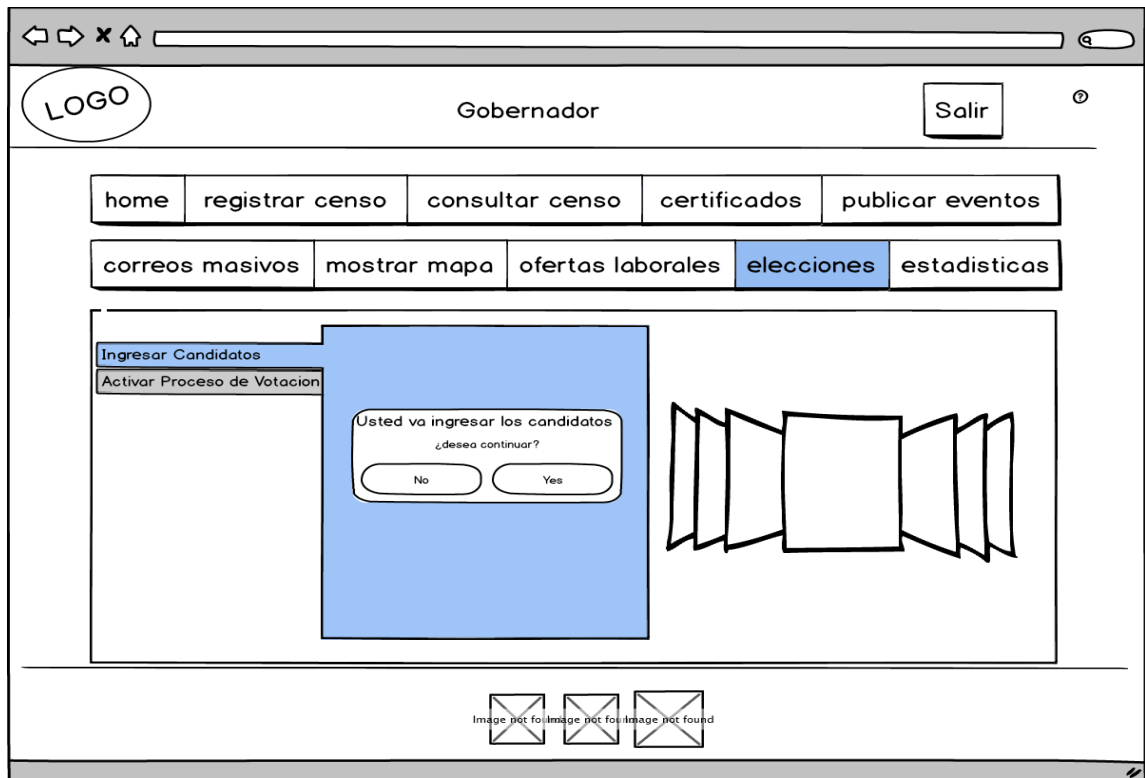
12. Como gobernador(a) del cabildo, deseo realizar votaciones en línea, a través de la plataforma, para las personas que estén dentro del censo indígena.

Se ingresa a la plataforma con las credenciales de gobernador y accedemos al módulo ofertas laborales.

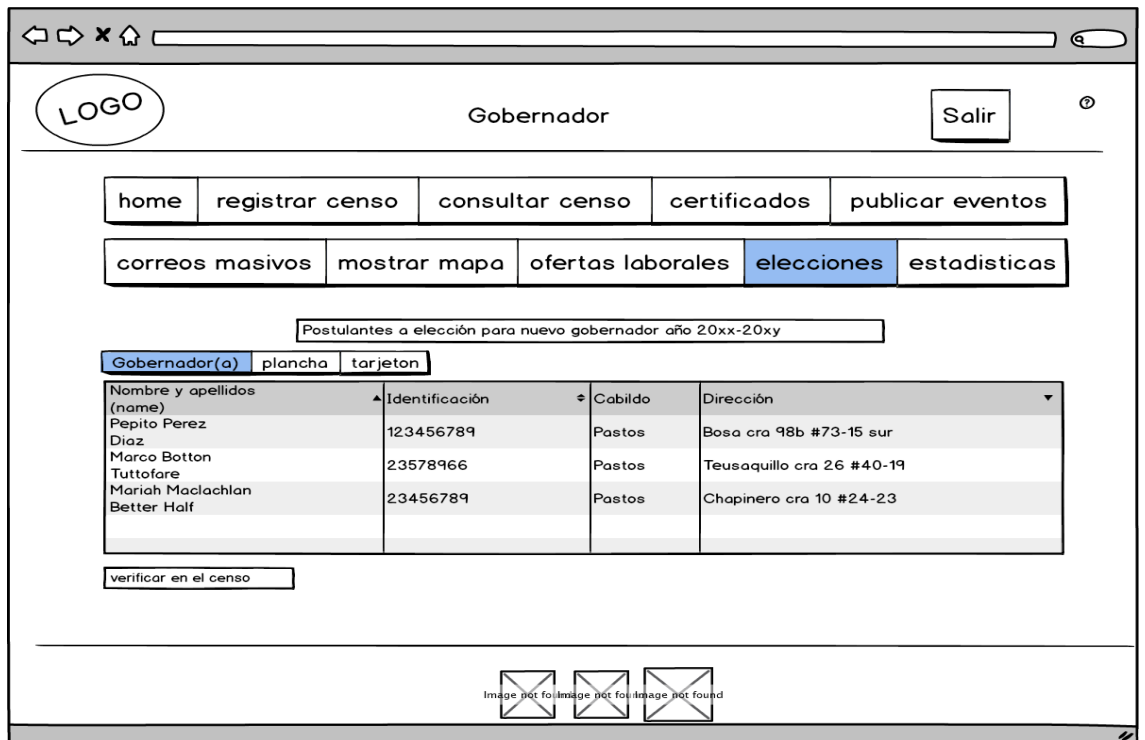
Activar elección.



Validar el ingreso de candidatos.

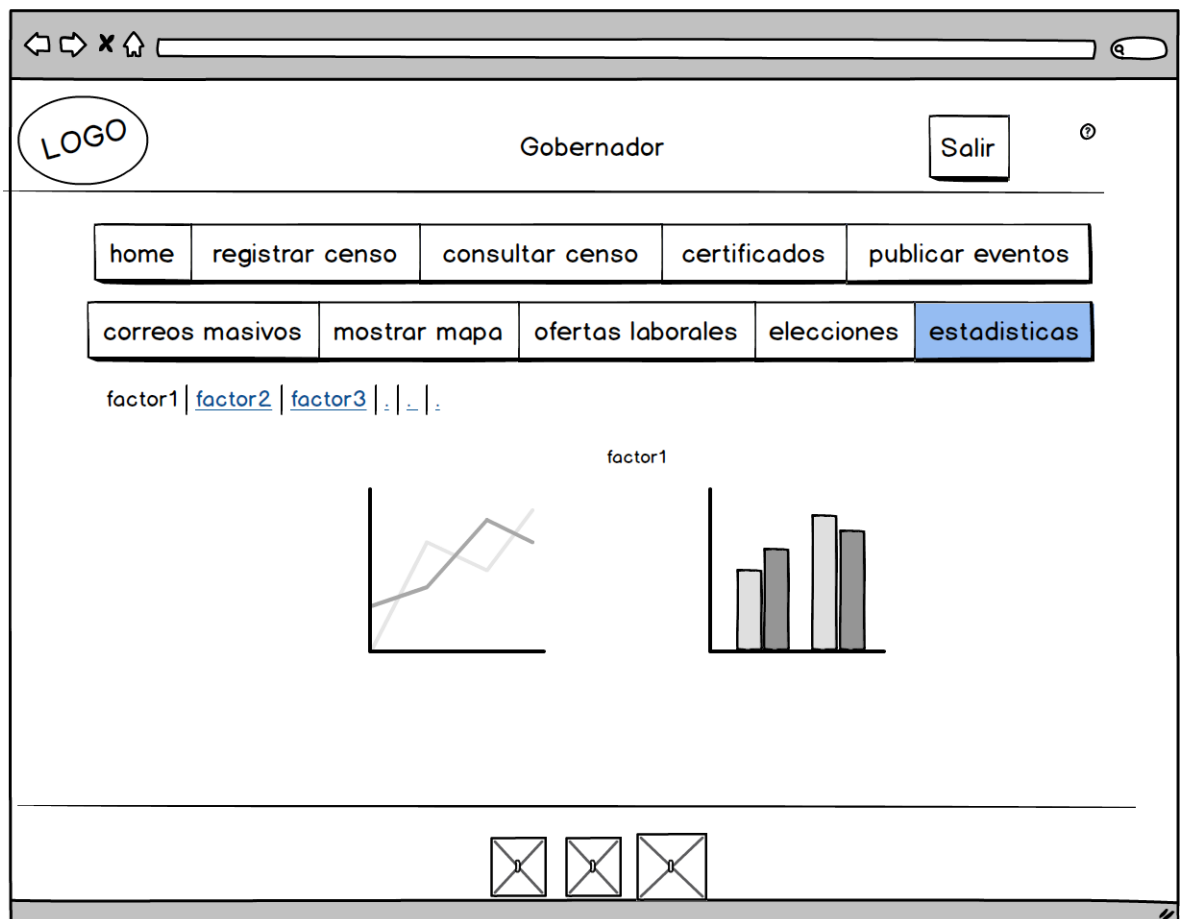


Ingresar candidatos.



13. Como gobernador(a) del cabildo, deseo mostrar diagramas con datos estadísticos de las personas de mi comunidad, de acuerdo a factores de riesgo que se seleccionen previamente.

Se ingresa a la plataforma con las credenciales de gobernador y accedemos al módulo ofertas laborales.



14. Como miembro de la comunidad deseo poder diligenciar un formulario para solicitar el ingreso a un sistema de salud.

Se ingresa a la plataforma con las credenciales de usuario y accedemos al módulo servicio de salud.

The screenshot shows a web browser window with a navigation bar and a form for health service affiliation. The navigation bar includes a logo, a search bar, a 'Salir' button, and a menu with options: 'home', 'Solicitar censo', 'serv. salud' (highlighted), 'certificado', 'convocatoria empleos', and 'eventos'. The main content area is titled 'Solicitud afiliacion servicio de salud' and contains a form with five input fields: 'nombre', 'apellido', 'Direccion', 'Telefono', and 'Numero documento'. An 'Enviar' button is located below the form. The footer features social media icons for WhatsApp, Twitter, and Facebook.

LOGO

Salir

home Solicitar censo **serv. salud** certificado convocatoria empleos eventos

Solicitud afiliacion servicio de salud

nombre

apellido

Direccion

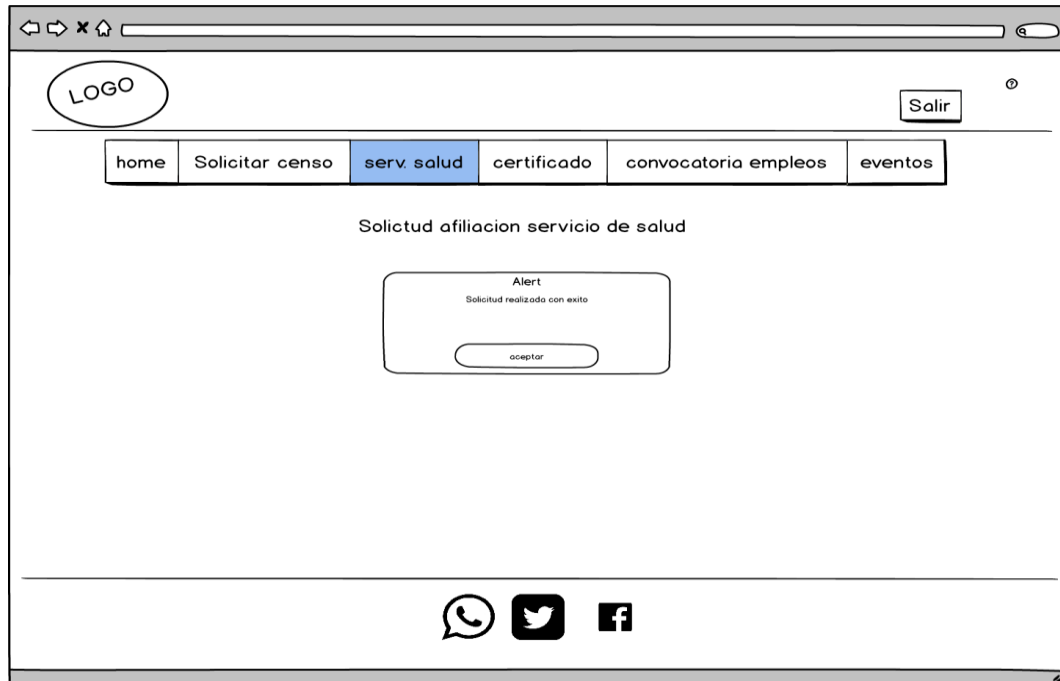
Telefono

Numero documento

Enviar

WhatsApp Twitter Facebook

Si el formulario ha sido diligenciado con éxito se genera una alerta.

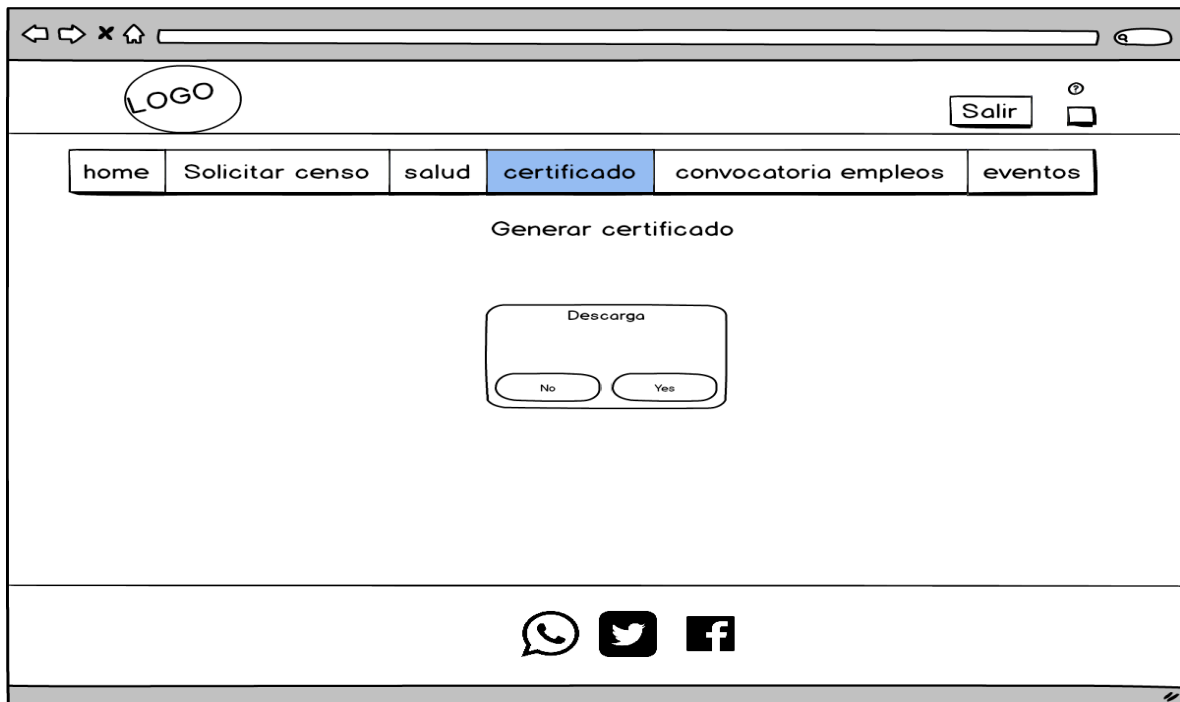


Se genera un error si no se han diligenciado todos los campos.

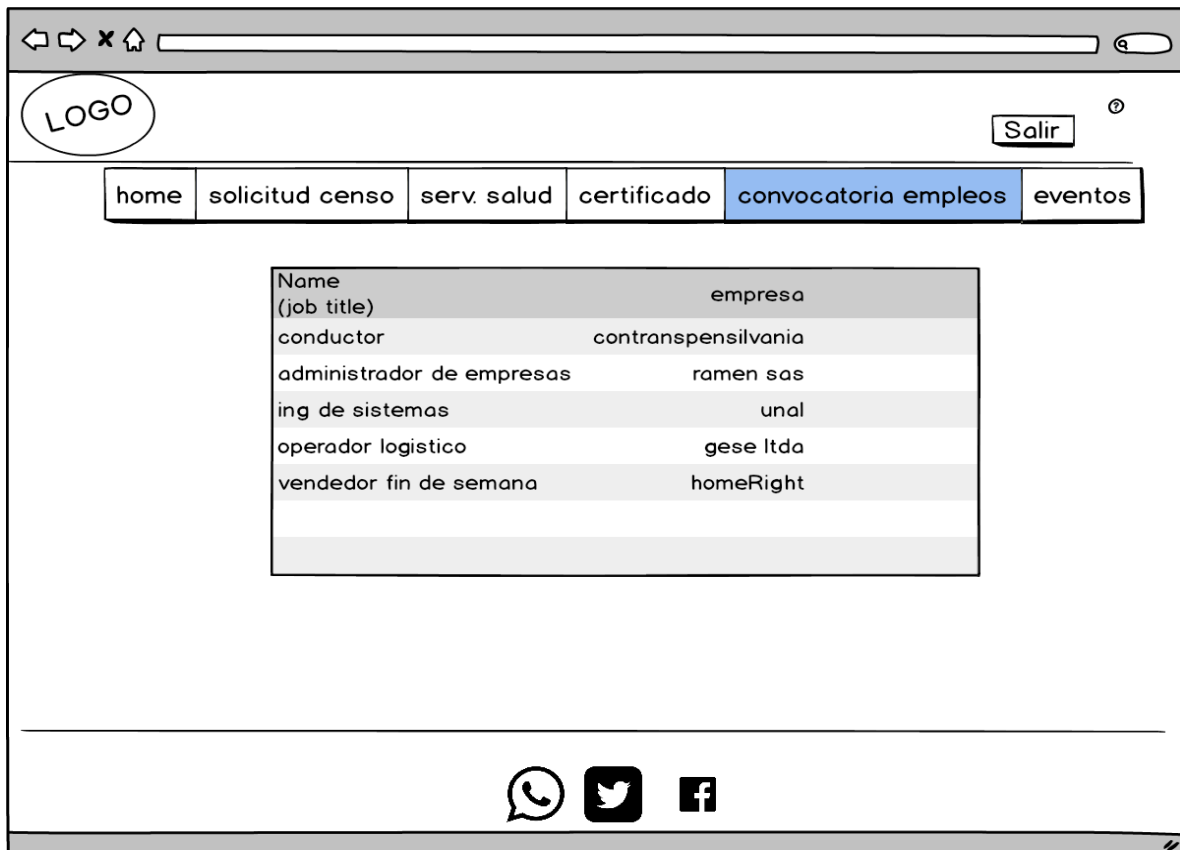


Si el usuario desea descargar algún certificado ingresa a la plataforma con las credenciales de usuario y accede al módulo “Certificados”.





Si el usuario desea consultar la convocatoria de empleos ingresa a la plataforma con las credenciales de usuario y accede al módulo “convocatoria empleos”.



Si el usuario desea consultar los eventos próximos de la comunidad ingresa a la plataforma con las credenciales de usuario y accede al módulo “Eventos”.

