

# UBIT E TİCARET

UGUR INANC

02175076032

Ubit E Ticaret sitesi, firma adına yapılan bir 2. el satış için ilan verilebilen bir sitedir.

Sitenin kullanımında:

- Üyelik açma,
- Üyelik bilgilerini düzenleme,
- Hesabi adına ilan açma,
- Açılan ilanı için görsel yükleme,
- Adına açılmış ilanı düzeltme,
- Adına açmış olduğu ilanı silme.

İşlemleri bulunmaktadır.

Sitenin yapımında PHP ve Bootstrap ile yazılmıştır. Üyelik ve ilan işlemleri için kullandığım DB ise MySql dir.

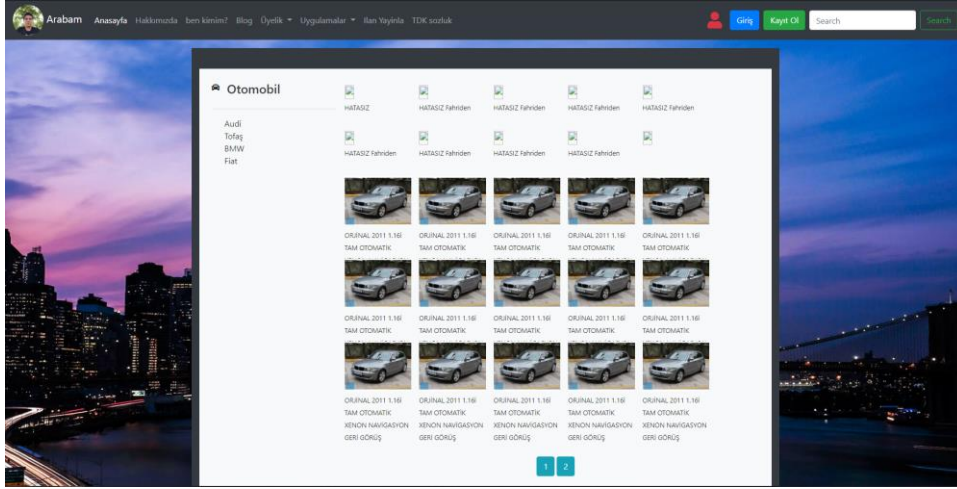
Siteye [UbitETicaret](http://UbitETicaret) adresinden ulaşabilirsiniz.

Madde başlıkları:

1. ANA EKRAN
  - 1.1. NAVIGASYON BAR
  - 1.2. ÇIKIŞ FONKSİYONU
2. ÜYELİK İŞLEMLERİ
  - 2.1. KAYIT EKRANI
  - 2.2. GİRİŞ EKRANI
  - 2.3. ÜYELİK BİLGİLERİ
  - 2.4. ÜYELİK DÜZENLEME
3. İLAN EKLEME
4. HAKKIMIZDA
5. TDK SOZLUGU
6. KULLANILAN DB

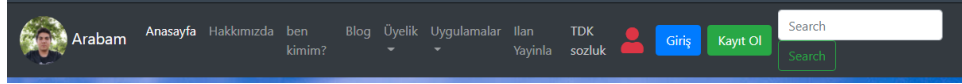
Site ile ilgili bilgiler:

## 1. ANA EKRAN:



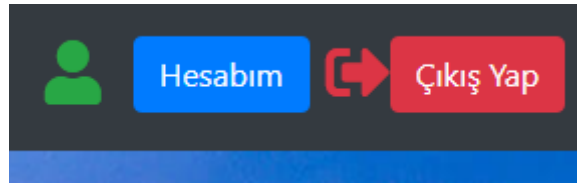
Ana ekranda son atılan ilandan ilk atılan ilana kadar sirasiyla ekrana yazdirilir.

### 1.1. NAVIGATION BAR:



Navigation bar ile sitenin giriş ekranına, kayıt ekranına ve hakkımızda gibi sayfalara gecis yapılabilir.

### 1.2. ÇIKIS FONKSİYONU:



“Çıkış Yap” butonu ile giriş yapmış olduğunuz hesaptan çıkış yapabilirsiniz

## 2. ÜYELİK İŞLEMLERİ:

## 2.1. KAYIT EKRANI:

**Üye Kayıt :**

Apağdan üye girişi yapabilirsiniz.

Email (\*)

Şifre (\*)

İsim (\*)

Teléfono Numarası (\*)

Giriş

Sign up for our newsletter

Email address

Subscribe

© 2020 Copyright: MDIbootstrap.com

Bu ekranda kayıt bilgilerinizi girebilir ve DB ime kaydedebilirsiniz

## 2.2. GIRIS EKRANI:

**Üye Giriş :**

Apağdan üye girişi yapabilirsiniz.

Email (\*)

Şifre (\*)

Giriş

Sign up for our newsletter

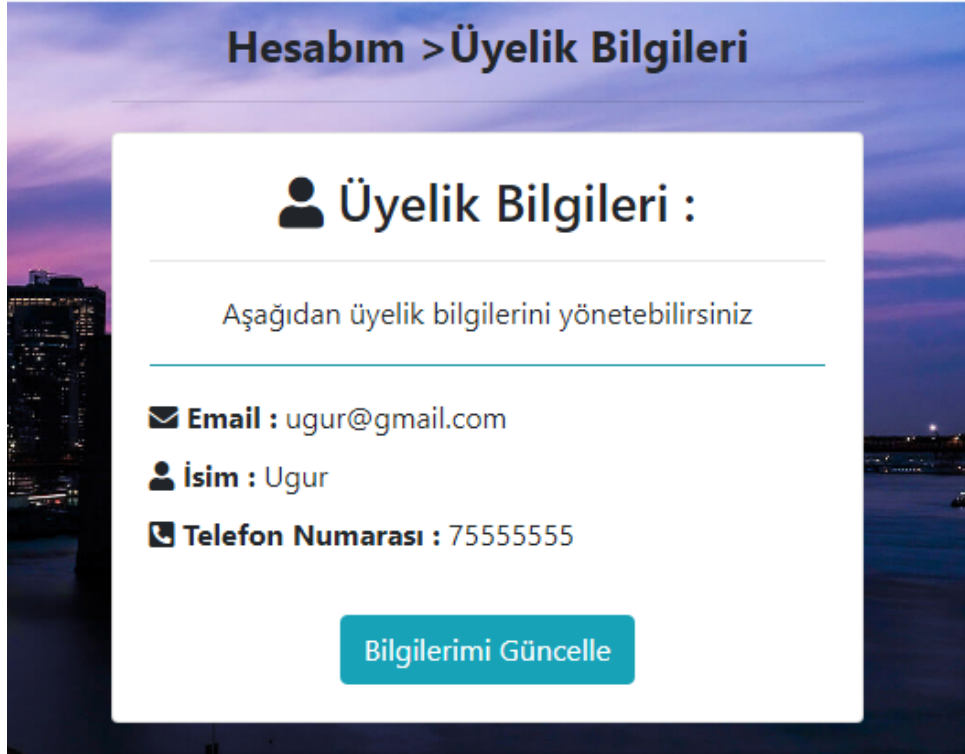
Email address

Subscribe

© 2020 Copyright: MDIbootstrap.com

Kayıt yaptıgınız hesaba giriş yapabilirsiniz.

### 2.3. UYELİK BİLGİLERİ:



**Hesabım > Üyelik Bilgileri**

**Üyelik Bilgileri :**

Aşağıdan üyelik bilgilerini yönetebilirsiniz

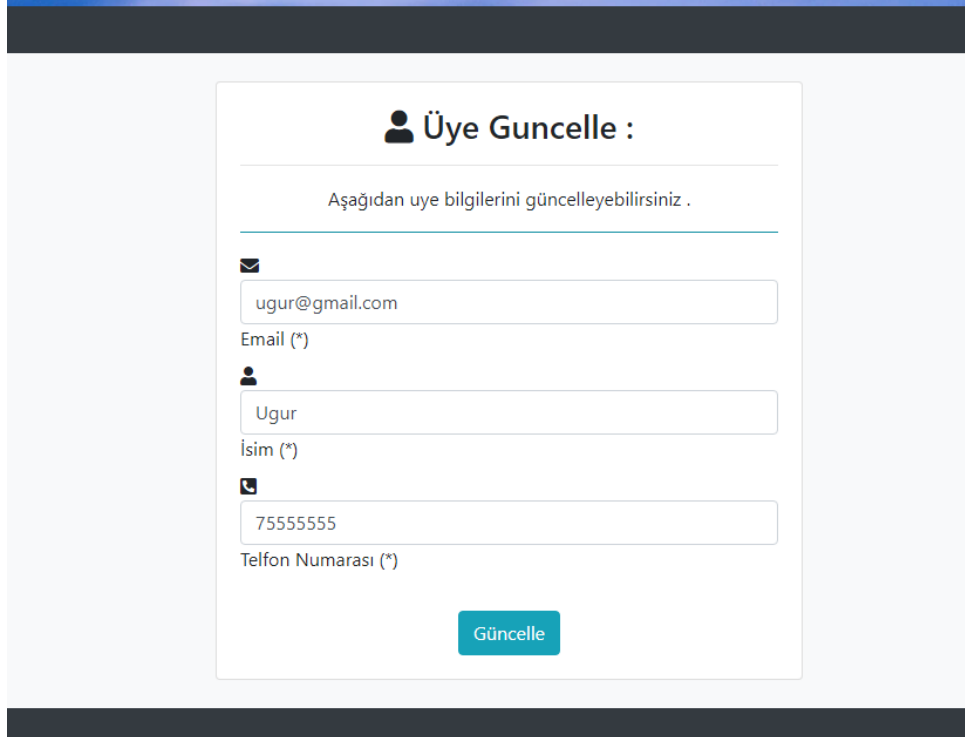
✉ **Email :** ugur@gmail.com

👤 **İsim :** Ugur

☎ **Telefon Numarası :** 75555555

**Bilgilerimi Güncelle**

### 2.4. UYELİK DÜZENLEME:



**Üye Güncelle :**

Aşağıdan üye bilgilerini güncelleyebilirsiniz .

✉

Email (\*)

👤

İsim (\*)

☎

Telfon Numarası (\*)

**Güncelle**

### 3. İLAN EKLEME:

- İlan ekleme seçenekleri DB ye önceden eklenilmiş veriler çekilerek liste halinde gösterilir. Bu liste arasında aracınızın marka ve modelini seçip ilanınızla ilgili açıklama ekleyebilirsiniz.

Araç Markası

Fiat

Fiat

Audi

BMW

Tofaş

- İlanınızın fiyat ve açıklama gibi detaylarını girdikten sonra ilan fotoğraflarını yüklemek için bu butonu kullanabilirsiniz

Fiyat

İlan Açıklaması

İlan Fotoğrafları

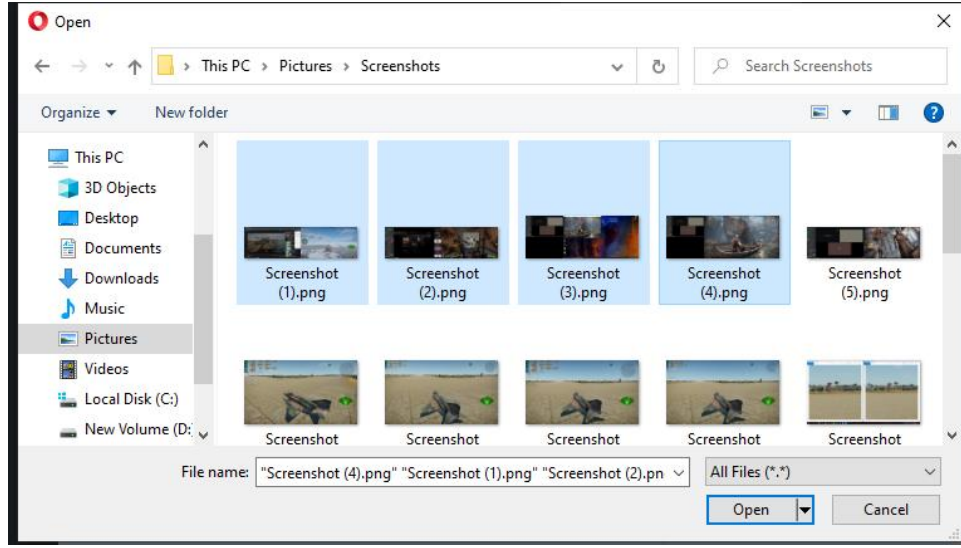
Choose Files

No file chosen

Yayınla

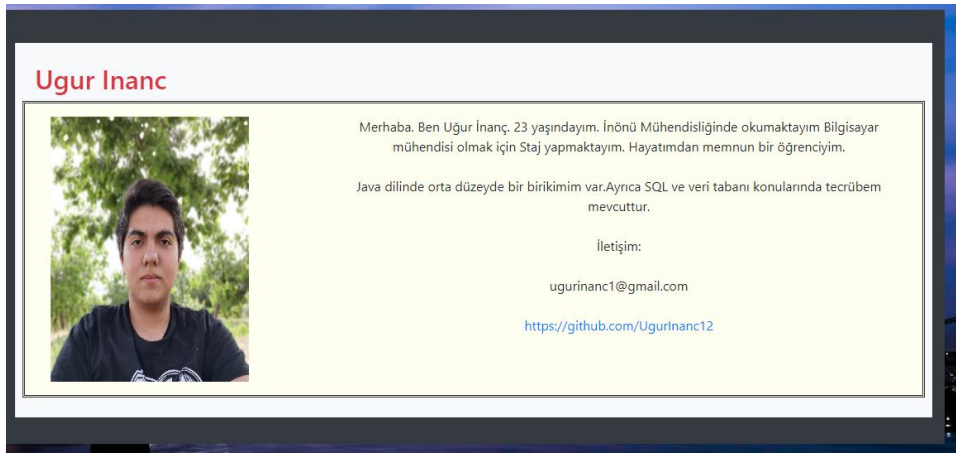


- Birden fazla fotogrefi SHIFT tusuna basili tutarak secebilir ve serverimize gonderebilirsiniz

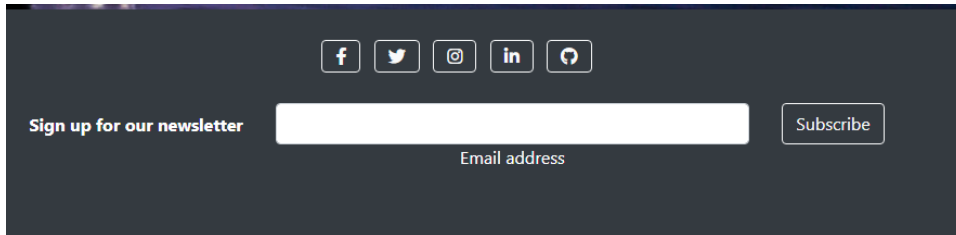


#### 4. HAKKIMIZDA:

Bu sayfada ise site sahibinin hakkındaki bilgileri görüntüleyebilirsiniz:




Sitenin alt kısmında bulunan FOOTER linkleri ile bana ait sosyal medya linklerime ulaşabilirsiniz



## 5. TDK SOZLUGU:

Siteme 2. el ilana ek olarak yazdigimiz API ile TDK sozlugune erisebilirsiniz.

### Sözlük



#### Deneme

**Deneme Telefuz**

▶ 0:00 / 0:00 🔊 ⋮

**Anlamı:**

1-) **İsim**- Denemek İşİ, Sinama

**Örnek:-** Bu denemeleri yaptığıma hiç pişman değilim. Bugüne kadar yararlıklarını görüyorum.-

2-) **Sıfat**- Son Biçimini Bulmamış, Taslak Durumunda Olan

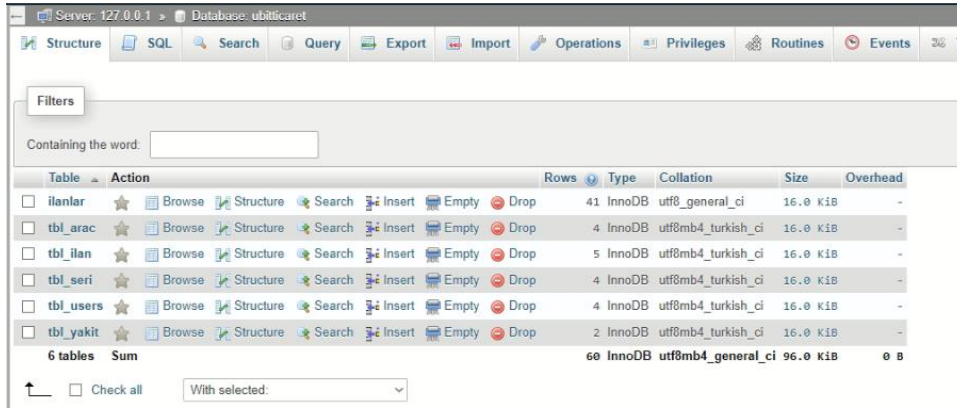
**Örnek:-** İlk deneme dalış günü gelince, denizcilerde büyük bir coşkunluk, bir tören havası vardı.-

3-) **Edebiyat**- Herhangi Bir Konuda Yeni Ve Kişisel Görüşlerle Bezenmiş Bir Anlatım İçinde Sunulan Düzyazı Türü

**Örnek:-** Öykülerimde, denemelerimde beni yazmaya iten yüreğimin taşımasıdır.-

## 6. KULLANILAN DB:

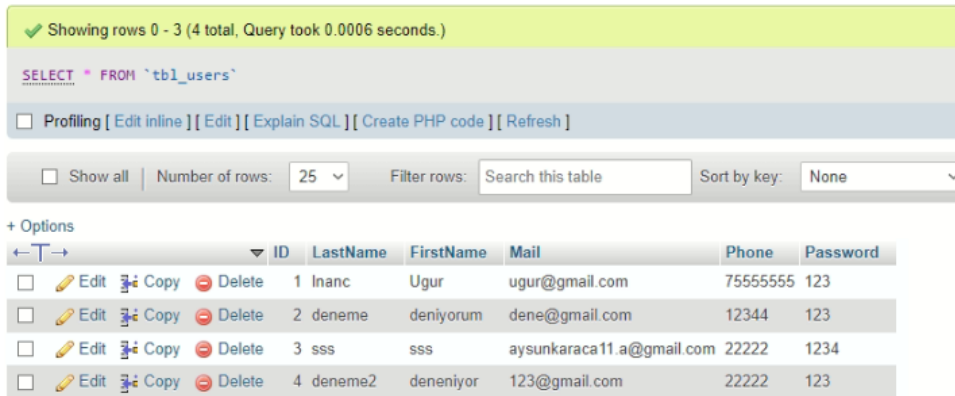
Kullandığım MySQL database ini ve actığım tabloları aşağıdaki görselde görebilirsiniz



The screenshot shows the MySQL Workbench interface with the 'Database: ubaticaret' selected. The 'Structure' tab is active, displaying a list of tables. The tables are: ilanlar, tbl\_arac, tbl\_ilan, tbl\_seri, tbl\_users, and tbl\_yakit. Each table has a set of actions (Browse, Structure, Search, Insert, Empty, Drop) and columns for Rows, Type, Collation, Size, and Overhead. The 'tbl\_users' table is highlighted.

Table	Action	Rows	Type	Collation	Size	Overhead
ilanlar	Browse Structure Search Insert Empty Drop	41	InnoDB	utf8_general_ci	16.0 KiB	-
tbl_arac	Browse Structure Search Insert Empty Drop	4	InnoDB	utf8mb4_turkish_ci	16.0 KiB	-
tbl_ilan	Browse Structure Search Insert Empty Drop	5	InnoDB	utf8mb4_turkish_ci	16.0 KiB	-
tbl_seri	Browse Structure Search Insert Empty Drop	4	InnoDB	utf8mb4_turkish_ci	16.0 KiB	-
tbl_users	Browse Structure Search Insert Empty Drop	4	InnoDB	utf8mb4_turkish_ci	16.0 KiB	-
tbl_yakit	Browse Structure Search Insert Empty Drop	2	InnoDB	utf8mb4_turkish_ci	16.0 KiB	-
6 tables Sum		60	InnoDB	utf8mb4_general_ci	96.0 KiB	0 B

Users tablosunu da aşağıda görebilirsiniz



The screenshot shows the MySQL Workbench interface with the 'tbl\_users' table selected. The 'Structure' tab is active, displaying the table's structure. The table has columns: ID, LastName, FirstName, Mail, Phone, and Password. The table contains 4 rows of data.

ID	LastName	FirstName	Mail	Phone	Password
1	Inanc	Ugur	ugur@gmail.com	75555555	123
2	deneme	deniyorum	dene@gmail.com	12344	123
3	sss	sss	aysunkaraca11.a@gmail.com	22222	1234
4	deneme2	deneniyor	123@gmail.com	22222	123

Gorselde de goruldugu gibi henuz sifre veya numaralari sifrelemedim.