



આઈ.ટી.આઈ. એડમીશન-૨૦૨૩

**User Manual
For
“ONLINE APPLICATION”**

રોજગાર અને તાલીમ નિયામકની કચેરી, ગાંધીનગર



Online Application


Application Registration:-

- [Online Application](#)
- [Edit Application](#)
- [Upload/Change Photo](#)
- [Confirm Application](#)
- [Print Application](#)
- [Registration Fees Payment](#)

Online Registration

- સૌ પ્રથમ <https://itiadmission.gujarat.gov.in> વેબસાઈટ ખોલવી. વેબસાઈટ ખોલતા વેબસાઈટનું હોમ-પેજ નીચે મુજબ દેખાશે. જેમાં “Apply For New Registration” લીંક કરવું જેથી રજીસ્ટ્રેશન ફોર્મ ખુલશે.

**ITI Online Admission System**
Directorate of Employment and Training
Government of Gujarat



ઉમેદવાર ના ઉપયોગ માટે
Apply For New Registration
અરજીની પ્રિન્ટ કરવા માટે
તમારો રજીસ્ટ્રેશન નંબર જાણવા
ITA માં ઉપલબ્ધ બેઠકો જાણવા



મહત્વપૂર્ણ કડીઓ
Candidate Login

- ITI Admission સંદેશ
- માહિતી પુસ્તિકા
- પ્રવેશ કાર્યક્રમ
- ઓગસ્ટ-2023 ના પ્રવેશસન માટેની પ્રવેશ કાર્યપદ્ધતિ અંગે માર્ગદર્શક સુચનાઓનો પરિપત્ર
- ITA અભ્યાસની પ્રાથમિક માહિતી
- ITA કોડ - સંસ્થાનું લોગો
- Trade (વ્યવસાયોની વિગતો)
- ITA અને તેમાં ચાલતા વ્યવસાયો
- Frequently Asked Questions
- User Manual For Online Fees Payment
- ભરવાપાન બેઠકો-સરકારી આઇ.ટી.આઇ
- ભરવાપાન બેઠકો-ગ્રાન્ટ ઇન એઇડ આઇ.ટી.આઇ
- ભરવાપાન બેઠકો-સેલ્ફ ફાઇનાન્સ આઇ.ટી.આઇ




અગત્યની સુચના
ITI Login

ટેલ્પ્રવાઇન નંબર
Toll Free : 1800 233 5500
અમદાવાદ પ્રાદેશિક કચેરી : 079-22822426.
વડોદરા પ્રાદેશિક કચેરી : 0265-2438477
રાજકોટ પ્રાદેશિક કચેરી : 0281-2458488
સુરત પ્રાદેશિક કચેરી : 0261-2475195



Note: આપની Browser નું Pop-up Blocker off રાખવું.



© National Informatics Centre (NIC). All Rights Reserved.
Last Updated as on 20 May 2023



- રજીસ્ટ્રેશન ફોર્મ નીચે મુજબ દેખાશે, જેમાં માગ્યા મુજબની વ્યક્તિગત વિગત તેમજ શૈક્ષણિક વિગત ભરવાની રહેશે ત્યારબાદ બાંહેધરી આપીને સબમીટ બટન પર ક્લિક કરવાનું રહેશે.



ITI Online Admission System
 Directorate of Employment and Training
 Government of Gujarat

Round-1 (આઇ.ટી.આઇ. કક્ષાઓ)
આઇ.ટી.આઇ. માં પ્રવેશ મેળવવા માટેનું અરજી ફોર્મ
 (સત્ર- ૨૦૨૩)

આ ફોર્મ ફક્ત અંગ્રેજી ભાષામાં જ ભરવું.
Fill this form only in English Language.

Choose Language
☒ Gujarati ☐ English

→ SSA CTS UID(1૮ અક્ષરનો યુનિક આઇ.ડી/યાઇલ્ડ આઇ.ડી)

SSA ID (Sarva Shiksha Abhiyan 18 Digit Unique ID) *
 Enter SSAID

૧) SSA CTS UID(1૮ અક્ષરનો યુનિક આઇ ડી/યાઇલ્ડ આઇ ડી) એવ સી માં કક્ષાવિષય મુજબનો નાખવાનો રહેશે.
 ૨) ઉમેદવાર પોતાનો SSA CTS UID(1૮ અક્ષરનો યુનિક આઇ ડી/યાઇલ્ડ આઇ ડી) મેળવવા અહીં ક્લિક કરો.
 (URL FOR REDIRECT-<https://cts-ss.gujarat.gov.in/patrak3studentsearch.aspx>)
 ૩) ઉમેદવાર અભ્યાસ પૂર્ણ કરેલ સ્કુલ ખાતેથી SSA CTS UID(1૮ અક્ષરનો યુનિક આઇ ડી/યાઇલ્ડ આઇ ડી) મેળવી શકશે.

→ વ્યક્તિગત વિગત

અરજદારનું નામ *	<input type="text"/>	પિતા/પતિનું નામ *	<input type="text"/>	અડક *	<input type="text"/>
માતાનું નામ *	<input type="text"/>	જાતિ લિંગ *	<input checked="" type="radio"/> પુરુષ <input type="radio"/> સ્ત્રી <input type="radio"/> અન્ય	માતા ભાષા *	<input type="text"/>
રહેણાક વીસતાર *	<input type="text"/>	ધર નં / સોસાયટી *	<input type="text"/>	લેન્ડમાર્ક *	<input type="text"/>
શહેર *	<input type="text"/>	રહેણાક જીલ્લો *	<input type="text"/>	પીનકોડ *	<input type="text"/>
મોબાઇલ નંબર *	<input type="text"/>	રી-ટાઇપ મોબાઇલ નંબર *	<input type="text"/>	ફોન નંબર (એસટીડી કોડ સાથે)	<input type="text"/>
ઇ-મેઇલ *	<input type="text"/>	રી-ટાઇપ ઇ-મેઇલ *	<input type="text"/>	જન્મ તારીખ *	<input type="text"/>
ફોટો આઇડી કાર્ડ ની વિગતો	<input type="text"/>	ફોટો આઇડી કાર્ડ નંબર	<input type="text"/>	અન્ય ક્રેડેન્શિયલ *	<input type="text"/>
ધર્મ *	<input type="text"/>	અન્ય ક્રેડેન્શિયલ *	<input type="text"/>		

નોંધ: બિનઅનામત કક્ષાના આર્થિક રીતે નબળા વર્ગના ઉમેદવારોએ જાતિ(Caste) માં General(EWS) સેલેક્ટ કરવું.
 જાતિ *

એસ.એસ.સી. બેઠક નંબર (ગુજરાત બોર્ડ માટે)

એસ.એસ.સી. પરીક્ષા પાસ કર્યાનું વર્ષ (ગુજરાત બોર્ડ માટે)

નામ :

→ શૈક્ષણિક વિગત

નોંધ: વર્ષ-૨૦૧૭ થી વર્ષ-૨૦૨૧ દરમિયાન પ્રથમ પ્રયાનને એસ.એસ.સી.ની પરીક્ષા પાસ કરેલ વિદ્યાર્થીનો જ ડેટા અહીંથી FETCH થશે.

નોંધ: SSC ના માર્ક્સ માટેની દર્શાવેલ પ્રમાણે કુલ ગુણ અને મેળવેલ ગુણ નાખવા. [કોઇ પણ ધોરણ માટે ગણિત અને વિજ્ઞાન ના માર્ક્સની એન્ટ્રી કરવામાં છે.જો ગણિત અને વિજ્ઞાન વિષય નાં માર્ક્સ ના કોઇ તો ૧ માર્ક નાખી અગત્ય વધવું.]

મુળભૂત વાચકાત	<input type="text"/>
એસ.એસ.સી. પરીક્ષા પાસ કર્યાનું વર્ષ	<input type="text"/>
એસ.એસ.સી. બેઠક નંબર	<input type="text"/>
મેળવેલ ગુણ	<input type="text"/>
કુલ ગુણ માંથી	<input type="text"/>
ગણિત	<input type="text"/>
વિજ્ઞાન	<input type="text"/>

સૂચના: ૧૨ પાસ ટ્રેડ માં એડમિશન લેવા ઇચ્છતા કોઇ તો જ HSC ના માર્ક્સ નાખવા. [નોંધ: HSC ના બિયર અને પ્રેક્ટીકલના મેળવેલ ગુણ નાખવા.]


ધો.૧૨ મેળવેલ ગુણ(વિજ્ઞાન/બીજો પ્રવાહ)	પ્રવાહ	<input type="text"/>
ટ્રેસન ક્રીડાઇનિંગ અને મેડીકલ ઇમ્પ્રીવમેન્ટ ના વ્યવસાય માટેની ITI પાસની વાચકાત	<input type="text"/>	
જો અંગ્રેજી સ્ટેનો / સેક્રેટરીયલ પ્રેક્ટીસ માટે યોગ્ય આપવી કોઇ તો એસ.એસ.સી. માં મેળવેલ અંગ્રેજી નો ગુણ	<input type="text"/>	
જો સ્નાતક કોઇ તો	<input type="text"/>	

→ બાંહેધરી

બાંહેધરી: આથી ખાતરી પૂર્વક જાહેર કરુ છું કે ઉપર જણાવેલ વિગતો મારી જાણ મુજબ સાચી છે અને જો તેમાં કોઇપણ વિગત ખોટી હશે તો મારી ઉમેદવારી રદ થવાને પાત્ર રહેશે તથા તે અંગે નિયમકક્ષી રીતે જાહેર અને તાલિમ નો નિર્ણય અંતિમ રહેશે અને તે મને બંધનકર્તા છે.

☐ ઓ ☐ ના

- રજીસ્ટ્રેશન ફોર્મ સબમીટ કર્યા બાદ નીચે મુજબની વિન્ડો દેખાશે, જેમાં દર્શાવેલ રજીસ્ટ્રેશન નંબર નોંધ રાખવો.

ITI Online Admission System
 Directorate of Employment and Training
 Government of Gujarat

Success Message



આપની અરજીનો રજીસ્ટ્રેશન નંબર : 55065970
આ નંબર નો ઉપયોગ કરીને ફોટો અપલોડ કરવો અને અરજી કંફર્મ કરી પ્રિન્ટ કાઢવી.

FORM SUCCESSFULLY SUBMITTED WITH REGISTRATION NO : 55065970
SAVE THIS ID FOR FUTURE USE.

આ નંબર નો ઉપયોગ કરીને ફોટો અપલોડ કરવો,અરજી કંફર્મ,કરી રજીસ્ટ્રેશન ફી ભરવી અને પ્રિન્ટ કાઢવી.
SAVE THIS ID FOR FUTURE USE.

1.તમારી અરજી માટે ફોટો અપલોડ કરવો.
 2.તમારી અરજી કંફર્મ કરવી.
 3.તમારી અરજી કંફર્મ વાપ પછી રજીસ્ટ્રેશન ફી ભરવી.
 4.તમારી અરજીની પ્રિન્ટ કરવી.

Exit

© National Information Centre (NIC). All Rights Reserved.
Last Updated as on 24 April 2022










Photo Upload

- ફોટો અપલોડ કરવા માટે રજીસ્ટ્રેશન નંબર તેમજ જન્મતારીખ નાખીને લોગીન કરવાનું રહેશે.

ITI Online Admission System
 Directorate of Employment and Training
 Government of Gujarat

Candidate Login

પ્રવેશ માટેની અગત્યની સુચનાઓ

- 1:- Apply Online પર ક્લિક કરી,ડેટા Save કરતી Registration Number મળશે.
- 2:- Login કરી બાદ,
- 2.1:- Upload Photo માં જઈને ફોટો અપલોડ કરી શકાશે.
- 2.2:- Edit Application માં જઈને અરજીમાં સુધારો કરી શકાશે.
- 2.3:- Confirm Application માં જઈને અરજી Confirm કરી શકાશે.
- 2.4:- Fees Payment માં જઈને અરજી ફી/પ્રવેશ ફી ભરી શકાશે.
- 2.5:- Choice Filling માં જઈને પ્રવેશ માટે ITI અને Trade પસંદ કરી શકાશે.

For New Candidate **Apply For New Registration**

Already Registered Candidate Login

Registration No.

Date Of Birth [Dd/Mm/Yyyy]



Type Captcha 9NNG8 Refresh

Login Cancel Forget Registration No.




Candidate Can Edit Application After Login.

સુચના



- આ ફોર્મમાં માહિતી માત્ર અંગ્રેજીમાં જ ભરવાની રહેશે.
- ફોર્મમાં માહિતીની સંદેશ અક્ષર જેવા કે ~ , ! @ # % ^ & * + , - ' " નો ઉપયોગ કરવો નહિ.
- આ ફોર્મ નિવાસકર્તા રોજગાર અને તાલીમના તાબા હેઠળની ITA/GIA દ્વારા પસારકર્તી બાદ જ ફરજીયાત મુલાકાત માટે વાપર નહાશે.
- * માર્ક કરેલ માહિતી ફરજીયાત છે.
- પ્રિન્ટ કરતી વખતે આપના Browser નું Pop-up Blocker off કરીવું જોઈએ. પ્રિન્ટ નવી Window માં ખુલશે.
- જ પરીક્ષા માટે ડેડ પોસ્ટ આપવામાં આવે છે તેમા તેને અનુરૂપ માર્કશ નાખવા.
- ફરજીયાત સીસ્ટમ ઓફ ટેલીગ્રાફ માં ૨ વર્ષના વ્યવસાયમાં ૬ મહિના તથા ૧ વર્ષના વ્યવસાયમાં ૫ મહિના તાલીમ ઇન્ડસ્ટ્રીમાં આપવામાં આવે છે. વધુ વિગતો માટે નાજીબી ઔદ્યોગિક તાલીમ સંસ્થાની સંપર્ક કરવો.
- SSA ID : સર્વે શીક્ષા અભિયાન અધાર કાળવવામાં આવેલ તથા L.C. પર દર્શાવેલમાં આવેલ ૧૮ અક્ષરની નંબર SSA ID વાળવાની રહેશે.

© National Information Centre (NIC). All Rights Reserved.
Last Updated as on 24 April 2022


- લોગીન કર્યા બાદ નીચે મુજબની વિન્ડો દેખાશે જેમા 25 KB થી 100 KB નો ફોટો અપલોડ કરવાનો રહેશે.

ITI Online Admission System
 Directorate of Employment and Training
 Government of Gujarat

Upload Photo

Registration No : 55065970





Date of Birth : 22/07/1990
 Applicant Name : HARDIK NAVINCHANDRA BRAHMBHATT




Applicant Photo :

ફોટો અપલોડ કરવા માટેની અગત્યની સુધનાઓ :-

- ફોટો સેન કરીને **JPG** ફોર્મેટમાં અપલોડ કરવો.
- ફોટોનું માપ **5** સે.મી. લંબાઇ અને **3.6** સે.મી. પહોળાઇનું હોવું જોઇએ.
- ફોટોની સાઇઝ **25 KB** થી **100 KB** રાખવી.
- જો ફોટોની સાઇઝ **100 KB** થી વધી જાય તો Scanner ના DPI Resolution ના સેટિંગ બદલીને ફરીથી સેન કરવું.
- ફોટોની સાઇઝ બદલવા માટે:-
 - Open your .jpg file in Microsoft picture manager.
 - Click on Edit picture
 - Go to right side panel and select compress picture
 - Select email message OK and Save
- ફોટો અપલોડ કર્યા બાદ અરજી Confirm કરવી જરૂરી છે.

© National Information Centre (NIC). All Rights Reserved.
 Last Updated as on 24 April 2022

- ફોટો અપલોડ થઈ ગયા બાદ નીચે મુજબ નો મેસેજ સ્ક્રીન પર દેખાશે.



← → ×

Not secure
 |
 https://stagingititest.gujarat.gov.in/ITIForms/UploadPhoto.aspx

stagingititest.gujarat.gov.in says
 Photo Uploaded Successfully.

Confirm Application

- ત્યારબાદ તમારી અરજી કન્ફર્મ કરતા પહેલા હોમ-પેજ પર અથવા લોગ-ઈન કર્યા બાદ “Preview Application” બટન ક્લિક કરીને અરજી ફોર્મ ચકાસી લેવાનું રહેશે, જો કોઈ સુધારો હોય તો “Edit Application” બટન પર ક્લિક કરીને મહિત્તીમાં સુધારો કરી દેવાનો રહેશે. ત્યાર બાદ “Confirm Application” બટન પર ક્લિક કરવાનું રહેશે.



ITI Online Admission System
 Directorate of Employment and Training
 Government of Gujarat

[Home](#)
[ITI/Trade Choice Filling](#)
[Download Reports](#)
[Log Detail](#)
[Logout](#)

1. Preview Application Form

Preview Application

2. Edit કરવા માટે..

Edit Application

3. Photo Upload / Change કરવા માટે

Upload/Change Photo

4. Confirm કરવા માટે..

Confirm Application

5. Application પ્રિન્ટ કરવા માટે...

Print Application

6. Registration Fees ભરવા માટે...

Online Fees Payment

7. Know Your Provisional મેરીટ નંબર...






Know Your Provisional Merit Number

8. Choice Filling કરવા માટે..



Choice Filling

સુચના :-

- અરજીમાં મોબાઇલ નંબર આપવાથી પ્રવેશ માટેના SMS ALERT મળશે.
- પ્રિન્ટ કરતી વખતે આપના Browser નું Pop-up Blocker off હોવું જોઈએ. પ્રિન્ટ નવી Window માં ખુલશે.
- કોઇપણ માહિતીની એડ્રીમાં સ્પેશલ અક્ષર જેવા કે ~ ` | @ # % ^ & * | , ; ' " નો ઉપયોગ કરવો નહિ.
- * માર્ક કરેલ માહિતી ફરજિયાત છે.
- ભરેલી વિગતો ખોટી હશે તો ઉમેદવારી રદ થવાને પાત્ર રહેશે.



 © National Information Centre (NIC). All Rights Reserved.
 Last Updated as on 24 April 2022
 



- “Confirm Application” બટન પર ક્લિક કર્યા બાદ નીચેની વિન્ડોમાં દર્શાવ્યા મુજબ તમારો રજીસ્ટ્રેશન નંબર તેમજ જન્મતારીખ નાખીને “GO” બટન પર ક્લિક કરવાની રહેશે. જેથી નીચે મુજબ તમારી માહિતી દેખાશે જે ચકાસીને “Yes I Confirm” પર ક્લિક કરવાનું રહેશે.



ITI Online Admission System
 Directorate of Employment and Training
 Government of Gujarat

Confirm Application

Registration No.

55065970

Date of Birth

22/07/1990






GO

Back

Registration No : 55065970
 Date of Birth : 22/07/1990
 Applicant Name : HARDIK BRAHMBHATT
 Email : HARDIKB57@GMAIL.COM
 Passing SSC Details : SSC Year :- 2017 SSC Seat No :- A54123 SSC Marks :- 623/ 700

નોંધ :- આ અરજી Confirm કર્યા પછી તમે સુધારો કરી શકાશે નહીં અને ખોટી માહિતી માટે ઉમેદવારી રદ થવાને પાત્ર રહેશે.

Yes, I Confirm



 © National Information Centre (NIC). All Rights Reserved.
 Last Updated as on 24 April 2022
 



- ત્યારબાદ નીચે મુજબની બાંહેધરીને “Confirm” આપવાનું રહેશે જેથી આપની અરજી Confirm થઈ જશે તેમજ આપના દ્વારા અરજીમાં આપવામાં આવેલ મોબાઈલ નંબર પર SMS/E-Mail દ્વારા OTP આવશે.

Details

Registration No.: 55065970
 Name: HARDEK BRAHMBHATT
 Mobile No: 9033600608

Gender :	Male	Caste :	SEBC	Date of Birth :	22/07/1990
SSC Round Marks :	623.00	SSC Merit Marks :	623.00		
HSC Round Marks :	611.33	HSC Merit Marks :	611.33		
Diploma Round Marks :	0.00	Diploma Merit Marks :	0.00		
ITI Round Marks :	589.40	ITI Merit Marks :	589.40		

બાહેધરી: આથી ખાતરી પૂર્વક જાહેર કરુ છુ કે ઉપર જણાવેલ વિગતો મારી જાણ મુજબ સાચી છે અને જો તેમાં કોઈપણ વિગત ખોટી હશે તો મારી ઉમેદવારી રદ થવાને પાત્ર રહેશે તથા તે અંગે નિયામકશ્રી રોજગાર અને તાલિમ નો નિર્ણય અંતિમ રહેશે અને તે મને બંધનકર્તા છે.

Confirm **Close**

- Final confirm કરવા માટે મોબાઈલ નંબર પર SMS/E-Mail માં આવેલ OTP નીચે મુજબની સ્ક્રીન ખુલતા તેમાં નાખીને “Submit” બટન પર ક્લિક કરવાનું રહેશે. અરજી Confirm થઈ ગયા બાદ માહિતીમાં કોઈપણ સુધારા વધારા થઈ શકશે નહીં.

ITI Online Admission System
 Directorate of Employment and Training
 Government of Gujarat

Confirm Application

Registration No. : 55065970 Date of Birth : 22/07/1990 [dd/mm/yyyy] **GO** **Back**

OTP Details

Registration No. : 55065970
 Date of Birth : 22/07/1990
 Applicant Name : HARDEK BRAHMBHATT
 Email :
 Enter OTP sent to your Email or Mobile Number :

Submit

- અરજી Confirm થઈ ગયા બાદ નીચે મુજબનો મેસેજ સ્ક્રીન પર દેખાશે.

ITI Online Admission System
Directorate of Employment and Training
Government of Gujarat

Note :- Please note down the below detail for future reference.

Registration No. : 55065970
Date of Birth : 22/07/1990
Applicant Name : HARDIK BRAHMBHATT

OK

© National Information Centre (NIC). All Rights Reserved.
Last Updated as on 24 April 2022

- અરજી ફોર્મ ની Print લેવા માટે હોમ-પેજ પર જઈને “Download Reports “ પર ક્લિક કરતા “ Print Application” નો ઓપશન ખુલશે. જેના પર ક્લિક કરતા Application ની પ્રિન્ટ નીકાળી શકાશે.

ITI Online Admission System
Directorate of Employment and Training
Government of Gujarat

Home ITI/Trade Choice Filling **Download Reports** Log Detail

Print Application Logout

HARDIK BRAHMBHATT-55065970

1. Preview Application Form Preview Application

2. Edit કરવા માટે.. Edit Application

3. Photo Upload / Change કરવા માટે Upload/Change Photo

4. Confirm કરવા માટે.. Confirm Application

5. Application પ્રિન્ટ કરવા માટે... Print Application

6. Registration Fees ભરવા માટે... Online Fees Payment

7. Know Your Provisional મેરીટ નંબર... Know Your Provisional Merit Number

8. Choice Filling કરવા માટે.. Choice Filling

સૂચના :-

1. અરજીમાં મોબાઇલ નંબર આપવાથી પ્રવેશ માટેના SMS ALERT મળશે.
2. પ્રિન્ટ કરતી વખતે આપના Browser નું Pop-up Blocker off હોવું જોઈએ. પ્રિન્ટ નવી Window માં ખુલશે.
3. કોઇપણ માહિતીની ઍટ્રીમાં સ્પેશલ અક્ષર જેવા કે ~ ` ! @ # % ^ & * | , ; ' " નો ઉપયોગ કરવો નહિ.
4. * માર્ક કરેલ માહિતી ફરજિયાત છે.
5. ભરેલી વિગતો ખોટી હશે તો ઉમેદવારી રદ થવાને પાત્ર રહેશે.

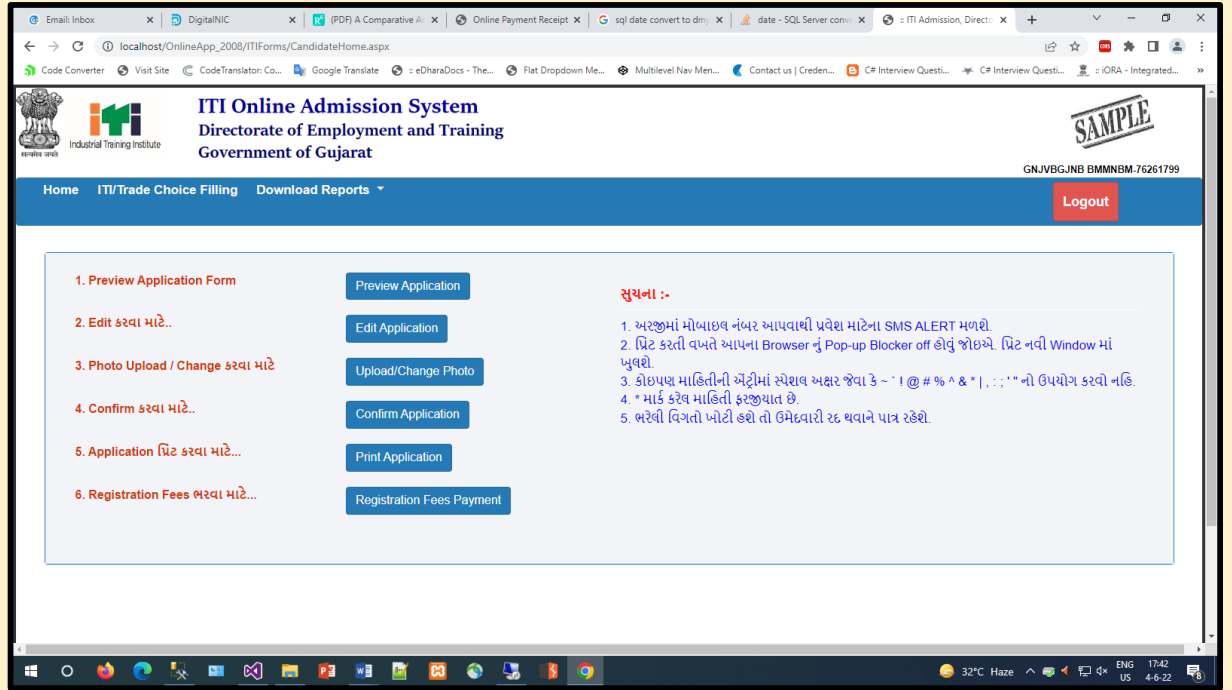
© National Information Centre (NIC). All Rights Reserved.
Last Updated as on 24 April 2022

Online Fees Payment

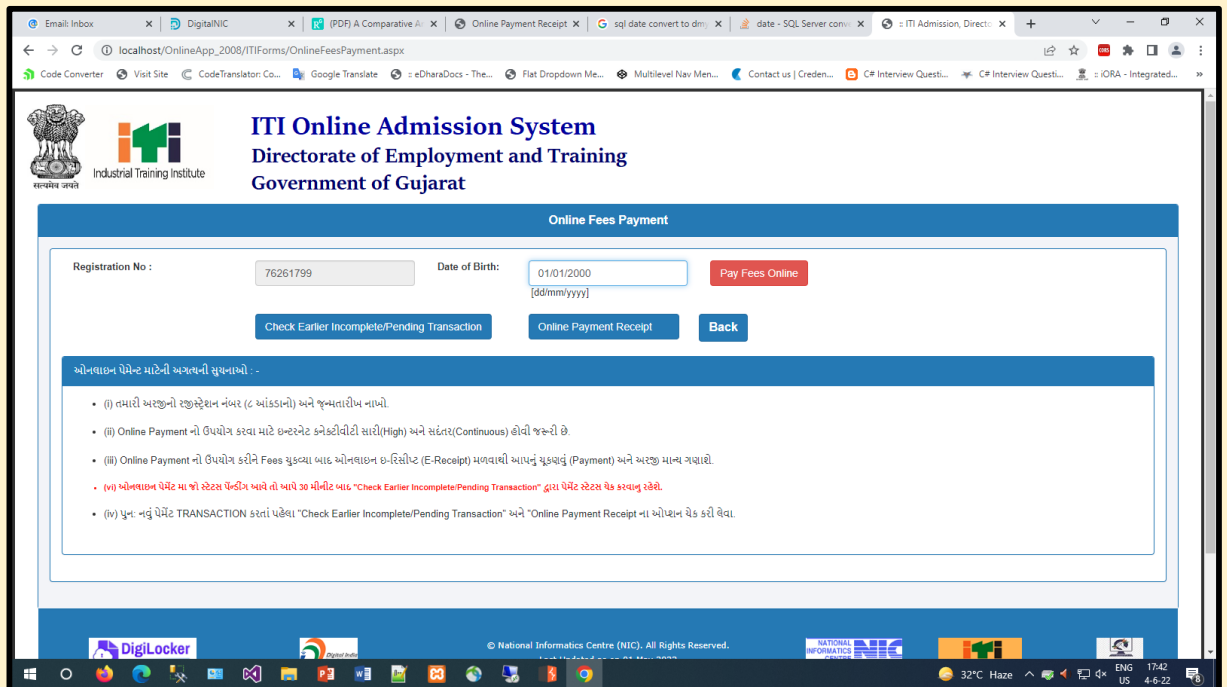
- સૌ પ્રથમ <https://itiadmission.gujarat.gov.in> વેબસાઈટ ખોલવી. વેબસાઈટ ખોલતા વેબસાઈટનું હોમ-પેજ નીચે મુજબ દેખાશે. જેમાં “Candidate Login” લીંક પર ક્લિક કરવું જેથી Candidate login પેજ ખુલશે.

- જેમાં પોતાનો એપ્લિકેશન રજીસ્ટ્રેશન નંબર, જન્મ તારીખ તથા દર્શાવવામાં આવેલ Captcha કોડ એન્ટર કરી લોગીન કરવાનું રહેશે.

- CANDIATE LOGIN માં નીચે મુજબની લીંક દેખાશે. જેમાં 5 નંબર પર આપેલ રજીસ્ટ્રેશન ફી ભરવા માટેની લીંક Registration Fees Payment પર ક્લિક કરવાનું રહેશે.



- Registration Fees Payment પર ક્લિક કરતા નીચે મુજબની સ્ક્રીન ડિસ્પ્લે થશે. જેમાં પોતાની જન્મ તારીખ નાખી Pay Fees Online પર ક્લિક કરવાનું રહેશે.



- ત્યારબાદ નીચે મુજબનું પેજ ઓપન થશે. જેમાં આપેલ સૂચનાઓ ધ્યાનથી વાંચી SUBMIT બટન પર ક્લિક કરવાનું રહેશે.

ITI Online Admission System
Directorate of Employment and Training
Government of Gujarat

Registration Number: 25385753 Name: DASHARATHJI MALOTARIYA Payable Amount (Rs.): 50

Now...Click on SUBMIT for Payment..!

Terms and Conditions for Online Payments

Introduction:
These terms and conditions apply to the User who uses the Online Services provided for any payment made to DET office, under Govt. of Gujarat. Kindly read these terms and conditions carefully. By authorizing a payment to DET office through the online payment service ("the service"), it would be treated as a deemed acceptance to these terms and conditions. DET office reserves all the rights to amend these terms and conditions at any time without giving prior notice. It is the responsibility of the User to have read the terms and conditions before using the Service.

Key terms:
The following is a summary of the key terms of this service:
• Payment(s) through this Service may only be made with a Credit Card, Debit card, Net Banking, UPI or NEFT.
• Before using this Service, it is recommended that the user shall make necessary enquiry about the charges or fees payable against the Credit/Debit card used from Credit Card or the Debit Card service provider i.e. the respective Bank.
• The credit card information supplied at the time of using the service is processed by the payment gateway of the service provider and is not supplied to DET office. It is the sole responsibility of the User of the service to ensure that the information entered in the relevant fields are correct. It is recommended that you take and retain a copy of the transaction for record keeping purposes, which might assist in resolution of any disputes that may arise out or lapse of the service.
• The Applicant agrees, understands and confirms that his/her personal data including without limitation details relating to debit card, credit card/net banking transmitted over the Internet may be susceptible to misuse, hacking, theft and/or fraud and that DET office and the Payment Service Provider(s) have no control over such matters.
• The service is provided using a payment gateway service provided through a secure website. However, neither the payment gateway service provider nor the DET office any assurance, that the information so provided online by a user is secured or may be read or intercepted by a third party. DET office does not accept or assume any liability in the event of such unauthorized interception, hacking or other unauthorized access to information provided by a user of the service.
• DET office and/or the Payment Service Provider shall not be liable for any inaccuracy, error or delay in, or omission of (a) any data, information or message, or (b) the transmission or delivery of any such data, information or message, or (c) any loss or damage arising from or occasioned by any such inaccuracy, error, delay or omission, non-performance or interruption in any such data, information or message. Under no circumstances shall the DET office and/or the Payment Service Provider, its employees, directors, and its third party agents involved in processing, delivering or managing the Services, be liable for any direct, indirect, incidental, special or consequential damages, or any damages whatsoever, including punitive or exemplary, arising out of or in any way connected with the provision of or any inadequacy or deficiency in the provision of the Services or resulting from unauthorized access or alteration of transmissions of data or arising from suspension or termination of the Services.
• The Applicant agrees that DET office or any of its employees will not be held liable by the Applicant for any loss or damages arising from your use of, or reliance upon the information contained on the Website, or any failure to comply with these Terms and Conditions where such failure is due to circumstance beyond DET office's reasonable control.

Debit/Credit Card, Bank Account Details:
1. The Applicant agrees that the debit/credit card details provided by him/her for use of the aforementioned Service(s) must be correct and accurate and that the Applicant shall not use a Debit credit card, that is not lawfully owned by him/her or the use of which is not authorized by the lawful owner thereof. The Applicant further agrees and undertakes to Provide correct and valid debit/credit card details.
2. The Applicant may pay his/her Application/entry fees to DET office by using a debit/credit card or through online banking account. The Applicant warrants, agrees and confirms that when he/she initiates a payment transaction and/or creates an online payment transaction and provides his/her card / bank details.
3. The Applicant is fully and lawfully entitled to use such credit / debit card, bank account for such transactions.
4. The Applicant is responsible to ensure that the card/bank account details provided by him/her are accurate.
5. The Applicant authorizes debit of the estimated card / bank account for the Payment of fees selected by such Applicant along with the applicable Fee.
6. The Applicant is responsible to ensure that sufficient credit is available on the estimated card / bank account at the time of making the payment to permit the Payment of the dues payable or the bill(s) selected by the Applicant and/or of the applicable Fee.

No warranty:
• No warranty, representation or guarantee, express or implied, is given by the DET office in respect of the operation of the service.

Disclaimer and Limitation of Liability:
• DET office does not accept liability for any damage, loss, cost (including legal costs), expenses, indirect losses or consequential damage of any kind which may be suffered or incurred by the User from the use of this service.

Governing law:
• These terms and conditions are governed by the laws of India and the competent courts at Gandhinagar shall have exclusive jurisdiction.

Dispute Resolution:
• Any dispute arising in relation to the terms and conditions will be submitted to a sole arbitrator appointed by DET office under the provisions of the Arbitration and Conciliation Act, 1996 and rules framed there under. The venue of Arbitration shall be at Gandhinagar.

Refund/Cancellation Policy:
• Fees once paid will not be refunded under any circumstances.

Security:
• All payment details which are entered through this payment gateway are encrypted when the Student, or third party making payment, enters them. The site is secure and uses 128-bit encryption to offer secure communications by encrypting all data to and from the site.
• The DET office shall not be liable for any failure by the Student or third party making payment of Fees to properly protect data from being used on their screen by other persons or otherwise obtained by such other persons, during the Online Payment process or in respect of any omission to provide accurate information to the Course of the Online Payment process.

--- This Registration Fees are not refundable in case of Admission Cancellation.
Contact Details of DET OFFICE :- 1800 233 5500

Submit

- SUBMIT બટન પર ક્લિક કરતા ONLINE REGISTRATION FEES ભરવા માટેનું પેજ ઓપન થશે. જેમાંથી ઉમેદવાર ઈન્ટરનેટ બેન્કિંગ, ક્રેડીટ કાર્ડ, ભીમ યુપીઆઈ(UPI) કે ચલણ ધ્વારા પોતાની રજીસ્ટ્રેશન ફી ઓનલાઈન ભરી શકશે.

SBlePay

Payment Details

☒ Debit/Credit Card

Please enter your card details

Card Number

Expiry Date/Valid Thru

CVV/CVC 4-DIGIT

Name of the card holder

☒ Use your GSTIN for claiming input tax (Optional)

Pay Now [Cancel](#)

Order Summary

Order No.: 6048848089253857532022

Merchant Name: GUJARAT COUNCIL OF VOCATIONAL TRAINING

Amount: 50.00

Processing fee:

GST:

Total:

APM ID: PG_TRANS_396

You can check the transaction status using the following link - [Click Here](#)

[RuPay](#) [MasterCard](#) [Visa](#) [NetBanking](#) [UPI](#) [SBlePay](#)

- ઓનલાઈન ફી ભરાઈ ગયા બાદ નીચે મુજબ ફી રીસીપ્ટ જનરેટ થશે જેની પ્રિન્ટ /ડાઉનલોડ કરી લેવાની રહેશે.

6/7/22, 3:28 AM Online Payment Receipt

  **ITI Online Admission System**
Directorate of Employment and Training
Government of Gujarat

**Kindly Print in A4 size Portrait format with Proper margin from all sides

E- Receipt (Candidate's Copy)
Registration Fee Online Payment Details

Registration No :	78294348
Name of Candidate :	VISHNUBHAI JETHABHAI CHAUDHARY
Merchant Order No :	6358966403782943482022
Bank Reference No :	215722987953
SBlePay Reference ID :	7158015010929
CIN :	10016092022060601842
Transaction Amount :	Rs.50 (Rupees Fifty Only)
Transaction Date(DD/MM/YYYY):	06/06/2022 15:39:52
Status :	Success
Payment Mode :	Other

This statement is electronically generated, does not required any signature

[Print](#) [Back](#)

Designed & Developed By **National Informatics Centre, Gujarat** Best Viewed in Internet Explorer 9 or above and FireFox 3.5 or above browsers.

<https://itiadmission.gujarat.gov.in/ITIForms/OnlinePaymentReceiptSBI.aspx> 1/1

CHECK EARLIER INCOMPLETE / PENDING TRANSACTION

- જો ઓનલાઈન FEES PAYMENT સમયે કોઈ કારણોસર પ્રક્રિયા પૂર્ણ નાં થઈ શકે તો CHECK EARLIER INCOMPLETE/PENDING TRANSACTION લીંક પર ક્લિક કરી પોતાની પેમેન્ટ નું સ્ટેટસ ચેક કરી શકાશે તથા તેવા કિસ્સામાં ઉમેદવાર ૨૦ મીનીટ પછી પોતાની પેમેન્ટનું સ્ટેટસ ચેક કરી ફરી પેમેન્ટ કરી શકશે.

ONLINE PAYMENT RECEIPT

- ઉમેદવાર પોતાની ફી ભર્યાની રીસીપ્ટ ONLINE PAYMENT RECEIPT પર ક્લિક કરી પ્રિન્ટ/ડાઉનલોડ કરી શકશે.

=====*****=====