

D

C

B

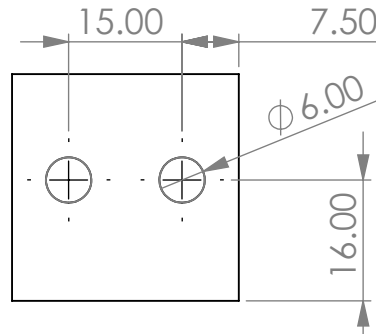
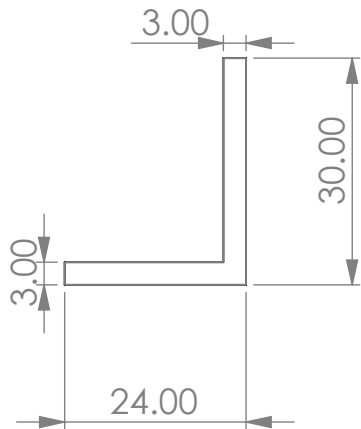
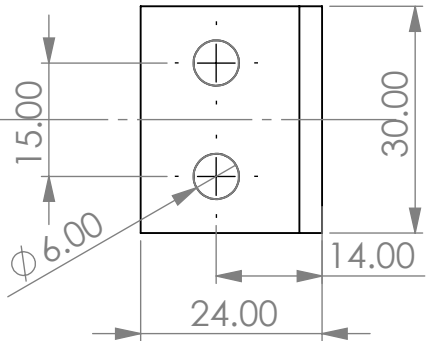
A

D

C

B

A



WENN NICHT ANDERS DEFINIERT: BEMASSUNGEN SIND IN MILLIMETER OBERFLÄCHENBESCHAFFENHEIT: TOLERANZEN: LINEAR: WINKEL:				OBERFLÄCHENGÜTE:			ENTGRATEN UND SCHARFE KANTEN BRECHEN		ZEICHNUNG NICHT SKALIEREN		ÄNDERUNG	
									BENENNUNG:			
GEZEICHNET												
GEPRÜFT												
GENEHMIGT												
PRODUKTION												
QUALITÄT							WERKSTOFF:		ZEICHNUNGSNR.			
									L_profile_small_P			
									A4			
							GEWICHT:		MASSSTAB:1:10			
									BLATT 1 VON 1			