

Trabajo Práctico 1era Parte

Consigna

Se necesita maquetar una página web de una empresa que brinda una plataforma de cursos on-line. (Similar a: Udemy, Coursera, etc.

La misma se deberá implementar con las mejores prácticas de **HTML5** y **CSS3** (Responsive Design)

La interfaz debe contener al menos (ver ejemplos):

- 1 página de inicio
- 1 página de detalle de curso
- 1 página de calendario de próximos cursos en la plataforma (esta pantalla se maquetará en la siguiente entrega)
- 1 página de personalización de Gift Card
- 1 página de formulario de inscripción a curso
- 1 página de contacto

Entregables

Se deberá entregar una carpeta comprimida con el proyecto completo, de modo que al descomprimirla se pueda ver correctamente la página diseñada.

Esta carpeta deberá estar estructurada de la siguiente manera:

- El archivo de inicio del sitio deberá tener el nombre index.html
- Tanto el index.html como todos los archivos .html deberán estar ubicados en la raíz de la carpeta
- Los archivos htmls, **no deberán contener etiquetas de estilos.**
- La carpeta css que contendrá todos los archivos de estilo necesarios.
Los estilos comunes a todos los htmls deberán estar en un mismo css, vinculados desde cada html.
- La carpeta img contendrá las imágenes necesarias para que pueda visualizarse la página correctamente.

Ejemplo de Página de Inicio

- Header del sitio con Logo, barra de buscador y un carrito con el contador de cursos obtenidos.
- En esta entrega el campo de búsqueda sólo buscará en un datalist
- El carrito tendrá un número fijo que no esté en la imagen, pero se debe contemplar que para una próxima entrega este número será dinámico.
- El Slider o Carousel mostrará una imagen fija por el momento, para una próxima entrega se solicitará este contenido.
- El listado de pasos le indicará al usuario los pasos para inscribirse en un curso.
- Cursos destacados, se mostrarán los cursos destacados con información reducida (nombre del curso, duración aproximada, precio del curso y un botón que permitirá ver el detalle del curso).
- Medios de pago, se mostrarán las tarjetas habilitadas para el pago con imágenes encolumnadas.
- Footer a tres columnas, en las cuales se mostrará la siguiente información,
 - Datos del grupo (Nombre y DNI de cada integrante)
 - Menú inferior
 - Links a redes sociales




Ejemplo de Página de detalle de curso

La pantalla de detalle de un curso deberá de contar con la siguiente información,

- Imagen representativa al curso
- Título del curso
- Precio del curso
- Tiempo de dedicación necesario
- Docente del curso
 - Datos del docente
 - Foto
 - Extracto
 - Valoración (En estrellas)
- Descripción del curso
- Requisitos previos
- Contenido por clase
 - Duración de clase
 - Listado de Videos y duración de videos
 - Listado de exámenes y duración aproximada

Luego debe tener un sector de cursos relacionados, se mostrarán encolumnados diferentes cursos relacionados con información reducida (nombre del curso, duración aproximada, precio del curso y un botón que permitirá ver el detalle del curso).

LOGO



MENU

FOTO

TITULO CURSO

Valor:

Tiempo de dedicación necesario:

Descripción del curso:

Requisitos Previos:

INSCRIBIRSE

CONTENIDOS POR CLASE

INTRODUCCIÓN

1283-1 Taller Modelo de Mecánica...

10 min

✓

283-2 Desarmado del Motor de Gasolina

10 min

284-2 Motores

10 min


EXAMEN

60 min

UNIDAD 2

UNIDAD 3

DOCENTE



NOMBRE Y APELLIDO

★★★★★

Lorem ipsum dolor sit amet, consectetur adipiscing elit, sed diam nonummy nibh euismod tincidunt ut laoreet dolore magna aliquam erat volutpat. Ut wisi enim ad minim veniam, quis nostrud exerci tation ullamcorper suscipit lobortis nisl ut aliquip ex ea commodo consequat. Duis autem vel eum iriure dolor in hendrerit in vulputate velit esse molestie consequat, vel illum dolore eu feugiat nulla facilisis at vero eros et accumsan et iusto odio dignissim qui blandit praesent luptatum zzril delenit augue duis dolore te feugait nulla facilisi.

Lorem ipsum dolor sit amet, consectetur adipiscing elit, sed diam nonummy nibh euismod tincidunt ut laoreet dolore magna

\$000.-

60 hs

Nombre del Curso

Ver Detalle

Comprar

\$000.-

60 hs

Nombre del Curso

Ver Detalle

Comprar

\$000.-

60 hs

Nombre del Curso

Ver Detalle

Comprar

\$000.-

60 hs

Nombre del Curso

Ver Detalle

Comprar

Datos del Grupo

Ejemplo de Página de calendario de próximos cursos en la plataforma

Esta pantalla se maquetará en la siguiente entrega.

Calendar Hoy < > Septiembre de 2019

DOM 1 de sept	LUN 2	MAR 3	MIÉ 4	JUE 5	VIE 6	SÁB 7
8	9	10	11	12	13	14
15	16	17	18	19 Nuevo curso de HTML5	20	21
22	23	24	25 Nuevo curso de CSS3	26	27	28
29	30	1 de oct Nuevo curso de JavaScript Nuevo curso de JQuery	2	3 Nuevo curso de Blockchain	4	5

Ejemplo de Página de personalización personalización de Gift Card

Esta página permitirá modelar una giftcard para obsequiar cursos a amigos o para empleados de empresas. Para la tarjeta se podrá elegir un fondo, escribir el nombre del destinatario, color, y tamaño de fuente. Deberá agregar también el monto de la giftcard, indicando la ubicación del valor dentro de la tarjeta. Deberá contar con una vista previa del resultado. Para una próxima entrega al seleccionar las diferentes opciones del formulario se previsualizará el cambio en tiempo real.

LOGO



MENU

\$0000.-

GIFT CARD para

Destinatario

VISTA PREVIA DE RESULTADO
DE PERSONALIZACIÓN

Personalización de Giftcard

Nombre Destinatario

Color

☐

☒

☐

☐

☐

Tamaño de fuente

☐ 20px

☒ 28px

☐ 32px

☐ 48px

☐ 60px

Monto \$

Ubicación

☐

☐

☒

Fondo

☐

☒

☐

☐

☐

CONFIRMAR

Datos del Grupo


Menu Inferior

Redes Sociales

Ejemplo de Página de formulario de inscripción a curso

Esta página permitirá indicar la cantidad de personas a inscribir en el curso. Por cada persona se solicitará Nombre y Apellido, DNI. Dejar fijo que solicite los datos de 3 personas. Esto será variable para una próxima entrega. En la pantalla se visualizará el importe a pagar por la inscripción al curso. Este valor se debe dejar fijo por ahora, pero también será variable dependiendo de la cantidad de inscriptos.




LOGO




MENU

TITULO CURSO

INSCRIPCIÓN

 Agregar Persona

\$000.-

INSCRIBIRSE

Datos del Grupo


Menu Inferior

Ejemplo de Página de formulario de contacto

Esta página permitirá contactarse con nuestra empresa. El formulario debe solicitar Nombre y apellido, mail, teléfono (opcional) y permitir ingresar una consulta, el resultado de este formulario se debe enviar por mail.

La página también debe tener un mapa con la ubicación ficticia de la empresa. Y mostrar un apartado con los datos de contacto de la empresa.

LOGO



MENU

CONTACTO

DATOS DE CONTACTO

ENVIAR

UBICACIÓN

MAPA

Datos del grupo

Menu Inferior

Redes Sociales



Fecha de Entrega

Se deberá entregar el TP completo

Comisión Miércoles = 26/05/2021

Comisión Viernes = 28/05/2021