

BROMANCE TOURS SOCIEDAD ANA"NIMA CERRADA

Score

760

Fecha: 13 Enero 2026

Hora: 14:39

RUC: 20529901063

Número de Operación: 303345754-INFOCORP_EMPRESARIAL_PLUS-202601132716-v2

Dirección: JIRON CAJAMARCA 329 NOINFO:

Dashboard

Indicadores Clave

Linea de Crédito	NO	Aval/Avalado	SI	Está en Infocorp	NO
Buen Pagador de Servicios	-	Crédito Hipotecario	NO	Comercio Exterior	NO
Deuda Previsional	NO	Entidades que Consultaron	1		

Comparación de Scores vs. Períodos Anteriores



Se espera que de cada 100 empresas con este score, de 25 a 26 de ellas incumplan con 30 o más días de atraso en sus pagos en los próximos 12 meses.Riesgo Bajo de probabilidad de impago.

	Actual Enero 2026: Riesgo Bajo de probabilidad de impago.		Anterior Diciembre 2025: Riesgo Bajo de probabilidad de impago.		Hace 12 meses Enero 2025: Riesgo Bajo de probabilidad de impago.
--	---	--	---	--	--

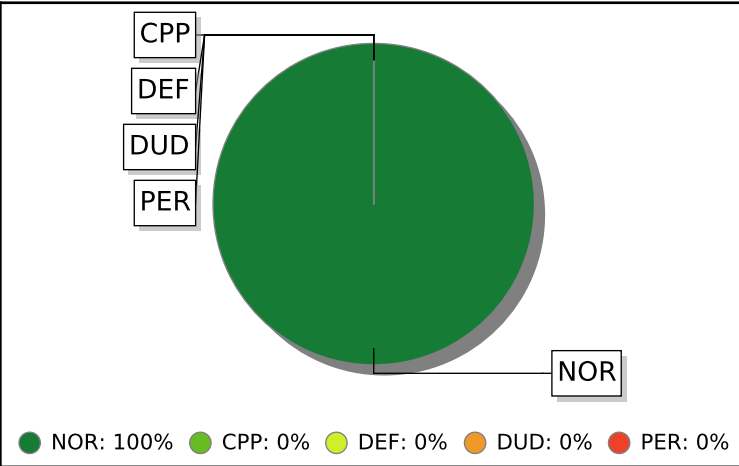
Principales Variables del Score

Presenta deuda castigada, refinanciada o judicial (SFR y/o SFNR), en el último año.	NO	
Presenta deudas atrasadas mayores a 30 Días en el SFR, en el último año.	NO	
Presenta deuda negativa reportada por SUNAT, en el último año.	NO	
Peor calificación en el Sistema Financiero Regulado (RCC), en el último periodo.	NOR	
Presenta protestos no aclarados, en el último año.	NO	

Brinda el detalle:
SFR: Sistema Financiero Regulado (SBS)
SFNR: Sistema Financiero No Regulado (MICROFINANZAS)

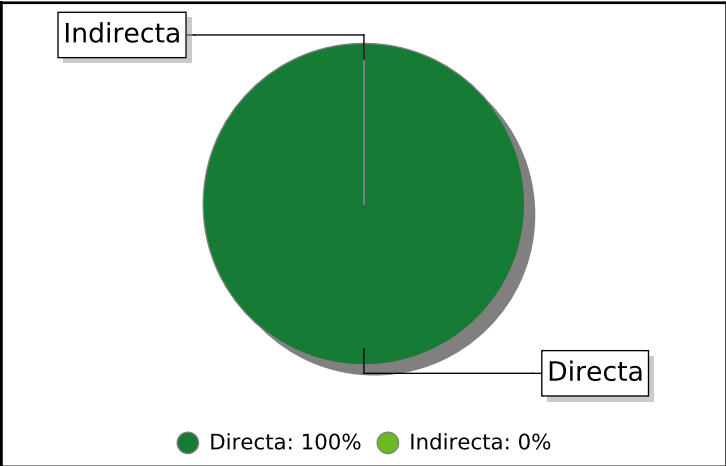
Deuda Actual

Deuda Total



Total S/ 136,268
Variació -4.9%

Deuda Directa/Indirecta



Directa: S/ 136,268
Indirecta S/ 0

Comportamiento General (Últimos 13 meses)

	Nov/25	Oct/25	Sep/25	Ago/25	Jul/25	Jun/25	May/25	Abr/25	Mar/25	Feb/25	Ene/25	Dic/24	Nov/24
Sist. Financiero Regulado y No Regulado	ND	ND	ND	ND	ND	ND	ND	ND	ND	ND	ND	ND	ND
Otras deudas impagas	ND	ND	ND	ND	ND	ND	ND	ND	ND	ND	ND	ND	ND

ND: Al día/no presenta Deudas
30: Retraso de 9 a 30 días
60: Retraso de 31 a 60 días

90: Retraso de 61 a 90 días
120: Retraso de 91 a 120 días
+120: Más de 120 días

JUD: Deuda en cobranza judicial
SI: Sí, tiene deudas impagas

Comportamiento General de Pago consolida el estado de las deudas de esta persona o entidad en dos mbitos: Semáforo superior: Sistema Financiero Regulado (SBS) compuesto por Bancos, Cajas, Financieras, Edpymes; y Sistema Financiero No Regulado (Microfinanzas), compuesto por Cooperativas, ONGs y otras instituciones microfinancieras. Semáforo inferior: Otras deudas impagas, compuestas por las deudas reportadas a Infocorp y documentos protestados (letras y

Resumen Financiero: Sistema Financiero (SBS) y No Regulado (Microfinanzas)

	Periodo: Noviembre 2025					Deuda Anterior	
Entidad	Sist. Financ	Tipo De Producto	Calif	Monto (S/)	Días Atraso	Octubre 2025 S/	Noviembre 2024 S/
CAJA MUNICIPAL DE AHORRO Y CREDITO PIURA	SR		NOR	128,274.53	0	132,241.77	70,000.00
		CUOTAFIJA	NOR	128,274.53	0	132,241.77	70,000.00
CMAC PIURA S.A.C.- Adquisición bloque patrimonial CMAC Sullana Liq.	SR		NOR	7,993.52	0	11,028.38	-
		CUOTAFIJA	NOR	7,993.52	0	11,028.38	-
TOTAL				136,268.05		143,270.15	70,000.00

Calificaciones NOR Normal CPP Con Problemas Potenciales DEF Deficient DUD Dudoso PER Pérdida SCAL Sin Calificación

Composición SBS: Bancos, Cajas, financieras, Edpymes.
Composición Microfinanzas: Cooperativas y ONG's y otras instituciones microfinancieras.

Este Reporte de Crédito, solicitado en su calidad de cliente, es confidencial y sólo deberá usarse para la evaluación y celebración de negocios. Prohibida su reproducción, divulgación y entrega a terceros a título oneroso o gratuito. Este Reporte de Crédito contiene información recibida de fuentes de Equifax. La evaluación que se haga de este documento, así como los actos o decisiones que sean tomados por el usuario que lo consulta o el cliente son de su exclusiva responsabilidad.

Otras Deudas Impagas (resumen)

Tipo de Información	Cantidad	Monto	Vencimiento más recientes
Deudas impagas reportadas a Infocorp	0 Deuda en Soles 0 Deuda en Dólares	S/ 0 US\$ 0	No presenta Información
Informe negativo SUNAT	0 Deuda en Soles	S/ 0	No presenta Información
Documentos protestados aclarados (Letra, Pagaré, Warrant)	0 Deuda en Soles 0 Deuda en Dólares	S/ 0 US\$ 0	No presenta Información
Documentos protestados NO aclarados (Letra, Pagaré, Warrant)	0 Deuda en Soles 0 Deuda en Dólares	S/ 0 US\$ 0	No presenta Información
Cuentas corrientes cerradas	0		No presenta información

Comercio Exterior

Importaciones y Exportaciones

Sin información disponible

Datos Comerciales

Nombre

BROMANCE TOURS SOCIEDAD ANA"NIMA CERRADA

DIRECCIONES REPORTADAS A EQUIFAX POR FUENTES EXTERNAS

1

JIRON CAJAMARCA 329 NOINFO: -
PIURA
Fuente: DIRECCIONES
Fecha: 11/01/2021

2

JIRON CAJAMARCA 329 REF: A DOS
PIURA
Fuente: DIRECCIONES
Fecha: 07/01/2021

VERIFICACIONES DOMICILIARIAS Y DE TRABAJO REALIZADAS POR EQUIFAX

Sin información disponible

Establecimientos Anexos

Direccion	Ubigeo	Tipo De Establecimiento
GUARDIA CIVIL S/N SN EL BOSQUE 04	-	L.COMERCIAL

Directorio SUNAT

RUC	20529901063	Dependencia	I.R.PIURA-MEPECO
Razón Social	BROMANCE TOURS SOCIEDAD ANA" NIMA CERRADA	CIIU y descripción	4922 - OTRAS ACTIVIDADES DE TRANSPORTE POR VÍA TERRESTRE
Nombre Comercial	-	Inicio de Actividades	01/06/2013
Tipo de Contribuyente	SOCIEDAD ANONIMA CERRADA	Actividad de Comercio Exterior	SIN ACTIVIDAD
Estado del Contribuyente	ACTIVO	Años en el mercado	12
Condición del Contribuyente	HABIDO	Establecimientos Anexos	1
Cantidad de Trabajadores	5	Dirección de Domicilio Fiscal	JIRON CAJAMARCA 329 NOINFO:

Relacionados

Representantes Legales



Representantes Legales

LARA VILELA DOMINGO LOMBARDO

DNI - 06062210 Fecha 2013-06-07

Cargo: GERENTE GENERAL

Score:

Actual



Mes Anterior



Hace 12



Empresas Relacionadas

Sin información disponible

Avalistas



Avalista

DOMINGO LOMBARDO LARA VILELA

DNI - 06062210

Avalados

Sin información disponible

Endeudamiento Historico

Sistema Financiero Regulado y No Regulado

	Nov/25	Oct/25	Sep/25	Ago/25	Jul/25	Jun/25	May/25	Abr/25	Mar/25	Feb/25	Ene/25	Dic/24	Nov/24
Sist. Financiero Regulado y No Regulado	ND	ND	ND	ND	ND	ND	ND	ND	ND	ND	ND	ND	ND

ND: Al día/no presenta Deudas
30: Retraso de 9 a 30 días
60: Retraso de 31 a 60 días

90: Retraso de 61 a 90 días
120: Retraso de 91 a 120 días
+120: Más de 120 días

JUD: Deuda en cobranza judicial
SI: Sí, tiene deudas impagas

Comportamiento General de Pago consolida el estado de las deudas de esta persona o entidad en dos mbitos: Semáforo superior: Sistema Financiero Regulado (SBS) compuesto por Bancos, Cajas, Financieras, Edpymes; y Sistema Financiero No Regulado (Microfinanzas), compuesto por Cooperativas, ONGs y otras instituciones microfinancieras. Semáforo inferior: Otras deudas impagas, compuestas por las deudas reportadas a Infocorp y documentos protestados (letras y

Vista Histórica

Periodo	% Peor Clasificación(¹)		Entidades	Situación de la Deuda (S/) (²)					Días de Atraso
				Al día	Atrasada	Judicial	TOTAL	Castigada	
Nov 2025	<div>NOR</div>	100.0	2	136,268.05	0.00	0.00	136,268.05	0.00	0
Oct 2025	<div>NOR</div>	100.0	3	143,285.00	0.00	0.00	143,285.00	0.00	0
Sep 2025	<div>NOR</div>	100.0	2	150,171.84	0.00	0.00	150,171.84	0.00	0
Ago 2025	<div>NOR</div>	100.0	2	156,959.59	0.00	0.00	156,959.59	0.00	0
Jul 2025	<div>NOR</div>	100.0	2	163,664.64	0.00	0.00	163,664.64	0.00	0
Jun 2025	<div>NOR</div>	100.0	2	170,297.91	0.00	0.00	170,297.91	0.00	0
May 2025	<div>NOR</div>	99.999	2	179,699.01	0.00	0.00	179,699.01	0.00	0
Abr 2025	<div>NOR</div>	99.999	2	186,103.29	0.00	0.00	186,103.29	0.00	0
Mar 2025	<div>NOR</div>	100.0	2	192,534.09	0.00	0.00	192,534.09	0.00	0
Feb 2025	<div>NOR</div>	100.0	2	198,834.26	0.00	0.00	198,834.26	0.00	0

Ene 2025	NOR	99.999	2	105,173.54	0.00	0.00	105,173.54	0.00	0
Dic 2024	NOR	100.0	2	124,814.41	0.00	0.00	124,814.41	0.00	0
Nov 2024	NOR	100.0	2	126,819.63	0.00	0.00	126,819.63	0.00	0
Oct 2024	NOR	100.0	2	126,819.63	0.00	0.00	126,819.63	0.00	0
Sep 2024	NOR	100.0	2	126,819.63	0.00	0.00	126,819.63	0.00	0
Ago 2024	NOR	100.0	2	126,819.63	0.00	0.00	126,819.63	0.00	0
Jul 2024	NOR	100.0	2	126,819.63	0.00	0.00	126,819.63	0.00	0
Jun 2024	NOR	100.0	2	126,819.63	0.00	0.00	126,819.63	0.00	0
May 2024	NOR	100.0	2	126,819.63	0.00	0.00	126,819.63	0.00	0
Abr 2024	NOR	100.0	1	59,163.39	0.00	0.00	59,163.39	0.00	0
Mar 2024	NOR	100.0	1	61,501.49	0.00	0.00	61,501.49	0.00	0
Feb 2024	NOR	100.0	1	63,891.73	0.00	0.00	63,891.73	0.00	0
Ene 2024	NOR	100.0	1	66,137.48	0.00	0.00	66,137.48	0.00	0
Dic 2023	NOR	100.0	1	68,411.75	0.00	0.00	68,411.75	0.00	0
Nov 2023	NOR	100.0	1	70,687.28	0.00	0.00	70,687.28	0.00	0
Oct 2023	NOR	100.0	1	72,807.09	0.00	0.00	72,807.09	0.00	0
Sep 2023	NOR	100.0	1	74,994.67	0.00	0.00	74,994.67	0.00	0
Ago 2023	NOR	100.0	1	77,120.17	0.00	0.00	77,120.17	0.00	0

Jul 2023	NOR	100.0	1	79,217.13	0.00	0.00	79,217.13	0.00	0
Jun 2023	NOR	100.0	1	83,882.96	0.00	0.00	83,882.96	0.00	0
May 2023	NOR	100.0	1	85,886.66	0.00	0.00	85,886.66	0.00	0
Abr 2023	NOR	100.0	1	90,462.06	0.00	0.00	90,462.06	0.00	0
Mar 2023	NOR	100.0	1	95,047.88	0.00	0.00	95,047.88	0.00	0
Feb 2023	NOR	100.0	1	99,645.67	0.00	0.00	99,645.67	0.00	0
Ene 2023	NOR	100.0	1	104,018.00	0.00	0.00	104,018.00	0.00	0
Dic 2022	NOR	100.0	1	108,483.93	0.00	0.00	108,483.93	0.00	0
Nov 2022	NOR	100.0	1	112,882.07	0.00	0.00	112,882.07	0.00	0
Oct 2022	NOR	100.0	1	117,254.71	0.00	0.00	117,254.71	0.00	0
Sep 2022	NOR	100.0	1	121,685.96	0.00	0.00	121,685.96	0.00	0
Ago 2022	NOR	100.0	1	125,961.11	0.00	0.00	125,961.11	0.00	0
Jul 2022	NOR	100.0	1	132,768.13	0.00	0.00	132,768.13	0.00	0
Jun 2022	NOR	100.0	1	134,705.94	0.00	0.00	134,705.94	0.00	0
May 2022	NOR	100.0	1	138,809.70	0.00	0.00	138,809.70	0.00	0
Abr 2022	NOR	100.0	1	145,585.36	0.00	0.00	145,585.36	0.00	0
Mar 2022	NOR	100.0	1	149,779.71	0.00	0.00	149,779.71	0.00	0
Feb 2022	NOR	100.0	1	99,462.67	0.00	0.00	99,462.67	0.00	0

Ene 2022	NOR	100.0	1	106,384.06	0.00	0.00	106,384.06	0.00	0
Dic 2021	NOR	100.0	1	106,384.06	0.00	0.00	106,384.06	0.00	0
Nov 2021	NOR	100.0	1	115,653.74	0.00	0.00	115,653.74	0.00	0
Oct 2021	NOR	100.0	1	126,657.80	0.00	0.00	126,657.80	0.00	0
Sep 2021	NOR	100.0	1	130,684.86	0.00	0.00	130,684.86	0.00	0
Ago 2021	NOR	100.0	1	133,187.81	0.00	0.00	133,187.81	0.00	0
Jul 2021	NOR	100.0	1	145,902.15	0.00	0.00	145,902.15	0.00	0
Jun 2021	NOR	100.0	1	149,868.77	0.00	0.00	149,868.77	0.00	0
May 2021	NOR	100.0	1	153,823.63	0.00	0.00	153,823.63	0.00	0
Abr 2021	NOR	100.0	1	157,581.90	0.00	0.00	157,581.90	0.00	0
Mar 2021	NOR	100.0	1	157,581.90	0.00	0.00	157,581.90	0.00	0
Feb 2021	NOR	100.0	1	165,016.02	0.00	0.00	165,016.02	0.00	0
Ene 2021	NOR	100.0	1	165,016.02	0.00	0.00	165,016.02	0.00	0
Dic 2020	-	-	-	-	-	-	-	-	-

Calificaciones
NOR

Normal

CPP

Con Problemas

DEF

Deficient

DUD

Dudoso

PER

Pérdida

SCAL

Sin

(¹) Peor Calificación: cálculo interno; considera únicamente créditos directos vigentes, reestructurados, refinanciados, vencidos, en cobranza judicial, incobrable y castigadas; así como deudas de responsabilidad por líneas de crédito no utilizadas y créditos concedidos no desembolsados de la SBS y Deuda Microfinanciera.

(²) Situación de la deuda según criterios establecidos por SBS.

Al Día: Deuda Vigente

Judicial: Deuda en cobranza

Atrasada: Deuda vencida- Deuda Refinanciada - Deuda Reestructurada.

Castigada: Deuda castigada.

RESUMEN DE LAS DEUDAS REPORTADAS DESDE DIC A NOV

Calificacione NOR Normal CPP Con Problemas DEF Deficient DUD Dudoso PER Pérdida SCAL Sin

CAJA MUNICIPAL DE AHORRO Y CREDITO DE SULLANA S A[illegible]

Cuentas por Cobrar	0	0	0	0	0	0	0	0	0	0	0	0
L. Cred no Utiliz	0	0	0	0	0	0	0	0	0	0	0	0
L.Cred TC Consum	0	0	0	0	0	0	0	0	0	0	0	0

Entidad - Parte 1	Calificación	Créditos Vigentes	Créditos Refinanciados	Créditos Vencidos	Créditos En Cobranza
-------------------	--------------	-------------------	------------------------	-------------------	----------------------

CAJA MUNICIPAL DE AHORRO Y CREDITO PIURA	NOR	128,274.53	0	0	0
--	-----	------------	---	---	---

2025												
Montos expresados en soles	Nov		Oct		Sep		Ago		Jul		Jun	
	NOR		NOR		NOR		NOR		NOR		NOR	
	S/	U\$S	S/	U\$S	S/	U\$S	S/	U\$S	S/	U\$S	S/	U\$S
Directa	128,274.53	0	132,241.77	0	136,165.08	0	140,008.33	0	143,808.42	0	147,565.83	0
VIGENTE	128,274.53	0	132,241.77	0	136,165.08	0	140,008.33	0	143,808.42	0	147,565.83	0
CREDITOS A PEQUENAS EMPRESAS	128,274.53	0	132,241.77	0	136,165.08	0	140,008.33	0	143,808.42	0	147,565.83	0
PRESTAMOS	128,274.53	0	132,241.77	0	136,165.08	0	140,008.33	0	143,808.42	0	147,565.83	0
CUOTAFIJA	128,274.53	0	132,241.77	0	136,165.08	0	140,008.33	0	143,808.42	0	147,565.83	0

Indirecta	0	0	0	0	0	0	0	0	0	0	0	0
TOTAL DEUDA	128,274.53	0	132,241.77	0	136,165.08	0	140,008.33	0	143,808.42	0	147,565.83	0
Otras Obligaciones	136.29	0	143.15	0	133.26	0	139.24	0	126.99	0	113.22	0
RENDIMIENTOS DEVENGADOS DE CREDITOS VIGENTES	136.29	0	143.15	0	133.26	0	139.24	0	126.99	0	113.22	0
RENDIMIENTOS DEVENGADOS POR CREDITOS A PEQUENAS EMPRESAS	136.29	0	143.15	0	133.26	0	139.24	0	126.99	0	113.22	0
INTCRPEQUEMPR	136.29	0	143.15	0	133.26	0	139.24	0	126.99	0	113.22	0

Garantías	503,357.13	0	509,343.01	0	515,264.5	0	521,085.68	0	526,843.66	0	532,539.12	0
GARANTIAS RECIBIDAS POR OPERACIONES POR CREDITO	503,357.13	0	509,343.01	0	515,264.5	0	521,085.68	0	526,843.66	0	532,539.12	0
OTRGARNOPREF	335,000	0	335,000	0	335,000	0	335,000	0	335,000	0	335,000	0
GARNOPRAVAFI	128,274.53	0	132,241.77	0	136,165.08	0	140,008.33	0	143,808.42	0	147,565.83	0
SUSTITUCION DE CONTRA PARTE CREDITICIA	40,082.6	0	42,101.24	0	44,099.42	0	46,077.35	0	48,035.24	0	49,973.29	0
GARPROGIMPPER	40,082.6	0	42,101.24	0	44,099.42	0	46,077.35	0	48,035.24	0	49,973.29	0

Provisiones	0	0	0	0	0	0	0	0	0	0	0	0
Cuentas por Cobrar	0	0	0	0	0	0	0	0	0	0	0	0
L. Cred no Utiliz	0	0	0	0	0	0	0	0	0	0	0	0
L.Cred TC Consum	44,536.23	0	46,779.16	0	48,999.36	0	51,197.06	0	53,372.49	0	55,525.88	0
OTRAS CUENTAS DE ORDEN DEUDORAS	44,536.23	0	46,779.16	0	48,999.36	0	51,197.06	0	53,372.49	0	55,525.88	0
CREDITOS BAJO ESQUEMA DE FINANCIAMIENTO DEL PROGRAMA IMPULSO MYPERU	44,536.23	0	46,779.16	0	48,999.36	0	51,197.06	0	53,372.49	0	55,525.88	0
CREDITOS VIGENTES PEQUENAS EMPRESAS	44,536.23	0	46,779.16	0	48,999.36	0	51,197.06	0	53,372.49	0	55,525.88	0

CMAC PIURA S.A.C.- Adquisición bloque patrimonial CMAC Sullana Liq.	NOR	7,993.52	0	0	0
---	-----	----------	---	---	---

Indirecta	0	0	0	0	0	0	0	0	0	0	0	
TOTAL DEUDA	7,993.52	0	11,028.38	0	14,006.76	0	16,951.26	0	19,856.22	0	22,732.08	0
Otras Obligaciones	17.45	0	19.26	0	30.58	0	44.41	0	52.03	0	49.62	0
RENDIMIENTOS DEVENGADOS DE CREDITOS VIGENTES	17.45	0	19.26	0	30.58	0	44.41	0	52.03	0	49.62	0
RENDIMIENTOS DEVENGADOS POR CREDITOS A PEQUEÑAS EMPRESAS	17.45	0	19.26	0	30.58	0	44.41	0	52.03	0	49.62	0
INTCRPEOEMPR	17.45	0	19.26	0	30.58	0	44.41	0	52.03	0	49.62	0

Entidad - Parte 2					Calificación		Créditos Vigentes		Créditos Refinanciados		Créditos Vencidos		Créditos En Cobranza	
CAJA MUNICIPAL DE AHORRO Y CREDITO PIURA					NOR		128,274.53		0		0		0	
Montos expresados en soles	2025												2024	
	May		Abr		Mar		Feb		Ene		Dic			
	NOR		NOR		NOR		NOR		NOR		NOR			
	S/	U\$S	S/	U\$S	S/	U\$S	S/	U\$S	S/	U\$S	S/	U\$S		
Directa	151,339.24	0	154,991.77	0	158,663.48	0	162,254.01	0	65,969.03	0	67,994.78	0		
VIGENTE	151,339.24	0	154,991.77	0	158,663.48	0	162,254.01	0	65,969.03	0	67,994.78	0		
CREDITOS A PEQUENAS EMPRESAS	151,339.24	0	154,991.77	0	158,663.48	0	162,254.01	0	65,969.03	0	67,994.78	0		
PRESTAMOS	151,339.24	0	154,991.77	0	158,663.48	0	162,254.01	0	65,969.03	0	67,994.78	0		
CUOTAFIJA	151,339.24	0	154,991.77	0	158,663.48	0	162,254.01	0	65,969.03	0	67,994.78	0		
Indirecta	0	0	0	0	0	0	0	0	0	0	0	0		
TOTAL DEUDA	151,339.24	0	154,991.77	0	158,663.48	0	162,254.01	0	65,969.03	0	67,994.78	0		
Otras Obligaciones	97.99	0	101.54	0	105.09	0	86.86	0	134.51	0	115.52	0		
RENDIMIENTOS DEVENGADOS DE CREDITOS VIGENTES	97.99	0	101.54	0	105.09	0	86.86	0	134.51	0	115.52	0		
RENDIMIENTOS DEVENGADOS POR CREDITOS A PEQUENAS EMPRESAS	97.99	0	101.54	0	105.09	0	86.86	0	134.51	0	115.52	0		
INTCRPEQEMPR	97.99	0	101.54	0	105.09	0	86.86	0	134.51	0	115.52	0		
Garantías	538,248.56	0	543,781.62	0	549,333.07	0	554,784.29	0	260,341.15	0	404,190.08	0		
GARANTIAS RECIBIDAS POR OPERACIONES DE CREDITO	538,248.56	0	543,781.62	0	549,333.07	0	554,784.29	0	260,341.15	0	404,190.08	0		
OTRGARNOPREF	335,000	0	335,000	0	335,000	0	335,000	0	135,000	0	275,000	0		
GARNOPRAVAFI	151,339.24	0	154,991.77	0	158,663.48	0	162,254.01	0	65,969.03	0	67,994.78	0		
SUSTITUCION DE CONTRA PARTE CREDITICIA	51,909.32	0	53,789.85	0	55,669.59	0	57,530.28	0	59,372.12	0	61,195.3	0		
GARPROGIMPPER	51,909.32	0	53,789.85	0	55,669.59	0	57,530.28	0	59,372.12	0	61,195.3	0		
Provisiones	0	0	0	0	0	0	0	0	0	0	0	0		
Cuentas por Cobrar	0	0	0	0	0	0	0	0	0	0	0	0		
L. Cred no Utiliz	0	0	0	0	0	0	0	0	0	0	0	0		
L.Cred TC Consum	57,677.03	0	59,766.51	0	61,855.11	0	63,922.54	0	65,969.03	0	67,994.78	0		
OTRAS CUENTAS DE ORDEN DEUDORAS	57,677.03	0	59,766.51	0	61,855.11	0	63,922.54	0	65,969.03	0	67,994.78	0		
CREDITOS BAJO ESQUEMA DE FINANCIAMIENTO DEL PROGRAMA IMPULSO MYPERU	57,677.03	0	59,766.51	0	61,855.11	0	63,922.54	0	65,969.03	0	67,994.78	0		
CREDITOS VIGENTES PEQUENAS EMPRESAS	57,677.03	0	59,766.51	0	61,855.11	0	63,922.54	0	65,969.03	0	67,994.78	0		
CONGARIMPUPER	51,909.32	0	53,789.85	0	55,669.59	0	57,530.28	0	59,372.12	0	61,195.3	0		
SINGARIMPUPER	5,767.71	0	5,976.66	0	6,185.52	0	6,392.26	0	6,596.91	0	6,799.48	0		

Entidad - Parte 3				Calificación	Créditos Vigentes	Créditos Refinanciados	Créditos Vencidos	Créditos En Cobranza
CAJA MUNICIPAL DE AHORRO Y CREDITO DE SULLANA S A				-	-	-	-	-
Montos expresados en soles	2023		2022		2021			
	Dic		Dic		Dic			
	NOR		NOR		NOR			
	S/	U\$S	S/	U\$S	S/	U\$S		
Directa	68,411.75	0	108,483.93	0	106,384.06	0		
VIGENTE	68,411.75	0	108,483.93	0	106,384.06	0		
CREDITOS A PEQUENAS EMPRESAS	68,411.75	0	108,483.93	0	106,384.06	0		
PRESTAMOS	68,411.75	0	108,483.93	0	106,384.06	0		
CUOTAFIJA	68,411.75	0	108,483.93	0	106,384.06	0		
Indirecta	0	0	0	0	0	0		
TOTAL DEUDA	68,411.75	0	108,483.93	0	106,384.06	0		
Otras Obligaciones	179.25	0	244.58	0	0	0		
RENDIMIENTOS DEVENGADOS DE CREDITOS VIGENTES	179.25	0	244.58	0	0	0		
RENDIMIENTOS DEVENGADOS POR CREDITOS A PEQUENAS EMPRESAS	179.25	0	244.58	0	0	0		
INTCRPEQEMPR	179.25	0	244.58	0	0	0		
Garantías	68,411.75	0	93,344.11	0	61,090.61	0		
GARANTIAS RECIBIDAS POR OPERACIONES DE CREDITO	68,411.75	0	93,344.11	0	61,090.61	0		
GARNOPRAVAFI	68,411.75	0	93,344.11	0	61,090.61	0		
Provisiones	0	0	0	0	0	0		
Cuentas por Cobrar	0	0	0	0	0	0		
L. Cred no Utiliz	0	0	0	0	0	0		
L.Cred TC Consum	0	0	0	0	0	0		

Entidad - Parte 3				Calificación	Créditos Vigentes	Créditos Refinanciados	Créditos Vencidos	Créditos En Cobranza
CAJA MUNICIPAL DE AHORRO Y CREDITO PIURA				NOR	128,274.53	0	0	0
Montos expresados en soles	2023		2022		2021			
	Dic		Dic		Dic			
	S/	U\$S	S/	U\$S	S/	U\$S		
Directa	0	0	0	0	0	0		
VIGENTE	0	0	0	0	0	0		
CREDITOS A PEQUENAS EMPRESAS	0	0	0	0	0	0		
PRESTAMOS	0	0	0	0	0	0		
CUOTAFIJA	0	0	0	0	0	0		
Indirecta	0	0	0	0	0	0		
TOTAL DEUDA	0	0	0	0	0	0		
Otras Obligaciones	0	0	0	0	0	0		
RENDIMIENTOS DEVENGADOS DE CREDITOS VIGENTES	0	0	0	0	0	0		
RENDIMIENTOS DEVENGADOS POR CREDITOS A PEQUENAS EMPRESAS	0	0	0	0	0	0		
INTCRPEQEMPR	0	0	0	0	0	0		
Garantías	0	0	0	0	0	0		
GARANTIAS RECIBIDAS POR OPERACIONES DE CREDITO	0	0	0	0	0	0		
OTRGARNOPREF	0	0	0	0	0	0		
GARNOPRAVAFI	0	0	0	0	0	0		
SUSTITUCION DE CONTRA PARTE CREDITICIA	0	0	0	0	0	0		
GARPROGIMPPER	0	0	0	0	0	0		
Provisiones	0	0	0	0	0	0		
Cuentas por Cobrar	0	0	0	0	0	0		
L. Cred no Utiliz	0	0	0	0	0	0		
L.Cred TC Consum	0	0	0	0	0	0		
OTRAS CUENTAS DE ORDEN DEUDORAS	0	0	0	0	0	0		
CREDITOS BAJO ESQUEMA DE FINANCIAMIENTO DEL PROGRAMA IMPULSO MYPERU	0	0	0	0	0	0		
CREDITOS VIGENTES PEQUENAS EMPRESAS	0	0	0	0	0	0		
CONGARIMPUPE	0	0	0	0	0	0		
SINGARIMPUPER	0	0	0	0	0	0		

Entidad - Parte 3				Calificación	Créditos Vigentes	Créditos Refinanciados	Créditos Vencidos	Créditos En Cobranza
CMAC PIURA S.A.C.- Adquisición bloque patrimonial CMAC Sullana Liq.				NOR	7,993.52	0	0	0
Montos expresados en soles	2023		2022		2021			
	Dic		Dic		Dic			
	S/	U\$S	S/	U\$S	S/	U\$S		
Directa	0	0	0	0	0	0		
VIGENTE	0	0	0	0	0	0		
CREDITOS A PEQUEÑAS EMPRESAS	0	0	0	0	0	0		
PRESTAMOS	0	0	0	0	0	0		
CUOTAFIJA	0	0	0	0	0	0		
Indirecta	0	0	0	0	0	0		
TOTAL DEUDA	0	0	0	0	0	0		
Otras Obligaciones	0	0	0	0	0	0		
RENDIMIENTOS DEVENGADOS DE CREDITOS VIGENTES	0	0	0	0	0	0		
RENDIMIENTOS DEVENGADOS POR CREDITOS A PEQUEÑAS EMPRESAS	0	0	0	0	0	0		
INTCRPEQEMPR	0	0	0	0	0	0		
Garantías	0	0	0	0	0	0		
Provisiones	0	0	0	0	0	0		
Cuentas por Cobrar	0	0	0	0	0	0		
L. Cred no Utiliz	0	0	0	0	0	0		
L.Cred TC Consum	0	0	0	0	0	0		

Entidad - Parte 3				Calificación	Créditos Vigentes	Créditos Refinanciados	Créditos Vencidos	Créditos En Cobranza
BANCO DE CREDITO DEL PERÚ				-	-	-	-	-
Montos expresados en soles	2023		2022		2021			
	Dic		Dic		Dic			
	S/	U\$S	S/	U\$S	S/	U\$S		
Directa	0	0	0	0	0	0		
VIGENTE	0	0	0	0	0	0		
CREDITOS A PEQUEÑAS EMPRESAS	0	0	0	0	0	0		
SOBCTACTE	0	0	0	0	0	0		
Indirecta	0	0	0	0	0	0		
TOTAL DEUDA	0	0	0	0	0	0		
Otras Obligaciones	0	0	0	0	0	0		
Garantías	0	0	0	0	0	0		
Provisiones	0	0	0	0	0	0		
Cuentas por Cobrar	0	0	0	0	0	0		
L. Cred no Utiliz	0	0	0	0	0	0		
L.Cred TC Consum	0	0	0	0	0	0		

[illegible]

L. Cred no Utiliz	0.00	0.00	0.00	0.00	0.00	0.00	0.00	0.00	0.00	0.00	0.00	0.00
----------------------	------	------	------	------	------	------	------	------	------	------	------	------

L. Cred TC Consum	44,536.23	0.00	46,779.16	0.00	48,999.36	0.00	51,197.06	0.00	53,372.49	0.00	55,525.88	0.00
OTRAS CUENTAS DE ORDEN DEUDORAS	44,536.23	0.00	46,779.16	0.00	48,999.36	0.00	51,197.06	0.00	53,372.49	0.00	55,525.88	0.00
Entidades	44,536.23	0.00	46,779.16	0.00	48,999.36	0.00	51,197.06	0.00	53,372.49	0.00	55,525.88	0.00
CAJA MUNICIPAL DE AHORRO Y CREDITO PIURA	44,536.23	0.00	46,779.16	0.00	48,999.36	0.00	51,197.06	0.00	53,372.49	0.00	55,525.88	0.00

[illegible]

L. Cred no Utiliz	0.00	0.00	0.00	0.00	0.00	0.00	0.00	0.00	0.00	0.00	0.00	0.00
-------------------	------	------	------	------	------	------	------	------	------	------	------	------

L. Cred TC Consum	57,677.03	0.00	59,766.51	0.00	61,855.11	0.00	63,922.54	0.00	65,969.03	0.00	67,994.78	0.00
OTRAS CUENTAS DE ORDEN DEUDORAS	57,677.03	0.00	59,766.51	0.00	61,855.11	0.00	63,922.54	0.00	65,969.03	0.00	67,994.78	0.00
Entidades	57,677.03	0.00	59,766.51	0.00	61,855.11	0.00	63,922.54	0.00	65,969.03	0.00	67,994.78	0.00
CAJA MUNICIPAL DE AHORRO Y CREDITO PIURA	57,677.03	0.00	59,766.51	0.00	61,855.11	0.00	63,922.54	0.00	65,969.03	0.00	67,994.78	0.00

Parte 3	2023		2022		2021	
	Dic		Dic		Dic	
	S/	U\$S	S/	U\$S	S/	U\$S
Directa	68,411.75	0.00	108,483.93	0.00	106,384.06	0.00
VIGENTE	68,411.75	0.00	108,483.93	0.00	106,384.06	0.00
Entidades	68,411.75	0.00	108,483.93	0.00	106,384.06	0.00
CAJA MUNICIPAL DE AHORRO Y CREDITO DE SULLANA S A	68,411.75	0.00	108,483.93	0.00	106,384.06	0.00
CAJA MUNICIPAL DE AHORRO Y CREDITO PIURA	0.00	0.00	0.00	0.00	0.00	0.00
CMAC PIURA S.A.C.- Adquisición bloque patrimonial CMAC Sullana Liq.	0.00	0.00	0.00	0.00	0.00	0.00
BANCO DE CREDITO DEL PERU	0.00	0.00	0.00	0.00	0.00	0.00
Inirecta	0.00	0.00	0.00	0.00	0.00	0.00

TOTAL DEUDA	68,411.75	0.00	108,483.93	0.00	106,384.06	0.00
Otras Obligaciones	179.25	0.00	244.58	0.00	0.00	0.00
RENDIMIENTOS DEVENGADOS DE CREDITOS VIGENTES	179.25	0.00	244.58	0.00	0.00	0.00
Entidades	179.25	0.00	244.58	0.00	0.00	0.00
CAJA MUNICIPAL DE AHORRO Y CREDITO DE SULLANA S A	179.25	0.00	244.58	0.00	0.00	0.00
CAJA MUNICIPAL DE AHORRO Y CREDITO PIURA	0.00	0.00	0.00	0.00	0.00	0.00
CMAC PIURA S.A.C.- Adquisición bloque patrimonial CMAC Sullana Liq.	0.00	0.00	0.00	0.00	0.00	0.00
Garantías	68,411.75	0.00	93,344.11	0.00	61,090.61	0.00
GARANTIAS RECIBIDAS POR OPERACIONES DE CREDITO	68,411.75	0.00	93,344.11	0.00	61,090.61	0.00
Entidades	68,411.75	0.00	93,344.11	0.00	61,090.61	0.00
CAJA MUNICIPAL DE AHORRO Y CREDITO DE SULLANA S A	68,411.75	0.00	93,344.11	0.00	61,090.61	0.00
CAJA MUNICIPAL DE AHORRO Y CREDITO PIURA	0.00	0.00	0.00	0.00	0.00	0.00
Provisiones	0.00	0.00	0.00	0.00	0.00	0.00

Cuentas por Cobrar	0.00	0.00	0.00	0.00	0.00	0.00
--------------------	------	------	------	------	------	------

L. Cred no Utiliz	0.00	0.00	0.00	0.00	0.00	0.00
-------------------	------	------	------	------	------	------

L. Cred TC Consum	0.00	0.00	0.00	0.00	0.00	0.00
-------------------	------	------	------	------	------	------

OTRAS CUENTAS DE ORDEN DEUDORAS	0.00	0.00	0.00	0.00	0.00	0.00
---------------------------------	------	------	------	------	------	------

Entidades	0.00	0.00	0.00	0.00	0.00	0.00
-----------	------	------	------	------	------	------

CAJA MUNICIPAL DE AHORRO Y CREDITO PIURA	0.00	0.00	0.00	0.00	0.00	0.00
--	------	------	------	------	------	------

Información Como Avalistas

Sin información disponible

Deuda Microfinanzas No Reguladas

Períodos - Parte 1

Sin información disponible

Períodos - Parte 2

Sin información disponible

Períodos - Parte 3

Sin información disponible

Detalle por Entidad (parte 1)

Sin información disponible

Detalle por Entidad (parte 2)

Sin información disponible

Detalle por Entidad (parte 3)

Sin información disponible

Rectificaciones

Sin información disponible

Otras Deudas Impagas

Resumen Comportamiento de Pago

Leyendas Otras Deudas Impagas

OK No tiene impagos SÍ Tiene impagos

Dic 2025	Nov 2025	Oct 2025	Sept 2025	Ago 2025	Jul 2025	Jun 2025	May 2025	Abr 2025	Mar 2025	Feb 2025	Ene 2025	Dic 2024
OK	OK	OK	OK	OK	OK	OK	OK	OK	OK	OK	OK	OK

Compuesto por:
Deudas Reportadas a Infocorp
Documentos protestados (Letras y Pagares)
Deuda SUNAT y Deuda Previsional

Detalle Otras Deudas Impagas

Otras Deudas							
Tipo de información		Cantidad		Monto		Vencimiento más reciente	
Deudas impagas reportadas a Infocorp.		0 Deuda en Soles 0 Deuda en Dólares		S/ 0 US\$ 0		No presenta Información	
F. Vto	Monto	Acreedor		Doc	Condición	Deudor	Giro de Negocio
Documentos protestados aclarados (Letra, Pagaré, Warrant)		0 Deuda en Soles 0 Deuda en Dólares		S/ 0 US\$ 0		No presenta Información	
Correlativo BNP	Nro Boletín	Tipo de Doc.	Monto	Emisor	F. Vto	F. Aclaración	Notaría
Documentos protestados No aclarados (Letra, Pagaré, Warrant)		0 Deuda en Soles 0 Deuda en Dólares		S/ 0 US\$ 0		No presenta Información	
Correlativo BNP	Nro Boletín	Tipo de Doc.	Monto	Emisor	F. Vto	F. Aclaración	Notaría
Informe negativo SUNAT		0 Deuda en Soles		S/ 0			
Periodo	Monto	Tipo	Dependencia	Fecha Inicio de Cobranza		Fecha de proceso	
Cuentas corrientes cerradas		0				No presenta Información	
Entidad		Nro Publicación		Fecha Sanción		Fecha Fin	

Vista Historica

Periodo	Comportamiento de Pago	Documentos Protestados		Infocorp		Informe Negativo SUNAT
		S/	US\$	S/	US\$	S/
Dic 2025	NO	0	0	0	0	0
Nov 2025	NO	0	0	0	0	0
Oct 2025	NO	0	0	0	0	0
Sept 2025	NO	0	0	0	0	0
Ago 2025	NO	0	0	0	0	0
Jul 2025	NO	0	0	0	0	0
Jun 2025	NO	0	0	0	0	0
May 2025	NO	0	0	0	0	0
Abr 2025	NO	0	0	0	0	0
Mar 2025	NO	0	0	0	0	0
Feb 2025	NO	0	0	0	0	0
Ene 2025	NO	0	0	0	0	0
Dic 2024	NO	0	0	0	0	0
Nov 2024	NO	0	0	0	0	0
Oct 2024	NO	0	0	0	0	0
Sept 2024	NO	0	0	0	0	0
Ago 2024	NO	0	0	0	0	0
Jul 2024	NO	0	0	0	0	0
Jun 2024	NO	0	0	0	0	0
May 2024	NO	0	0	0	0	0

Abr 2024	NO	0	0	0	0	0
Mar 2024	NO	0	0	0	0	0
Feb 2024	NO	0	0	0	0	0

Deuda Previsional con AFP Consolidada

Entidades	

- AFP HABITAT
- AFP INTEGRA
- PRIMA AFP
- PROFUTURO AFP

(*) Valores en S/.
Información acumulada a -.

Protestos por girador

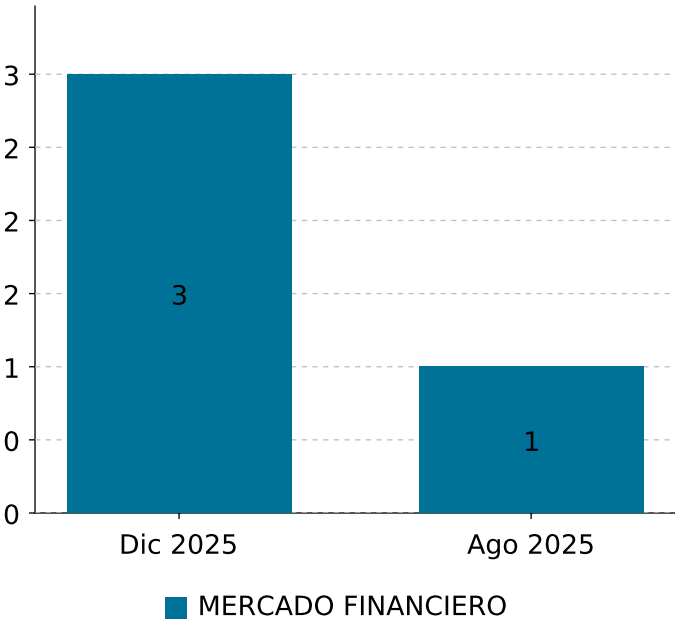
Protestos por girador

Detalle de protestos

Comercio exterior

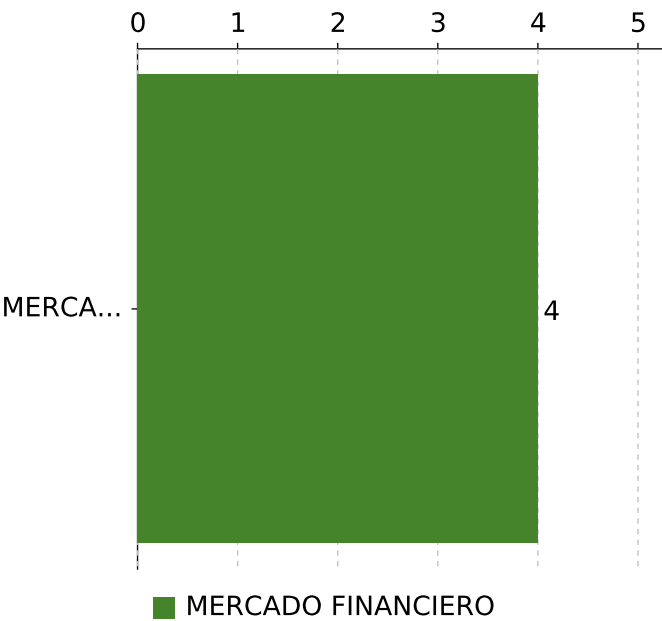
Consultas

Consultas por mes



Consultas los últimos 6

Total: 4



Historial

2025

Diciembre

BANCO DE CREDITO DEL PERU
MERCADO FINANCIERO

BANCO DE CREDITO DEL PERU
MERCADO FINANCIERO

BANCO DE CREDITO DEL PERU
MERCADO FINANCIERO

Agosto

BANCO DE CREDITO DEL PERU
MERCADO FINANCIERO

