

# **MANUAL BOOK**

## **SIPS**

**Sistem Informasi Pengelolaan dan  
Disposisi Surat Masuk dan Surat  
Keluar dengan Notifikasi Whatsapp  
di Kelurahan Tritih Wetan**

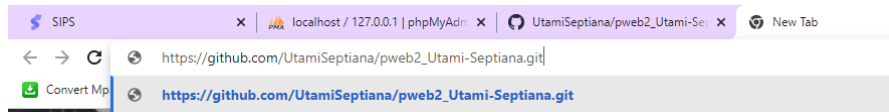
## PENGENALAN APLIKASI

SIPS atau yang dikenal dengan nama Sistem Informasi Pengelolaan dan Disposisi Surat Masuk dan Surat Keluar dengan Notifikasi Whatsapp di Kelurahan Tritih Wetan adalah sebuah sistem yang dirancang untuk melakukan pengelolaan dan disposisi surat masuk dan surat keluar .

Sistem ini dibangun berbasis *website* dan bersifat *multi-user*(*Admin, Kepala Desa, Pegawai*). Framework yang digunakan untuk membuat sistem ini adalah Laravel dan Bootstrap dengan bahasa pemrograman PHP dan HTML serta XAMPP sebagai aplikasi database.

## MEMULAI APLIKASI

1. Buka aplikasi browser di laptop/PC (Firefox, Chrome, Edge, dll) dengan cara double-click icon di laptop/PC.
2. Pada bagian alamat url ketik [https://github.com/UtamiSeptiana/pweb2\\_Utami-Septiana.git](https://github.com/UtamiSeptiana/pweb2_Utami-Septiana.git) untuk menuju website SIPS



3. Akan muncul form login ke aplikasi, Masukkan email, password, dan level untuk masuk kedalam aplikasi (*email:utamiseptiana0@gmail.com, password:12345, level:admin* atau *email: yestidwiana23@gmail.com, password:123456, level:pegawai*)

A screenshot of the SIPS login form. The form is titled 'SIPS' and 'Welcome to SIPS!'. It includes the subtitle 'Sistem Informasi Pengelolaan dan Disposisi Surat Masuk dan Surat Keluar'. The main heading is 'LOGIN'. There are three input fields: 'EMAIL' with a placeholder 'Masukkan Email Anda', 'PASSWORD' with a placeholder 'Masukkan Password Anda' and a 'Forgot Password?' link, and 'LEVEL' with a placeholder 'Masukkan Level Anda'. There is a 'Remember Me' checkbox and a 'LOGIN' button. At the bottom, there is a link 'Belum punya akun? BUAT AKUN'.

4. Jika pengguna belum memiliki akun maka dapat melakukan registrasi terlebih dahulu dengan melakukan klik pada 'BUAT AKUN' untuk menuju ke halaman registrasi. Berikut tampilan form untuk registrasi.

**REGISTRASI**

Daftarkan Akunmu Disini !!

NAMA LENGKAP

Masukkan Nama Lengkap Anda

LEVEL

Masukkan Nama Level Anda

EMAIL

Masukkan Email Anda

PASSWORD

\*\*\*\*\*

☐ I agree to [privacy policy](#) & [terms](#)

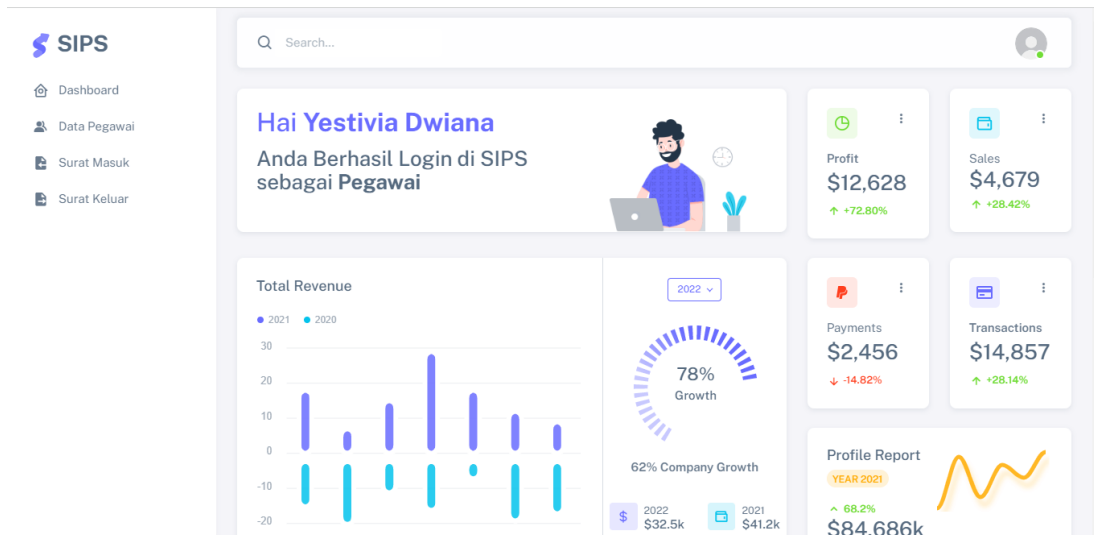
**REGISTRASI**

Sudah punya akun ? [Login](#)

Jika sudah berhasil maka akan secara otomatis kembali ke halaman login.

5. Berikut tampilan dashboard aplikasi apabila pengguna berhasil login baik sebagai admin ataupun sebagai pegawai.





### Catatan:

“Sidebar pada dashboard admin menampilkan : Dashboard, Data Pegawai, dan Data Surat sedangkan sidebar pada dashboard pegawai menampilkan : Dashboard, Data Pegawai, Surat Masuk, dan Surat Keluar ”

## DATA PEGAWAI

Data Pegawai merupakan sebuah menu yang nantinya akan menampilkan sebuah halaman yang memuat tampilan data pegawai dan dapat melakukan pengelolaan (tambah, ubah, dan hapus) data. Pada halaman ini terdapat hak akses untuk pengguna yang login sebagai admin dan pegawai berbeda.

### 1. Tampilan Data Pegawai Admin

**SIPS**

Dashboard

Data Pegawai

Data Surat

Search...

**PEGAWAI KELURAHAN TRITIH WETAN**

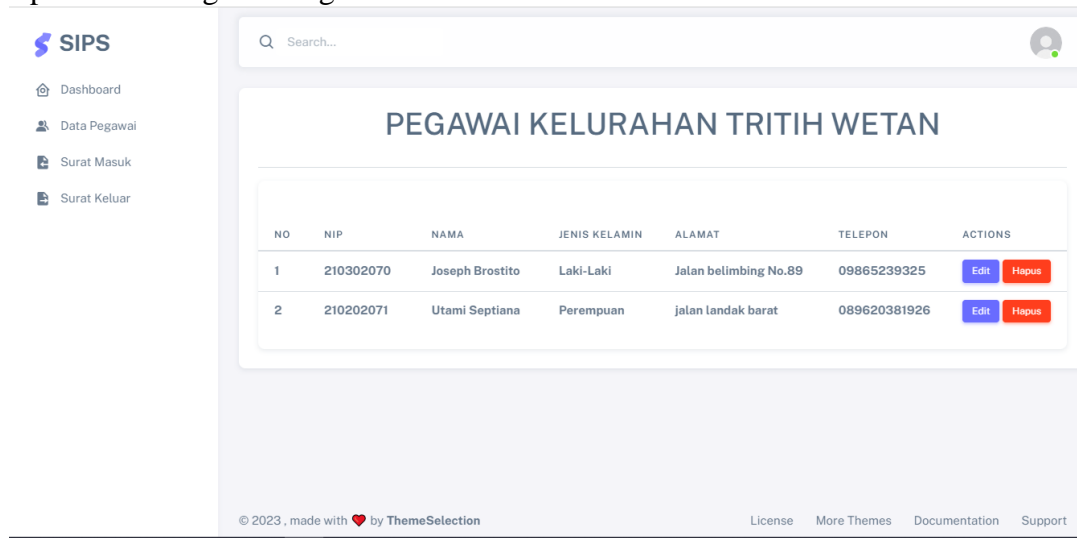
+ Tambah Data

NO	NIP	NAMA	JENIS KELAMIN	ALAMAT	TELEPON	ACTIONS
1	210302070	Joseph Brostito	Laki-Laki	Jalan belimbing No.89	09865239325	Edit Hapus
2	210202071	Utami Septiana	Perempuan	jalan landak barat	089620381926	Edit Hapus

© 2023, made with ❤️ by ThemeSelection

License More Themes Documentation Support

## 2. Tampilan Data Pegawai Pegawai



### Catatan:

“Perbedaan terdapat pada tombol / button [+ Tambah Data](#) pada halaman ‘Data Pegawai’ jika login sebagai admin ”

## MENAMBAH DATA PEGAWAI

1. Untuk menambah data pegawai, klik tombol [+ Tambah Data](#)
2. Kemudian isikan data pegawai yang akan ditambah jika sudah maka klik tombol [SIMPAN](#)

<-- KEMBALI

NIP

NAMA

JENIS KELAMIN

ALAMAT

TELEPON

SIMPAN

### 3. Tampilan ketika sudah berhasil tambah data

**SIPS**

Dashboard  
Data Pegawai  
Data Surat

Search...

## PEGAWAI KELURAHAN TRITIH WETAN

BERHASIL TAMBAH DATA

+ Tambah Data

NO	NIP	NAMA	JENIS KELAMIN	ALAMAT	TELEPON	ACTIONS
1	21056789	Bob Marley	Laki-Laki	Jalan Duku No.09	085647889090	<a href="#">Edit</a> <a href="#">Hapus</a>
2	210302070	Joseph Brostito	Laki-Laki	Jalan belimbing No.89	09865239325	<a href="#">Edit</a> <a href="#">Hapus</a>
3	210202071	Utami Septiana	Perempuan	jalan landak barat	089620381926	<a href="#">Edit</a> <a href="#">Hapus</a>

#### Catatan:

- NIP wajib diisi, unik, dan berupa angka
- Nama wajib diisi
- Jenis kelamin wajib diisi
- Alamat wajib diisi
- Telepon wajib diisi

## MENGUBAH DATA PEGAWAI

1. Untuk mengubah data pegawai, klik tombol [Edit](#)
2. Kemudian isi pada bagian yang akan diubah, jika sudah klik tombol [SIMPAN](#)

**SIPS**

Dashboard  
Data Pegawai  
Data Surat

## EDIT DATA PEGAWAI

<-- KEMBALI

NIP: 21056789

NAMA:

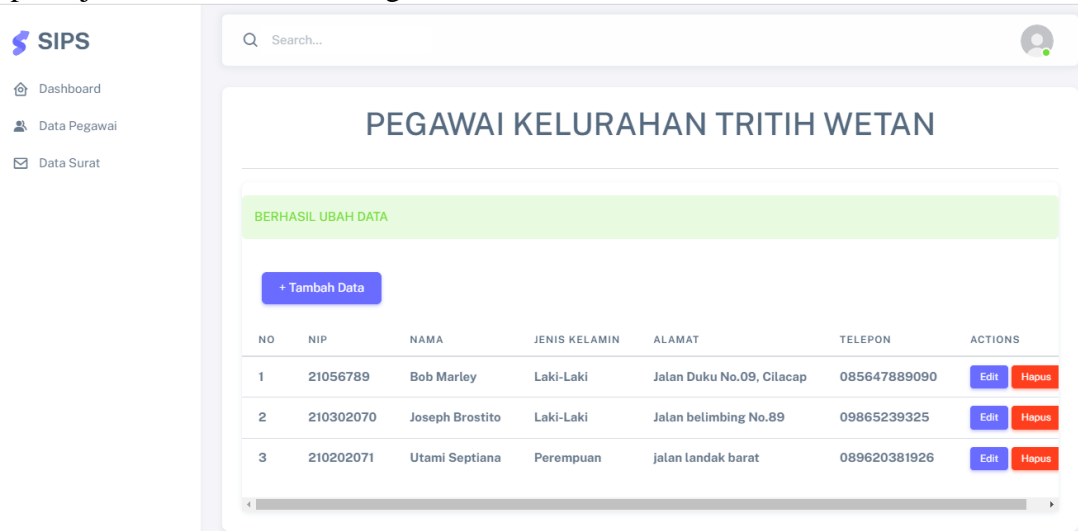
JENIS KELAMIN:

ALAMAT:

TELEPON:

SIMPAN

### 3. Tampilan jika sudah berhasil mengubah data

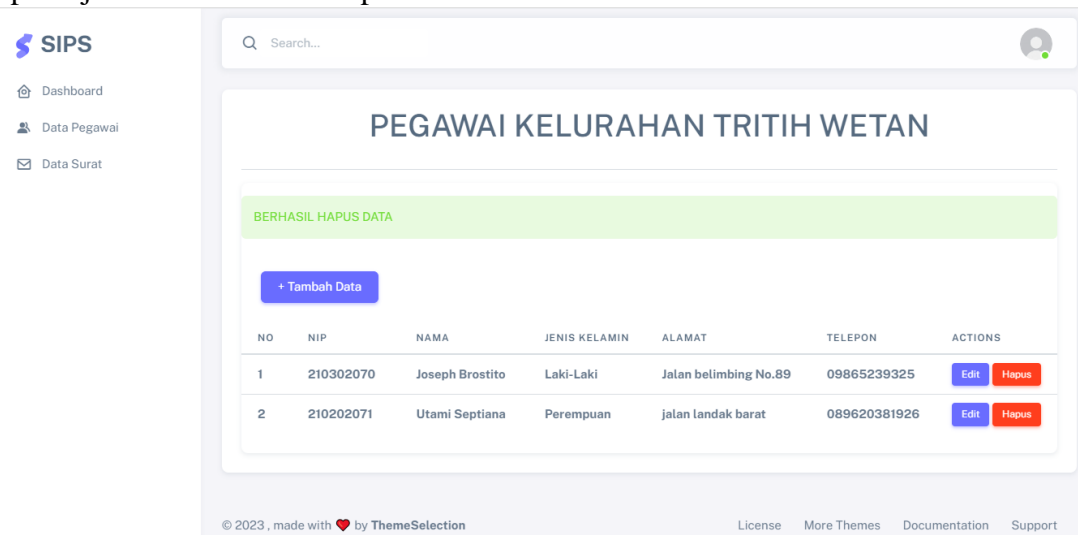


The screenshot shows the SIPS dashboard with a sidebar containing 'Dashboard', 'Data Pegawai', and 'Data Surat'. The main content area is titled 'PEGAWAI KELURAHAN TRITIH WETAN'. A green banner at the top indicates 'BERHASIL UBAH DATA'. Below this is a '+ Tambah Data' button and a table with 3 employees. The table has columns: NO, NIP, NAMA, JENIS KELAMIN, ALAMAT, TELEPON, and ACTIONS. The ACTIONS column contains 'Edit' and 'Hapus' buttons for each row.

NO	NIP	NAMA	JENIS KELAMIN	ALAMAT	TELEPON	ACTIONS
1	21056789	Bob Marley	Laki-Laki	Jalan Duku No.09, Cilacap	085647889090	<a href="#">Edit</a> <a href="#">Hapus</a>
2	210302070	Joseph Brostito	Laki-Laki	Jalan belimbing No.89	09865239325	<a href="#">Edit</a> <a href="#">Hapus</a>
3	210202071	Utami Septiana	Perempuan	jalan landak barat	089620381926	<a href="#">Edit</a> <a href="#">Hapus</a>

## MENGHAPUS DATA PEGAWAI

1. Untuk menghapus data pegawai, klik tombol [Hapus](#) pada data yang akan dihapus
2. Tampilan jika sudah berhasil hapus data



The screenshot shows the SIPS dashboard with a sidebar containing 'Dashboard', 'Data Pegawai', and 'Data Surat'. The main content area is titled 'PEGAWAI KELURAHAN TRITIH WETAN'. A green banner at the top indicates 'BERHASIL HAPUS DATA'. Below this is a '+ Tambah Data' button and a table with 2 employees. The table has columns: NO, NIP, NAMA, JENIS KELAMIN, ALAMAT, TELEPON, and ACTIONS. The ACTIONS column contains 'Edit' and 'Hapus' buttons for each row.

NO	NIP	NAMA	JENIS KELAMIN	ALAMAT	TELEPON	ACTIONS
1	210302070	Joseph Brostito	Laki-Laki	Jalan belimbing No.89	09865239325	<a href="#">Edit</a> <a href="#">Hapus</a>
2	210202071	Utami Septiana	Perempuan	jalan landak barat	089620381926	<a href="#">Edit</a> <a href="#">Hapus</a>

© 2023, made with ❤️ by ThemeSelection License More Themes Documentation Support