

Orientação de Avaliação

Trabalho Interdisciplinar – Aplicações Web

DADOS GERAIS

Projeto	Receitas
Aluno	Marcos Vincenzo Borello Mourão
Título do Artefato	Editor do Perfil de Usuário
Descrição	O usuário conseguirá alterar o nome, sua bio e futuramente a foto de perfil dados de login
Link alternativo na Internet (URL)	A ser feito

APRESENTAÇÃO DAS PRINCIPAIS TELAS

Texto do seu parágrafo

Exemplos reais das principais telas utilizadas durante o uso da funcionalidade entregues.

Figura 1 - XXXXXXXXXXXX

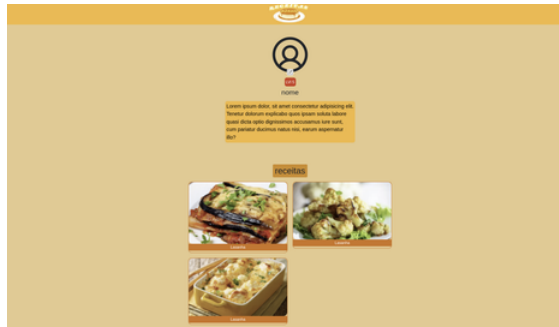


Figura 2 - XXXXXXXXXXXX

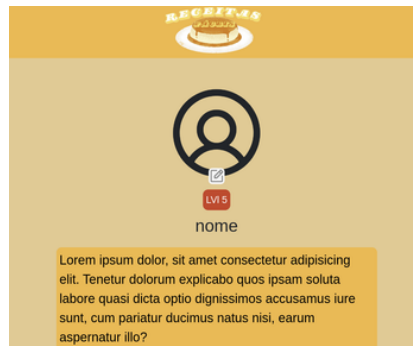
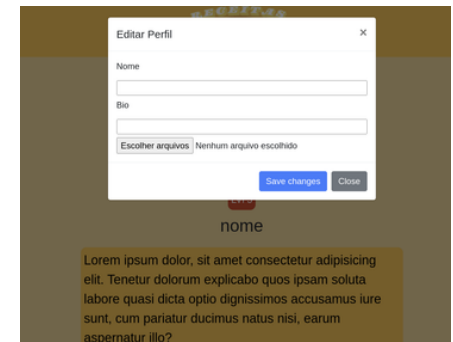


Figura 3 - XXXXXXXXXXXX



ORIENTAÇÃO DE TESTES DA AVALIAÇÃO:

Cenários de teste e passos a serem realizados para avaliar a entrega.

#	Cenário	Pré-Condições	Ações	Resultados Esperados
1	Editar Perfil	<ul style="list-style-type: none">Site Funcional	<ol style="list-style-type: none">1 clicar no ícone de lápis2 inserir nome e bio3 clicar em salvar alterações	<ol style="list-style-type: none">1 liberar o teclado para o usuário <ul style="list-style-type: none">2 o nome e bio serão alterados
2		<ul style="list-style-type: none">	<ol style="list-style-type: none">1.	<ul style="list-style-type: none">
3		<ul style="list-style-type: none">	<ol style="list-style-type: none">1.	<ul style="list-style-type: none">
4		<ul style="list-style-type: none">	<ol style="list-style-type: none">1.	<ul style="list-style-type: none">