



UNIVERSIDADE FEDERAL DA PARAÍBA
CAMPUS IV - RIO TINTO
SISTEMAS DE INFORMAÇÃO

Annielle Crispim e Medeiros. Matrícula: 20190137219

Jean Carlos Ferreira da Silva Filho. Matrícula: 20190088796

João Heitor Lopes da Silva. Matrícula: 20190086610

Vinicius Lins de Vasconcelos. Matrícula: 20190092037

1 Entrega: Concepção do Usuário

Professor(a): Juliana Saraiva.

João Pessoa, 2021.

2. DESCRIÇÃO DO SISTEMA

O sistema possui como finalidade organizar as metas do seu usuário, apresentando funcionalidades para o conforto e finalidades necessárias para o uso. Sendo essas funcionalidades como criação da própria conta, criação, desenvolvimento e edição das suas próprias metas e também o download de metas já definidas por outros usuários.

O usuário que utiliza o sistema deve contar na criação da sua meta, a opção de criação, edição e remoção das atividades necessárias para realização da meta, também poder informar ao aplicativo se essas atividades foram realizadas para dar prosseguimento no desenvolvimento da meta.

Com a liberdade de criar diversas metas e suas atividades características e próprias de cada usuário, mas também com a funcionalidade de poder compartilhar para outras pessoas, dessa forma elas poderiam apenas utilizar alguma já predefinida que venha do seu interesse, podendo até mesmo editar para personalizá-la ao seu gosto.

Cada atividade deve receber do usuário se foi realizada, dessa forma o aplicativo pode constar o andamento da meta ou caso ela já tenha sido finalizada ou se a mesma está atrasada de acordo com o previsto do usuário, também pode ser definido pelo o usuário lembretes do aplicativo para que ele saiba qual atividade deve ser realizada ou para informar ao sistema se determinada atividade foi realizada.

3. PROTO-PERSONAS DO SISTEMA

Modelo Padrão das Proto personas

Nome e Ilustração.	Comportamento.
Detalhes da personalidade.	Ações, hobbies.
Dados Demográficos.	Metas/Necessidades.
De onde, faz o que, estado civil; O que possui (ex: celular).	Objetivos a curto/médio/longo prazo.

3.1 Perfil das Proto Personas antes da concepção do usuário

3.1.1 Perfil de estudante

Um jovem de faculdade/escola que procura ter metas escolares.

<p>Cláudio Gusmão</p> <p>Perfeccionista;</p> <p>Gosta de Registrar Momentos;</p> <p>Ativista.</p>		<p>Comportamento</p> <p>Ouvir música pop;</p> <p>Tirar fotos;</p> <p>Acampar.</p>
<p>Dados Demográficos</p> <p>19 anos;</p> <p>Mora com os pais em Uberlândia;</p> <p>Estudante de Arquitetura;</p> <p>Solteiro.</p>		<p>Necessidades e Objetivos</p> <p>Aprender Inglês;</p> <p>Aprender Design de Interiores;</p> <p>Planejar camping (mochileiro).</p>


3.1.2 Perfil de jovem adulto procurando emprego

Jovem adulto que busca emprego e viagens.

<p>Tiago Calixto</p> <p>Cadeirante;</p> <p>Esforçado;</p> <p>Familiar.</p>		<p>Comportamento</p> <p>Adora estudar;</p> <p>Gosta de assistir séries;</p> <p>Pesquisa destinos para viajar nas horas vagas.</p>
<p>Dados Demográficos</p> <p>23 anos;</p> <p>Recém formado em Administração;</p> <p>Mora em Navegantes - SC;</p> <p>Solteiro.</p>		<p>Necessidades e Objetivos</p> <p>Viajar para Europa;</p> <p>Procurando emprego.</p>


3.1.3 Perfil de adulto com atividade complementar

Uma pessoa de mais que quer financiar sua casa própria, ter mais controle na saúde e ter tempo para aprender uma nova atividade.


<p>Lucia Desterro</p> <p>Gosta de conversar; Religiosa; Simpática.</p>	 <p>Comportamento</p> <p>Vai pra missa sempre; Gosta de redes sociais; Escuta gospel, músicas de época.</p>
<p>Dados Demográficos</p> <p>55 anos; Trabalha no Cartório como contadora; Mora em Palmas-Tocantins; Viúva.</p>	<p>Necessidades e Objetivos</p> <p>Controlar o horário dos remédios, consultas médicas; Quer ter uma casa própria no interior de onde veio; Aprender jardinagem.</p>

3.2 Perfil das Proto Personas com a concepção do usuário

3.2.1 Adulto com planos financeiros e de saúde.

<p>Pedro Magalhães</p> 	<p>Comportamento</p> <p>Gosta de gastar; Faz academia; Estudar Linguagens de Programação.</p>
<p>Dados Demográficos</p> <p>29 anos; Empregado; Possui smartphone com android.</p>	<p>Metas</p> <p>Comprar uma casa; Independência financeira; Ficar mais forte na academia.</p>

3.2.2 Jovem estudante com planos a curto e longo prazo educacionais.

<p>Isabela de Jesus</p> 	<p>Comportamento</p> <p>Gosta de ler;</p> <p>Toca violão;</p> <p>Faz loga.</p>
<p>Dados Demográficos</p> <p>18 anos;</p> <p>Estudante;</p> <p>Possui smartphone com android.</p>	<p>Metas</p> <p>Aprender inglês;</p> <p>Entrar no curso de Pedagogia;</p> <p>Fazer mestrado futuramente.</p>

4. RELATÓRIO DE VALIDAÇÃO DAS PROTO-PERSONAS DO SISTEMA

Realizamos o levantamento da validação de usuários com o *Google Forms*, no formato de questionário com nove perguntas, sendo elas 7 fechadas e 2 abertas. Sendo divulgado para conhecidos e familiares, no e-mail pelos “informes” dos cursos de Bacharelado de Sistemas de Informação e Licenciatura em Ciência da Computação da UFPB dos Campus IV, grupos de whatsapp e discord conhecidos também havendo o compartilhamento também das próprias pessoas que responderam o formulário. Foram atingidas um total 145 pessoas.

O público alvo foi pensando em jovens adultos e adultos ou então adolescentes que estão terminando o ensino médio e tem planos futuros como uma universidade ou estão terminando a universidade e querem seu primeiro emprego. Dessa forma, pensamos em perguntas focadas em metas pessoais visando perguntas objetivas para definir a personalidade do nosso usuário, considerando que o público acha importante a organização das suas metas. Além de perguntas chaves para delimitar o interesse real dos usuários.

Buscando entender a faixa etária dos usuários fizemos uma divisão entre 5 intervalos de idades, sendo elas para menores 16 anos, 16 a 20, 21 a 30, 31 a 40,

41 a 60 e pessoas com mais 60 anos, na pergunta de “Qual é a sua idade?”. Para a próxima pergunta, houve um interesse em buscar a atividade do usuário, entre “Estudante, Empregado, Autônomo, Desempregado e Outros” em “Você é?”.

A outra questão foi justamente pensando no futuro do aplicativo onde indagamos aos usuários tanto se havia um celular e se esse celular possui o sistema android nele, em “Você possui um Celular/Tablet Android para utilizar o aplicativo?”.

Para saber se as pessoas que responderam o questionário tem uma necessidade especial que afete o uso do aplicativo, elencamos “Não tem”, “Visual”, “Motora” ou “Intelectual” em “Você possui alguma necessidade especial que afete o uso do aplicativo?”.

Antes de perguntar para os usuários quais metas eles tinham, preocupamos em ver se realmente tinham o interesse em organizar suas metas, sendo uma pergunta bem fechada tendo só “Sim” ou “Não” em “Você sente a necessidade de se organizar ou definir metas?”

Contudo, para demonstrar de fato quais metas os usuários têm, foram duas perguntas, uma fechada e outra aberta caso o usuário quisesse detalhar suas metas. A fechada tinha “Financeira”, “Saúde”, “Profissional” e “Educação”, além de um campo de “Outros” curto, a aberta opcional longa. As perguntas foram “Você possui alguma meta?” e “Gostaria de dar detalhes da sua meta(s)?”

Por último, a pergunta foi mais no intuito de ter uma base de usuários testes para questões de usabilidade, testar funcionalidades, eventuais bugs e ver possíveis sugestões de melhorias. E para garantir o contato, especificamente pedimos o melhor email para entrar em contato com as pessoas interessadas, a pergunta exatamente foi “Você tem interesse em ser um usuário Teste? Deixe o seu melhor email de contato :D :”

4.1 Perguntas da Entrevista/Survey

1. Qual é a sua idade?
2. Você é?
3. Você possui um Celular/Tablet Android para utilizar o aplicativo?

4. Você possui alguma necessidade especial que afete o uso do aplicativo?
5. Você sente a necessidade de se organizar ou definir metas?
6. Você possui alguma meta?
7. Gostaria de dar detalhes da sua meta(s)?
8. Você usaria esse aplicativo? Para organizar suas metas?
9. Você tem interesse em ser um usuário Teste? Deixe o seu melhor email de contato :D :D

Para acessar o formulário do google, acesse:

https://docs.google.com/forms/d/14_7cyMVXwlh3sl-Jv2txA516REKABnVhi86rXmqxEuc/edit#responses

4.2 Perfis e quantidade de pessoas entrevistadas para cada perfil

Com um total de 145 respostas, para perfis parecidos ou similares com de Cláudio Gusmão e Isabela de Jesus, tiveram 42 respostas que se encaixam nesses perfis. No perfil de Tiago Calixto em busca do primeiro emprego, tiveram as respostas de estudantes que afirmavam estar nessa busca com 32 estudantes, nessa busca do primeiro emprego.

Para o perfil do Pedro Magalhães, de jovens adultos e adultos que estão empregados com metas de auto desenvolvimento ou estabilidade, tiveram 16 apenas empregados, 3 que estudam e trabalham com 1 estudante e autônomo.

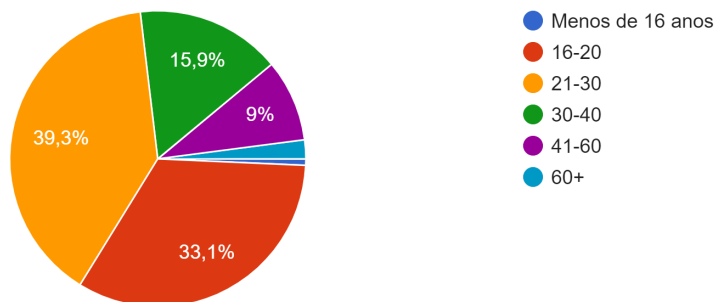
No perfil da Lúcia Desterro, podendo enquadrar a faixa etária entre 41-60, foram respondidas 10 pessoas que estavam empregadas com objetivos similares e apenas 1 que já havia se aposentado.

Além desses perfis esperados e analisados pelas as respostas, também tiveram casos de excessões como jovens que que trabalhavam e tinham como objetivo iniciar seus estudos.

Gráfico 1 - Idades

Qual é sua a idade?

145 respostas

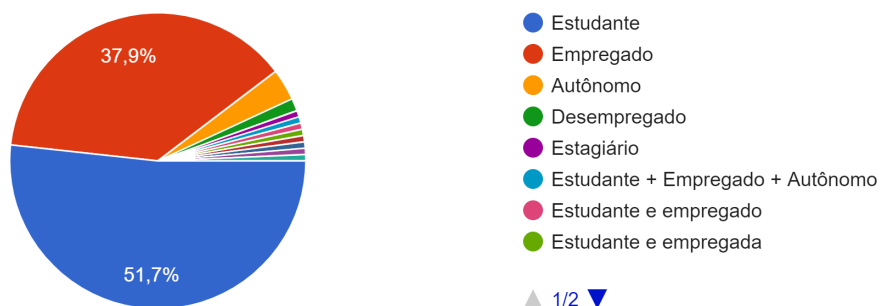


Fonte: Google Forms, pesquisa própria.

Gráfico 2 - Atividade Profissional/Ocupação

Você é?

145 respostas



Fonte: Google Forms, pesquisa própria.

4.3 Resultado final da validação

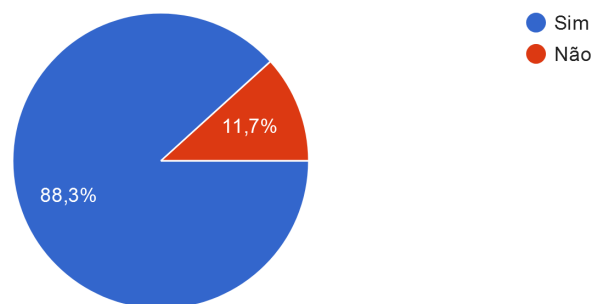
O questionário ficou aberto por 7 dias, desde o dia 3 até o dia 10. Onde como resultado disso, as proto-personas foram validadas, pois 88,3% (128/145) das pessoas que responderam a pesquisa consideraram importante organizar suas metas.

E das características das proto-personas que definimos, apresentamos uma boa relevância tanto nas metas pré definidas (financeira, saúde, profissional, educacional) quanto no perfil das proto-persona (estudante, empregado).

Gráfico 3 - Grau de necessidade das pessoas de definirem metas

Você sente a necessidade de se organizar ou definir metas?

145 respostas

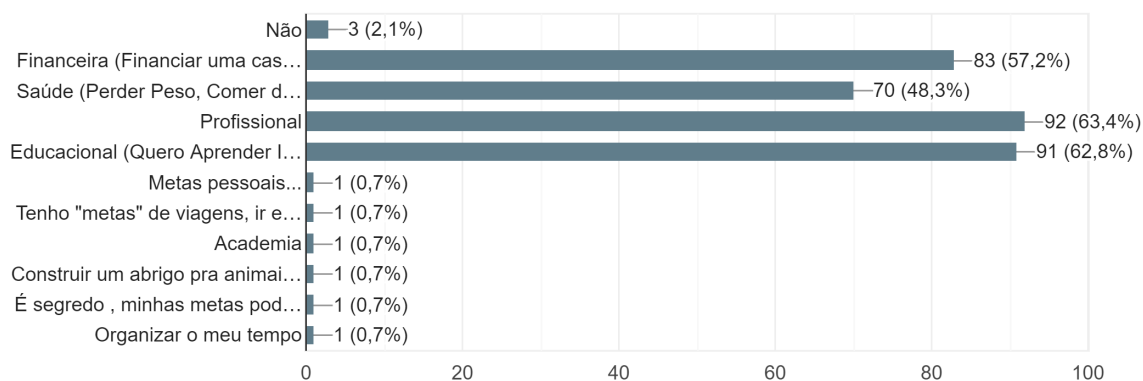


Fonte: Google Forms, pesquisa própria.

Gráfico 4 - Demográfico de metas

Você possui alguma meta?

145 respostas



Fonte: Google Forms, pesquisa própria.

O público alvo está bem delineado pois correspondeu às expectativas quanto a maior relevância ser entre jovens e adultos, além de uma boa variedade entre idades e as metas de acordo com as fases da vida. O jovem com seu primeiro

emprego, às vezes estudante, pessoas mais velhas interessadas na questão financeira e/ou aposentadoria. Além de existir jovens já pensando no futuro com metas profissionais, financeiras, entre outros.

Concluindo, a pesquisa teve um grande número de interessados, dos 71,7% que usariam o aplicativo, dessas, 75% (78/104) tem interesse em ser usuário teste, dos 26,2% que marcaram “Não sei” para se usaria o aplicativo, ainda 22,1% (23/104) marcaram para ser usuário teste.

As 38 pessoas que marcaram “Não sei”, 29 sentem a necessidade de organizar suas metas, sendo assim possíveis usuários do sistemas mas não sabemos qual motivo gerou essa indecisão. E por fim, somente 11,7% (17/145) disseram que não sentem a necessidade de organizar suas metas.

5.BACKLOG

ID	Funcionalidade	Priorização de Implementação
01	Cadastrar usuário	1, 3
02	Editar Perfil	3, 4
03	Deletar Perfil	2, 4
04	Criar meta	1, 3
05	Cadastrar tarefas da meta	1, 3
06	Editar tarefas	3, 4
07	Editar meta	3, 4
08	Excluir tarefas	2, 4
09	Excluir meta	2, 4
10	Visualizar Progresso da tarefa	3, 4
11	Status metas	3, 4
12	Lembrete da tarefa	4
13	Listar Metas	4
14	Relatório_da_metas	3, 4

15	Confirmação Da Tarefa	2, 4
16	Finalizar Meta	4
17	Pesquisar metas públicas	3, 4
18	Clonar metas públicas	3, 4
19	Avaliação: like (metas).	4
20	Seguir perfil	4
21	Deixar de seguir	4
22	Lista de seguidores	4
23	Compartilhar a meta	4
24	Login	4
25	Logout	4

6. Estórias de usuários

Funcionalidade **01**: Cadastrar usuário

Como usuário

Eu gostaria me cadastrar

Para acessar o sistema

Funcionalidade **02**: Editar perfil

Como usuário

Eu gostaria editar minhas informações

Para deixar meu perfil atualizado

Funcionalidade **03**: Deletar Perfil

Como usuário

Eu gostaria de excluir meu perfil

Para que possa retirar completamente minhas informações do aplicativo

Funcionalidade **04**: Criar meta

Como usuário

Eu gostaria de criar minha meta

Para poder organizar meus objetivos

Funcionalidade **05**: Cadastrar tarefas da meta

Como usuário

Eu gostaria de cadastrar tarefas

Para alcançar minhas metas

Funcionalidade **06**: Editar tarefas

Como usuário

Eu gostaria modificar tarefas

Para poder mudar as especificações das minhas tarefas

Funcionalidade **07**: Editar metas

Como usuário

Eu gostaria editar metas

Para alterar minha meta

Funcionalidade **08**: Excluir tarefa(s)

Como usuário

Eu gostaria de excluir tarefas

Para que a(s) tarefa(s) deixe de existir

Funcionalidade **09**: Excluir meta(s)

Como usuário

Eu gostaria excluir metas

Para que tenha o livre arbítrio de não querer mais concluir aquela meta ou apenas limpar minha área das metas

Funcionalidade **10**: Visualizar Progresso da tarefa

Como usuário

Eu gostaria visualizar o progresso da tarefa

Para ter noção do andamento da meta

Funcionalidade **11**: Status metas

Como usuário

Eu gostaria visualizar o status da meta

Para poder listar e priorizar metas que não foram concluídas

Funcionalidade **12**: Lembrete da tarefa

Como usuário

Eu gostaria receber um lembrete da tarefa

Para poder me lembrar das minhas tarefas

Funcionalidade **13**: Listas tarefas

Como usuário

Eu gostaria listar as tarefas

Para poder acompanhar todas as tarefas

Funcionalidade **14**: Relatório da meta

Como usuário

Eu gostaria receber uma descrição em gráficos do meu progresso

Para avaliar meu desempenho de uma forma mais fácil (visual)

Funcionalidade **15**: Confirmação da Tarefa

Como usuário

Eu gostaria de confirmar uma tarefa ou atividade

Para que possa alcançar minha meta final

Funcionalidade **16**: Finalizar Meta

Como usuário

Eu gostaria finalizar uma meta

Para que possa me concentrar ou na criação de uma meta mais ambiciosa a partir da ideia da anterior ou simplesmente uma meta nova

Funcionalidade **17**: Pesquisar metas públicas

Como usuário

Eu gostaria de pesquisar metas de outros usuários

Para conseguir sugestões de metas

Funcionalidade **18**: Clonar Metas Públicas

Como usuário

Eu gostaria copiar as metas e suas tarefas de outros usuários

Para clonar a estrutura de metas e editar conforme as necessidades das minhas metas

Funcionalidade **19**: Avaliações (like)

Como usuário com metas públicas

Eu gostaria que as pessoas avaliem minhas metas

Para além de saber se as pessoas gostaram da minha meta , também indicar a relevância da estruturação das minhas metas estão bem avaliadas pelos outros usuários

Funcionalidade **20**: Seguir perfil

Como usuário

Eu gostaria de seguir outras pessoas

Para acompanhar publicações de metas com mais facilidade

Funcionalidade **21**: Deixar de seguir Perfil

Como usuário

Eu gostaria parar de seguir um perfil

Para que não acompanhe mais publicações e consiga priorizar outros perfis mais relevantes para mim

Funcionalidade **22**: Lista de seguidores

Como usuário

Eu gostaria de ver as pessoas do qual sigo

Para possa ir com facilidade no perfil das pessoas que sigo se há novidades metas públicas deles

Funcionalidade **23**: Compartilhar a meta

Como usuário

Eu gostaria de enviar minha meta para um conhecido

Para que esse conhecido específico conheça a plataforma e se inspire na meta compartilhada

Funcionalidade **24**: Login

Como usuário

Eu gostaria iniciar sessão no aplicativo

Para conseguir utilizar o sistema

Funcionalidade **25**: Logout

Como usuário

Eu gostaria finalizar sessão no aplicativo

Para conseguir sair do sistema

7. Descrição de Cenários BDD

Funcionalidade 01: Cadastrar usuário

#Cenário 1

Dado que o usuário não possui cadastro

E nunca acessou o sistema.

Quando usuário inserir os dados

Então ele será cadastrado

#Cenário 2

Dado que já possui cadastro

Quando inserir os dados

Então a operação não será concluída pois ele já possui cadastro.

Funcionalidade 02: Editar perfil

#Cenário 1

Dado que o usuário tem o cadastro

Quando ele solicitar para editar seu perfil

Então será possível editar suas informações mediante de uma posterior confirmação do usuário

Mas só campos básicos: descrição, email, foto.

#Cenário 2

Dado que o usuário tem o cadastro

Quando ele solicitar para editar seu perfil e não confirmar

Então o sistema vai subentender que o usuário não quis editar e continuará com as informações anteriores a tentativa de editar.

Funcionalidade 03: Deletar Perfil

#Cenário 1

Dado que o usuário tem o cadastro

Quando ele solicitar a exclusão da conta

Então ele receberá uma notificação para se deseja confirmar a exclusão do perfil

#Cenário 2

Dado que o usuário tem o cadastro

Quando ele solicitar a exclusão da conta

Então ele receberá uma notificação e poderá desistir da exclusão do perfil

Funcionalidade 04: Criar meta

#Cenário 1

Dado que o usuário tem o cadastro e não atingiu o limite de 5 metas cadastradas e tenha inserido os campos de descrição e título da meta

Quando ele solicitar uma criação de uma meta

Então será possível criar uma meta

#Cenário 2

Dado que o usuário tem o cadastro e não atingiu o limite de 5 metas cadastradas e tenha inserido os campos de descrição e título da meta

Quando ele solicitar uma criação de uma meta

Então o usuário poderá desistir de criar uma meta

Funcionalidade 05: Cadastrar tarefas da meta

#Cenário 1

Dado que o usuário tem uma meta cadastrada e não atinja o limite de 20 tarefas cadastradas

Quando ele solicita a criação de uma ou mais tarefas

Então o usuário poderá adicionar a tarefa no formato compatível com o dispositivo, áudio, texto ou imagem

#Cenário 2

Dado que o usuário tem uma meta cadastrada e não atinja o limite de 20 tarefas cadastradas

Quando ele solicita a criação de uma ou mais tarefas

Então o usuário poderá desistir de adicionar a tarefa

Funcionalidade 06: Editar tarefas

#Cenário 1

Dado que o usuário tem uma tarefa cadastrada

Quando ele solicitar para editar tarefa

Então ele receberá uma notificação para confirmar a edição da tarefa

#Cenário 2

Dado que o usuário tem uma tarefa cadastrada

Quando ele solicitar para editar tarefa

Então ele receberá uma notificação e poderá desistir da edição da tarefa

Funcionalidade 07: Editar metas

#Cenário 1

Dado que o usuário tem uma meta cadastrada

Quando ele solicitar para editar meta

Então ele receberá uma notificação para confirmar a edição da meta

#Cenário 2

Dado que o usuário tem uma meta cadastrada

Quando ele solicitar para editar meta

Então ele receberá uma notificação e poderá desistir da edição da meta

Funcionalidade 08: Excluir tarefa(s)

#Cenário 1

Dado que o usuário tem uma tarefa cadastrada

Quando ele solicitar excluir tarefa

Então ele receberá uma notificação para confirmar a exclusão da tarefa

#Cenário 2

Dado que o usuário tem uma tarefa cadastrada

Quando ele solicitar excluir tarefa

Então ele receberá uma notificação e poderá desistir da exclusão da tarefa

Funcionalidade 09: Excluir meta(s)

#Cenário 1

Dado que o usuário tem uma meta cadastrada

Quando ele solicitar excluir meta

Então ele receberá uma notificação para confirmar a exclusão da meta

#Cenário 2

Dado que o usuário tem uma meta cadastrada

Quando ele solicitar excluir meta

Então ele receberá uma notificação e poderá desistir da exclusão da meta

Funcionalidade 10: Visualizar Progresso da tarefa

#Cenário 1

Dado que o usuário tem uma tarefa cadastrada

Quando ele visualizar a tarefa

Então será possível ver o atual status que ele atribuiu a tarefa

Funcionalidade 11: Status metas

#Cenário 1

Dado que o usuário tem uma meta cadastrada

Quando ele solicitar visualizar meta

Então será possível ver todo progresso em porcentagem da meta dado as tarefas concluídas

Funcionalidade 12: Lembrete da tarefa

#Cenário 1

Dado que o usuário tem uma tarefa cadastrada ou vai cadastrar um tarefa

Quando ele for cadastrar ou editar a tarefa ele pode definir um lembrete

Então o sistema vai emitir uma notificação no prazo determinado

Funcionalidade 13: Listar tarefas

#Cenário 1

Dado que o usuário tem uma meta com tarefas cadastradas

Quando ele solicitar a visualização dessas dessas tarefas

Então será exibida uma lista de tarefas

Mas será possível filtrar em metas públicas de metas privadas

Funcionalidade 14: Relatório da meta

#Cenário 1

Dado que o usuário tem uma meta cadastrada

Quando ele solicitar o relatório de meta

Então será exibido um relatório das tarefas que não foram realizadas

#Cenário 2

Dado que o usuário tem uma meta ou mais metas ativas cadastradas

Quando ele solicitar o relatório de meta

Então será exibido um relatório das tarefas que foram realizadas

E as que estão atrasadas

Funcionalidade 15: Confirmação da Tarefa

#Cenário 1

Dado que o usuário tem uma tarefa cadastrada e completou sua realização

Quando marcar a tarefa como completa

Então o progresso da meta deve ser incrementado e sofre um efeito visual verde

#Cenário 2

Dado que o usuário tem uma tarefa cadastrada

Quando a tarefa exceder o seu prazo

Então automaticamente essa tarefa sofre um efeito visual cinza e será denominada tarefa atrasada pendente de confirmação da tarefa

Mas se o usuário concluir posteriormente essa tarefa atrasada sofre um efeito visual na cor amarela

Funcionalidade 16: Finalizar Meta

#Cenário 1

Dado que o usuário tem uma meta cadastrada

Quando ele solicitar finalizar a meta

Então o usuário receberá uma notificação para confirmar a conclusão da meta

#Cenário 2

Dado que o usuário tem uma meta cadastrada

Quando ele solicitar finalizar a meta

Então o usuário receberá uma notificação e poderá desistir de concluir a meta

Funcionalidade 17: Pesquisar metas públicas

#Cenário 1

Dado que o usuário tenha uma conta

Quando ele pesquisar categorias de metas válidas

Então será exibido uma lista de metas com aquela categoria

Funcionalidade 18: Clonar Metas Públicas

#Cenário 1

Dado que o usuário tem uma conta cadastrada

Quando ele pesquisas metas públicas

Então será possível copiar exatamente a meta pública para seu perfil pessoal

E será editável após isso

Funcionalidade 19: Avaliações (like)

#Cenário 1

Dado que o usuário tenha uma meta pública

Quando ele publicar uma meta

Então será possível receber likes de outros usuários

E aquela meta receberá mais relevância dentre as outras metas devido a quantidade de “likes”

Funcionalidade 20: Seguir perfil

#Cenário 1

Dado que o usuário tenha um perfil

Quando ele solicitar seguir um perfil

Então será possível acompanhar as metas daquele perfil

Funcionalidade 21: Deixar de seguir Perfil

#Cenário 1

Dado que o usuário tenha seguido um perfil

Quando ele solicitar deixar de seguir o perfil

Então será possível deixar de acompanhar aquele perfil

Funcionalidade 22: Lista de seguidores

#Cenário 1

Dado que o usuário tenha uma conta
Quando ele solicitar visualizar sua lista de seguidores
Então será possível ver a quantidade de seguidores

#Cenário 2

Dado que o usuário tenha uma conta
Quando ele solicitar visualizar a lista de seguidores de outro usuário
Então será não possível ver a quantidade de seguidores

Funcionalidade 23: Compartilhar a meta

#Cenário 1

Dado que seja uma meta pública
Quando o usuário compartilhar uma meta
Então será possível enviar a meta para outros aplicativos

#Cenário 2

Dado que seja uma meta pública
Quando o usuário compartilhar uma meta que tenha sido excluída
Então o sistema devolverá um erro ao usuário

#Cenário 3

Dado que seja uma meta pública
Quando o usuário compartilhar uma meta que tenha a privacidade mudada de público para privado
Então o sistema devolverá um erro ao usuário

Funcionalidade 24: Login

#Cenário 1

Dado que o usuário tem uma conta cadastrada

Quando ele tentar acessar o sistema com usuário e senha corretos

Então será possível acessar as funcionalidade aplicativo

#Cenário 2

Dado que o usuário tem uma conta cadastrada

Quando ele tentar acessar o sistema com outro dispositivo

Então será enviado um e-mail pra ele confirmar o novo dispositivo

Funcionalidade 25: Logout

#Cenário 1

Dado que o usuário esteja logado no sistema

Quando ele solicitar logout do sistema

Então será possível finalizar a sessão e retornar para a página de login

8. Código Fonte

No Github. O repositório:

[<ESA_2021.1_Grupo-03/Artefatos_ESA_2021.1_Grupo_03/app_meta_at_main · VLV01/ESA_2021.1_Grupo-03 · GitHub>](https://github.com/ESA_2021.1_Grupo-03/Artefatos_ESA_2021.1_Grupo_03/app_meta_at_main_VLV01/ESA_2021.1_Grupo-03)

9- Protótipos de Alta Fidelidade (Mockups Funcionais) NAVEGÁVEIS

O modelo foi feito no Figma e prototipado no Marvel.

<<https://marvelapp.com/prototype/h8cb781>>