

Часть 1

Часть 2

Часть 3



Год

All

Date

01.01.201630.09.2018

Магазин

Search

Select all

(Blank)

Днепр

Магазин №8

Магазин №9

Киев

Магазин №1

Магазин №2

Магазин №3

Магазин №4

Магазин №5

Магазин №6

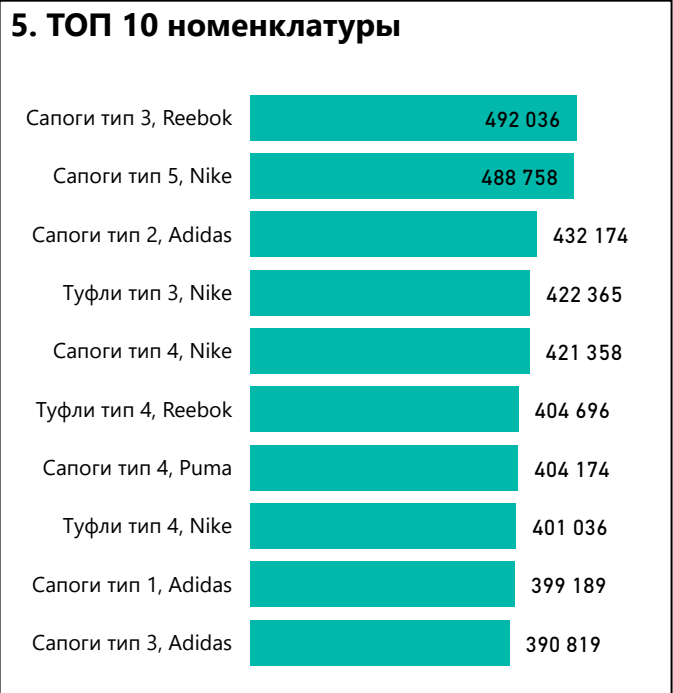
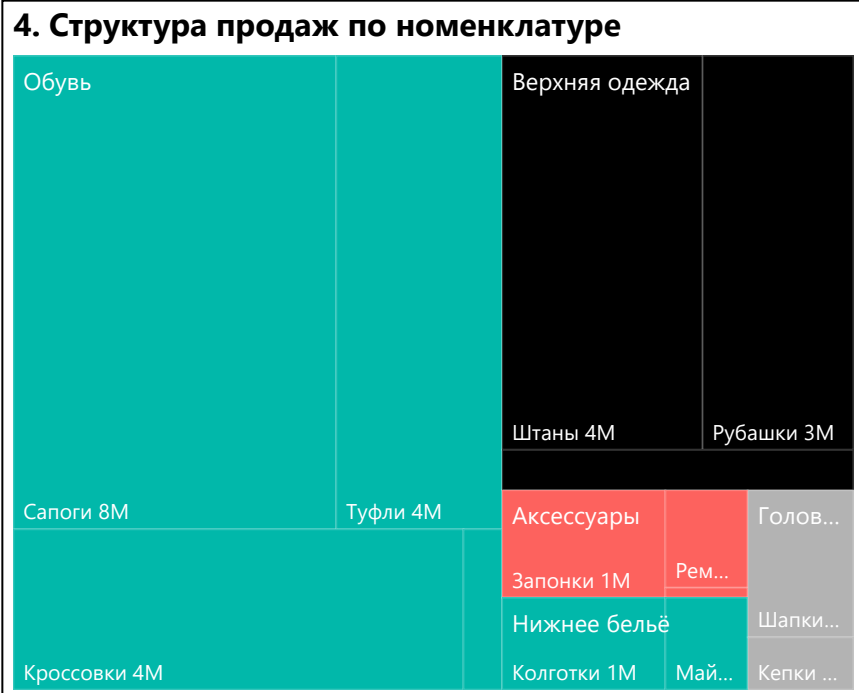

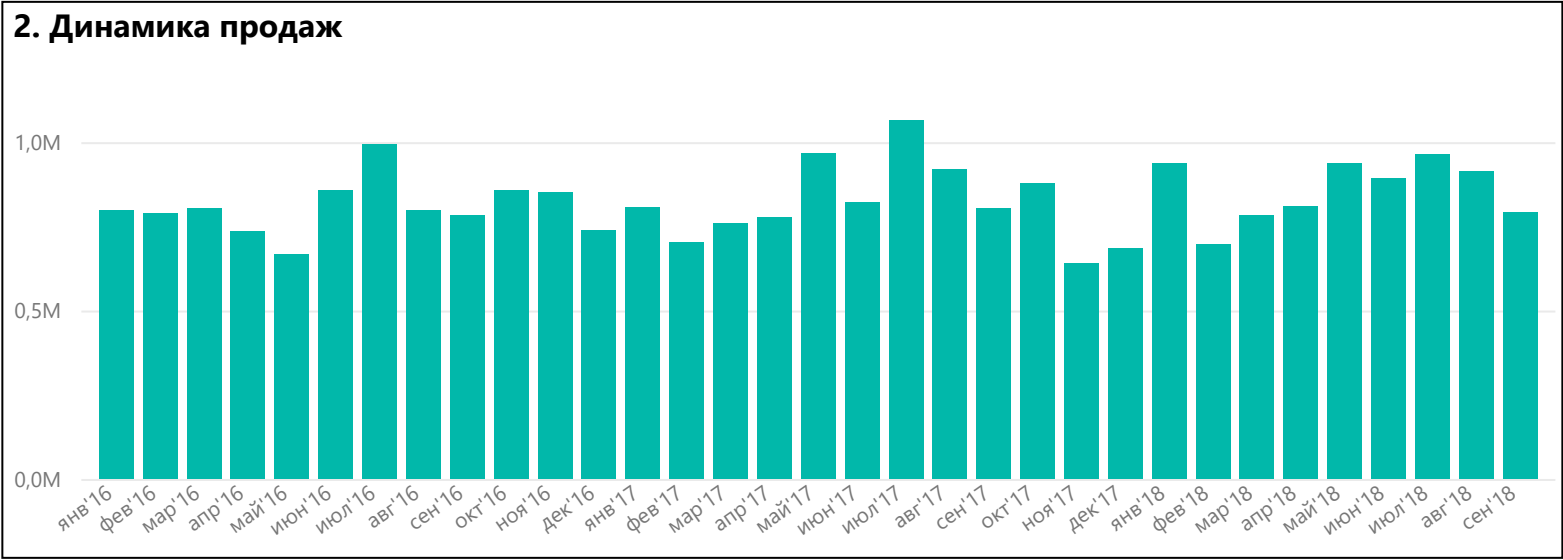
Магазин №7

Харьков

Магазин №10

Магазин №11

Магазин №12





Год

All

Date

01.01.2016

30.09.2018

Магазин

Search

☐ Select all

☐ (Blank)

☒ Днепр

☐ Магазин №8

☐ Магазин №9

☒ Киев

☐ Магазин №1

☐ Магазин №2

☐ Магазин №3

☐ Магазин №4

☐ Магазин №5

☐ Магазин №6

☐ Магазин №7

☒ Харьков

☐ Магазин №10

☐ Магазин №11

☐ Магазин №12

6. Продажи и чистая прибыль по месяцам

Месяц	янв'16		фев'16		мар'16	
Город	Сумма факт	Чистая прибыль	Сумма факт	Чистая прибыль	Сумма факт	Чистая прибыль
Днепр	103 673	2 301	134 656	19 649	148 453	24 912
Магазин №8	65 434	10 014	81 302	18 972	67 410	12 500
Магазин №9	38 239	-7 713	53 354	676	81 042	12 412
Киев	432 383	15 761	450 342	25 319	478 221	33 412
Магазин №1	64 179	8 397	52 713	3 736	39 825	-7 600
Магазин №2	43 467	-8 675	78 537	7 648	57 130	-3 300
Магазин №3	44 401	-8 039	71 938	5 734	70 389	5 000
Магазин №4	61 571	-1 883	86 984	12 439	89 387	13 100
Магазин №5	56 973	2 199	52 154	95	77 816	11 900
Магазин №6	91 945	20 276	50 409	-2 324	89 951	19 100
Магазин №7	69 847	3 486	57 608	-2 009	53 722	-4 800
Харьков	262 125	49 383	204 257	25 523	175 522	3 100
Магазин №10	87 404	12 955	72 369	8 721	55 528	-3 500
Магазин №11	66 319	930	58 112	418	59 429	-1 200
Total	798 182	67 445	789 255	70 491	802 196	61 500

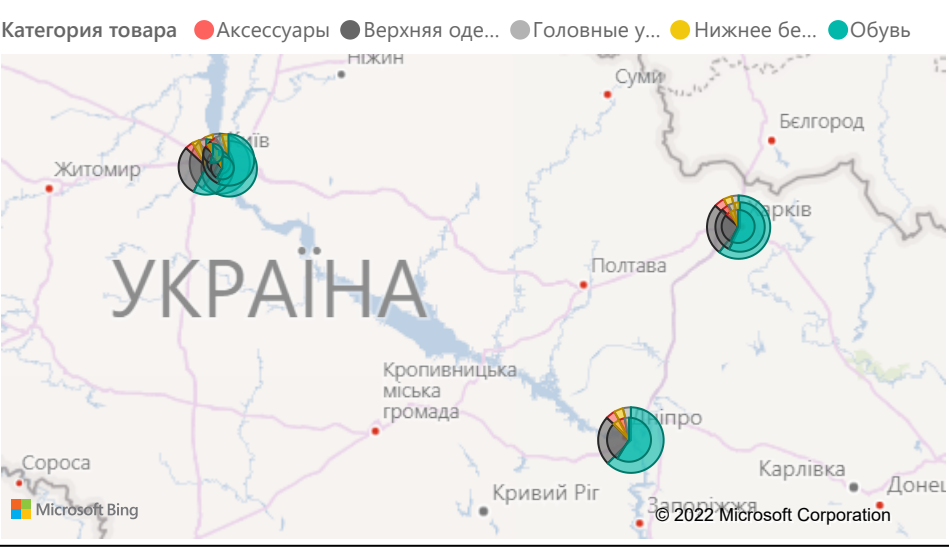
8. Детальная таблица

Date	Магазин	Субкатегория товара	Наименование товара	Продажи	Маржинальная прибыль
30.09.2018	Магазин №1	Колготки	Колготки тип 5, Nike	507	253
30.09.2018	Магазин №1	Майки	Майка тип 2, Reebok	462	215
30.09.2018	Магазин №1	Футболки	Футболка тип 6, Adidas	331	152
30.09.2018	Магазин №1	Штаны	Штаны тип 1, Nike	2 048	1 111
30.09.2018	Магазин №2	Колготки	Колготки тип 2, Nike	253	128
30.09.2018	Магазин №2	Кроссовки	Кроссовки тип 2, Nike	4 556	2 592
30.09.2018	Магазин №2	Рубашки	Рубашка тип 12, Nike	974	503
30.09.2018	Магазин №5	Рубашки	Рубашка тип 2, Reebok	554	302
30.09.2018	Магазин №5	Шапки	Шапка тип 6, Adidas	488	223
30.09.2018	Магазин №5	Штаны	Штаны тип 2, Reebok	335	176
30.09.2018	Магазин №6	Футболки	Футболка тип 3, Puma	616	227
30.09.2018	Магазин №7	Кепки	Кепка тип 3, Adidas	380	183
30.09.2018	Магазин №7	Кроссовки	Кроссовки тип 2, Puma	1 500	518
Total				27 203 606	13 023 494

7. Продажи и средний чек



9. География продаж



АНАЛИЗ ПРОДАЖ. План-факт



Год

All

Date

01.01.2016

30.09.2018

Магазин

Search

☐ Select all

☐ (Blank)

☐ Днепр

☐ Магазин №8

☐ Магазин №9

☐ Киев

☐ Магазин №1

☐ Магазин №2

☐ Магазин №3

☐ Магазин №4

☐ Магазин №5

☐ Магазин №6

☐ Магазин №7

☐ Харьков

☐ Магазин №10

☐ Магазин №11

☐ Магазин №12

