



X

Fiche d'identité des concurrents

L'information au service de l'action !

Fiche d'identité

A.L.V.A

Secteur :

Fabrication d'huiles et graisses végétales et animales

Métier :

Fabrication d'huiles et graisses brutes

0,0%

EBE en 2023
EBE/CA



88,8M€

CA en 2023

-2,2%

Résultat net en 2023
RN/CA

-2,0M€

Résultat en 2023

Structure de la marge

Chiffre d'affaires

100%

Marchandises et
matières 1^{ère}

-66%

Marge brute

34%

Coût de prod.
(salaires, externe...)

-34%

EBE

0%

Charges et profits
exceptionnels

-2%

Résultat net

-2%

Chiffre d'affaires (CA)

Siren identifié : 441940905



+5,4%

CAGR vs 2017

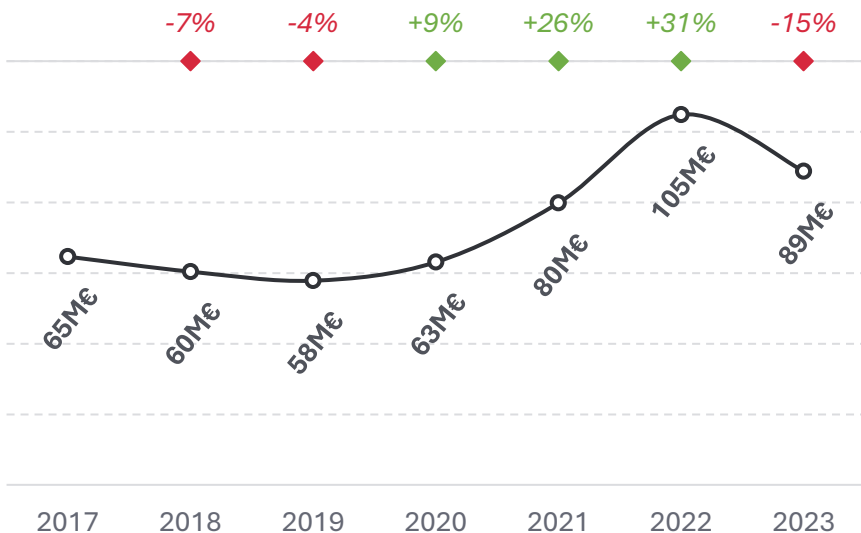
Excédent brut d'exploitation (EBE)

Siren identifié : 441940905

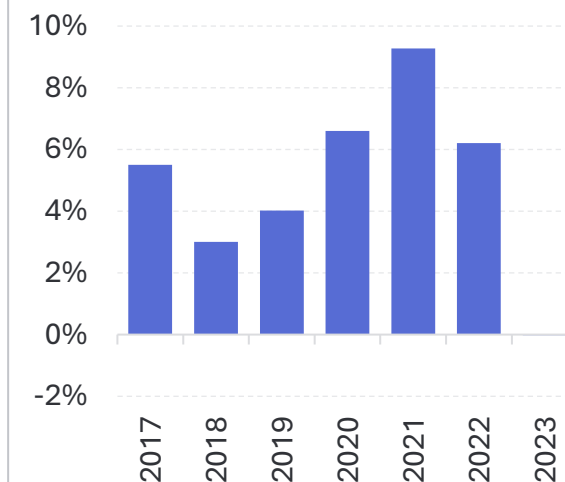


NA

CAGR vs 2017



Évolution de l'EBE



Fiche d'identité

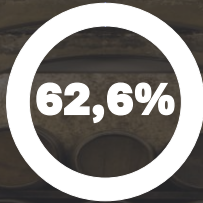
A.S.

Secteur :

Fabrication de boissons

Métier :

Fabrication de vins effervescents

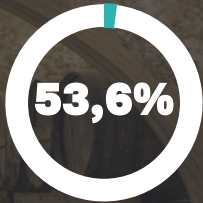


EBE en 2024
EBE/CA



34,9M€

CA en 2024



Résultat net en 2024
RN/CA

18,7M€

Résultat en 2024

Structure de la marge

Chiffre d'affaires

100%

Marchandises et
matières 1^{ère}

-66%

Marge brute

34%

Coût de prod.
(salaires, externe...)

-34%

EBE

0%

Charges et profits
exceptionnels

-2%

Résultat net

-2%

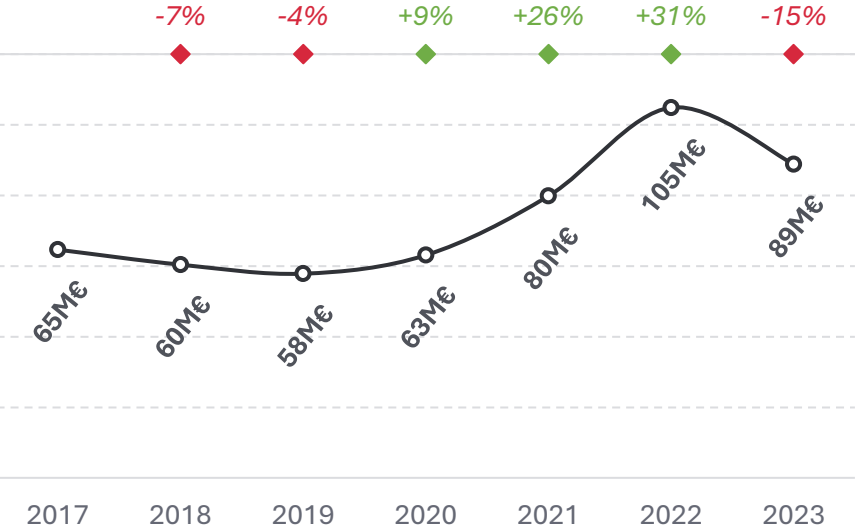
Chiffre d'affaires (CA)

Siren identifié : 095751038



+7,8%

CAGR vs 2017



Excédent brut d'exploitation (EBE)

Siren identifié : 095751038

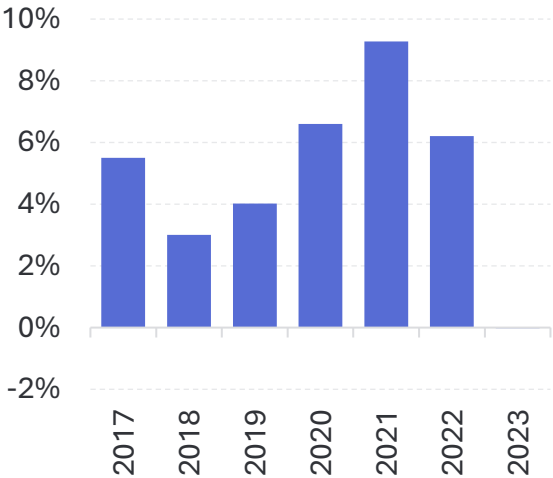


+18,7%

CAGR vs 2017



Évolution de l'EBE



Fiche d'identité

ABATTOIR DE L'ORIENT

Secteur :

Transformation et conservation de la viande et préparation de produits à base de viande

Métier :

Transformation et conservation de la viande de boucherie

2,0%

EBE en 2024
EBE/CA



38,2M€

CA en 2024

0,9%

Résultat net en 2024
RN/CA

0,3M€

Résultat en 2024

Structure de la marge

Chiffre d'affaires

100%

Marchandises et
matières 1^{ère}

-66%

Marge brute

34%

Coût de prod.
(salaires, externe...)

-34%

EBE

0%

Charges et profits
exceptionnels

-2%

Résultat net

-2%

Chiffre d'affaires (CA)

Siren identifié : 493266498



+10,6%

CAGR vs 2014

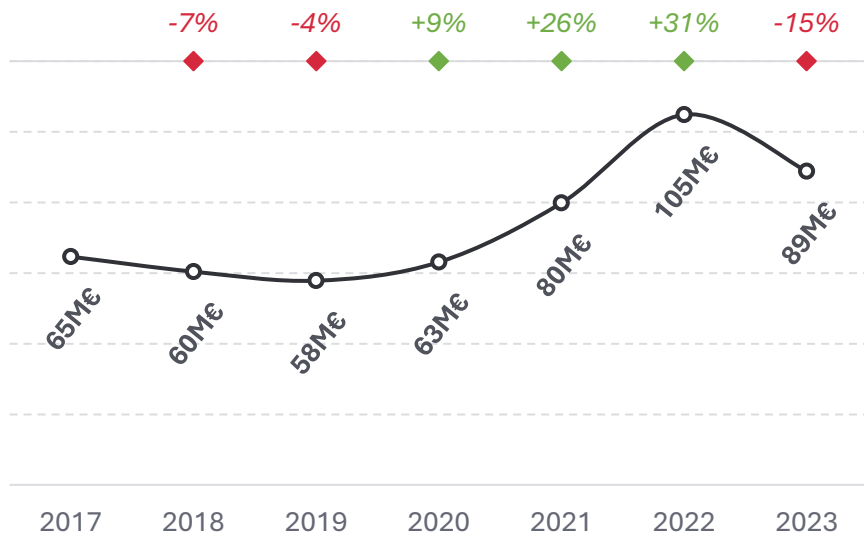
Excédent brut d'exploitation (EBE)

Siren identifié : 493266498

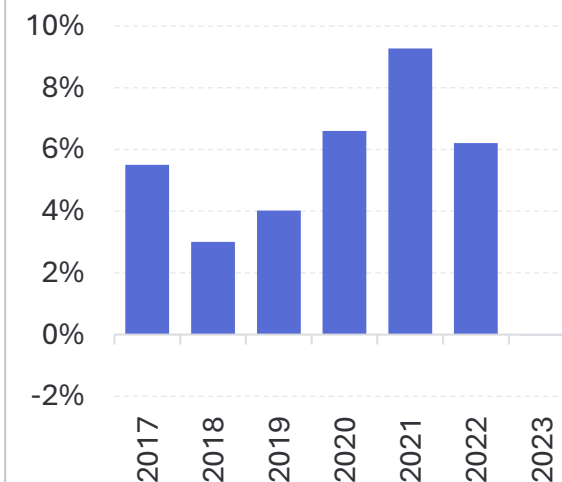


+3,6%

CAGR vs 2014



Évolution de l'EBE



Fiche d'identité

ABATTOIRS DES CRETS

Secteur :

Transformation et conservation de la viande et préparation de produits à base de viande

Métier :

Transformation et conservation de la viande de boucherie

7,7%

EBE en 2024
EBE/CA



98,1M€
CA en 2024

5,1%

Résultat net en 2024
RN/CA

5,0M€

Résultat en 2024

Structure de la marge

Chiffre d'affaires

100%

Marchandises et
matières 1^{ère}

-66%

Marge brute

34%

Coût de prod.
(salaires, externe...)

-34%

EBE

0%

Charges et profits
exceptionnels

-2%

Résultat net

-2%

Chiffre d'affaires (CA)

Siren identifié : 331979989



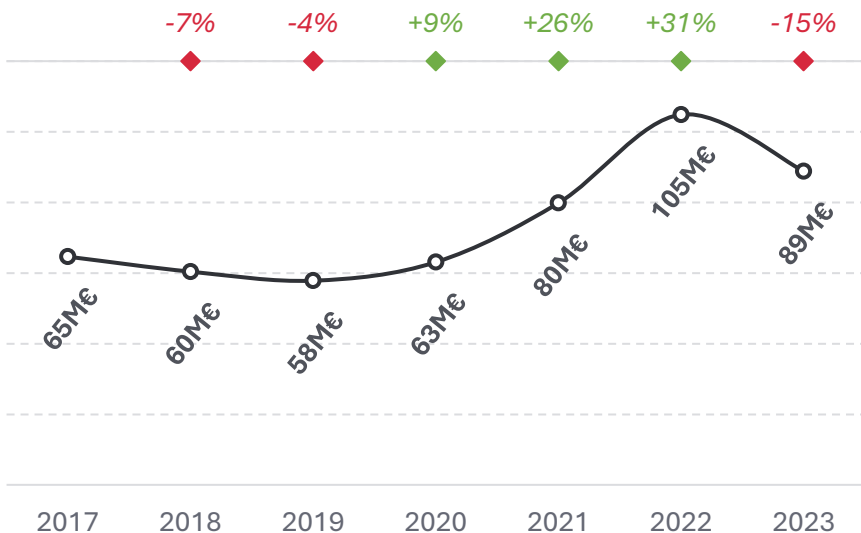
+9,0%
CAGR vs 2016

Excédent brut d'exploitation (EBE)

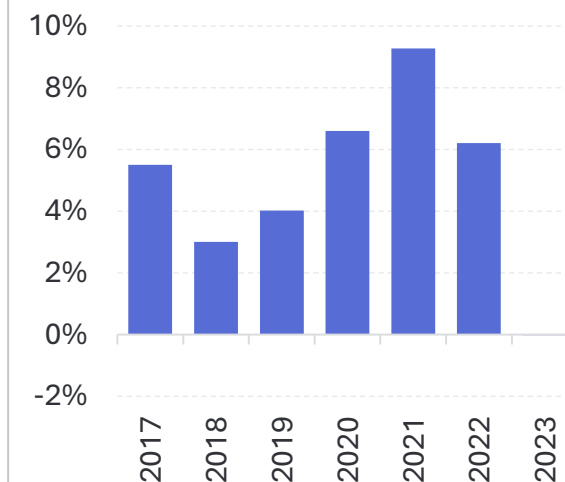
Siren identifié : 331979989



+36,7%
CAGR vs 2016



Évolution de l'EBE



Contactez-nous

Vincent Moschetta : Vmoschetta@sammpo.fr
Tel. 06 66 56 36 45

Sibora Malollari : Smalollari@sammpo.fr
Tel. 06 19 72 06 69