



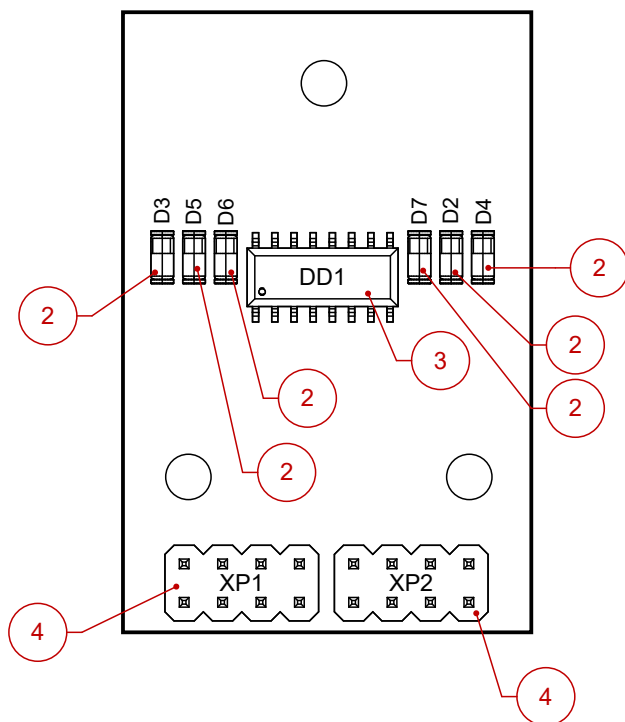
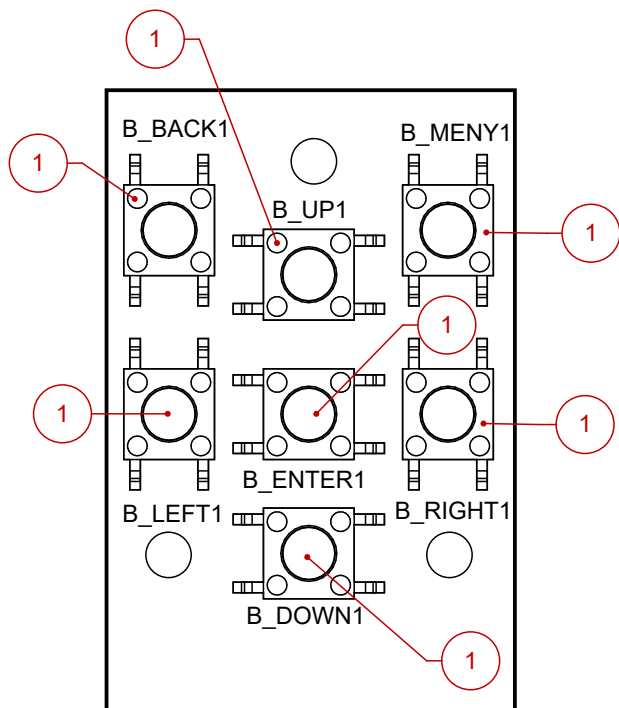
D3 D5 D6



D7 D2 D4



{АБВГ.ХХХХХХ.ХХХСБ}



Элемент	Обозначение	Компонент	Количество
1	B_UP1, B_BACK1, B_DOWN1, B_ENTER1, B_LEFT1, B_MENY1, B_RIGHT1	Tact_switch	7
2	D2-D7	DL4148	6
3	DD1	74HC595N	1
4	XP1, XP2	PLD-8	2

Подп. и дата

Инв. № подл.

Взам. инв. №

Подп. и дата

Инв. № подл.

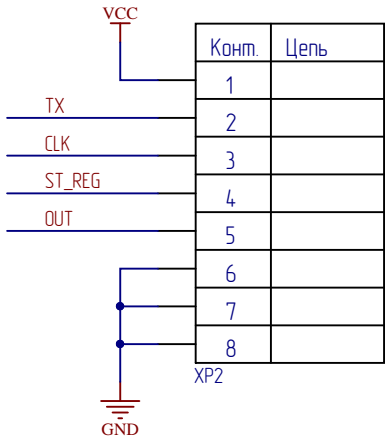
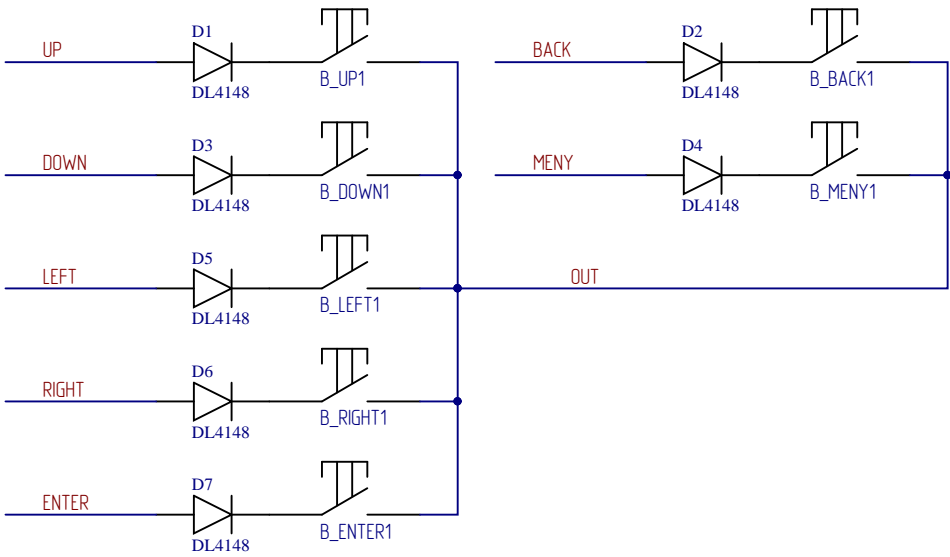
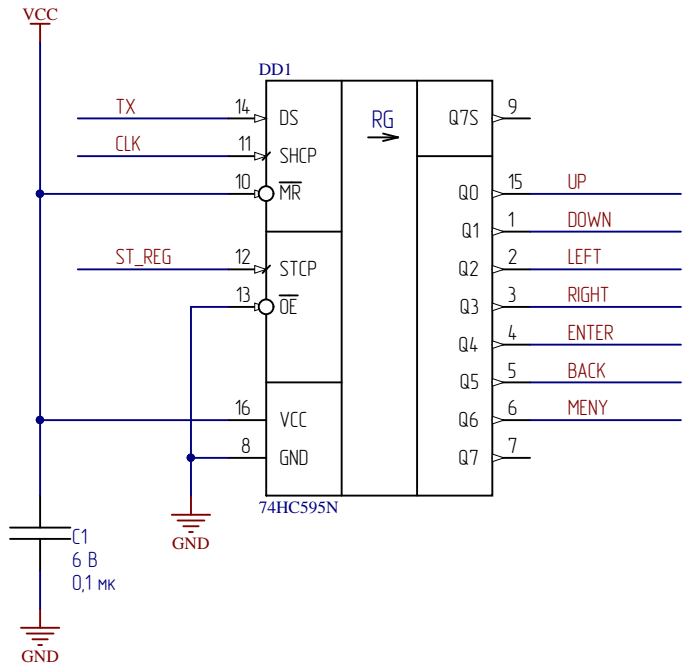
Изм. Лист № докум. Подп. Дата

{АБВГ.ХХХХХХ.ХХХСБ}

Инв. № подл.	Подп. и дата	Взам. инв. №	Инв. № докл.	Подп. и дата

Цепь	Комп.	
	1	UP
	2	DOWN
	3	LEFT
	4	RIGHT
	5	ENTER
	6	BACK
	7	MENY
	8	OUT

XP1



Комп.	Цепь
1	
2	
3	
4	
5	
6	
7	
8	

XP2

Revision				
Изм.	Исст.	№ докум.	Подп.	Дата

DocumentNumber 33

DocumentNumber 33

Исст
{}

Designator	Comment	Description	Footprint	Quantity
B_BACK1, B_DOWN1, B_ENTER1, B_LEFT1, B_MENY1, B_RIGHT1, B_UP1	Tact_switch	SMD pushbutton	Tact_switch_6x6x5	7
C1	/Укажите код маркировки/	SMD Capacitor 1206	C_1206_Manual_mount	1
D1, D2, D3, D4, D5, D6, D7	DL4148		DL-35	7
DD1	74HC595N		SO16	1
XP1, XP2	PLD-8	PLD connector	PLD-8	2