



Книжковий інтернет-магазин

«CatNest»

Головна сторінка

Головна сторінка має наступний вигляд:

CatNest

1

Художня література

Освітня література

Саморозвиток

Дитяча

2

3

4

Новинки

5

←



→

6

до -50%
Березневий sale
Безкоштовна доставка
НОВА ПОШТА
УКРПОШТА

Вибір читачів

7



Скляний трон
600-1100 UAH
КУПИТИ



Поток: Психологія оптимального досвіду
500 UAH
КУПИТИ



1000 Kilometer Deutschland
440 UAH
КУПИТИ



Boule de Suif, Mademoiselle Fifi
200 UAH
КУПИТИ



Javascript для дітей...
345 UAH
КУПИТИ



Тіні вітру
500 UAH
КУПИТИ



Світ у вулкані, Срібний і червоний
200 UAH
КУПИТИ



IT
500 UAH
КУПИТИ



Wie ein Leuchten in tiefer Nacht
400 UAH
КУПИТИ



Small Homes, Grand Living: Interior Design for Compact Spaces
1000 UAH
КУПИТИ



Дюймовочка
70 UAH
КУПИТИ



Рік потопу
500 UAH
КУПИТИ



Гаррі Поттер і філософський камінь
320 UAH
КУПИТИ



Кишеня, повна жита
200 UAH
КУПИТИ

More

Інформація

Умови оплати і доставки

Дисконтна програма

Подарункові сертифікати

Повернення та обмін товару

Політика конфіденційності

Користувальницька угода

Компанія та сайт

Про нас

Партнери

Документація

Соціальні мережі

8

f

o

▶

Контакти

+38 (044) 227-27-80

info@catnest.dp.ua

Головна сторінка складається з наступних компонентів:

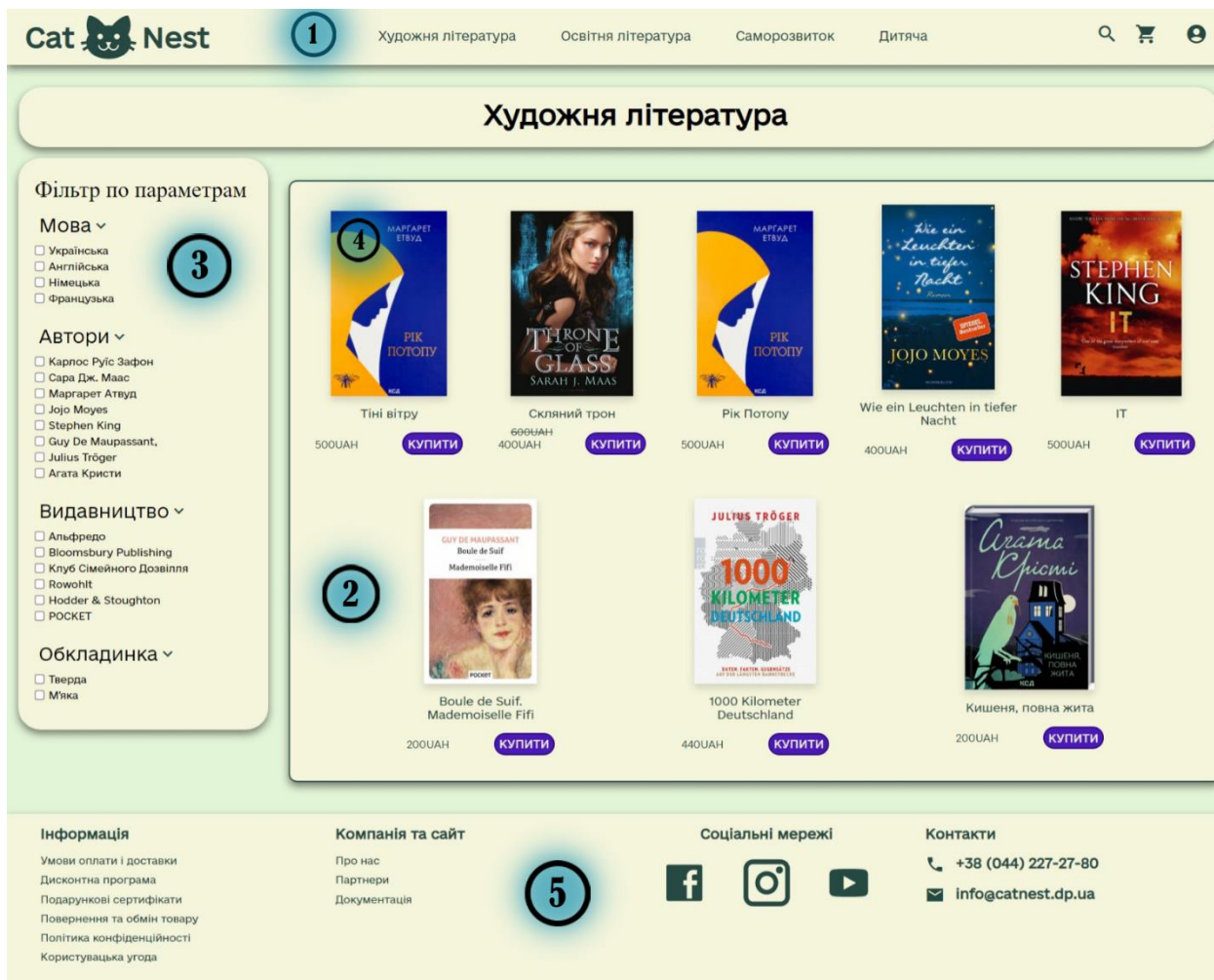
1. Меню навігації Меню навігації (Навігація + Пошук + Корзина + Профіль);
2. Новинки
3. Банер пропозицій
4. Вибір читачів
5. Інформація про сайт

Детальніше про компоненти:

1. Меню навігації дозволяє переходити між сторінками сайту (художня література, Освітня література, саморозвиток, дитяча). Натискання на логотип сайту поверне вас на головну сторінку;
 - a. Пошук дозволяє шукати конкретний товар на сайті;
 - b. Корзина дозволяє перейти до корзини покупок;
 - c. Профіль надає можливість користувачу/менеджеру/адміністратору увійти до свого облікового запису, зареєструватися або відновити пароль;
2. Новинки це слайдер-банер з новими книгами що додалися на сайт, для навігації нажимайте на стрілочки «вправо» та «вліво»;
3. Банер пропозицій це слайдер-банер з пропозиціями магазину, для навігації нажимайте на стрілочки «вправо» та «вліво»;
4. Вибір читачів це список книг які клієнти сайту купують найчастіше;
5. Інформація про сайт це розділ сайту де є посилання на соціальні мережі, контактна та спільна інформація.

Художня література

Сторінка «Художня література» виглядає так:



Сторінка «Художня література» складається з наступних компонентів:

1. Меню навігації (Навігація + Пошук + Корзина + Профіль);
2. Блок з книгами;
3. Блок фільтрів по параметрам: мова, автори, видавництво, обкладинка;
4. Блок з книгою;
5. Інформація про сайт.

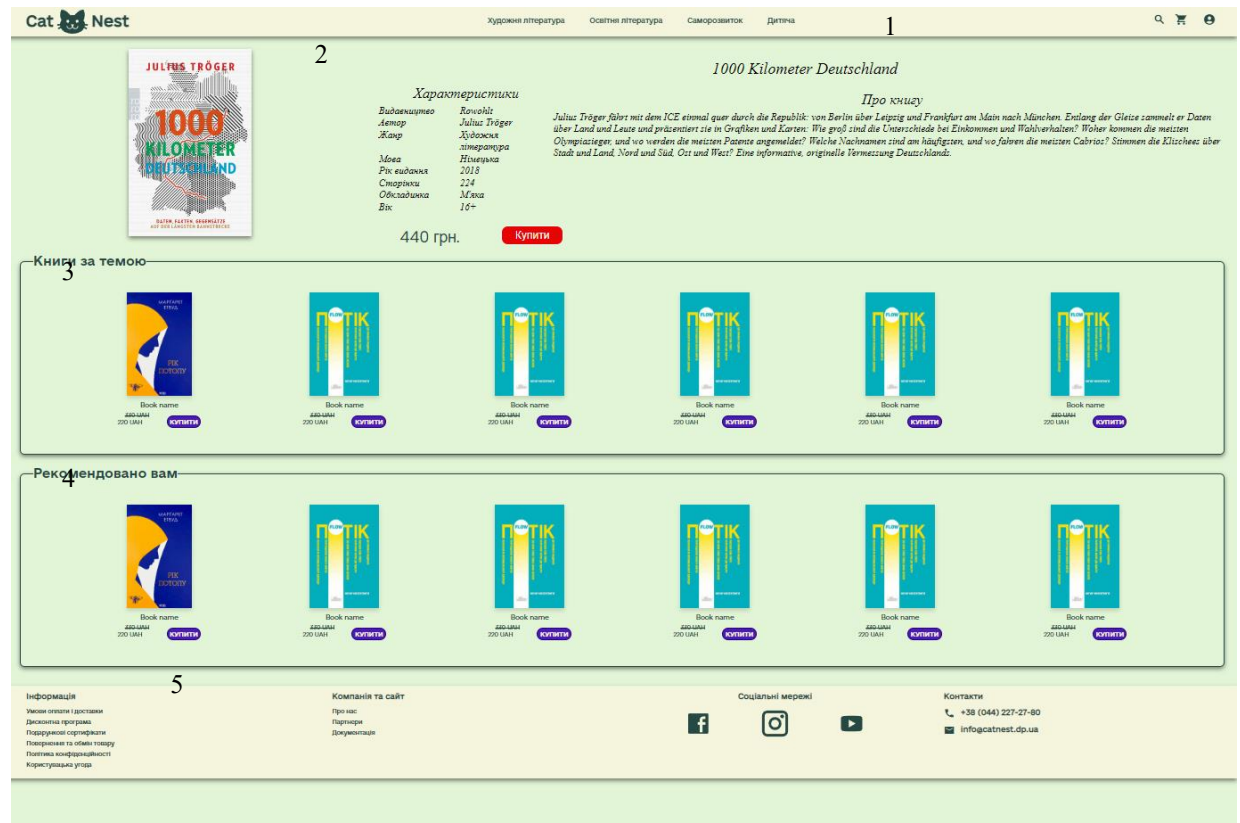
Детальніше про компоненти:

1. Меню навігації дозволяє переходити між сторінками сайту (художня література, Освітня література, саморозвиток, дитяча). Натискання на логотип сайту поверне вас на головну сторінку.

- a. Пошук дозволяє шукати конкретний товар на сайті;
 - b. Корзина дозволяє перейти до корзини покупок;
 - c. Профіль надає можливість користувачу/менеджеру/адміністратору увійти до свого облікового запису, зареєструватися або відновити пароль;
- 2. Блок з книгами. В ньому розташовані усі книги що підходять під умови фільтрації;
 - 3. Блок фільтрів по параметрам це блок в якому розташовані фільтри завдяки ви можете шукати потрібний вам товар. Присутні фільтри: мова, автори, видавництво, обкладинка;
 - 4. Блок з книгою це блок в якому розташовані: зображення обкладинки книги, назва книги, ціна та кнопка «купити», натиснувши яку книга додається вам у кошик. Натиснувши на книгу ви перейдете на сторінку книги;
 - 5. Інформація про сайт це розділ сайту де є посилання на соціальні мережі, контактна та спільна інформація.

Сторінка книги

Сторінка книги виглядає так:



Сторінка книги складається з наступних компонентів:

1. Меню навігації (Навігація + Пошук + Корзина + Профіль);
2. Інформація про книгу + кнопка купити;
3. Книги за темою;
4. Рекомендовано вам;
5. Інформація про сайт.

Детальніше про компоненти:

1. Меню навігації дозволяє переходити між сторінками сайту (художня література, Освітня література, саморозвиток, дитяча). Натискання на логотип сайту поверне вас на головну сторінку.
 - a. Пошук дозволяє шукати конкретний товар на сайті;
 - b. Корзина дозволяє перейти до корзини покупок;

с. Профіль дозволяє увійти у акаунт користувача/менеджера/адміністратора;

2. Інформація про книгу – це блок в якому розташована вся інформація про книгу: зображення обкладинки, назва, характеристики (видавництво, автор, жанр, мова, рік видання, сторінки, обкладинка, вік), опис книги, ціна та кнопка купити, натиснувши яку книга додається вам у кошик;
3. Книги за темою – блок у якому знаходяться книги схожі за темою з товаром, який ви переглядаєте.;
4. Рекомендовано вам – блок у якому знаходяться книги, що рекомендовані для вас, на основі ваших замовлень;
5. Інформація про сайт це розділ сайту де є посилання на соціальні мережі, контактна та спільна інформація.

Корзина

Корзина виглядає так:



Корзина складається з наступних компонентів:

1. Блок корзини;
2. Блок з доданою книгою;
3. Загальна вартість;
4. Кнопка «Перейти до сплати».

Детальніше про компоненти:

1. Блок коззини – в цьому блоці знаходяться усі книги що ви додали у корзину, їх загальна вартість та кнопка «Перейти до сплати»;
2. Блок з доданою книгою – у цьому блоку присутня інформація про книгу: зображення, обкладинки, назва, артикль, кількість цього товару та кнопка видалення;
3. Загальна вартість – написана загальна вартість покупки.
4. Кнопка «Перейти до сплати» - при натисканні цієї кнопки відкривається сторінка замовлення.

Сторінка замовлення

Сторінка замовлення виглядає так:

The screenshot shows the checkout page of the CatNest website. The page has a light green background. At the top, there is a navigation bar with the CatNest logo and links to 'Художня література', 'Освітня література', 'Саморозвиток', and 'Дитяча'. A search icon, a shopping cart icon, and a user profile icon are also present. The main content area is titled 'Замовлення' (Order). It contains several sections: 1. A header for the order form. 2. A section for the shopping cart, titled 'У кошику' (In the cart), showing three items: 'Скляний трон' (Glass throne), 'Світ у вулкані. Срібний і червоний' (World in the volcano. Silver and red), and 'Гаррі Поттер і філософський камінь' (Harry Potter and the Philosopher's Stone). 3. A section for the customer, titled 'Покупець' (Customer), with input fields for 'Ім'я:' (Name), 'Прізвище:' (Surname), 'Email:', and 'Моб. телефон:' (Mobile phone). 4. A section for delivery, titled 'Доставка' (Delivery), with a note 'Доставка здійснюється лише новою поштою, вибачте!' (Delivery is only possible by new mail, sorry!). It includes input fields for 'Область:' (Region), 'Місто:' (City), and 'Відділення:' (Post office), each with a 'Виберіть' (Select) button. 5. A section for the total price, titled 'Загальна вартість: 920 грн' (Total price: 920 UAH). 6. A button labeled 'Оформити' (Place order). 7. A footer section with four columns: 'Інформація' (Information), 'Компанія та сайт' (Company and site), 'Соціальні мережі' (Social media), and 'Контакти' (Contacts). The 'Інформація' column lists 'Умови оплати і доставки', 'Дисконтна програма', 'Подарункові сертифікати', 'Повернення та обмін товару', 'Політика конфіденційності', and 'Користувача угода'. The 'Компанія та сайт' column lists 'Про нас', 'Партнери', and 'Документація'. The 'Соціальні мережі' column shows icons for Facebook, Instagram, and YouTube. The 'Контакти' column shows a phone number '+38 (044) 227-27-80' and an email 'info@catnest.dp.ua'.

1

2

3

4

5

6

7

8

Сторінка замовлення складається з наступних компонентів:

1. Меню навігації (Навігація + пошук + корзина + Профіль);
2. Блок замовлення;
3. У кошику;
4. Покупець;
5. Доставка;

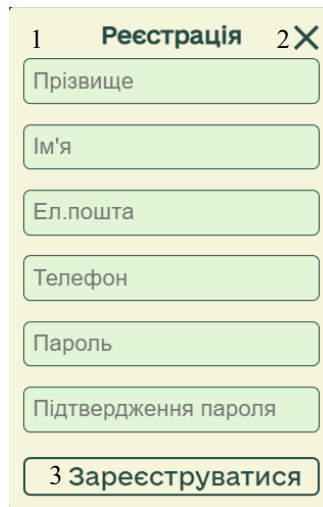
6. Загальна вартість покупки;
7. Оформити;
8. Інформація про сайт.

Детальніше про компоненти:

1. Меню навігації дозволяє переходити між сторінками сайту (художня література, Освітня література, саморозвиток, дитяча). Натискання на логотип сайту поверне вас на головну сторінку.
 - a. Пошук дозволяє шукати конкретний товар на сайті;
 - b. Корзина дозволяє перейти до корзини покупок;
 - c. Профіль дозволяє увійти у акаунт користувача/менеджера/адміністратора;
2. Блок замовлення – це блок в якому вводяться всі дані для замовлення.
3. У кошику – блок в якому знаходяться усі книги додані у кошик;
4. Покупець – блок в якому покупцю треба ввести свої ім'я, прізвище, email та моб.телефон;
5. Доставка – блок в якому треба обрати область, місто та відділення нової пошти для доставки;
5. Загальна вартість – написана загальна вартість покупки;
6. Кнопка «Оформити» - натиснувши на неї пройде оформлення замовлення і прийде повідомлення про замовлення.

Поле реєстрації

Реєстрація на сайті виглядає так:



The image shows a registration form titled "Реєстрація" (Registration). It is enclosed in a light yellow box. At the top left of the box is the number "1" and at the top right is the number "2" followed by a close button "X". The form contains the following elements from top to bottom: a text input field labeled "Прізвище" (Last name), a text input field labeled "Ім'я" (First name), a text input field labeled "Ел.пошта" (Email), a text input field labeled "Телефон" (Phone), a text input field labeled "Пароль" (Password), a text input field labeled "Підтвердження пароля" (Password confirmation), and a button labeled "3 Зареєструватися" (3 Register).

Поле реєстрації складається з наступних компонентів:

1. Поле реєстрації;
2. Кнопка виходу з поля реєстрації;
3. Кнопка «Зареєструватися»

Детальніше про компоненти:

1. Поле реєстрації – поле в якому треба ввести свої дані для реєстрації.
2. Кнопка виходу з поля реєстрації – натиснувши на кнопку користувач вийде з поля реєстрації;
3. Кнопка «Зареєструватися» - дає змогу користувачу зареєструватися на сайті.

Поле авторизації

Поле авторизації виглядає так:

The image shows a login form on a light yellow background. At the top, the text 'LOGIN NOW' is displayed in a bold, dark green font, with a small number '1' to its left. Below this are two input fields: the first is a light blue box containing the email 'kryackenten@gmail.com', and the second is a light green box containing a series of dots representing a password. Below the password field, there are two lines of text: '2 Забули пароль Натисніть тут' and '3 Не має облікового запису Створити зараз'. At the bottom, there is a large, light yellow button with a dark green border containing the text '4 Увійти'.

Поле авторизації складається з наступних компонентів:

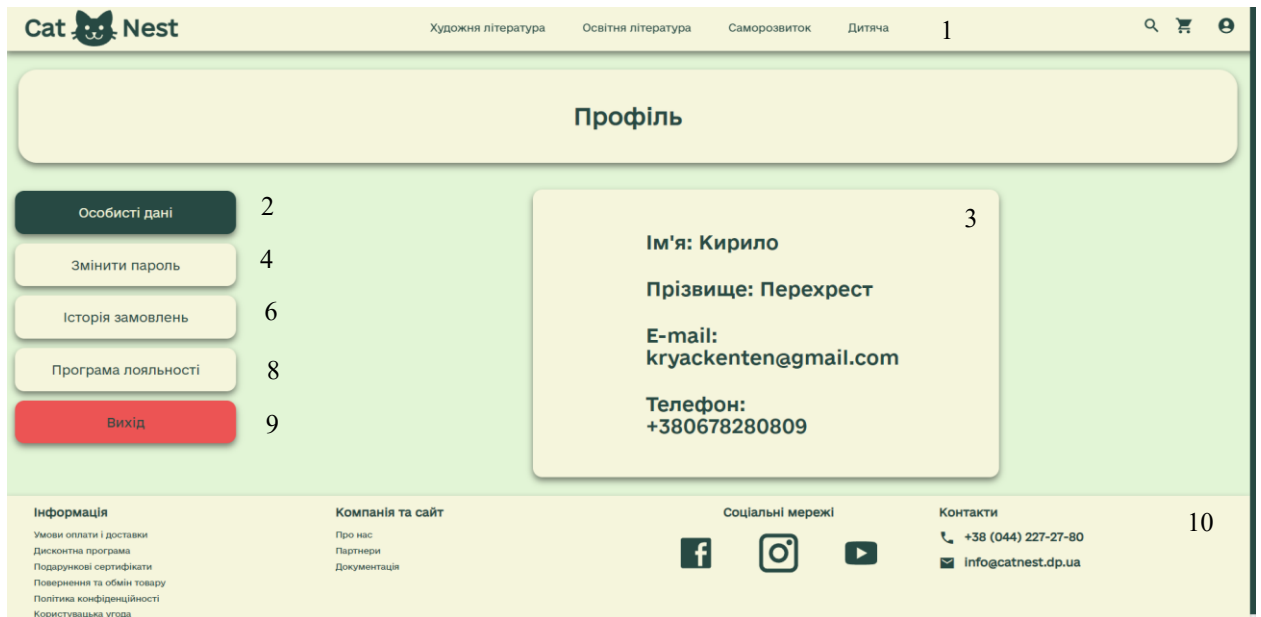
1. Поля логін та пароль;
2. Забули пароль;
3. Немає облікового запису;
4. Кнопка «Увійти».

Детальніше про компоненти:

1. Поля логін та пароль – поля в які треба ввести логін та пароль;
2. Забули пароль – якщо користувач забув пароль, він може натиснути на виділену фразу «Натисніть тут» і відкриється форма відновлення паролю;
3. Немає облікового запису – якщо користувач не має облікового запису, він може натиснути на виділену фразу «Створити зараз» і відкриється форма реєстрації.
4. Кнопка «Увійти» - натиснувши на кнопку користувач увійде в акаунт.

Профіль користувача

Профіль користувача виглядає так:



ERROR 5

Пароль

Підтвердження пароля

Зберегти зміни

name	price	date
name	price	date
name	price	date
name	price	date
name	price	date

< 1, 2, 3, ..., 10 >

Сторінка замовлення складається з наступних компонентів:

1. Меню навігації (Навігація + пошук + корзина + Профіль);
2. Вкладка «Особисті дані»;
3. Особиста інформація користувача;
4. Вкладка «Змінити пароль»;
5. Блок змінення паролю;
6. Вкладка «Історія замовлень»;
7. Блок історії замовлень;
8. Вкладка «Програма лояльності»;
9. Кнопка «Вихід»;
10. Інформація про сайт.

Детальніше про компоненти:

1. Меню навігації дозволяє переходити між сторінками сайту (художня література, Освітня література, саморозвиток, дитяча). Натискання на логотип сайту поверне вас на головну сторінку.
 - a. Пошук дозволяє шукати конкретний товар на сайті;
 - b. Корзина дозволяє перейти до корзини покупок;
 - c. Профіль дозволяє увійти у акаунт користувача/менеджера/адміністратора;
2. Вкладка «Особисті дані» - натиснувши на кнопку «Особисті дані» з'явиться блок з особистими даними профілю;
3. Особиста інформація користувача – у цьому блоку написана вся особиста інформація користувача, яку він вказував при реєстрації;
4. Вкладка «Змінити пароль» - натиснувши на кнопку «Змінити пароль» з'явиться блок для змінення паролю користувача;
5. Блок змінення паролю – у цьому блоці, для змінення паролю акаунту, треба ввести новий пароль та підтвердити його, ввівши його ще раз.
6. Вкладка «Історія замовлень» - натиснувши на кнопку «Історія замовлень» з'явиться блок з історією замовлень цього акаунту;

7. Блок історії замовлень - у цьому блоку зберігається історія всіх замовлень акаунту де буде написано назва замовлення, ціна та дата;
8. Вкладка «Програма лояльності» - натиснувши на кнопку «Програма лояльності» з'явиться блок з інформацією про програму лояльності;
9. Кнопка «Вихід» - натиснувши на кнопку «Вихід» користувач вийде з акаунту;
10. Інформація про сайт це розділ сайту де є посилання на соціальні мережі, контактна та спільна інформація.