

**MANUAL DE USUARIO PARA APLICACIÓN WEB DE
VISUALIZACIÓN Y GESTIÓN DE AUTOMÓVILES EN
UN CONCESIONARIO**

Introducción.....	3
Inicio	3
Login en la aplicación.....	3
Página principal	4
- Rol usuario:	4
- Rol administrador:	5
- Página Informes:.....	6

Introducción

Este manual detalla cómo hacer uso de la aplicación WEB de visualización y gestión de automóviles de un concesionario.

Inicio

Para acceder a la aplicación es necesario disponer de acceso a Internet y, mediante el uso de un navegador (Chrome, Mozilla, Internet Explorer...).

Login en la aplicación


Introducimos el nombre de usuario, junto con la contraseña de acceso y pulsamos “Iniciar sesión”. Si es correcto nos llevará a la siguiente página, la página principal de la web.



The image shows a login form with a light purple background. At the top center is a yellow circular icon with a person silhouette, followed by the word "Acceder". Below this are two input fields: "Nombre de Usuario *" and "Contraseña *". At the bottom is a yellow button with the text "INICIAR SESIÓN".

Página principal

- Rol usuario:

(1)  usuario

(2) Inicio

(3) Ayuda

(4) SALIR

(5)

Nombre *

Marca

Tipo

Precio

GUARDAR (6)


(7)

Nombre	Marca	Tipo	Precio
Toyota Corolla	Toyota	Sedan	22000
Honda Civic	Honda	Sedan	23000
Ford F-150	Ford	Camioneta	35000
Chevrolet Camaro	Chevrolet	Deportivo	45000
Tesla Model 3	Tesla	Electrico	48000
Volkswagen Golf	Volkswagen	Compacto	20000
Jeep Wrangler	Jeep	SUV	32000
BMW 3 Series	BMW	Lujo	40000
Hyundai Tucson	Hyundai	SUV	27000
Nissan Leaf	Nissan	Electrico	38000
Renault Clio	Renault	sedan	15870

- 1: Muestra el nombre del usuario autenticado
- 2: Menú principal
- 3: Manual de usuario
- 4: Botón “salir” de la cuenta actual
- 5: Campos de inserción de un vehículo
- 6: Botón “guardar” vehículo
- 7: Tabla con los datos recuperados del concesionario












En este caso esta es la pantalla que visualizaría un usuario sin permisos de administrador de la aplicación web.

- Rol administrador:

(1)  Valentin (2) Inicio (3) Ayuda (4) Informes (5) [SALIR](#)

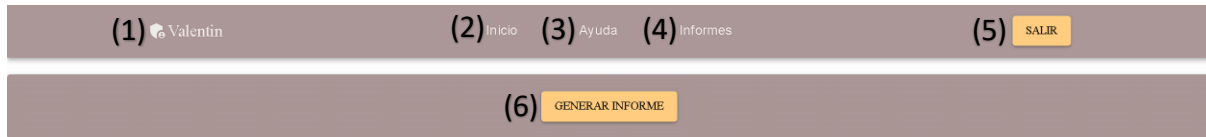
(6) Nombre * Marca Tipo Precio

[GUARDAR](#) (7)

Nombre	Marca	Tipo	Precio	(9)
Toyota Corolla	Toyota	Sedan	22000	
Honda Civic	Honda	Sedan	23000	
Ford F-150	Ford	Camioneta	35000	
Chevrolet Camaro	Chevrolet	Deportivo	45000	
Tesla Model 3	Tesla	Electrico	48000	
Volkswagen Golf	Volkswagen	Compacto	20000	
Jeep Wrangler	Jeep	SUV	32000	
BMW 3 Series	BMW	Lujo	10000	
Hyundai Tucson	Hyundai	SUV	27000	
Nissan Leaf	Nissan	Electrico	35000	
Renault Clio	Renault	sedan	15570	

- 1: Muestra el nombre del usuario autenticado
- 2: Menú principal
- 3: Manual de usuario
- 4: Página para generar informe de los datos reflejados
- 5: Botón “salir” de la cuenta actual
- 6: Campos de inserción de un vehículo
- 7: Botón “guardar” vehículo
- 8: Tabla con los datos recuperados del concesionario
- 9: Icono de papelera que al pulsar elimina el registro seleccionado

- Página Informes:



- 1: Muestra el nombre del usuario autenticado
- 2: Menú principal
- 3: Manual de usuario
- 4: Página actual para generar informe de los datos reflejados
- 5: Botón “salir” de la cuenta actual

En este caso esta es la pantalla que visualizaría un usuario con permisos de administrador de la aplicación web.

- Tabla GENERAR INFORME:

(1)

Valentín	Inicio	Ayuda	Informes	SALIR
GENERAR INFORME				

Coleccion de coches				(2) Search	(3) [Menu]	(4) [Export]
Nombre	Marca	Tipo	Precio			
	(5) [Filter]	(6) [Filter]				
Toyota Corolla	Toyota	Sedán	22000			
Honda Civic	Honda	Sedán	23000			
Ford F-150	Ford	Camioneta	35000			
Chevrolet Camaro	Chevrolet	Deportivo	45000			
Tesla Model 3	Tesla	Eléctrico	48000			
			(7) 342670			
Rows per page: 5 rows (8)				1 <	< 1-5 of 11	> (9) >!

- 1: Tabla con todos los datos recogidos
- 2: Campo para buscar un determinado registro
- 3: Columnas que se desean mostrar
- 4: Exportar tabla a PDF o CSV
- 5: Filtrado de búsqueda por el campo "Marca"
- 6: Filtrado de búsqueda por el campo "Tipo"
- 7: Suma total de los precios de los vehículos
- 8: Número de registros que desea mostrar en una página
- 9: Siguiente página de registros