

Social Network Cleaner

Версия: 1.0

Данная программа разработана для частичной очистки своей деятельности в социальных сетях и поддержания чистоты вашей персональной страницы от постов, которые за несколько лет могли обрести негативный оттенок для вашей репутации.

На данный момент программа поддерживает только одну социальную сеть: VK

В дальнейшем по надобности будут разработаны расширения для других социальных сетей.

Разработчик программы

Драздов Валентин Сергеевич

Для связи:

e-mail: drazdsoft@yandex.ru

vk: <http://vk.com/drazd>

facebook: <http://fb.com/drazd>

Требования к компьютеру

Процессор: желательно не менее 4 ядер, 64-разрядный;

Оперативная память: Не меньше 4 Гб. Для больших объемов – не меньше 8 Гб;

Операционная система: Windows Vista SP2 и старше, только 64-разрядные;

.NET Framework: Версия не ниже 4.5.2

Известные баги

- Проблема с авторизацией при выключенной функции «Двухфакторной аутентификации»;
- Отказ в работе (ошибка авторизации, неработоспособность функций) при загрузке большого объема данных – это «бан» вконтакта, проблема исчезает через сутки;
- Медленная работа при большом объеме данных.

Отказ от ответственности

Данная программа поставляется автором как есть. Программа **не хранит** ваши логины и пароли и не сохраняет токены авторизации – после каждого запуска необходимо выполнить процесс авторизации с нуля.

Программа имеет функцию сохранения загруженных из социальной сети данных на жесткий диск. Однако, сохраняется только текст постов и первая фотография. Автор программы **не гарантирует** полную сохранность текстов постов, форматирования, использованных спец-символов, а также качества фотографий.

Автор программы **снимает с себя ответственность** за действия пользователя при использовании программы. В случае непреднамеренного удаления пользователем информации, которую он не собирался удалять – программа **не имеет механизмов восстановления удаленной информации!**

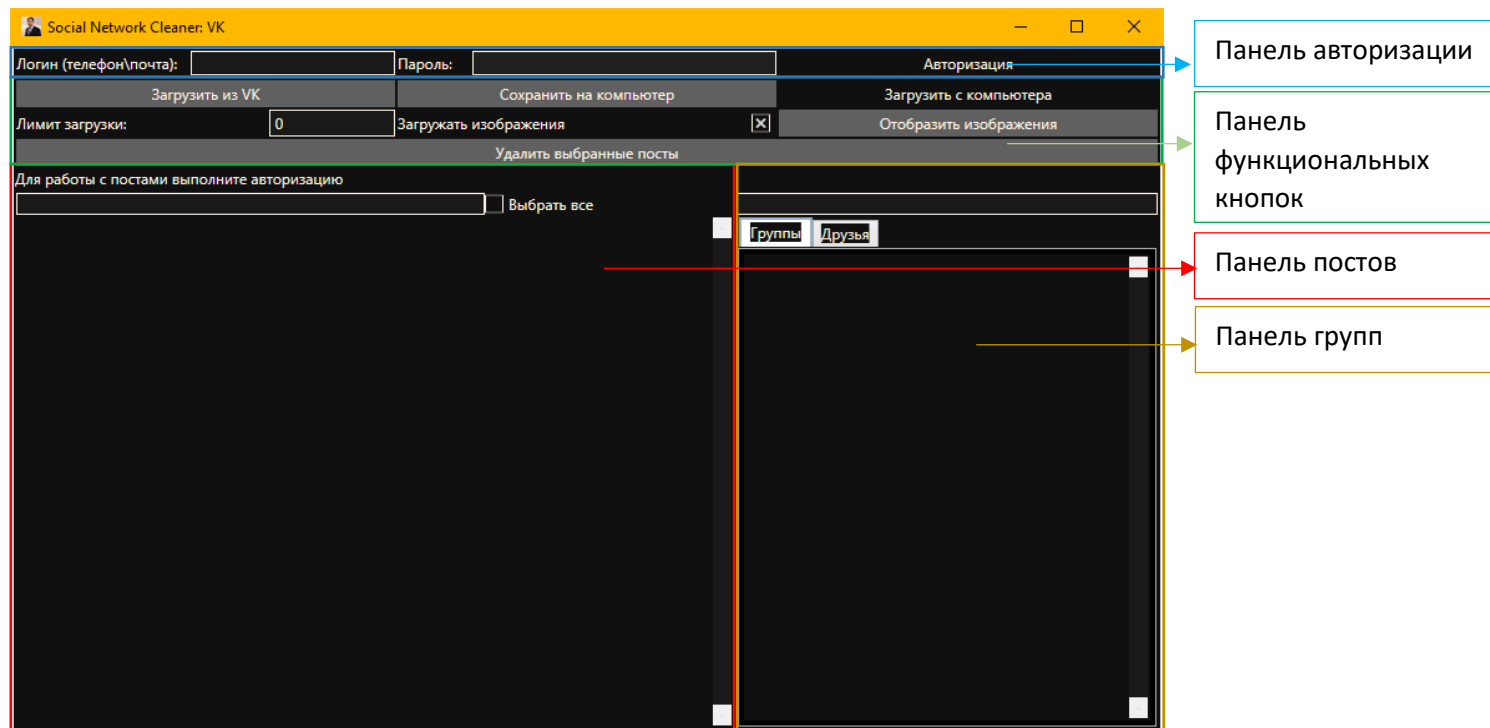
Программа не имеет доступа к вашим фотоальбомам, разделу видео, сообщениям и не имеет функционала по управлению вашими группами.

Программа использует официальный API социальной сети VK и **не имеет прямого доступа к базам данных.** После удаления вами какой-либо информации через API – эта информация будет удалена с вашей персональной страницы, однако, это **не гарантирует** полное удаление информации из базы данных социальной сети. Если вы хотите скрыть информацию, которая на данный момент является незаконной – данная программа не поможет вам, **единственным возможным решением проблемы может быть полное удаление своей страницы из социальной сети.** Однако, вы можете воспользоваться данной программой для сохранения содержимого постов вашей страницы для ностальгии в дальнейшем.

Работа с программой

Для запуска программы необходимо запустить файл **SocialNetworkCleaner.exe**

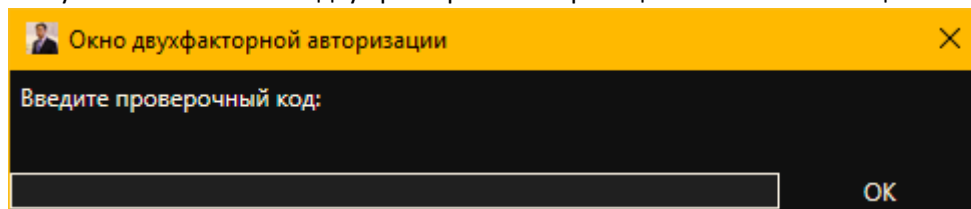
После открытия программа отображает основной интерфейс для работы:



1. Авторизация в социальной сети

Для авторизации в социальной сети используется логин (почта или номер телефона) и пароль.

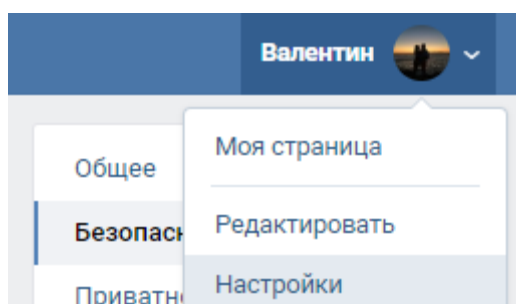
В случае использования двухфакторной авторизации появляется специальное окно для ввода кода:



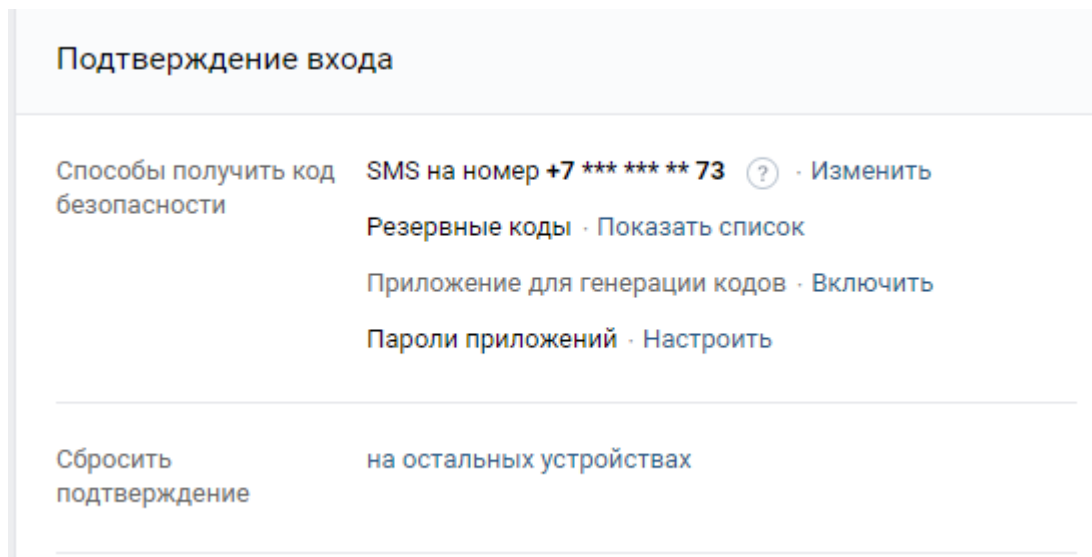
После авторизации на функциональной панели отображается сообщение об успешной смене статуса авторизации.

Если у вас отключена двухфакторная авторизация – просто нажмите ОК.

Если в этом случае возникает ошибка – включите эту функцию. Для этого необходимо перейти в раздел Настроек – Безопасность:



Включить опцию «Подтверждение входа»



2. Функции программы

2.1 Загрузка из VK

Данная функция доступна только после авторизации в социальной сети.

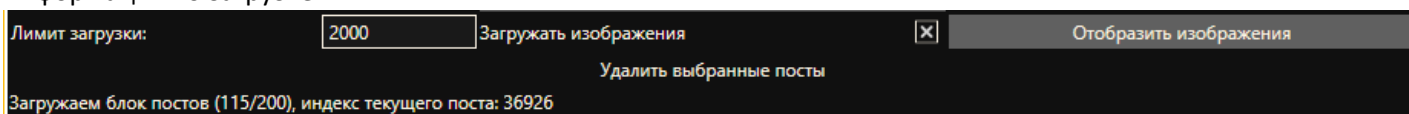
В качестве параметра кнопки используется расположенные ниже поля:

Лимит загрузки - это поле задает ограничение загрузки постов из социальной сети. Для загрузки всей информации необходимо оставить значение «0». В случае возникновения проблем при работе программы – рекомендуем установить лимит меньше, чем номер проблемного поста (отображается в статусе при загрузке).

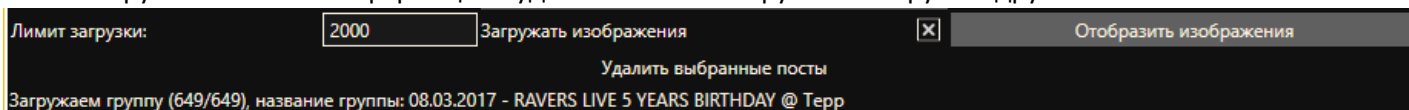
Загружать изображения – Если вы хотите сэкономить трафик или у вас слабый компьютер, рекомендуется отключить данный флаг. В этом случае посты будут загружены без фотографий

Данная кнопка проводит загрузку в три этапа:

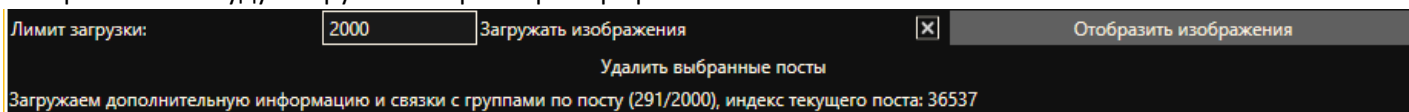
- 1) Выполняется загрузка текстовой части всех постов из социальной сети. При этом загрузка идет блоками по 100 постов (ограничение Вконтакте). Во время загрузки на функциональной панели отображается информация по загрузке:



- 2) После загрузки текстовой информации будет выполнена загрузка всех групп и друзей пользователя:



- 3) В последнюю очередь выполнится связывание загруженных постов с информацией о группах и друзьях (для возможности дальнейшей сортировки и фильтрации). В случае, если установлен флаг «Загружать изображения» - будут загружены первые фотографии к постам:



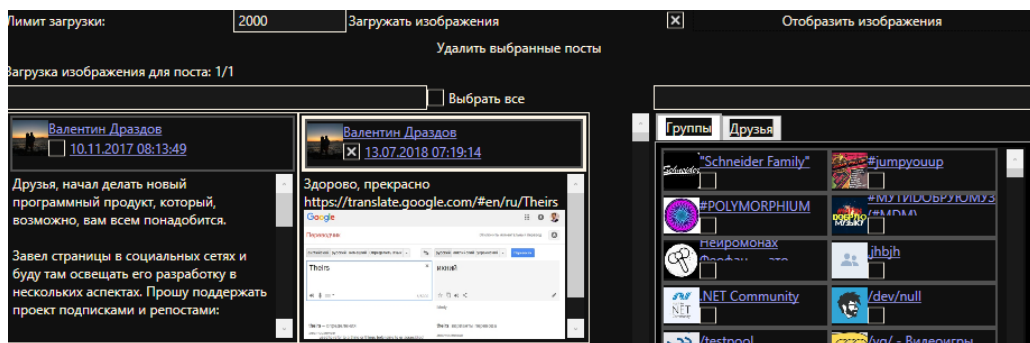
После выполнения функции панель постов будет заполнена кратким содержанием постов, а панель групп будет заполнена всеми группами, на которые подписан пользователь социальной сети.

В связи с большой нагрузкой на оперативную память при отображении информации, если будет загружено более 100 фотографий – будет сделано предупреждение и предложение отобразить только 100 фотографий.

Если ваш компьютер не обладает большим количеством оперативной памяти – рекомендуем воспользоваться отказом от отображения всех фотографий.

2.2 Отобразить изображения

Данная функция выполняет отображение фотографий ко всем выбранным постам. Если на этапе загрузки из социальной сети загрузка не была произведена – это будет выполнено во время выполнения функции.



2.3 Удалить выбранные посты

Данная функция доступна только после авторизации в социальной сети.

Все выбранные посты будут подвергнуты удалению. После выполнения удаления программа предложит повторно загрузить посты из социальной сети. От этой опции можно отказаться, но в данном случае корректное отображение постов в программе не гарантировано.

2.4 Сохранить на компьютер

Данная функция доступна только после загрузки постов

Выполняет сохранение всей загруженной информации в папку, где находится программа:

posts.xml — информация обо всех постах

users.xml – информация о пользователях, от которых выполнялись репосты

groups.xml – информация обо всех группах

Папка imgs – аватары групп и пользователей, от которых выполнялись репосты

2.5 Загрузить с компьютера

Выполняет загрузку информации, сохраненной ранее в папку, где находится программа.

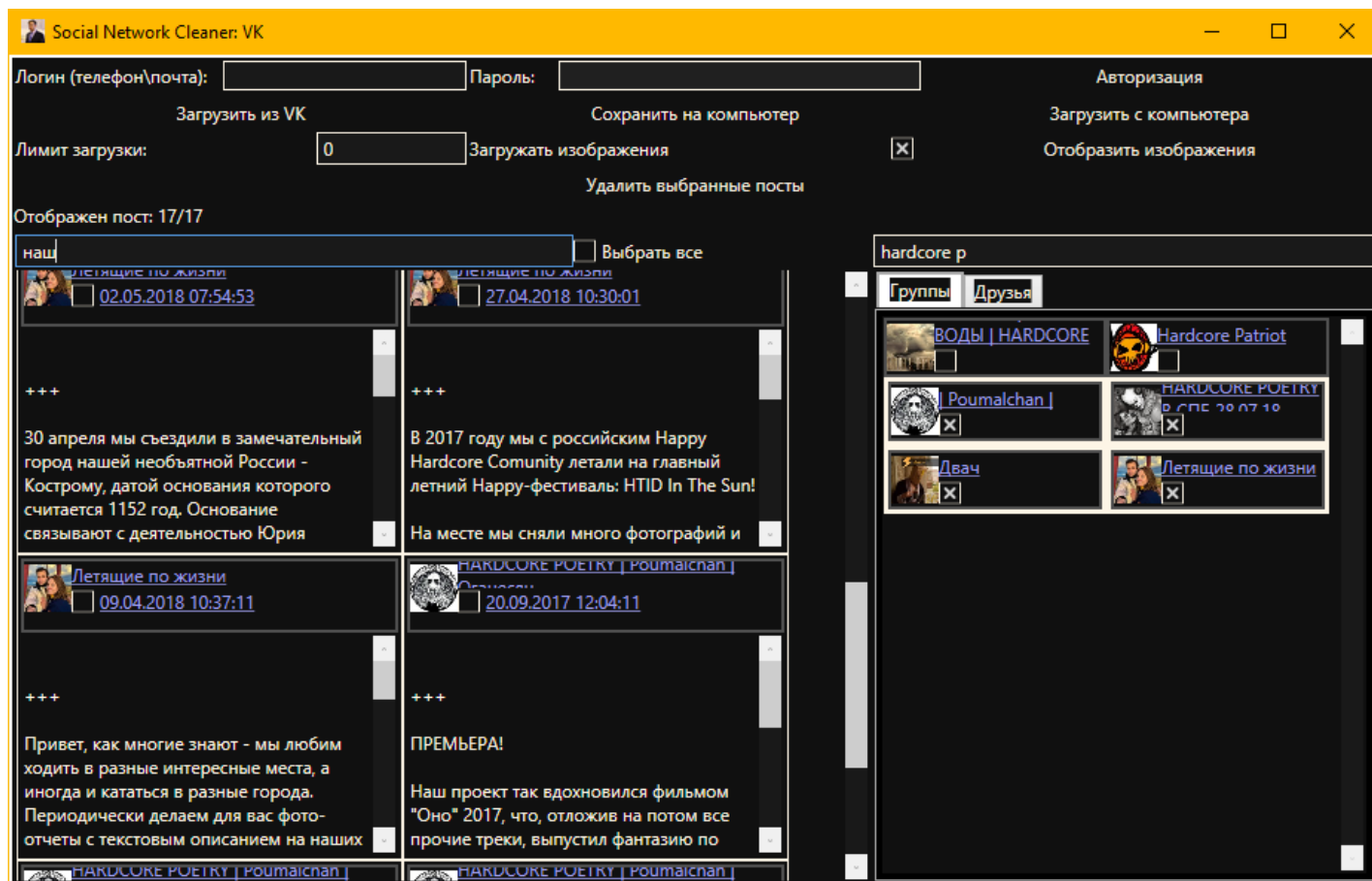
***ВНИМАНИЕ!** Загруженные посты могут отличаться от реальной картины в социальной сети. Удаление постов возможно только после авторизации! Удаление постов, информация о которых осталась в сохраненной информации на компьютере, но которых нет в социальной сети может привести к непредвиденным последствиям. **АВТОР ПРОГРАММЫ НЕ ГАРАНТИРУЕТ КОРРЕКТНУЮ РАБОТУ В ДАННОМ СЛУЧАЕ.**

3. Работа с постами

Работа с постами осуществляется в панели постов и панели групп.

Для фильтрации групп и друзей используется текстовое поле на соответствующей панели.

Для фильтрации постов используется выбор групп через флажок, а также текстовое поле на соответствующей панели.



Для выбора постов на удаление используется флажок у каждого поста, а также специальный флажок «Выбрать все», который выбирает все посты, отображаемые с применением текущих фильтров.