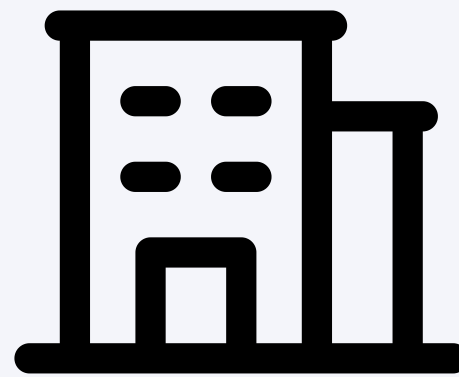


WAHL








ADMIN



ANALYSE

Tech Stack



PostgreSQL



Ergebnis Analyse



Höchstzahlverfahren

Partei	A	B	C	D
Stimmen	416	335	160	89
Stimmen / 1	416	335	160	89
Stimmen / 2	208	167	80	44
Stimmen / 3	138	111	53	29
Stimmen / 4	104	83,8	40	22
Stimmen / 5	83.2	67	32	17
Sitze	4	4	1	1

ov_1_sitzkontingente_bundeslaender

(`'EINWOHNER_PRO_BUNDESLAND'`, `'BUNDESLAENDER_ID'`,
`'EINWOHNERZAHL'`, 598, [`WAHL_ID`])

sainteLague(`tableName`, `id_column`, `value_column`, `total_slots`, `wahl_id`)

Partei	A	B	C	D
Stimmen	416	335	160	89
Stimmen / 1	416	335	160	89
Stimmen / 2	208	167	80	44
Stimmen / 3	138	111	53	29
Stimmen / 4	104	83,8	40	22
Stimmen / 5	83.2	67	32	17
Sitze	4	4	1	1

Performance Evaluation

t=1 & n = 1000

Request Statistics



Name	# Requests	Average (ms)	Min (ms)	Max (ms)	Average size (bytes)	RPS
Q1_Sitzverteilung	20384	843.37	4	7455	711.43	106.87
Q2_Abgeordnete	8148	852.59	14	7423	131135.55	42.72
Q3_Wahlkreisübersicht	60513	831.45	6	7458	1223.56	317.27
Q4_Stimmkreissieger	8198	849.31	9	7313	305.75	42.98
Q5_Ueberhangmandate	8250	840.89	5	7393	947.83	43.25
Q6_Knappste_Sieger	16289	842.29	4	7398	2601.83	85.4
Aggregated	121782	838.15	4	7458	9933.68	638.5

