



MANUALE D'USO

Guida all'uso dell'applicazione Marvel

Realizzata da:

Valerio Crecco, Enrico D'Alessandro, Alessandro De Angelis, Ludovico De Santis, Matteo Sabato, Pierpaolo Spaziani.

SOMMARIO

Introduzione All'app.....	3
USO dell'APp	4
Ricerca	5
descrizione personaggi/fumetti.....	6
Personaggi preferiti	7

INTRODUZIONE ALL'APP

Questa applicazione è stata sviluppata con l'obiettivo di portare a conoscenza l'**universo Marvel**. La sua implementazione è stata possibile grazie al Marvel developer portal che offre una serie di API che danno modo di consultare la documentazione Marvel (supereroi, fumetti, serie ed altro).

L'app è disponibile su tutte le versioni di Android a partire da **Nougat** (7.0 o superiori).

Per poter essere utilizzata richiede i seguenti permessi: Internet, accesso allo storage.

USO DELL'APP

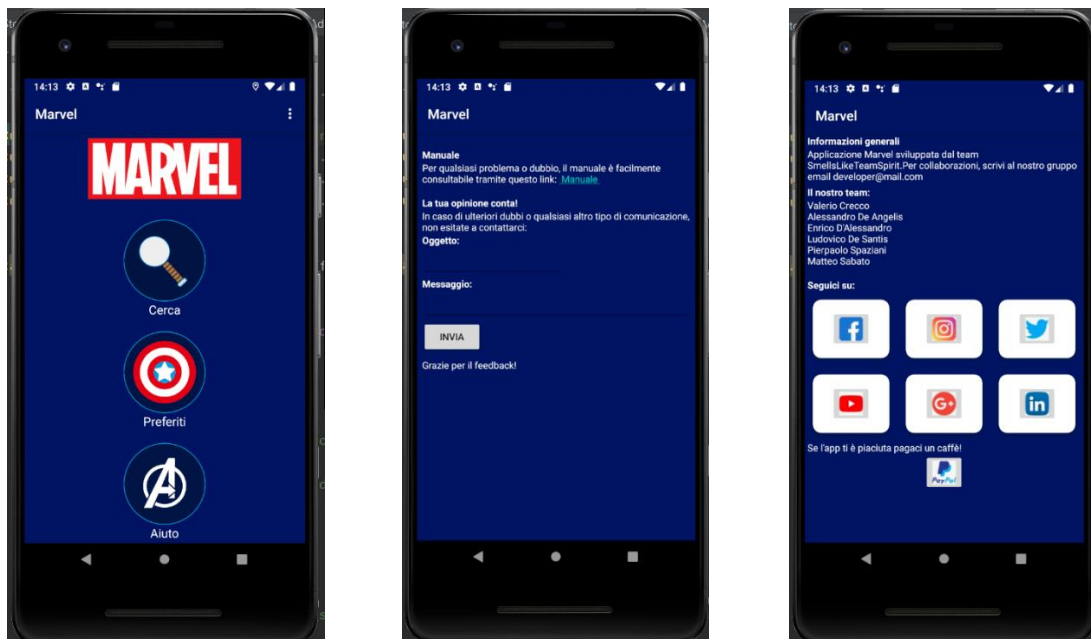
1. HOME PAGE

Nel momento in cui viene avviata l'applicazione si avrà un breve splash al quale seguirà la visualizzazione dell'home page. Verranno mostrati tre pulsanti che permettono di accedere alle funzionalità dell'app.

Questi ultimi avranno funzione di ricerca, visione dei preferiti e di aiuto. In particolare, accedendo alla sezione di ricerca, si avrà la possibilità di scegliere tra la ricerca di eroi o fumetti.

Nella sezione preferiti, invece sarà possibile visualizzare la lista degli eroi aggiunti ai preferiti. Infine, ricorrendo all'ultimo pulsante, si potrà consultare questo manuale d'uso e dare la propria opinione.

Nella parte superiore è possibile accedere tramite il menu a comparsa alla pagina di informazioni generali riguardanti lo sviluppo dell'app.



RICERCA

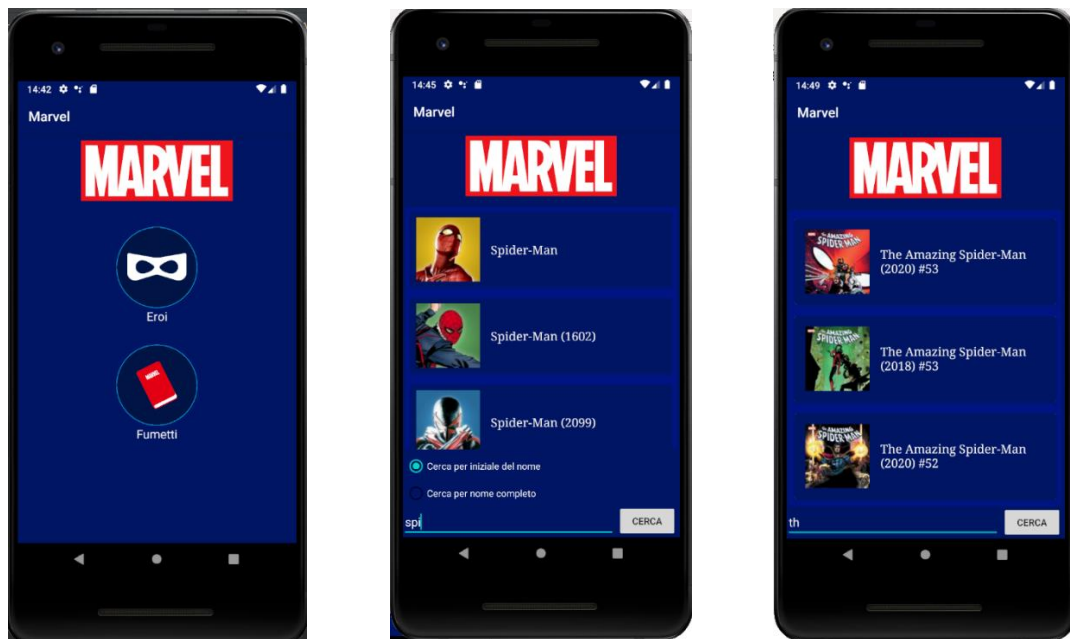
In questa sezione, come già accennato, si dovrà scegliere tra la ricerca degli eroi o dei fumetti.

Accedendo agli eroi si visualizzeranno due modalità di ricerca:

- ricerca per nome parziale;
- ricerca per nome completo.

Per quanto riguarda la sezione fumetti, la ricerca potrà essere effettuata in qualsiasi modo (iniziale, nome parziale, nome completo).

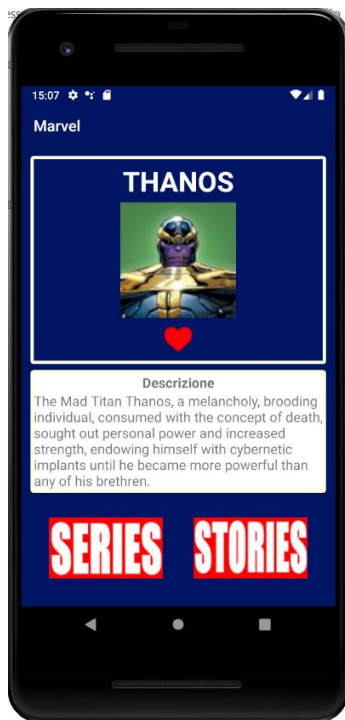
In entrambi i casi verrà mostrata a schermo una lista risultato della ricerca appena effettuata.



Cliccando su un elemento dell'elenco si passerà alla descrizione dettagliata di tale personaggio/fumetto.

DESCRIZIONE PERSONAGGI/FUMETTI

La pagina di descrizione presenta l'immagine del personaggio/fumetto corredata dal nome/titolo mentre, al di sotto vi sono le informazioni specifiche.



Accedendo alla sezione delle **series** si potranno visualizzare:

- una lista di serie riguardante il personaggio in esame
- una lista di serie cercate per nome (intero o parziale)

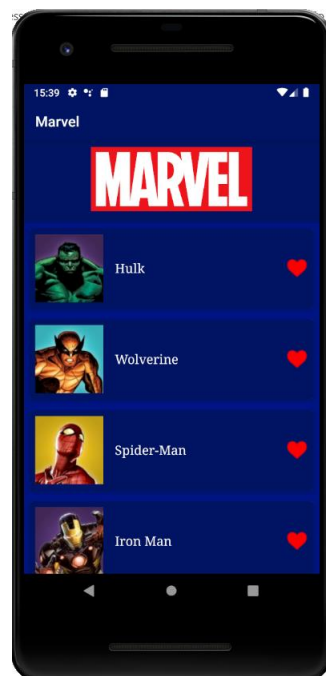
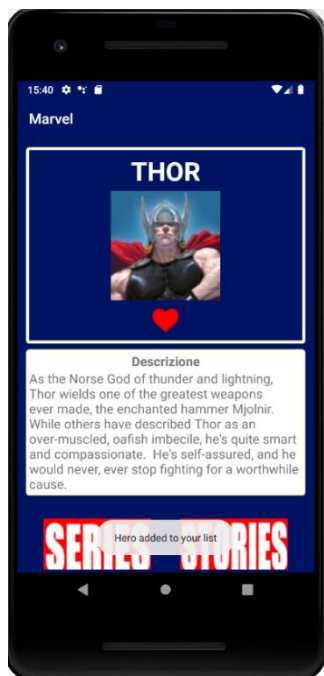
Accendendo invece alla sezione **stories** verranno restituite tutte le storie attinenti a tale personaggio.

PERSONAGGI PREFERITI

In questa sezione verranno mostrati tutti i supereroi aggiunti in precedenza dall'utente ai preferiti.

Per aggiungere un personaggio a tale elenco occorrerà cliccare sull'icona del cuore presente nella pagina di descrizione del supereroe.

E' anche l'unica pagina usufruibile offline, permettendo di visualizzare il nome dell'eroe e la sua descrizione.



REFERENZE

- Marvel developer portal -> <https://developer.marvel.com/docs>
- Materiale del corso di MP