

Front matter

title: "Второй этап индивидуального проекта" subtitle: "Простейший вариант" author: "Чулкова Валерия Алексеевна"

Generic otions

lang: ru-RU toc-title: "Содержание"

Bibliography

bibliography: bib/cite.bib csl: pandoc/csl/gost-r-7-0-5-2008-numeric.csl

Pdf output format

toc: true # Table of contents toc-depth: 2 lof: true # List of figures lot: true # List of tables fontsize: 12pt linestretch: 1.5 papersize: a4 documentclass: screprt

I18n polyglossia

polyglossia-lang: name: russian options: - spelling=modern - babelshorthands=true polyglossia-otherlangs: name: english

I18n babel

babel-lang: russian babel-otherlangs: english

Fonts

mainfont: PT Serif romanfont: PT Serif sansfont: PT Sans monofont: PT Mono mainfontoptions: Ligatures=TeX romanfontoptions: Ligatures=TeX sansfontoptions: Ligatures=TeX,Scale=MatchLowercase monofontoptions: Scale=MatchLowercase,Scale=0.9

Biblatex

biblatex: true biblio-style: "gost-numeric" biblatexoptions:

- parenttracker=true
- backend=biber
- hyperref=auto
- language=auto
- autolang=other*
- citestyle=gost-numeric

Pandoc-crossref LaTeX customization

figureTitle: "Рис." tableTitle: "Таблица" listingTitle: "Листинг" lofTitle: "Список иллюстраций" lotTitle: "Список таблиц" lolTitle: "Листинги"

Misc options

indent: true header-includes:

- \usepackage{indentfirst}
- \usepackage{float} # keep figures where there are in the text
- \floatplacement{figure}{H} # keep figures where there are in the text

Цель работы

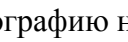


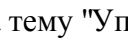
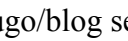
Ознакомление с инструментами поиска файлов и фильтрации текстовых данных. Приобретение практических навыков: по управлению процессами (и заданиями), по проверке использования диска и обслуживанию файловых систем.

Задание

Добавить к сайту данные о себе.

Список добавляемых данных. Разместить фотографию владельца сайта. Разместить краткое описание владельца сайта (Biography). Добавить информацию об интересах (Interests). Добавить информацию об образовании (Education). Сделать пост по прошедшей неделе. Добавить пост на тему по выбору: Управление версиями. Git. Непрерывная интеграция и непрерывное развертывание (CI/CD).

Выполнение лабораторной работы

1. Перешла в раздел blog и поменяла фотографию на свою. 
2. Далее в файле _index.md добавляю информацию о себе. 
3. Выкладываю пост на тему "Прошедшая неделя". 
4. Пишу и выкладываю еще один текст на тему "Управление версиями Git". 
5. Сохраняю все тзменения командой ~/hugo/blog server 

Выводы

Я научилась редактировать сайт, выкладывать информацию о себе и опубликовывать посты.

Список литературы{.unnumbered}

... {#refs} ...