



Manual de despliegue del Sistema

Versión: 01

Fecha: 16/03/2022

FICHA DE CONTROL DE CAMBIOS	
PROYECTO	Impulse trend
DOCUMENTO	Informe de despliegue
VERSIÓN	01
FECHA CREACIÓN	16 marzo 2022
FECHA CAMBIO	
RESPONSABLES	Valery Juliana Morantes
LÍDER	Valery Juliana Morantes



TABLA DE CONTENIDO

1. Introducción	4
1.1 Propósito	4
1.2 Alcance	4
1.3 Personal involucrado	4
1.4 Definiciones	4
2. Diagrama despliegue	5
3. Componentes de despliegue	6
4. Metodología empleada	7
5. Informe máquina implementada	9
6. Informe de Software instalado	9
7. Informe instalación de base de datos	10



1. Introducción

1.1 Propósito

El proceso de despliegue del sistema tiene como propósito

1.2 Alcance

Este sistema pretende realizar una solución relacionada la falta de participación en el comercio digital de las tiendas tradicional ofreciendo un software de procesos de compra útil y de fácil usabilidad para el usuario

1.3 Personal involucrado

Nombre	Rol
Valery Morantes	Desarrolladora
Valery Morantes	Analista

1.4 Definiciones, acrónimos y abreviaturas

SoniK Cloud: Es una empresa brasileña de hospedaje virtual.

Jelastic: Es una empresa de servicios en la nube

Skydrive: Es una sección de Sonik Cloud especializada en base de datos

Jsp: Java Server Page

2. Diagrama de Despliegue

Fig.1

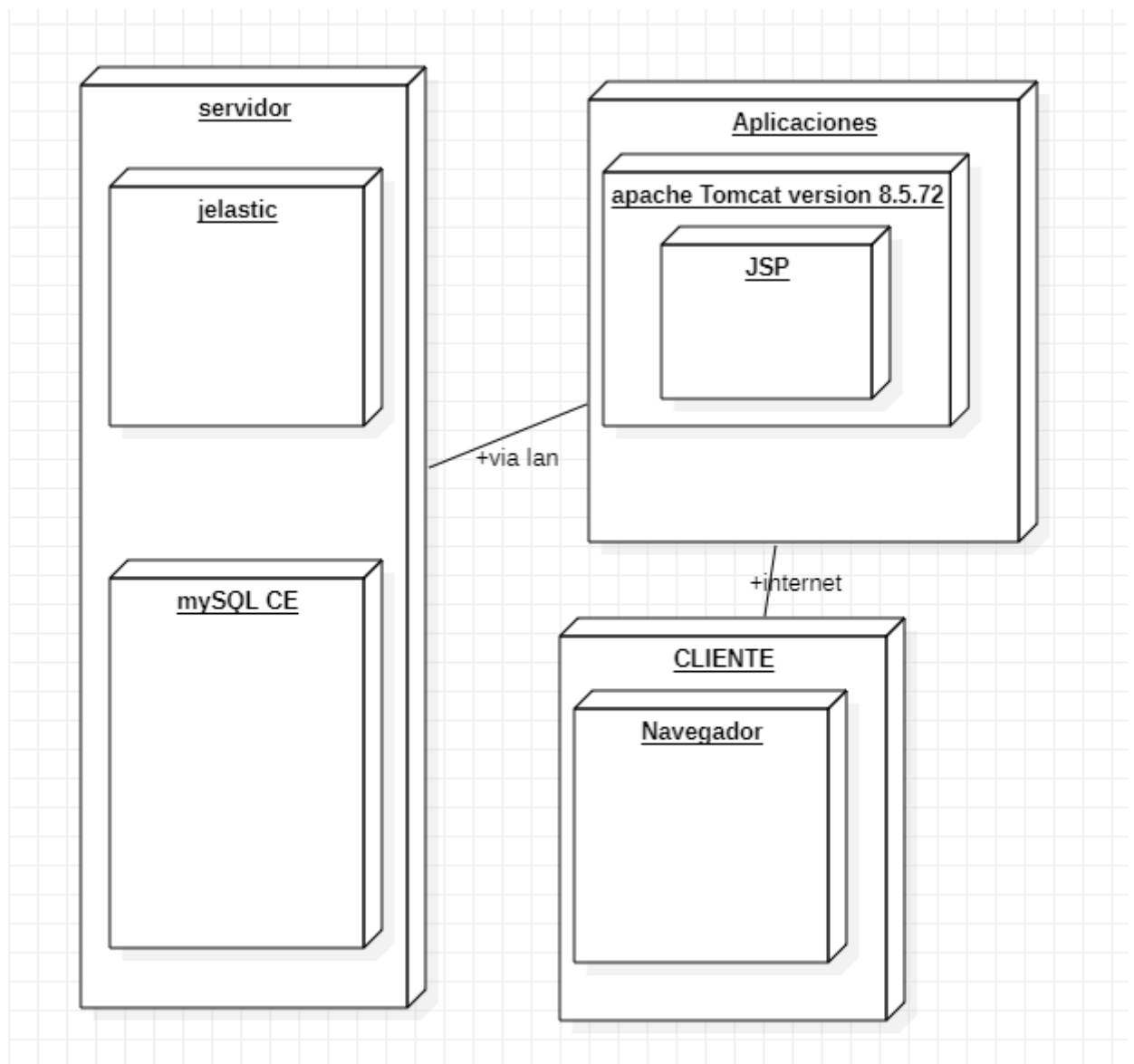


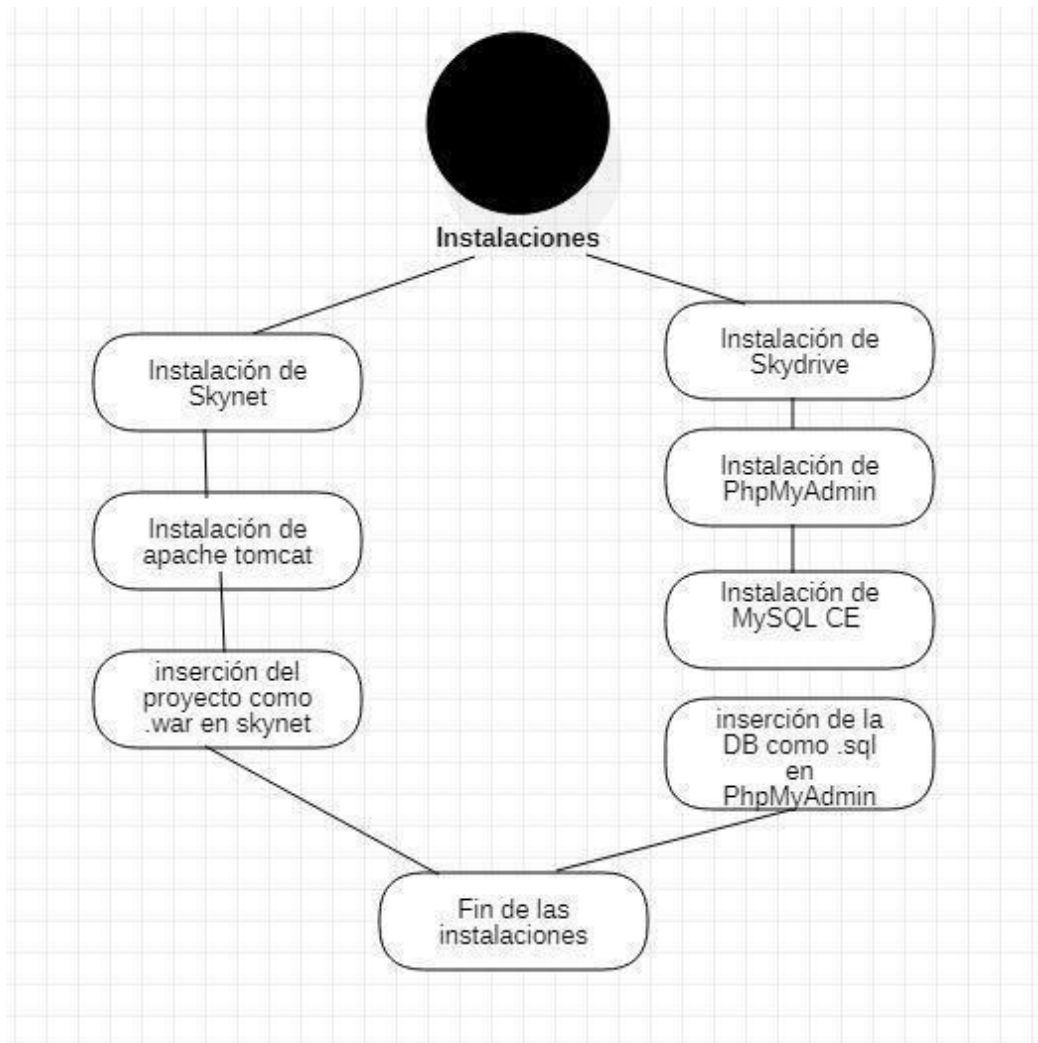
Fig.1

3. Componentes de despliegue










Nombre	Tipo
Jelastic	Maquina
Sonik Cloud	Software contenedor DB
MySQL	Gestor de Base de datos
PhpMyAdmin	Administrador Base de datos
Apache TomCat	Servidor web
Skydrive	Lector de JSP, HTML

4. Metodología empleada

Se accedió a la web de Jelastic donde se crea una cuenta que nos va a permitir alojar en un hosting el sistema de información, se realiza la instalación del Apache Tomcat, se procede a realizar el mismo procedimiento con la base de datos y los archivos del proyecto. (Fig.2, 3)



El .war lo encontramos en la carpeta del documento

 .git	26/03/2022 7:46 p. m.	Carpeta de archiv
 build	28/03/2022 9:23 a. m.	Carpeta de archiv
 dist	28/03/2022 9:23 a. m.	Carpeta de archiv
 nbproject	23/10/2021 9:14 p. m.	Carpeta de archiv
 src	23/10/2021 9:14 p. m.	Carpeta de archiv
 test	23/10/2021 10:13 p. m.	Carpeta de archiv
 web	7/12/2021 8:34 p. m.	Carpeta de archiv
 .gitignore	3/12/2021 11:34 p. m.	Documento de te
 build	24/02/2022 8:16 p. m.	Documento XML


Nombre	Fecha de modificación	Tipo
 Carrito.war	28/03/2022 9:23 a. m.	Archivo WAR

Fig.2

MULTI-CLOUD PLATFORM-AS-A-SERVICE

FREE UP YOUR TIME, MIND AND MONEY

Your Email

TRY NOW

ubicación de proveedor

activación cuenta



The email address you've entered is not activated in the system. You can [resend the activation email](#).

Email:

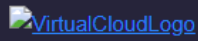
jmorantes32@gmail.com

Password:

••••••••••



✓ Login



Welcome to Jelastic PaaS

ACTIVATE NOW

Thank you for choosing [VirtualCloud PaaS](#).

In order to start working with the platform, please follow this [one-time link](#) to complete the registration.

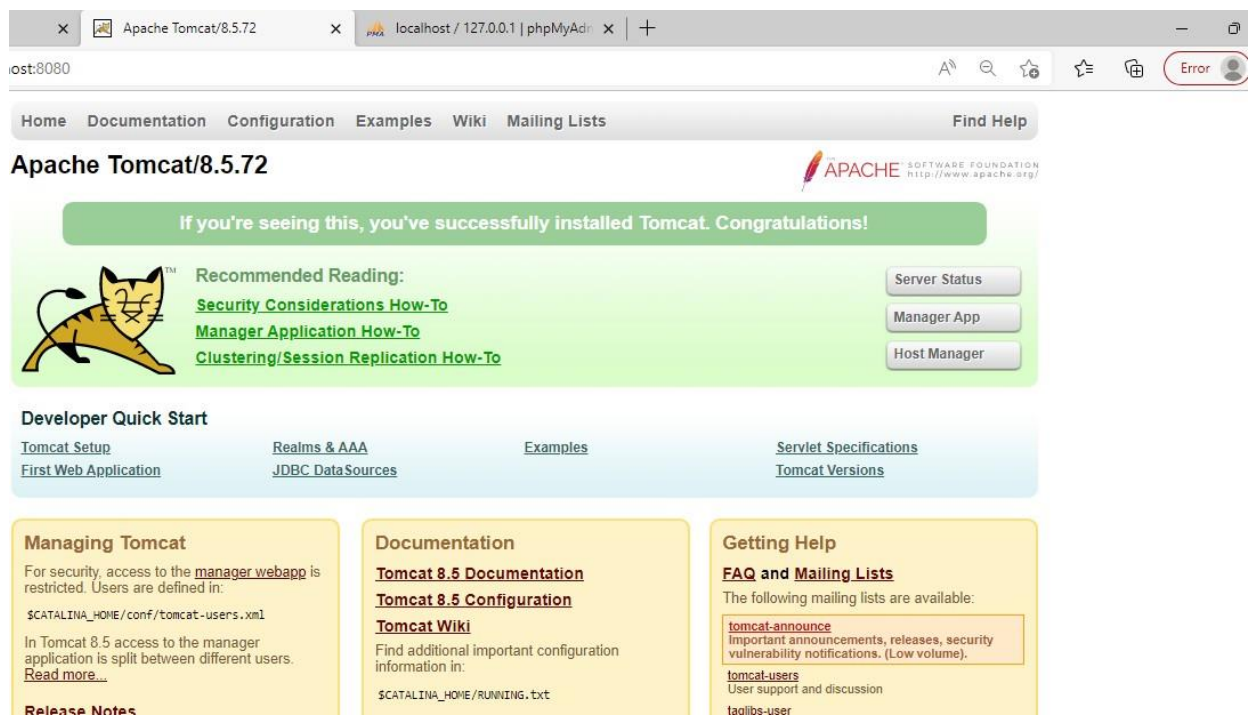
Dashboard: <https://app.infra.scale.virtualcloud.com.br/>
Login: jmorantes32@gmail.com

Fig.3



5. Informe máquina implementada

Nombre	Sonik Cloud
Descripción	Máquina virtual
Especificaciones de Software	1 GB de Ram, Disco Solido de 25GB
Nombre de la maquina	Sonik Cloud
Software que contiene	Apache Tomcat/8.5.72 , MySQL CE 1.8.27 10.4.21-MariaDB
IP	192.168.0.7




ost:8080

Home Documentation Configuration Examples Wiki Mailing Lists Find Help

Apache Tomcat/8.5.72

If you're seeing this, you've successfully installed Tomcat. Congratulations!

 **Recommended Reading:**

- [Security Considerations How-To](#)
- [Manager Application How-To](#)
- [Clustering/Session Replication How-To](#)

[Server Status](#) [Manager App](#) [Host Manager](#)

Developer Quick Start

- [Tomcat Setup](#)
- [First Web Application](#)
- [Realms & AAA](#)
- [JDBC Data Sources](#)
- [Examples](#)
- [Servlet Specifications](#)
- [Tomcat Versions](#)

Managing Tomcat

For security, access to the [manager webapp](#) is restricted. Users are defined in:

`$CATALINA_HOME/conf/tomcat-users.xml`

In Tomcat 8.5 access to the manager application is split between different users.

[Read more...](#)

Release Notes

Documentation

[Tomcat 8.5 Documentation](#)

[Tomcat 8.5 Configuration](#)

[Tomcat Wiki](#)

Find additional important configuration information in:

`$CATALINA_HOME/RUNNING.txt`

Getting Help

FAQ and Mailing Lists

The following mailing lists are available:

- [tomcat-announce](#)
Important announcements, releases, security vulnerability notifications. (Low volume).
- [tomcat-users](#)
User support and discussion
- [taoibis-user](#)

6. Informe de Software Instalado

Nombre	Skydrive
Descripción	Automatiza el despliegue de aplicaciones dentro de contenedores de software
Versión	No aplica
Nombre de la máquina	Jelastic
Puerto	3306
Software instalado	Java, MySQL y TomCat

Mostrar ventana de consultas SQL

✓ Mostrando filas 0 - 0 (total de 1, La consulta tardó 0,0197 segundos.)

```
SELECT version();
```

☐ Perfilando [Editar en línea] [Editar] [Explicar SQL] [Crear código PHP] [Actualizar]

☐ Mostrar todo | Número de filas: 25 | Filtrar filas: Buscar en esta tabla

+ Opciones

version()
10.4.21-MariaDB

☐ Mostrar todo | Número de filas: 25 | Filtrar filas: Buscar en esta tabla

Operaciones sobre los resultados de la consulta

Imprimir Copiar al portapapeles Exportar Mostrar gráfico Crear vista

⚠ Error: #1046 Base de datos no seleccionada

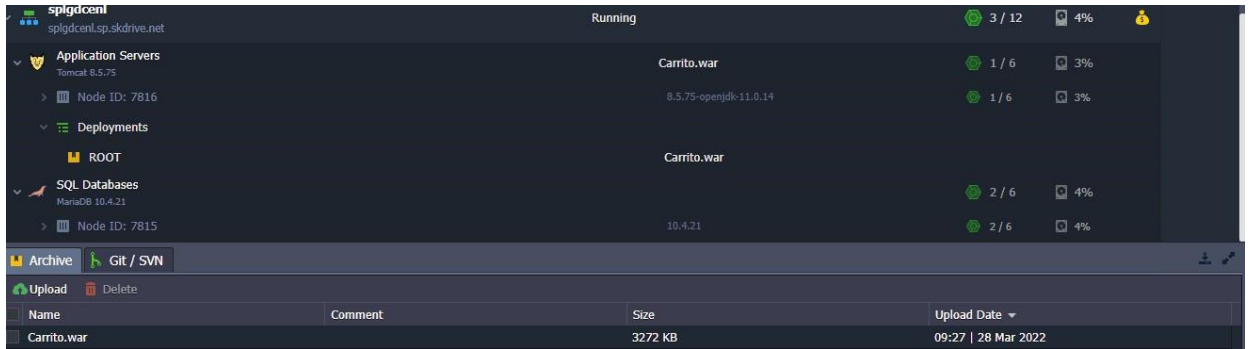


Fig.4

7. Informe Instalación de Base de datos

Nombre	Impulse Trend
Descripción	Base de datos MySQL con el nombre Impulse Trend
Nombre de la máquina	Sonik Cloud
Aspectos a tener en cuenta	El sistema emite un usuario y una contraseña que es enviada al correo para acceder a PhpMyadmin y acceder a la base de datos
Prueba de instalación	https://node7815-splgdcenl.sp.skdrive.net http://splgdcenl.sp.skdrive.net/

