



“Diseño Centrado en el Usuario de un Sistema Web para la Coordinación de Actualización Docente del Departamento de Desarrollo Académico del Instituto Tecnológico de Durango”

TIPO DE MANUAL: MANUAL TÉCNICO

FECHA DE ELABORACIÓN: AGOSTO DICIEMBRE 2018



Índice

Introducción	2
Objetivos generales	2
Vista Funcional: Mockups Coordinador	3
Vista Funcional: Mockups Instructor	15
Vista Funcional: Mockups Docente	18



Introducción

El presente manual técnico tiene como finalidad describir el diseño y uso de un sistema web para el departamento de desarrollo académico del ITD, se podrá usar en ambientes móviles, así como también en tablets, PC de escritorio o portátiles, esto con la finalidad de que el personal se adapte y no se haga de forma compleja.

La implementación del sistema en ambientes móviles (web) se basa en una adaptación para teléfonos móviles ya que se ha comprobado que conforme avanza la tecnología estos dispositivos cada vez adquieren mejor funcionamiento y mayor adaptabilidad a las diferentes tecnologías en este caso el web, por ello muchas personas han preferido este tipo de dispositivos ya que son más prácticos y fácil de llevar debido a su tamaño y peso.

Objetivos generales

Se diseñará de manera centrada en el usuario el sistema web para optimizar los procesos de la coordinación de actualización docente del Departamento de Desarrollo Académica del Instituto Tecnológico de Durango con el esquema de perfiles de usuarios como el coordinador, el docente, el instructor, entre otros, utilizando métricas y metodologías basadas en los principios de UX y IX.

Vista Funcional: Mockups Coordinador

Se muestra como pantalla principal:

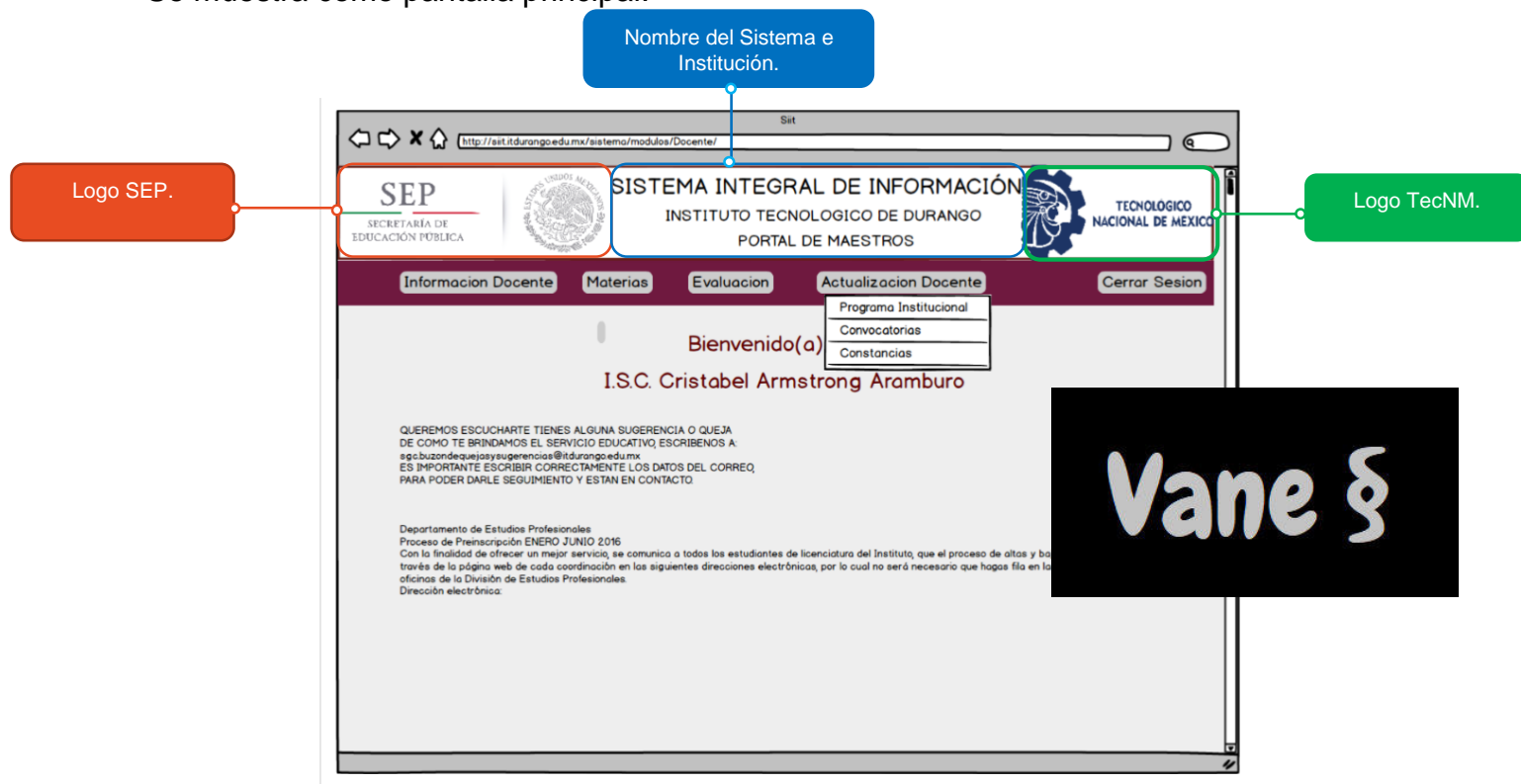


Figura 1. Página Principal de Usuario Coordinador.

El Logotipo de la Secretaría de Educación Pública que se encuentra en la parte superior izquierda, en la parte Superior Derecha se muestra el logo de TecNM y como título en la parte central de la pantalla el nombre de la Institución y del Sistema Integral de Información en el Portal de Maestros, se muestra como bienvenida el nombre del usuario en este caso Coordinador que podrá visualizar al ingresará al igual que algunos comentarios e información o comunicados del Instituto.



Anexo.



Figura 1.1 Imagen SEP localizada en la siguiente carpeta: Residencia/Mockups e Imágenes/Logo SEP.png



**TECNOLÓGICO
NACIONAL DE MÉXICO**

Figura 1.2 Logo TecNM localizada en la siguiente carpeta: Residencia/Mockups e Imágenes/TecNM.png

Se muestra una barra de color hexadecimal #6F193F con diferentes botones de color #CCCCCC, formato de letra “Actualización Docente” que al seleccionar despliega un menú que muestra las opciones:

- Programa Institucional.
- Convocatorias.
- Constancias.

Cuando el usuario seleccione “Programa Institucional” lo llevará a la siguiente pantalla:

Botón Convocatorias.

Botón Home.

Validación en rojo (Falta Documentación.)

Validación en verde (Documentación Completa.)

Botón Constancias.

Botón Doc para Subir Documentación y Currículum

Validación	Maestro	Curso a impartir	Fecha	Documentos
	I.S.C. Cristabel Armstrong Aramburo	Diplomado para la Formación y Desarrollo de Competencias Docentes – Módulo II: Planeación del Proceso de Aprendizaje	18 al 22 de junio de 2019 9:00 – 15:00 Hrs.	
	Dra. Dora luz González Báñales	Diplomado para la Formación de Tutores – Módulo II: Programa de Tutorías Semipresencial	8 al 22 de junio de 2019 9:00 – 15:00 Hrs.	
	Ing. Carlos Valenzuela Martínez	Diplomado para la Formación de Tutores – Módulo II: Programa de Tutorías En línea	18 al 22 de junio de 2019 Horario abierto	

Figura 2. Programa Institucional.




Figura 2.1 Barra de opciones en Segunda Pantalla.

Se muestra el botón “Home” con icono de casa posicionado en la barra de opciones de menú para regresar a la página principal.

El botón “Convocatorias” muestra las opciones donde pueden los docentes registrar algún curso que puedan impartir.

El botón “Constancias” facilitará la descarga de los cursos anteriormente tomados y puedan descargar las mismas.

En la Figura 2.2, con el botón “Doc” podrán visualizar los coordinadores si a algún maestro le hace falta alguna documentación ya que se tiene que validar si la documentación esta correcta (color Verde), si llega a faltar algo se notificará con una alerta (color rojo).









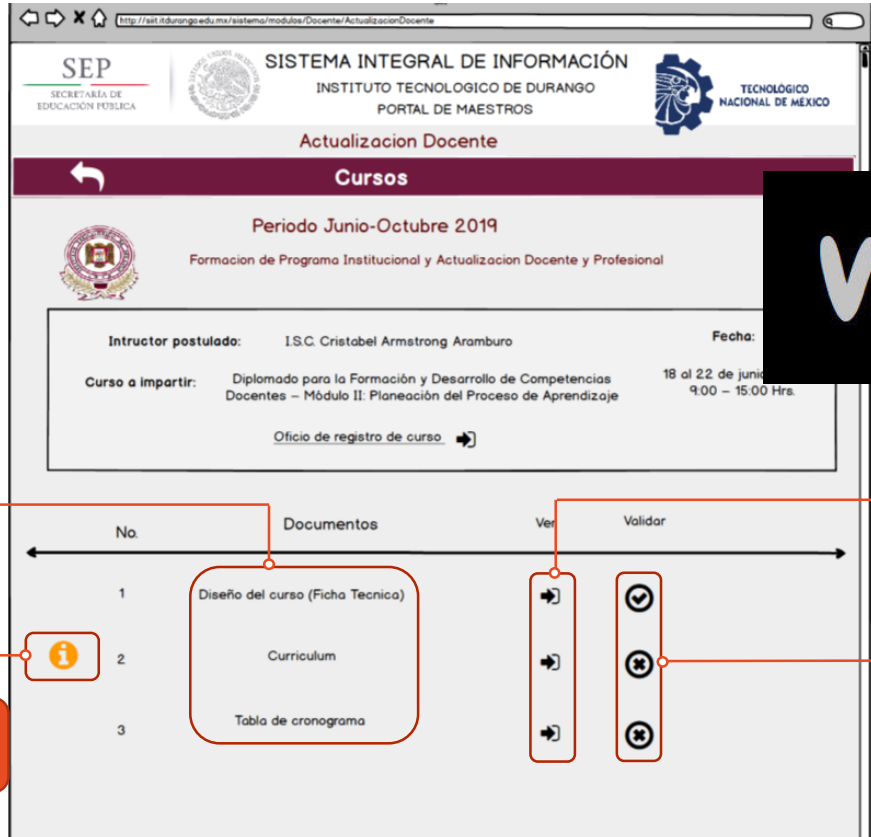
Validacion	Maestro	Curso a impartir	Fecha	
	I.S.C. Cristabel Armstrong Aramburo	Diplomado para la Formación y Desarrollo de Competencias Docentes – Módulo II: Planeación del Proceso de Aprendizaje	18 al 22 de junio de 2019 9:00 – 15:00 Hrs.	
	Dra. Dora luz González Báñales	Diplomado para la Formación de Tutores – Módulo II: Programa de Tutorías Semipresencial	8 al 22 de junio de 2019 9:00 – 15:00 Hrs.	
	Ing. Carlos Valenzuela Martínez	Diplomado para la Formación de Tutores – Módulo II: Programa de Tutorías En línea	18 al 22 de junio de 2019 Horario abierto	

Figura 2.2 Validación de Documentación

El coordinador tendrá el privilegio de visualizar el nombre del maestro, el curso que impartirá, hora y fechas del curso, se muestra también un botón en la parte derecha después de toda esta información donde permitirá visualizar el Curriculum y documentos/Curriculum necesario que el mismo usuario coordinador podrá validar.



Vane §

Requisitos necesarios para postularse.

Notificación en Amarillo (Falta Documentación.)

No.	Documentos	Ver	Validar
1	Diseño del curso (Ficha Técnica)		
2	Curriculum		
3	Tabla de cronograma		

Ver Documentos Cargados al Sistema.

Validación de Documentación Faltante.

Figura 3. Cursos.

Al momento de seleccionar el curso, el sistema mostrará una pantalla donde se muestra como ejemplo la Figura 3, en esta parte el coordinador podrá ver a detalle el candidato que se postula e impartirá cada curso, también los oficios necesarios para impartir el mismo y podrá validar un desglose donde mostrará notificación en color amarillo si falta algún documento.

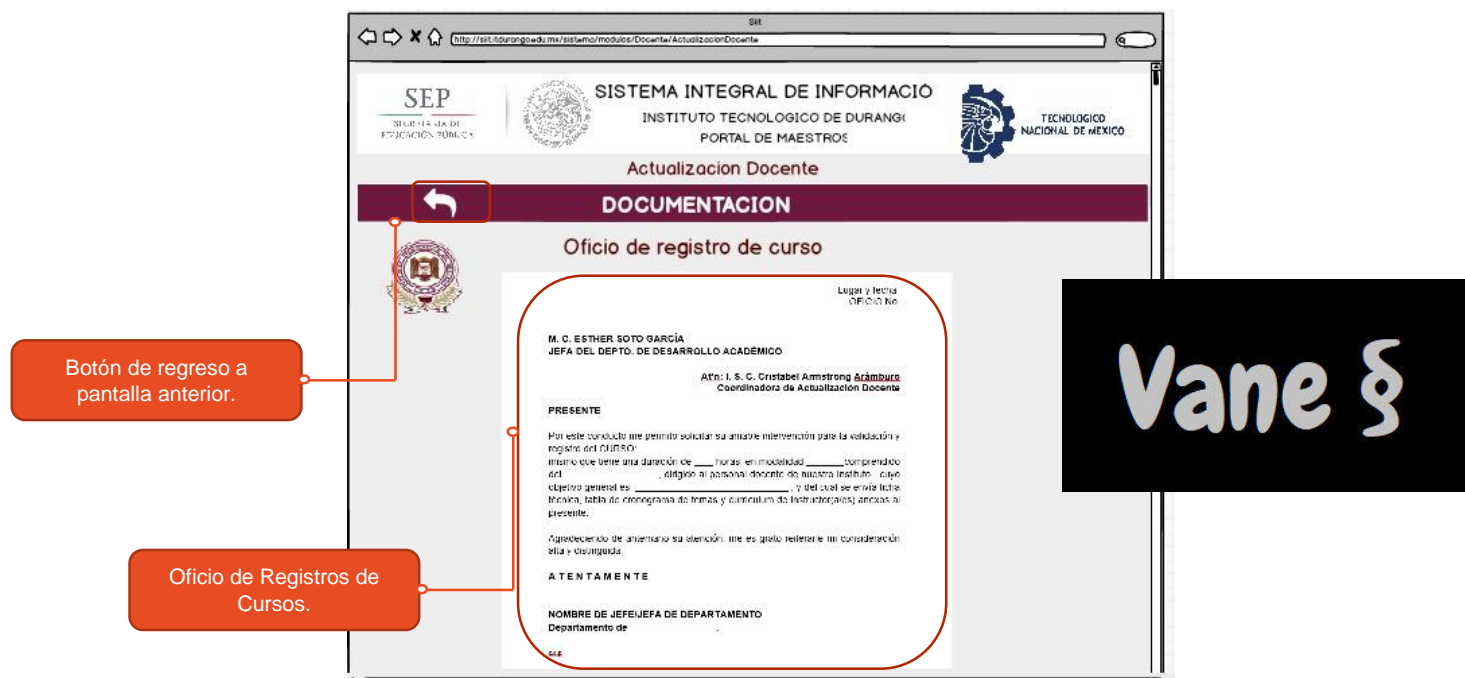


Figura 4. Documentación.

En la pantalla “Documentación” se mostrará los oficios solicitados para la postulación, así como también el registro para el curso en general, este apartado solo el usuario coordinador podrá ver y analizar para su valoración, también como en las pantallas anteriores nos mostrará un botón de retorno para regresar a la pantalla anterior.

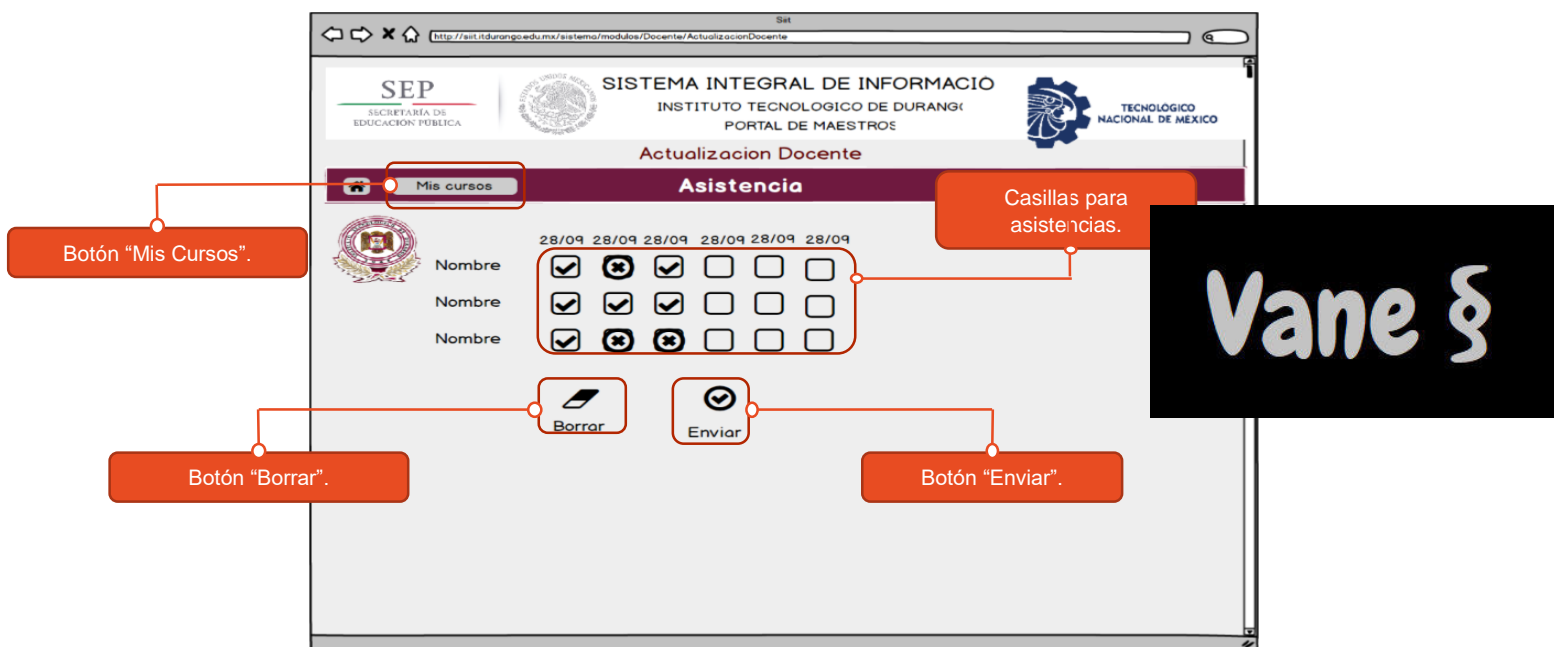


Figura 5: Asistencia

En esta ventana los coordinadores podrán analizar el centro de asistencia que lleva cada uno de los instructores, la validación de asistencia consta de la siguiente validación:

*Asistencia = 90% (si no cumple con este rubro, no podrá ser acreedor a una constancia de puntualidad del curso).

*Cumplir actividades programadas.

*Evaluar las actividades de formación docente y actualización.

Contará con un botón donde podrá ver los cursos que ya ha tomado como lo muestra la Figura 6, tiene la autorización de consultar los cursos anteriormente tomados, verificando la información del curso en general que actualmente lleva o que tomará.

Bot{on Home

Ficha Técnica del Servicio de Actualización y Formación Docente

Instituto Tecnológico o Centro o Unidad...

Nombre del Curso: Coloque el nombre con el que quedara registrado el curso

Instructor: Coloque su nombre iniciando por apellidos paterno primero y nombre(s)

1) Introducción: En un máximo de 250 palabras de una breve introducción del curso. En la introducción normalmente se describe el alcance del documento, y se da una breve explicación o resumen del mismo. También puede explicar algunos antecedentes que son importantes para el posterior desarrollo del tema central.

2) Justificación: Es "por qué" se requiere impartir dicho curso

3) Objetivo General:
(Máximo dos cuartillas en la descripción de puntos 1, 2 y 3).

4) Descripción del curso:

- Duración en horas del curso
- Contenido Temático del curso
- Materiales didácticos del curso
- Criterio de evaluación

5) Resultados:
Describir los resultados que se esperan obtener con la impartición del curso.

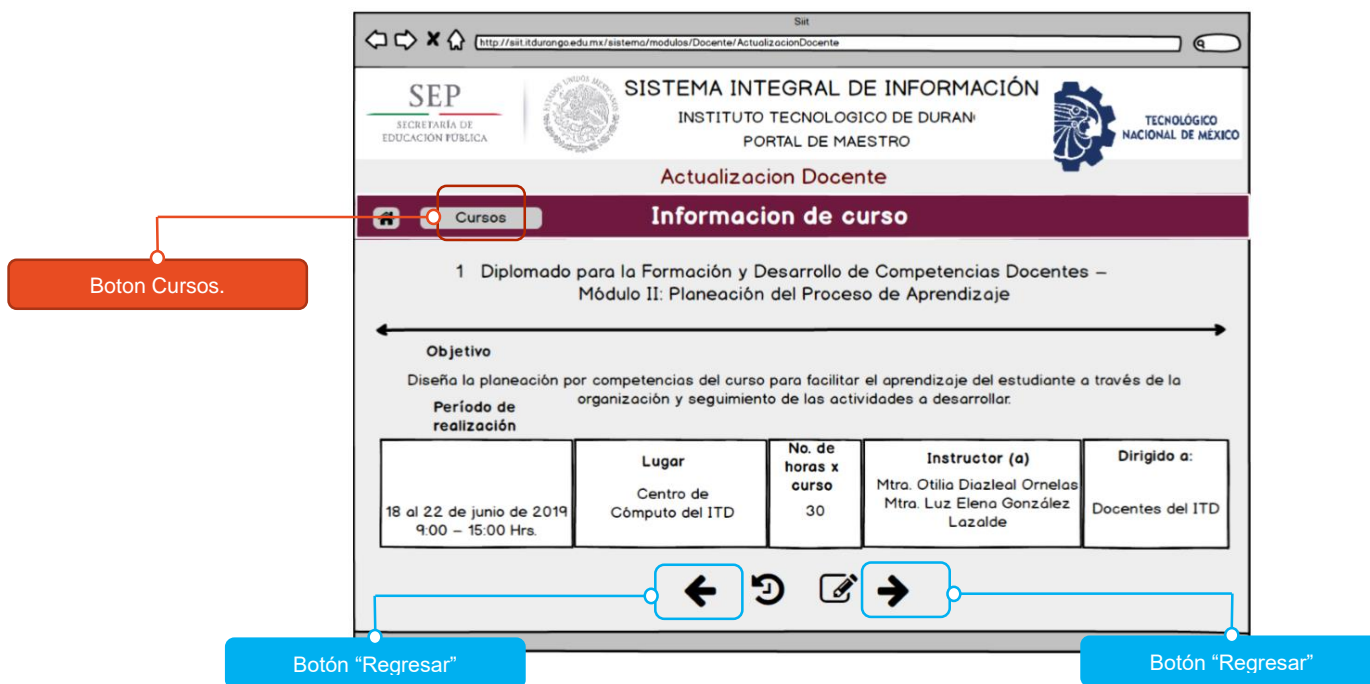
6) Fuentes de Información:
Describir la bibliografía consultada para la elaboración de este curso.

Nombre y firma del Facilitador(a) Sello Desarrollo Académico M. C. Esther Soto García
Jefa de Desarrollo Académico.

Figura 6. Ficha técnica.

En esta ventana podemos ver claramente y de forma detallada La ficha técnica de los cursos a tomar, considerando estos datos para poder postularse sin ingun inconveniente

Contará con otros botones para corrección de alguna asistencia y otro botón para enviar la lista de asistencia donde se solicite, algo importante es que una vez que pase el día de asistencia, por ningún motivo se podrá alterar esta lista para su validación.



Boton Cursos.


Botón "Regresar"

Botón "Regresar"

Figura 7. Información del Curso.

En esta misma pantalla incluye un botón para regresar para poder ver y analizar cada uno de los cursos dados de alta, se muestra el periodo en al que se realizará, el lugar, las horas establecidas, el instructor que impartirá el curso y a quien va dirigido el mismo.

Se tiene que considerar que no se aceptan cursos de menos de 30 hrs, si jefe de docencia específica 25 hrs no se puede registrar curso así que tienen que ser cursos de 30 hrs o más ya que si son menores a 29 o igual no se podrán agregar o aceptar.



The screenshot shows a web browser window with the URL <http://siit.itdurango.edu.mx/sistema/modulos/Docente/ActualizacionDocente>. The page header includes the SEP logo and the text 'SISTEMA INTEGRAL DE INFORMACIÓN INSTITUTO TECNOLÓGICO DE DURANGO PORTAL DE MAESTRO'. The main heading is 'Actualización Docente' and the sub-heading is 'Constancias'.

Callouts point to the following elements:

- Botón Filtro "Folios"**: Points to a dropdown menu labeled 'Ab'.
- Generar constancias**: Points to a button labeled 'Generar constancias'.
- Crear Constancias.**: Points to a button labeled 'Crear Constancias'.
- Nombre del Curso, Fecha y hora al igual que la opción de Mirar.**: Points to an eye icon in the 'Constancias' table.

Folio	Nombre del Curso	Fecha	Visualizar
AB3214	Diplomado para la Formación y Desarrollo de Competencias Docentes – Módulo II: Planeación del Proceso de Aprendizaje	18 al 22 de junio de 2019 9:00 – 15:00 Hrs.	
AB3214	Diplomado para la Formación de Tutores – Módulo II: Programa de Tutorías Semipresencial	8 al 22 de junio de 2019 9:00 – 15:00 Hrs.	
AB3214	Diplomado para la Formación de Tutores – Módulo II: Programa de Tutorías En línea	18 al 22 de junio de 2019 Horario abierto	


Figura 8. Ventana de Constancias.

Apartado donde se pueden verificar las constancias adquiridas, así como también la vista de cómo quedaría la constancia, donde tendrá un filtro para buscar por folio, aparecerá el nombre del curso, nos mostrará la fecha del curso así mismo en la parte derecha de la ventana con una imagen representando un ojo como se muestra en la figura, nos permite visualizar cómo se encuentra la misma, por ultimo un botón llamado "Generar Constancias"



Figura 9. Ventana Vista Constancia

Al dar clic en la opción ver, nos mostrará el folio conformado y correspondiente a esta solicitud, junto con el nombre del curso, el sistema arrojará la imagen de la constancia cómo se verá al momento de nosotros querer imprimir, ya que otra de las opciones de esta ventana es el botón “Descargar”.



Sit

http://sit.itdurango.edu.mx/sistema/modulos/Docente/ActualizacionDocente

SEP SECRETARÍA DE EDUCACIÓN PÚBLICA

SISTEMA INTEGRAL DE INFORMACIÓN INSTITUTO TECNOLÓGICO DE DURANGO PORTAL DE MAESTRO

TECNOLÓGICO NACIONAL DE MÉXICO

Actualización Docente

Contancias

Periodo: Enero 2019

Curso: 1 Capacitacion

Folio: AB3214

Generar

Contancias Periodo Enero 2019

Folio	Maestro	Descargar
AB3214	I.S.C. Cristabel Armstrong Aramburo	↓
AB3214	Dra. Dora luz González Báñales	↓
AB3214	Ing. Carlos Valenzuela Martinez	↓

Figura 10. Agregar

Al dar Clic en la opción “Generar Constancia”, el sistema permitirá agregar el periodo en el que se tomó el curso, el tipo de curso y algún folio que corresponda al mismo y la opción de generar para poder crear el registro del curso

http://sit.itdurango.edu.mx/sistema/modulos/Docente/ActualizacionDocente

SEP SECRETARÍA DE EDUCACIÓN PÚBLICA

SISTEMA INTEGRAL DE INFORMACIÓN
INSTITUTO TECNOLÓGICO DE DURANGO
PORTAL DE MAESTRO

TECNOLOGICO NACIONAL DE MEXICO

Actualización Docente

Convocatorias

Periodo: **Enero-2019** Generar Convocatoria **+**

	Nombre del documento: Formato para Programa Institucional de Formación y Actualización Docente y Profesional	Código: ITO-AD-PO-006-02
	Referencia a la Norma ISO 9001:2008 6.2.2	Revisión: 0
	Página 1 de 2	

ANEXO 9.2

PROGRAMA INSTITUCIONAL DE FORMACIÓN Y ACTUALIZACIÓN DOCENTE Y PROFESIONAL
INSTITUTO TECNOLÓGICO DE OCOTLÁN
PERIODO Agosto- Diciembre del 2017

SECRETARÍA DE EDUCACIÓN PÚBLICA
INSTITUTO TECNOLÓGICO DE OCOTLÁN
DESARROLLO ACADÉMICO

No.	Nombre de los Cursos	Objetivo	Periodo de Realización	Lugar	No. de horas x Curso	Instructoría	Dirigido a:	Observaciones
1	Conectividad y Domótica usando arduinos y android		8-12 Enero 9-15 hrs	Centro de cómputo	30	Ing. Luis Edgar Oliva Amezcuita	Todos los docentes	Tener conocimiento de un lenguaje de programación
2	Diseño y cálculo de sistemas de bombeo		8-12 de Enero 14-20 hrs.	Taller de electromecánica	30	Ing. Jorge Isaac Marín y Malagón, Eduardo René Carrillo Itigüez	Docentes del área de metal mecánica	
3	Nuevas tecnologías móviles útiles en el aula. (curso-taller)	Aprender nuevas tecnologías para el desarrollo creativo de competencias en las TICs	8-12 de Enero 2018 9-15 hrs	Centro de cómputo	30	Dra. Ma. Soledad Castellanos Villarruel y Dr. Lucio Guzmán Mares	Todos los docentes	
	Proyectos integradores (curso- taller)	Integrar los saberes y los contenidos disciplinares con el fin de resolver problemas de investigación y de contexto.	10-12 de Enero 9-17 hrs	Sala de Capacitación	30	Dra. Verónica Elizabeth Sánchez Flores	Todos los docentes	Llevar la instrumentación de sus materias
4	Phyton básico	Conocer la programación de estructuras básicas.	15-19 de Enero 2018	Centro de cómputo	30	Mtro Raúl Vilalvazo Mateos y Lic. Selene Almaraz Medina	Todos los docentes	Tener conocimiento de un lenguaje de programación

ITO-AD-PO-006-02

Rev.0

Descargar

Figura 11. Convocatorias

En esta parte el coordinador tendrá el privilegio de generar y publicar la convocatoria para su distribución correspondiente a cada uno de los departamentos o áreas para la solicitud.

Vista Funcional: Mockups Instructor.






Figura 12. Pantalla Inicio Instructor.

Como se muestra al inicio del manual, la ventana principal del Usuario Instructor como se presenta en la Figura 7, se cuenta con el logotipo de la Secretaría de Educación Pública, el logo de TecNM y el nombre de la Institución y del Sistema Integral de Información en el Portal de Maestros, de igual forma se muestra como bienvenida el nombre del usuario en este caso Instructor donde lo podrá visualizar al ingresar, igual vera algunos comentarios e información o comunicados del Instituto.



En esta Pantalla los instructores pueden ver los cursos dados de alta en el sistema para su selección, podrán ver detalles del curso en el apartado de “Más Info” (Figura 9.), si es de su interés tendrán la el botón habilitado de “Inscribirme” para la selección del curso así mismo en la parte inferior podrán ver el curso que se agregó de manera exitosa, como lo muestra el horario de materias al seleccionar en el SIIT (Figura 10).

Figura 13. Pantalla Cursos Instructor.



SISTEMA INTEGRAL DE INFORMACIÓN
INSTITUTO TECNOLÓGICO DE DURANGO
PORTAL DE MAESTROS

Actualización Docente

Cursos

1 Diplomado para la Formación y Desarrollo de Competencias Docentes –
Módulo II: Planeación del Proceso de Aprendizaje

Objetivo
Diseña la planeación por competencias del curso para facilitar el aprendizaje del estudiante a través de la organización y seguimiento de las actividades a desarrollar.

Período de realización
18 al 22 de junio de 2019
9:00 – 15:00 Hrs.

Lugar
Centro de
Cómputo del ITD

No. de horas x curso
30

Instructor (a)
Mtra. Otilia Diazleal Ornelas
Mtra. Luz Elena González
Lazalde

Dirigido a:
Docentes del ITD

← ↻ ✎ ➡

Figura 14. Ventana Cursos Instructor.

Información detallada del curso a tomar, características en general como lo son:

- *Periodo del Curso.
- *Lugar en que se impartirá.
- *Número Total de Horas.
- *Nombre del Instructor.

*A quien va dirigido el curso, en general a los docentes, a coordinadores que de igual forma pueden tomar el curso, etc.

Flechas para poder cambiar de curso o retornar a algún otro

En esta parte se muestra el cómo es que se selecciona el curso de su interés y que al seleccionar el mismo lo emite en la parte inferior de la pantalla.



SISTEMA INTEGRAL DE INFORMACIÓN
INSTITUTO TECNOLÓGICO DE DURANGO
PORTAL DE MAESTROS

Actualización Docente

Cursos

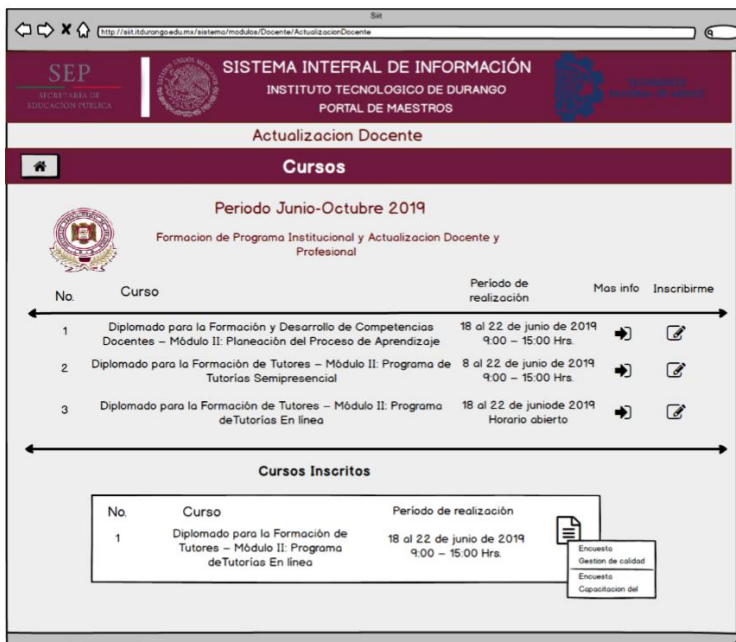
Periodo Junio-October 2019
Formación de Programa Institucional y Actualización Docente y Profesional

No.	Curso	Período de realización	Mas info	Inscribirme
1	Diplomado para la Formación y Desarrollo de Competencias Docentes – Módulo II: Planeación del Proceso de Aprendizaje	18 al 22 de junio de 2019 9:00 – 15:00 Hrs.	➡	✎
2	Diplomado para la Formación de Tutores – Módulo II: Programa de Tutorías Semipresencial	8 al 22 de junio de 2019 9:00 – 15:00 Hrs.	➡	✎
3	Diplomado para la Formación de Tutores – Módulo II: Programa de Tutorías En línea	18 al 22 de junio de 2019 Horario abierto	➡	✎

Cursos Inscritos

No.	Curso	Período de realización
1	Diplomado para la Formación de Tutores – Módulo II: Programa de Tutorías En línea	18 al 22 de junio de 2019 9:00 – 15:00 Hrs.

Ventana 15. Selección de Curso.



SISTEMA INTEGRAL DE INFORMACIÓN
INSTITUTO TECNOLÓGICO DE DURANGO
PORTAL DE MAESTROS

Actualización Docente

Cursos

Periodo Junio-Octubre 2019

Formación de Programa Institucional y Actualización Docente y Profesional

No.	Curso	Periodo de realización	Mas info	Inscribirme
1	Diplomado para la Formación y Desarrollo de Competencias Docentes – Módulo II: Planeación del Proceso de Aprendizaje	18 al 22 de junio de 2019 9:00 – 15:00 Hrs.		
2	Diplomado para la Formación de Tutores – Módulo II: Programa de Tutorías Semipresencial	8 al 22 de junio de 2019 9:00 – 15:00 Hrs.		
3	Diplomado para la Formación de Tutores – Módulo II: Programa de Tutorías En línea	18 al 22 de junio de 2019 Horario abierto		

Cursos Inscritos

No.	Curso	Periodo de realización
1	Diplomado para la Formación de Tutores – Módulo II: Programa de Tutorías En línea	18 al 22 de junio de 2019 9:00 – 15:00 Hrs.

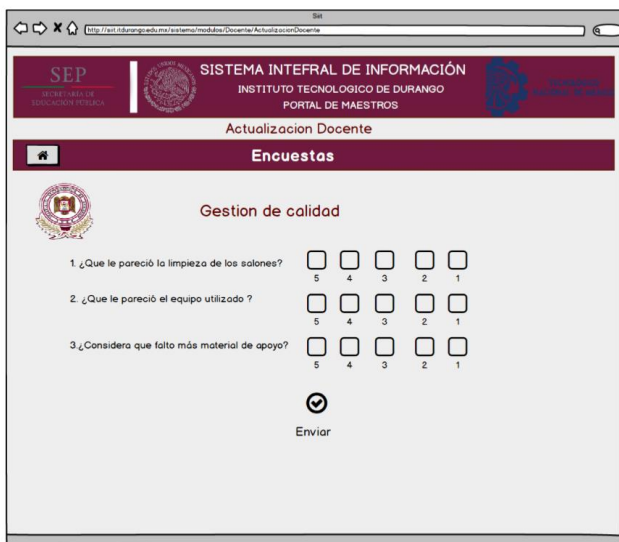
Encuesta
Gestión de calidad
Encuesta
Capacitación del

Figura 15.1. Opciones de Encuestas

Para finalizar, en la parte inferior derecha en la ventana donde muestra el curso el cual se inscribió, se encuentra un botón llamado “Encuestas”, el cual al finalizar el curso se habilitara con el fin de que los instructores evalúen lo siguiente:

- * Encuesta de Gestión de Calidad
- * Encuesta Capacitación del Curso.

Arrojará una pantalla como la Figura 11, el cuál es de opción múltiple y pueden calificar siendo 5 la calificación más alta y 1 la más baja, dar una evaluación rápida y sencilla.



SISTEMA INTEGRAL DE INFORMACIÓN
INSTITUTO TECNOLÓGICO DE DURANGO
PORTAL DE MAESTROS

Actualización Docente

Encuestas

Gestion de calidad

1. ¿Que le pareció la limpieza de los salones?

5 4 3 2 1

2. ¿Que le pareció el equipo utilizado ?

5 4 3 2 1

3. ¿Considera que falta más material de apoyo?

5 4 3 2 1

Enviar

Figura 16. Encuestas

Una vez finalizada las encuestas podrán sin ningún problema imprimir el diploma correspondiente a la finalización del curso el cual se encuentra en la parte inferior derecha de la pantalla.

No.	Curso	Periodo de realización	Asistencia	Formatos
1	Diplomado para la Formación de Tutores – Módulo II: Programa de Tutorías En línea	18 al 22 de junio de 2019 9:00 – 15:00 Hrs.	<input checked="" type="checkbox"/>	
2	Diplomado para la Formación de Tutores – Módulo II: Programa de Tutorías En línea	18 al 22 de junio de 2019 9:00 – 15:00 Hrs.	<input checked="" type="checkbox"/>	

No.	Curso	Periodo de realización	Diploma
1	Diplomado para la Formación de Tutores – Módulo II: Programa de Tutorías En línea	18 al 22 de junio de 2019 9:00 – 15:00 Hrs.	

Figura 17. Descarga Diplomas.

Vista Funcional: Mockups Docente.

Estos usuarios son los que tienen menos privilegios con respecto a los procesos que lleva el coordinador, el cual se mostrará por medio de las siguientes capturas.


No.	Curso	Periodo de realización	Mas info	Inscribirme
1	Diplomado para la Formación y Desarrollo de Competencias Docentes – Módulo II: Planeación del Proceso de Aprendizaje	18 al 22 de junio de 2019 9:00 – 15:00 Hrs.		
2	Diplomado para la Formación de Tutores – Módulo II: Programa de Tutorías Semipresencial	8 al 22 de junio de 2019 9:00 – 15:00 Hrs.		
3	Diplomado para la Formación de Tutores – Módulo II: Programa de Tutorías En línea	18 al 22 de junio de 2019 Horario abierto		

No hay cursos inscritos

Figura 18. Página Principal Docentes.

Al igual que los otros usuarios, se puede iniciar en base a su cuenta institucional, para poder ingresar ya que el sistema tomará los datos del SIIT.

Aparece la información de los cursos habilitados para la fecha próxima, igual la posibilidad de poder inscribirse.



Sit

http://sit.itdurango.edu.mx/sistema/modulos/Docente/ActualizacionDocente

SEP SECRETARÍA DE EDUCACIÓN PÚBLICA

SISTEMA INTEGRAL DE INFORMACIÓN INSTITUTO TECNOLÓGICO DE DURANGO

PORTAL DE MAESTROS

TECNOLOGICO NACIONAL DE MEXICO

Actualización Docente

Cursos

1 Diplomado para la Formación y Desarrollo de Competencias Docentes –
Módulo II: Planeación del Proceso de Aprendizaje

← Objetivo →

Diseña la planeación por competencias del curso para facilitar el aprendizaje del estudiante a través de la organización y seguimiento de las actividades a desarrollar.


Período de realización

	Lugar	No. de horas x curso	Instructor (a)	Dirigido a:
18 al 22 de junio de 2019 9:00 – 15:00 Hrs.	Centro de Cómputo del ITD	30	Mtra. Otilia Diazleal Ornelas Mtra. Luz Elena González Lazalde	Docentes del ITD

← ↺ ✎ →

Figura 19. Cursos Usuario Docente.

Esta pantalla mostrará la validación que se tiene para que el docente pueda ver claramente la información de cada curso y pueda tomar el horario que mas se juste a sus necesidades.



The screenshot shows a web browser window with the URL <http://sit.itdurango.edu.mx/sistema/modulos/Docente/ActualizacionDocente>. The page header includes the SEP logo, the Instituto Tecnológico de Durango logo, and the text 'SISTEMA INTEGRAL DE INFORMACIÓN INSTITUTO TECNOLÓGICO DE DURANGO PORTAL DE MAESTROS'. Below this is a blue gear icon and the text 'TECNOLÓGICO NACIONAL DE MÉXICO'.

The main section is titled 'Actualización Docente' and 'Cursos'. It specifies the 'Periodo Junio-Octubre 2019' and the 'Formación de Programa Institucional y Actualización Docente y Profesional'. A table lists three available courses:

No.	Curso	Período de realización	Mas info	Inscribirme
1	Diplomado para la Formación y Desarrollo de Competencias Docentes – Módulo II: Planeación del Proceso de Aprendizaje	18 al 22 de junio de 2019 9:00 – 15:00 Hrs.		
2	Diplomado para la Formación de Tutores – Módulo II: Programa de Tutorías Semipresencial	8 al 22 de junio de 2019 9:00 – 15:00 Hrs.		
3	Diplomado para la Formación de Tutores – Módulo II: Programa de Tutorías En línea	18 al 22 de junio de 2019 Horario abierto		


Below the table is a section titled 'Cursos Inscritos' which contains a single entry for course 1, with an 'eliminar' (trash) icon and a document icon next to it.

Figura 20. Selección de Cursos.

Una vez que se haya seleccionado el curso de su interés, el sistema arrojará un horario y la selección de cursos a tomar.

Como se comentó al inicio de este documento, se tiene como opciones el botón de eliminar. Figura 20.1





SISTEMA INTEGRAL DE INFORMACIÓN
INSTITUTO TECNOLÓGICO DE DURANGO
PORTAL DE MAESTROS

Actualización Docente

Cursos

Periodo Junio-Octubre 2019

Formación de Programa Institucional y Actualización Docente y Profesional

No.	Curso	Periodo de realización	Mas info	Inscribirme
1	Diplomado para la Formación y Desarrollo de Competencias Docentes – Módulo II: Planeación del Proceso de Aprendizaje	18 al 22 de junio de 2019 9:00 – 15:00 Hrs.		
2	Diplomado para la Formación de Tutores – Módulo II: Programa de Tutorías Semipresencial	8 al 22 de junio de 2019 9:00 – 15:00 Hrs.		
3	Diplomado para la Formación de Tutores – Módulo II: Programa de Tutorías En línea	18 al 22 de junio de 2019 Horario abierto		

Cursos Inscritos

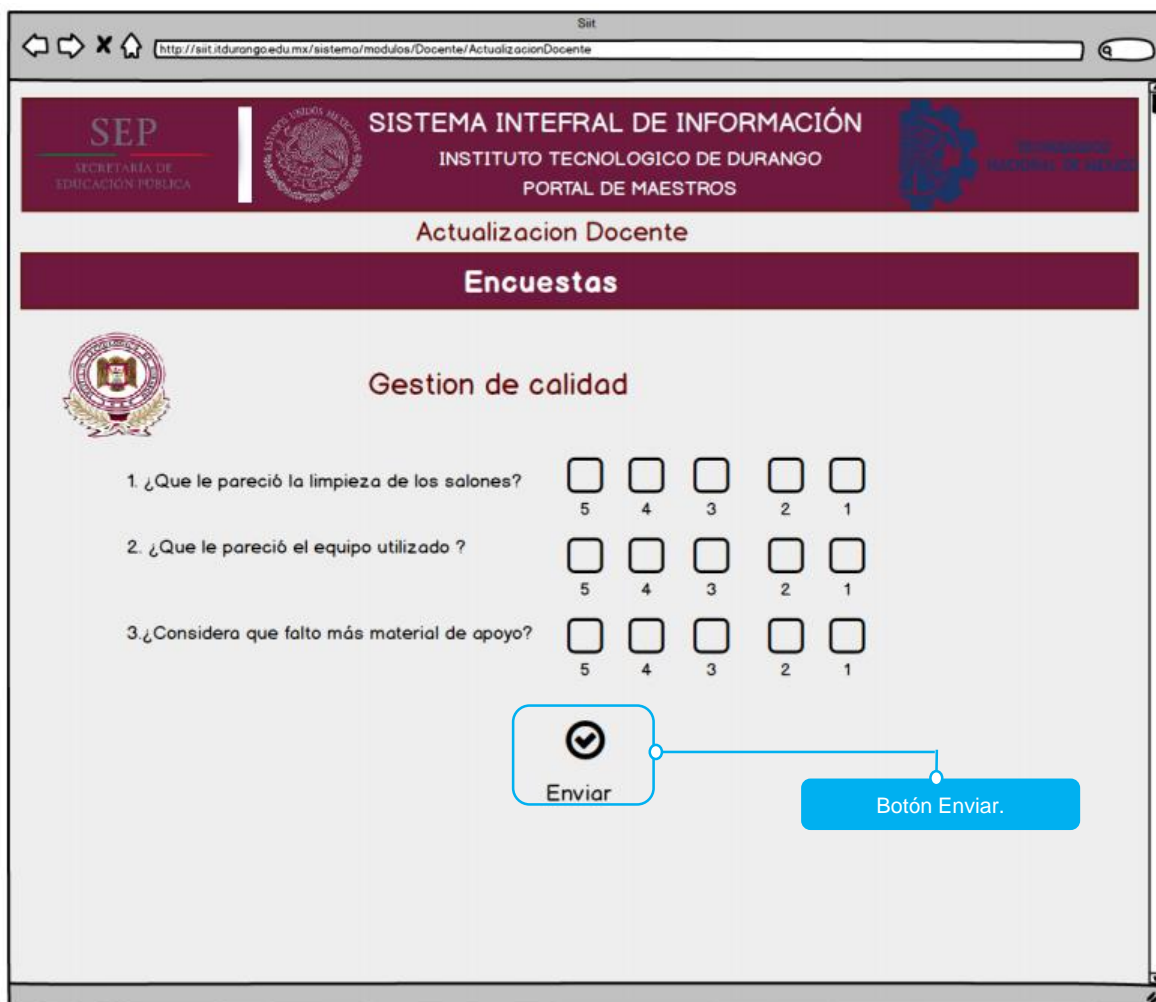
No.	Curso	Periodo de realización
1	Diplomado para la Formación de Tutores – Módulo II: Programa de Tutorías En línea	18 al 22 de junio de 2019 9:00 – 15:00 Hrs.

Encuesta
Gestión de calidad
Encuesta
Capacitación del

Figura 21. Opciones Encuestas.

Encuestas habilitadas.

También la opción de encuestas se encontrará disponible como se observa en la pantalla, posicionándose en la parte inferior derecha, una vez que se haya finalizado el curso, esto es para que puedan evaluar diferentes rubros como lo es el área, servicio, calidad del instructor, etc. Y puedan tener una mejora continua tanto los instructores como el área donde se desarrolla el curso.



Sit

http://sit.itdurango.edu.mx/sistema/modulos/Docente/ActualizacionDocente

SEP SECRETARÍA DE EDUCACIÓN PÚBLICA

SISTEMA INTEGRAL DE INFORMACIÓN

INSTITUTO TECNOLÓGICO DE DURANGO

PORTAL DE MAESTROS

Actualizacion Docente

Encuestas

Gestion de calidad

1. ¿Que le pareció la limpieza de los salones?

5 4 3 2 1

2. ¿Que le pareció el equipo utilizado ?

5 4 3 2 1

3. ¿Considera que faltó más material de apoyo?

5 4 3 2 1

Enviar

Botón Enviar.

Figura 22. Gestión de Calidad - Encuestas

Siendo 5 la calificación más alta y 1 la más baja, se podrá evaluar diferentes rubros para mejorar tanto las áreas, el equipo para el desarrollo del curso, materiales, información, instructor, etc. Una vez finalizado la evaluación se podrá enviar en el botón señalado para su validación y se tome en consideración para la mejora que le corresponde.




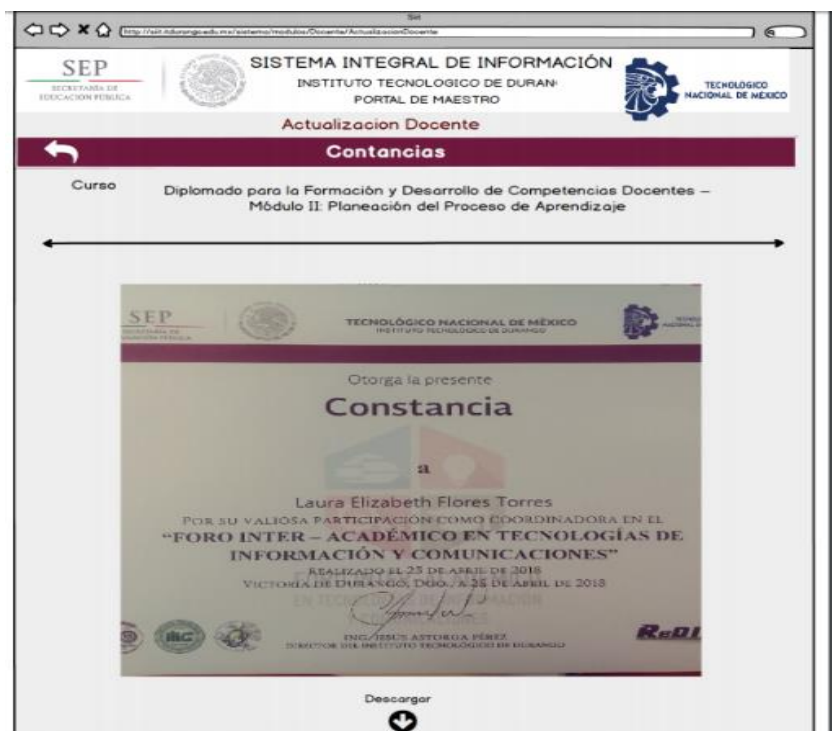
No.	Curso	Período de realización	
1	Diplomado para la Formación y Desarrollo de Competencias Docentes – Módulo II: Planeación del Proceso de Aprendizaje	18 al 22 de junio de 2019 9:00 – 15:00 Hrs.	
2	Diplomado para la Formación de Tutores – Módulo II: Programa de Tutorías Semipresencial	8 al 22 de junio de 2019 9:00 – 15:00 Hrs.	
3	Diplomado para la Formación de Tutores – Módulo II: Programa de Tutorías En línea	18 al 22 de junio de 2019 Horario abierto	

Figura 23. Constancias.

De igual forma, el docente tendrá el beneficio de ver sus constancias activas, constancias pasadas y recién terminadas.



En el botón de la parte Derecha central, podrán verificar estas mismas como se muestra en la Figura 24, pueden descargar estas constancias.

Figura 24. Descargar Constancia.