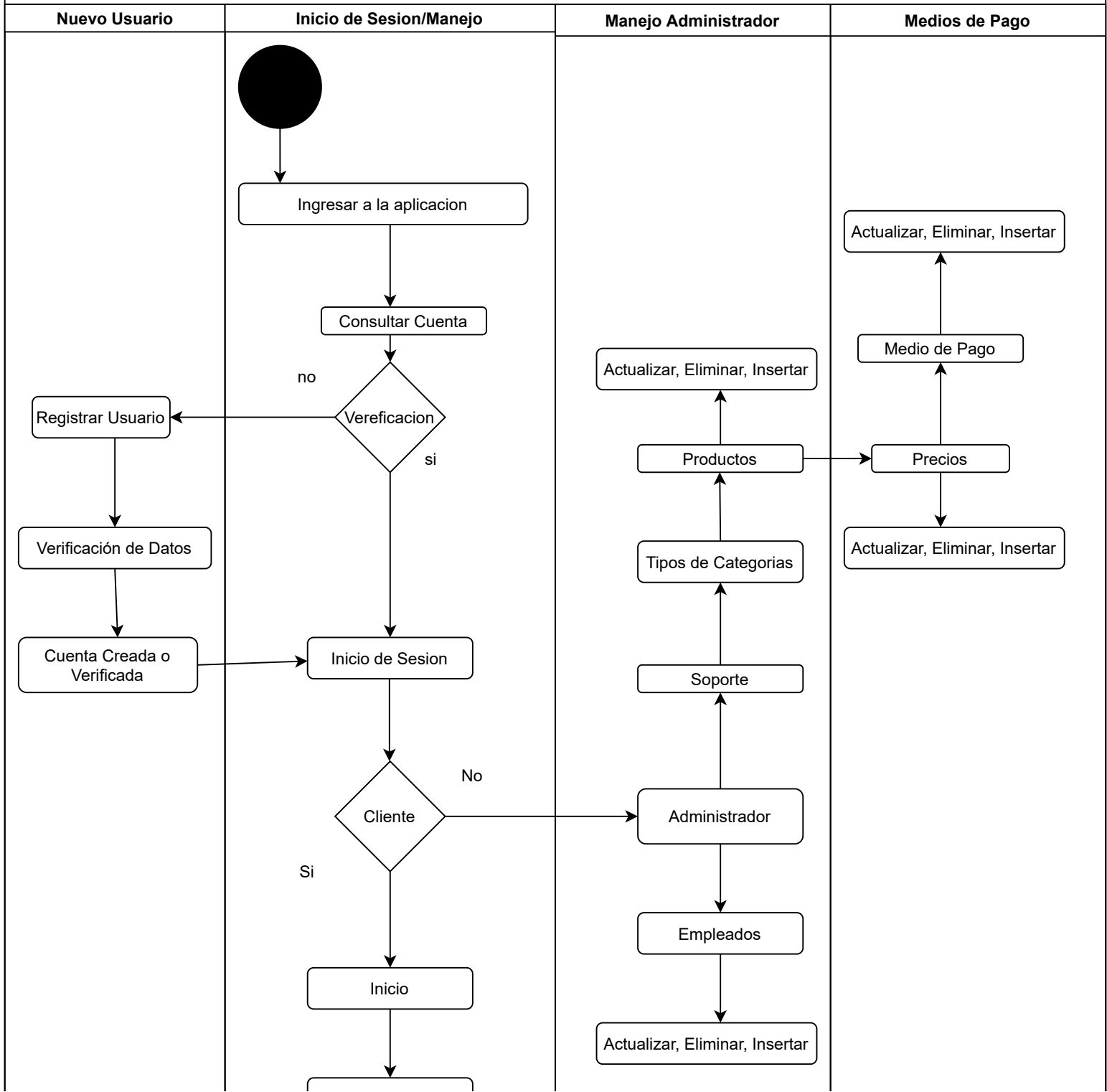
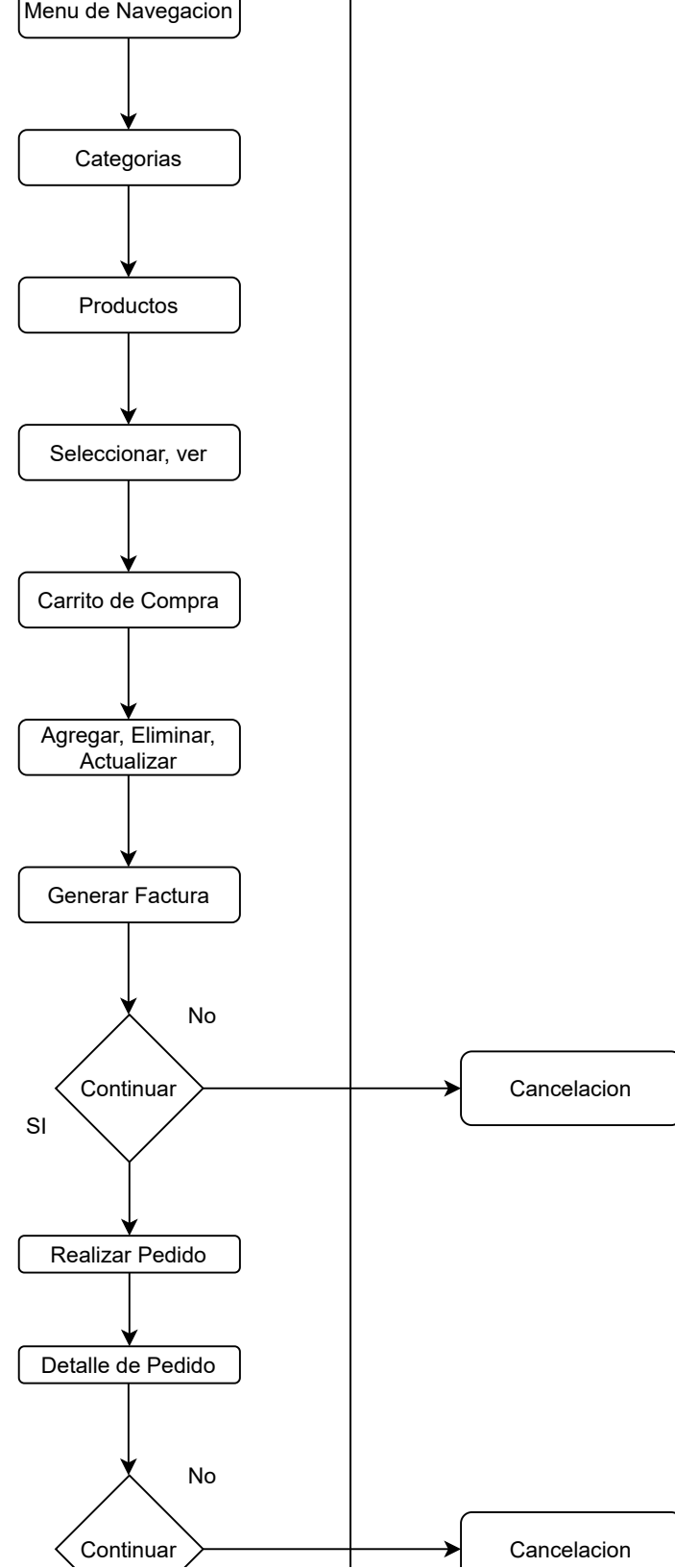
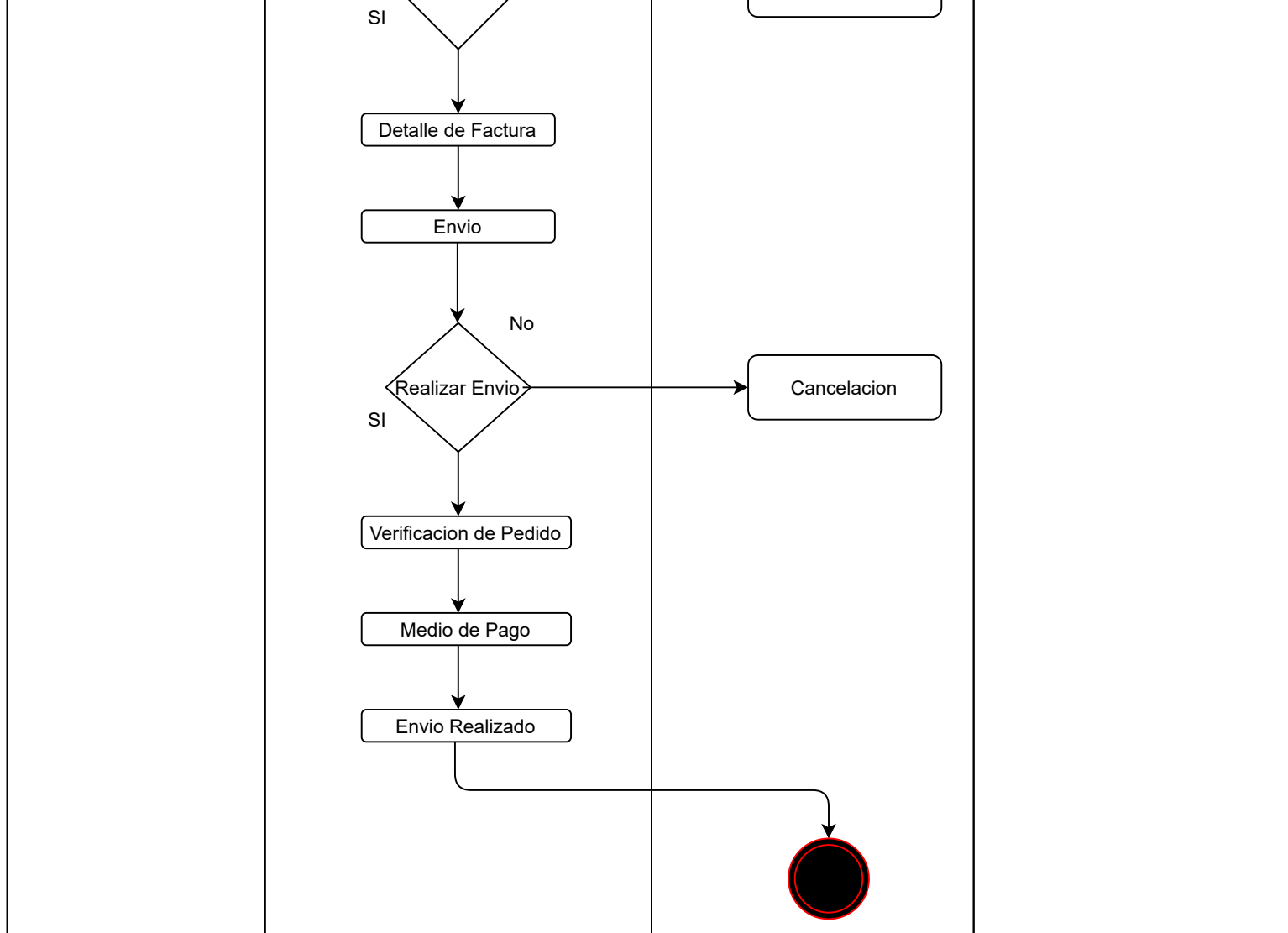


SISTEMA DE INFORMACION







EJEMPLOS DE ACTIVIDADES

Actividad – crear usuario

Actividad	Responsable (Rol)
1. Ingresar a la aplicación (www.fruverespress.com)	Usuario no registrado
2. Consultar cuenta	Usuario no registrado
3. Verificación de credenciales. ¿Correctas? (Read)	Usuario no registrado
SI: iniciar sesión .	Usuario no registrado
NO: seleccione la opción crear cuenta (registrar usuario).	Usuario no registrado
4. Ingresar datos del usuario requeridos.	Usuario no registrado
5. Verificación de datos.	Usuario no registrado
6. Cuenta creada o validada.	Usuario no registrado

Actividad – crear producto

Actividad	Responsable (ROL)
1. <u>Ingresar</u> a la aplicación (www.fruverespress.com)	Administrador del sistema
2. Iniciar sesión como administrador	Administrador
3. ¿Credenciales correctas? (Read)	Administrador
NO: Volver al paso 2.	Administrador
SI: Seleccionar la opción o el menú de Productos y el submenú “Registrar Producto”	Administrador
4. <u>Abrir</u> formulario de productos	Administrador
5. <u>Escribir</u> lo datos del producto	Administrador
6. ¿El producto ya existe? (Read)	Administrador
7. SI: Finalizar	Administrador
8. NO: <u>Seleccionar</u> opción de Guardar Datos	Administrador
9. <u>Finalizar</u> (Create)	Administrador

ACTIVIDAD – ELIMINAR UN USUARIO

Actividad	Responsable (ROL)
1. <u>Ingresar</u> a la aplicación (www.fruverespress.com)	administrador
2. <u>Iniciar</u> sesión como Administrador.	Administrador
3. ¿Credenciales correctas? (Read)	Adminsitrador
NO: Volver al paso 2.	Adminsitrador
SI: Seleccionar el botón o el menú de Usuarios y el submenú “Eliminar Usuario”	Adminsitrador
4. Seleccionar la opción Eliminar Usuario	Adminsitrador
5. ¿El usuario existe? (Read)	Adminsitrador
6. SI: Oprimir botón Eliminar	Adminsitrador
7. NO: Volver a buscar (5)	Adminsitrador
8. <u>Finalizar</u> (Delete)	Adminsitrador