



Formação Power BI Analyst

Desafio de Projeto da DIO

Relatório de Vendas

Selecione a data

01/09/2013



01/12/2014



118,73 Mi

Total das Vendas

1,13 Mi

Unidades Vendidas

9,21 Mi

Total dos Descontos


16,89 Mi

Total do Lucro


101,83 Mi

Soma de COGS


Vendas por Mês



Vendas X Segmento



Total das Vendas por Produto



Vendas por País

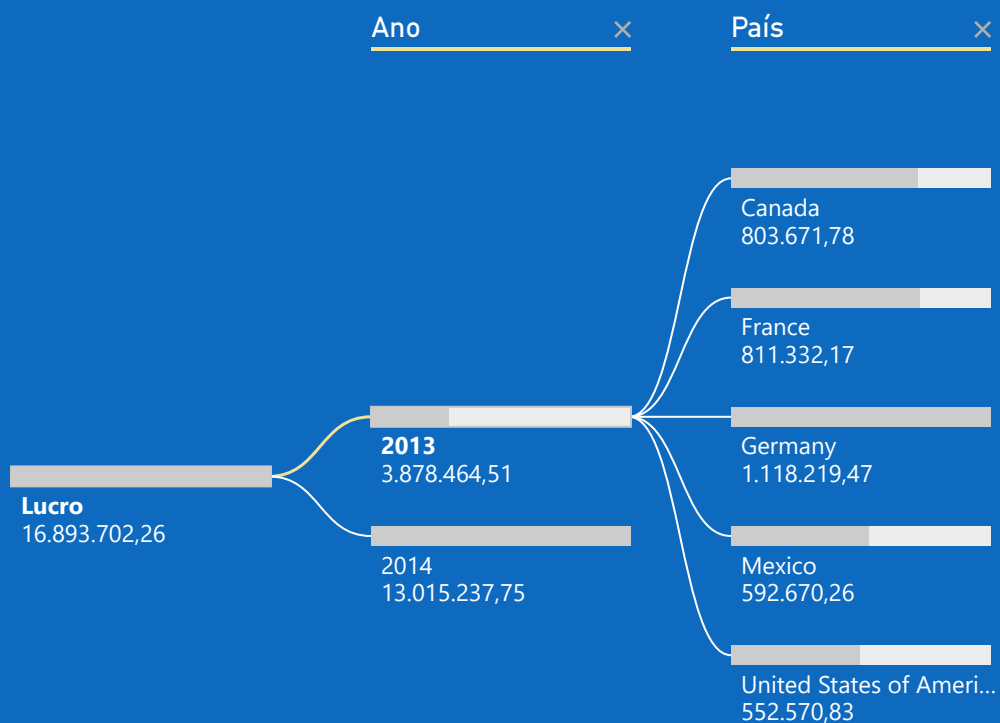





Relatório de Lucro Detalhado

2013

2014



Lucro por País



Lucro por Produto



Distribuição do Lucro Por Trimestre

