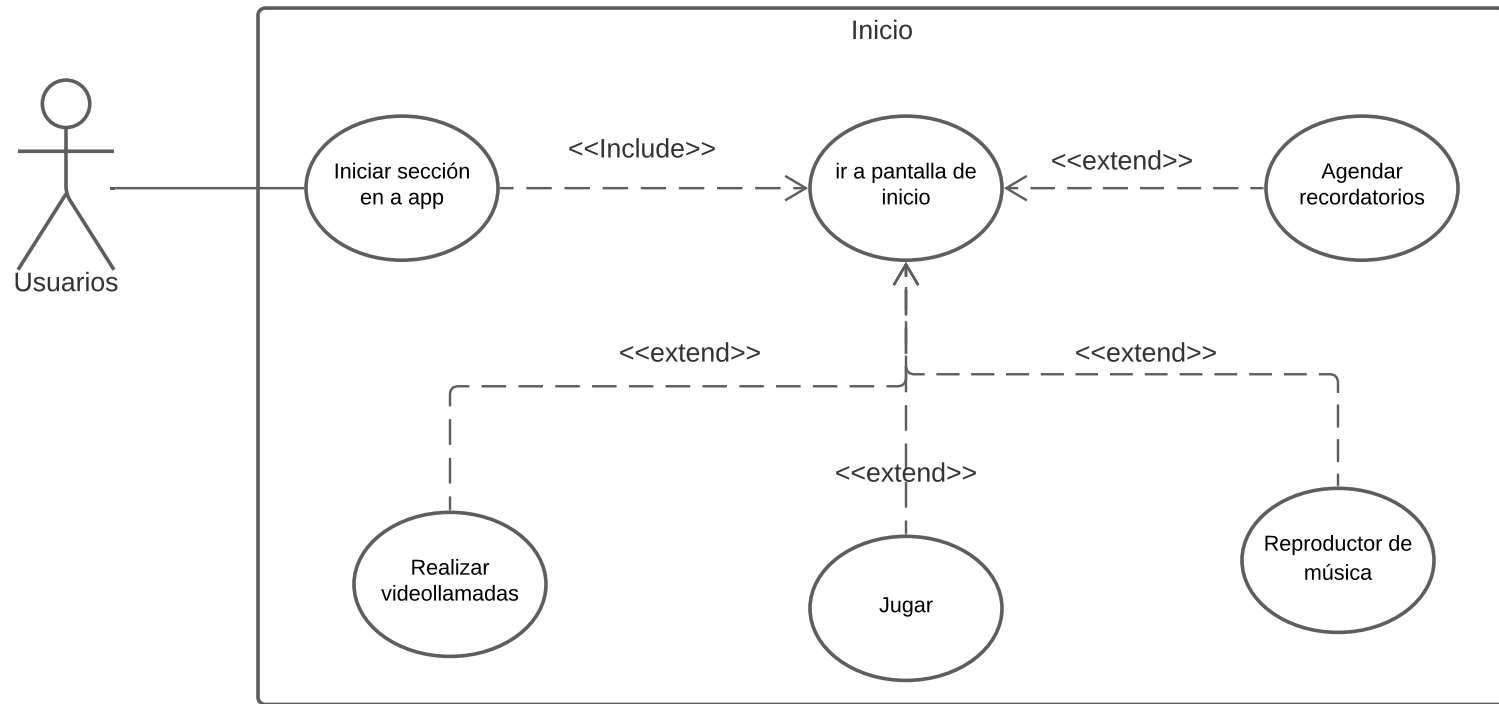
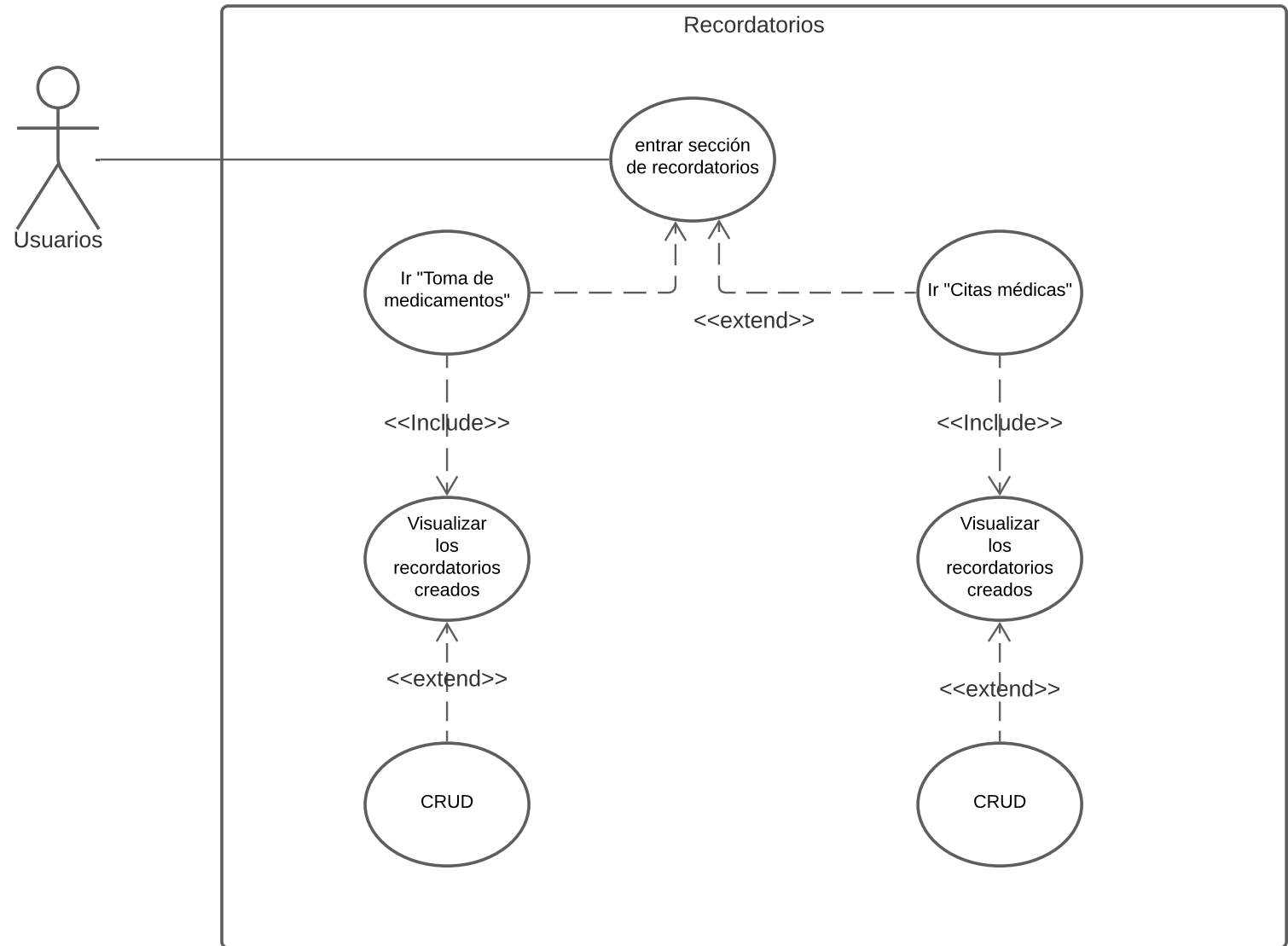


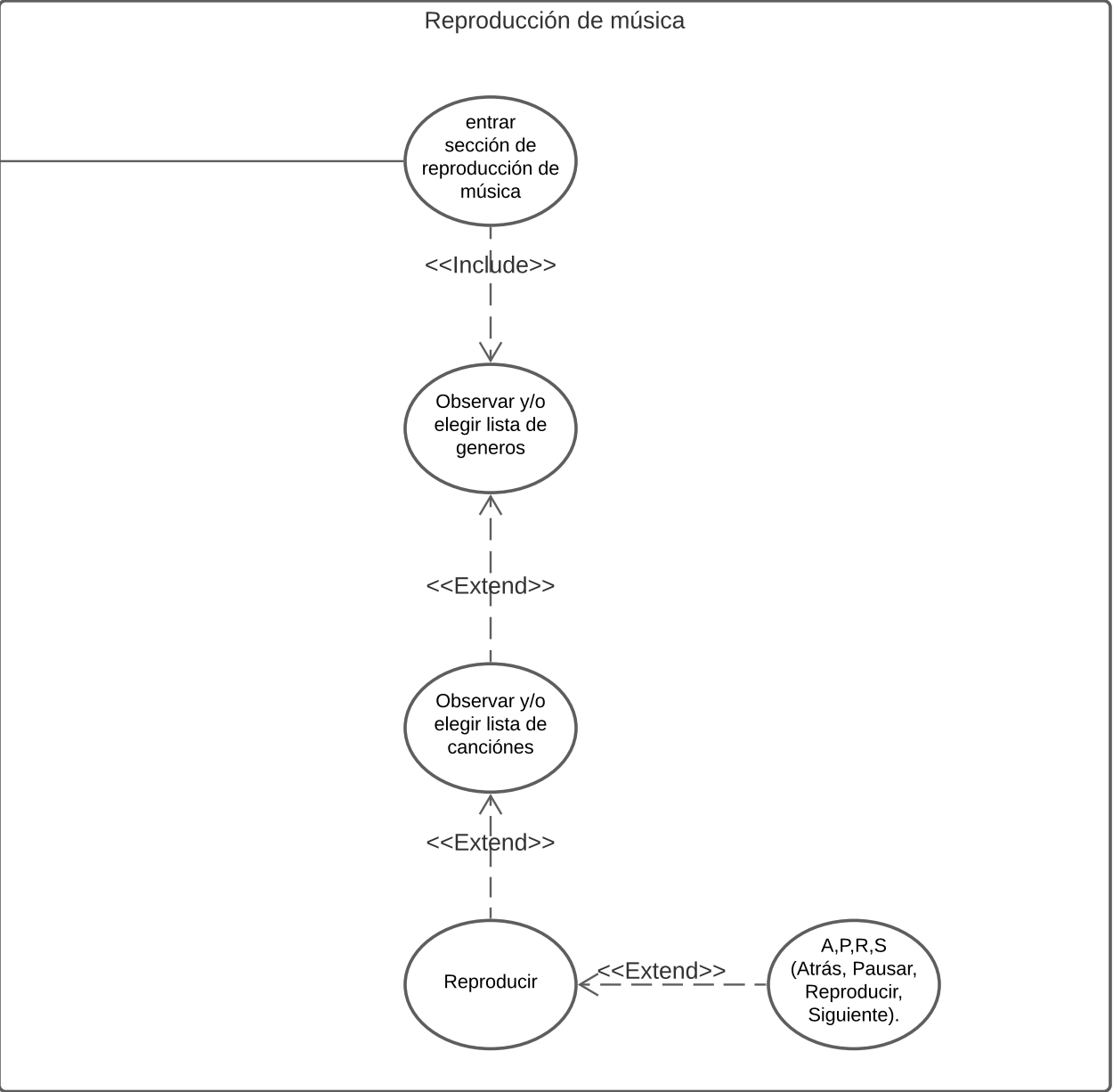

Caso de Uso	Usuario
Actor Primario	Usuarios
Sistema	Only Fifty+
Participantes	Usuario
Nivel	Registrarse e iniciar sesión
Condiciones previas	Ingresar a la aplicación
Operaciones	
1	Registrarse en la app
2	iniciar sección en la app
3	Realizar tutorial por la app
4	Editar el perfil
Extensiones	
1.A	¿Se registro en la app?
1.A.1	Si, si iniciar sesión en la app
1.A.2	Si no, salir
1.B	¿Inicio sesión en la app?
1.B.1	Si, si realizar el tutorial y/o editar el perfil.
1.B.2	Si no, salir



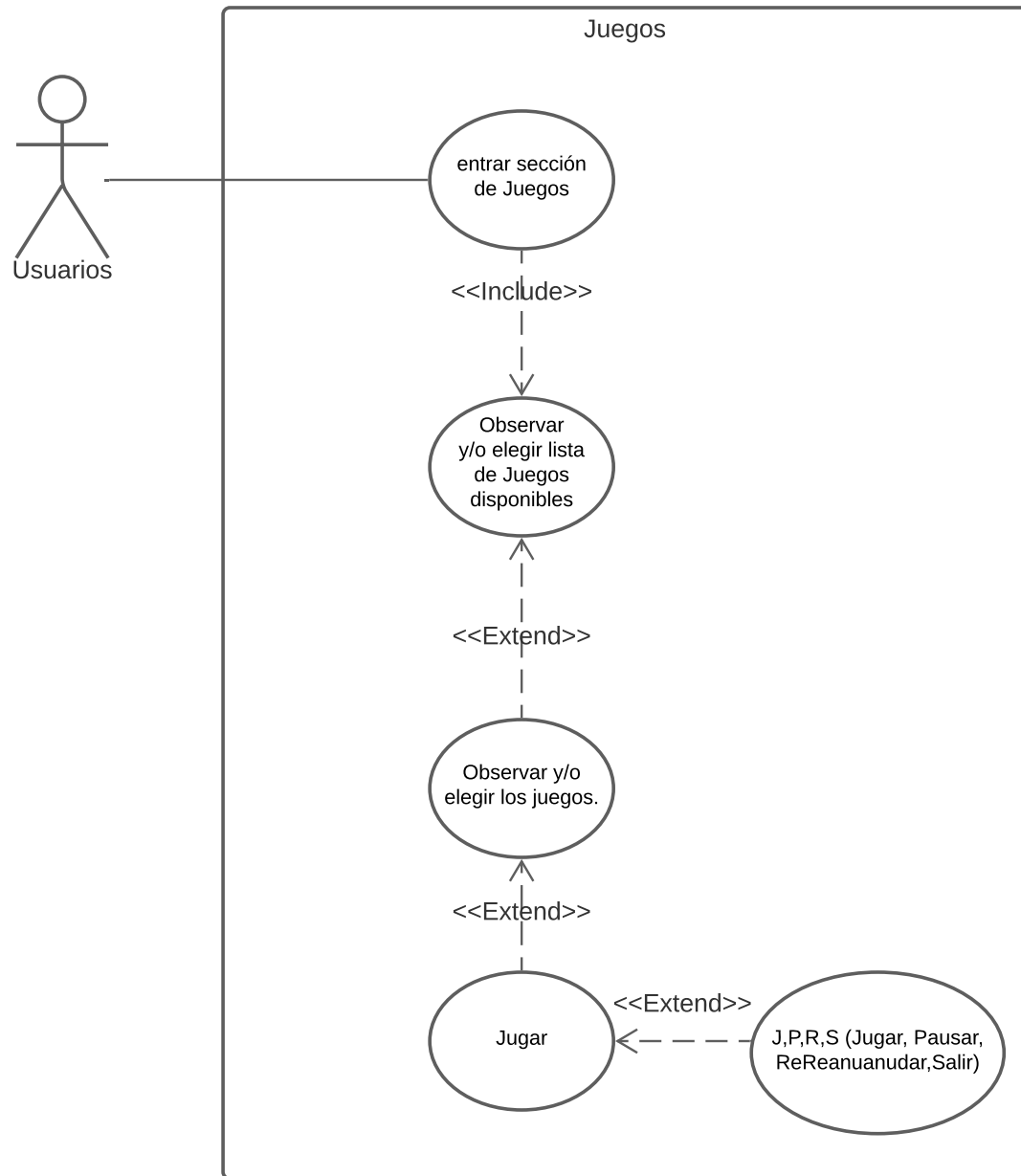
Caso de Uso	Inicio
Actor Primario	Usuarios
Sistema	Only Fifty+
Participantes	Usuario
Nivel	Iniciar sesión y usar la aplicación.
Condiciones previas	Ingresar a la aplicación, registrarse e iniciar sesión.
Operaciones	
1	iniciar sesión en la app
2	Ir a la pantalla de inicio
3	Agendar recordatorio.
4	Realizar videollamada.
5	Jugar
6	Reproducir música.
Extensiones	
1.A	¿Inicio sesión en la app?
1.A.1	Si si, ir a la pantalla de inicio.
1.A.2	Si no, salir.
1.B	¿Está en la pantalla de inicio?
1.B.1	Si si, elija la actividad que desea realizar.
1.B.2	Si no, salir



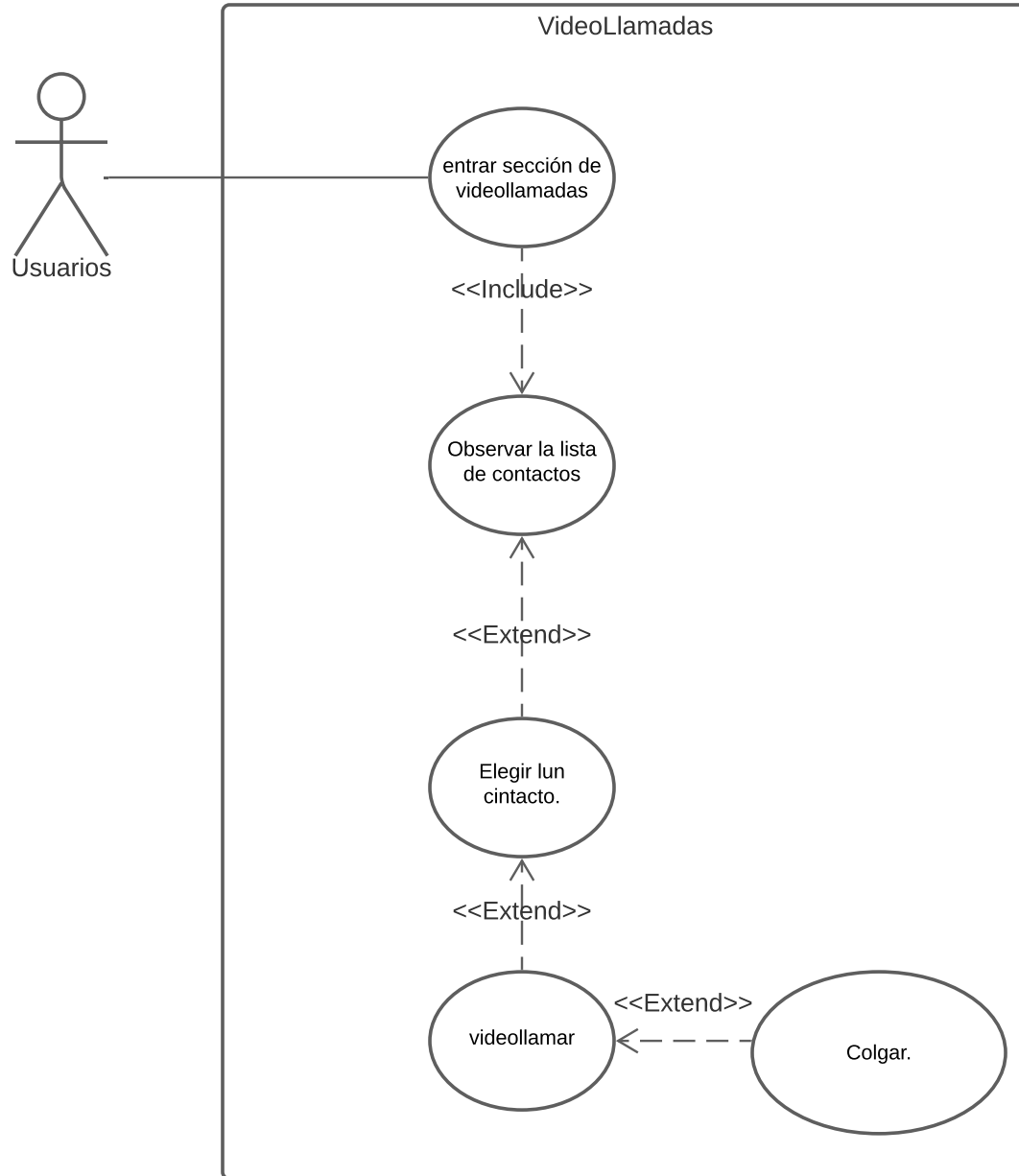
Caso de Uso	Recordatorio
Actor Primario	Usuarios
Sistema	Only Fifty+
Participantes	Usuario
Nivel	Ingresar a la sección de recordatorios y agendar.
Condiciones previas	Ingresar a la aplicación, registrarse, iniciar sesión y entrar a la sección de recordatorios.
Operaciones	
1	Entrar a la sección de recordatorios.
2	Ir a "Toma de medicamentos".
3	Visualizar los recordatorios creados
4	Gestionar datos (CRUD).
5	Ir a "Citas medicas"
6	Visualizar los recordatorios creados
7	Gestionar datos (CRUD).
Extensiones	
1.A	¿Entro a la sección de recordatorios?.
1.A.1	Si si, elegir si desea agendar un recordatorio en la sección de citas medicas o de toma de medicamentos.
1.A.2	Si no, salir.
1.B	¿Eligio toma de medicamentos?
1.B.1	Si si, visualizar los recordatorios y gestionar los datos (CRUD).
1.B.2	Si no, salir.



Caso de Uso	Reproductor_Musical
Actor Primario	Usuarios
Sistema	Only Fifty+
Participantes	Usuario
Nivel	Ingresar a la sección de reproductor musical y reproducir musica
Condiciones previas	Ingresar a la aplicación, registrarse, iniciar sesión y entrar a la sección de reproduccion musical.
Operaciones	
1	Entrar a la sección de reproduccion musical.
2	Ir a "Generos".
3	Ir a "Lista de canciones"
4	Reproducir musica
Extensiones	
1.A	¿Entro a la sección de reproduccion musical?.
1.A.1	Si si, observar los generos.
1.A.2	Si no, salir.
1.B	¿Eligio un genero?
1.B.1	Si si, visuliza la lista de canciones.
1.B.2	Si no, salir.
1.C	¿Eligio una canción?
1.C.1	Si si, reproducir.
1..C.2	Si no, salir.



Caso de Uso	Juegos
Actor Primario	Usuarios
Sistema	Only Fifty+
Participantes	Usuario
Nivel	Ingresar a la sección de Juegos y jugar.
Condiciones previas	Ingresar a la aplicación, registrarse, iniciar sesión y entrar a la seccion de Juegos.
Operaciones	
1	Entrar a la sección de Juegos.
2	Observar y/o elegir la lista de juegos
3	Observar y/o elegir un juego.
4	Jugar.
5	J.P.R.S(Jugar,Pausar,Reanudar,Salir)
Extensiones	
1.A	¿Entro a la sección de juegos?.
1.A.1	Si si, observar y/o elegir la lista de juegos
1.A.2	Si no, salir.
1.B	¿Eligio una lista de juegos?
1.B.1	Si si, observar y/o elegir un juego.
1.B.2	Si no, salir.
1.C	¿Eligio un juego?
1.C.1	Si si, jugar...(J.P.R.S)
1..C.2	Si no, salir.



Caso de Uso	Videollamadas
Actor Primario	Usuarios
Sistema	Only Fifty+
Participantes	Usuario
Nivel	Ingresar a la sección de Videollamadas y realizar videollamadas
Condiciones previas	Ingresar a la aplicación, registrarse, iniciar sesión y realizar viedollamadas
Operaciones	
1	Entrar a la sección de videollamadas
2	Observar "lista de contactos"
3	Elegir un contacto
4	Viedeollamar
5	Colgar
Extensiones	
1.A	¿Entro a la seccion de videollamadas?.
1.A.1	Si si, "observar lista de contactos"
1.A.2	Si no, salir.
1.B	¿Eligio un contacto?
1.B.1	Si si, observar y/o elegir un juego.
1.B.2	Si no, salir.
1.C	¿Eligio un juego?
1.C.1	Si si, videollamar
1..C.2	Si no, salir.