



Mi portafolio

porque hacer el portafolio



- ❑ Presentar su trabajo a nuestras Empresas Aliadas en el Demo Day y ¡Al Mundo!
- ❑ Identificar fortalezas y áreas de oportunidad a nivel código.
- ❑ Reflexionar sobre su desempeño en Laboratorio.

qué información debe tener el portafolio



- ❑ Mínimo 3 proyectos.
- ❑ Datos personales.
- ❑ Forma de contacto.
- ❑ Experiencia y conocimiento adquirido en Laboratorio y a lo largo de mi vida.

qué se evalúa



DISEÑO

- ❑ Calidad del diseño.
- ❑ Experiencia del usuario.
- ❑ Responsive Design.
- ❑ Uso de tendencias.
- ❑ Github Pages.

qué se evalúa



CÓDIGO

- ❑ Aplicación de lo aprendido.
- ❑ Funcionalidad.
- ❑ DRY.

Mockups



mockups



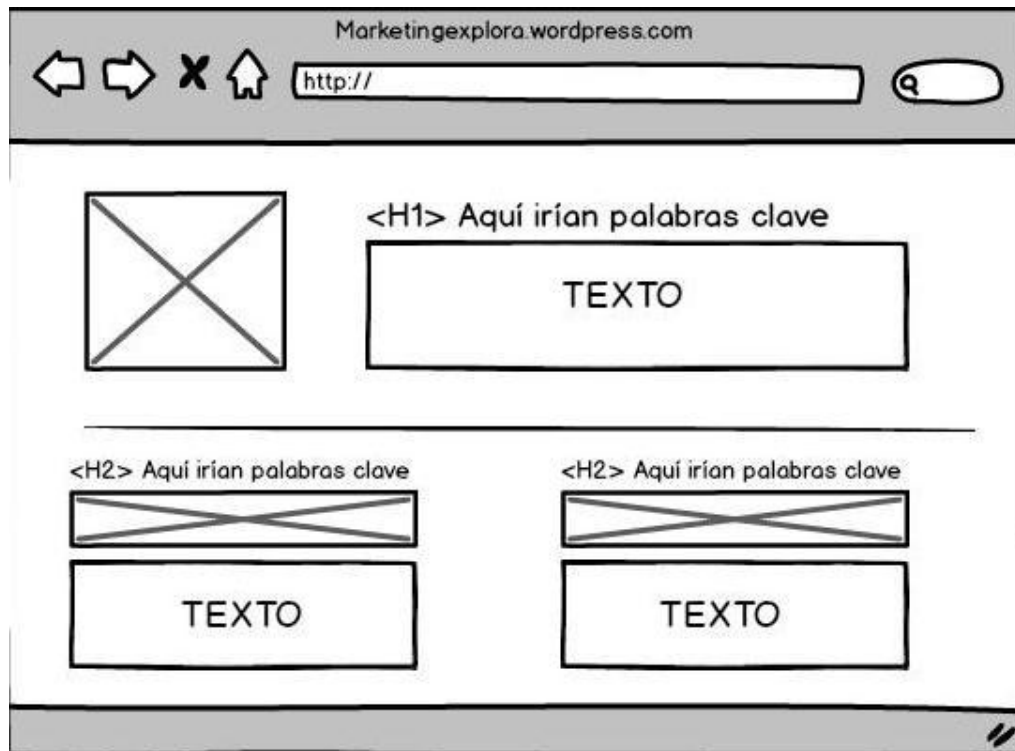
- ❏ Es un prototipo de diseño utilizado para la demostración, evaluación del diseño, promoción, adquirir comentarios de los usuarios, etc.
- ❏ Los mockups abordan la idea “Usted puede arreglarlo ahora en el dibujo con una goma de borrar o más tarde en la obra con un martillo”

mockups



❏ [NinjaMock](#)

❏ [Moqups](#)



Calendarización



4 noviembre	1era entrega	En papel
11 noviembre	2da entrega	Moqup
14 noviembre	Inicio de portafolio	Programación
18 noviembre	Entrega	Github Pages
21 - 25 noviembre	Feedback	Final
Final nov/Prin dic	DEMO DAY	:)

Ejemplos de portafolios



portafolios 1era generación



 [Arisbeth](#)

 [Montse](#)

 [Majo](#)

 [Marisol](#)

portafolios 2da generación



☐ [Sandra](#)

☐ [Lupita](#)

☐ [Elisa](#)

☐ [Grissel](#)

☐ [Ana](#)

☐ [Karen](#)

☐ [Reyna](#)

☐ [Nello](#)

Referencias



tendencias de diseño



 [Awwwards](#)

 [Behance](#)

 [Calltoidea](#)






tipografías



- ❏ [Google Fonts](#)
- ❏ [Adobe Typekit](#)
- ❏ [Font Pair](#)

bancos de imágenes



-  [Design School](#)
-  [Freepik](#)
-  [Pixabay](#)
-  [The Stocks](#)
-  [Free Stock Photos](#)