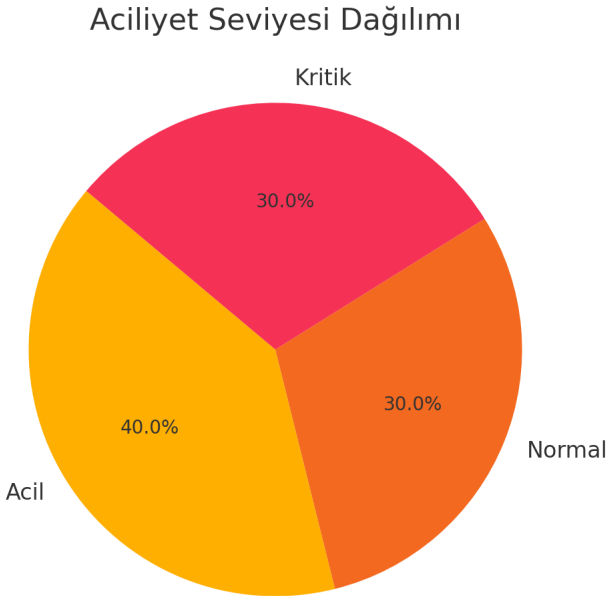


# Hasta Verileri Grafiksel Analizi

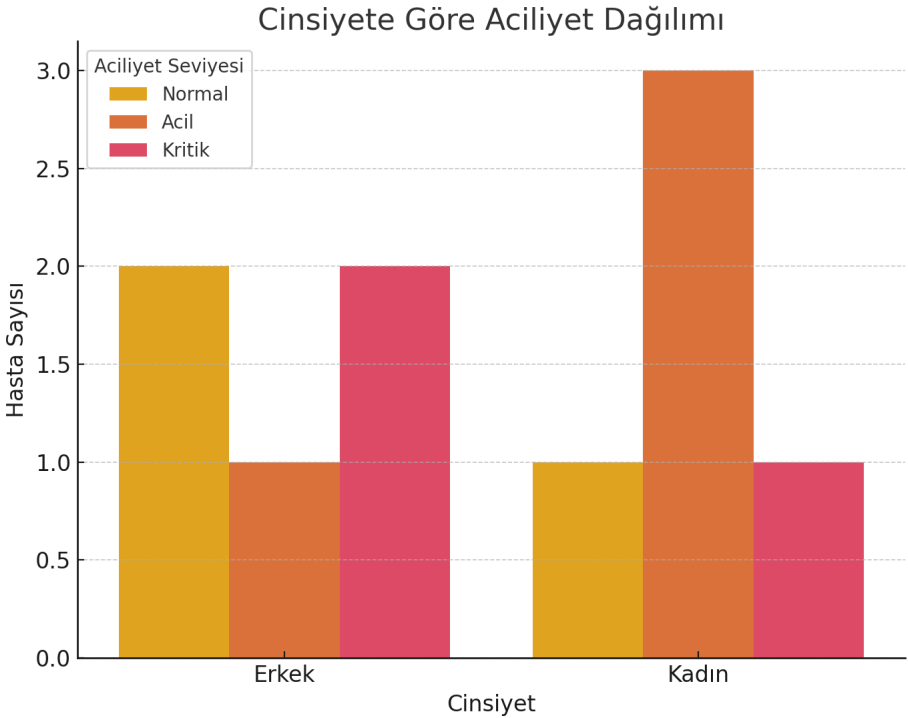
# Aciliyet Seviyesi Dağılımı

Bu grafik, hastaların aciliyet seviyelerine göre yüzdelik dağılımını göstermektedir. Sağlık ekipleri için en fazla hangi aciliyet seviyesinde hasta ile karşılaşıldığını anlamak için önemlidir.



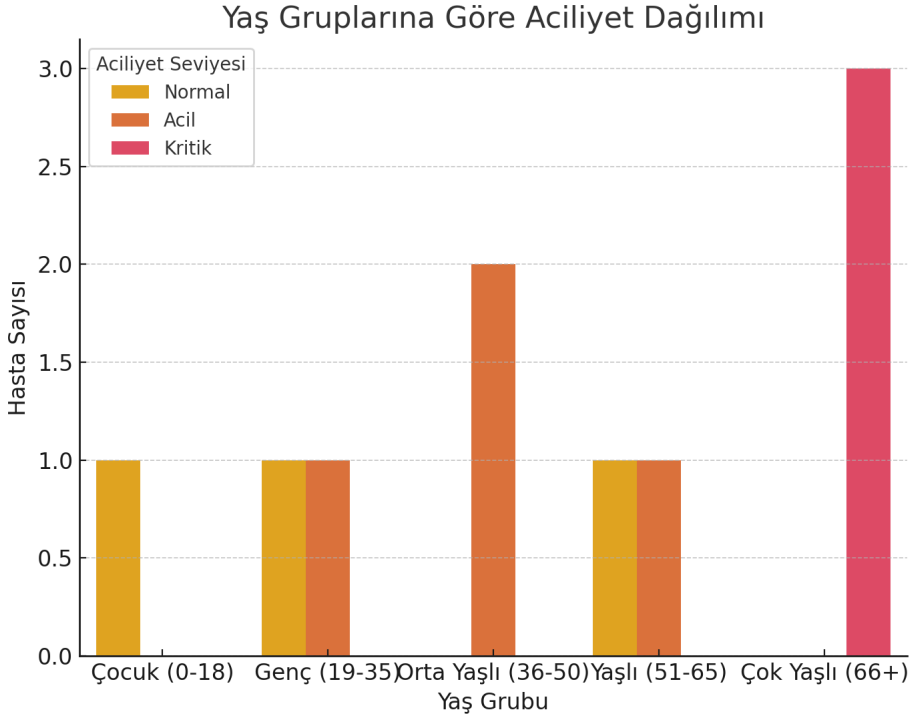
# Cinsiyete Gre Aciliyet Dağılımı

Bu grafik, kadın ve erkek hastaların aciliyet seviyelerine gre nasıl dağıldığını gsterir. Cinsiyetin aciliyet zerindeki etkisini analiz etmek iin kullanılabilir.



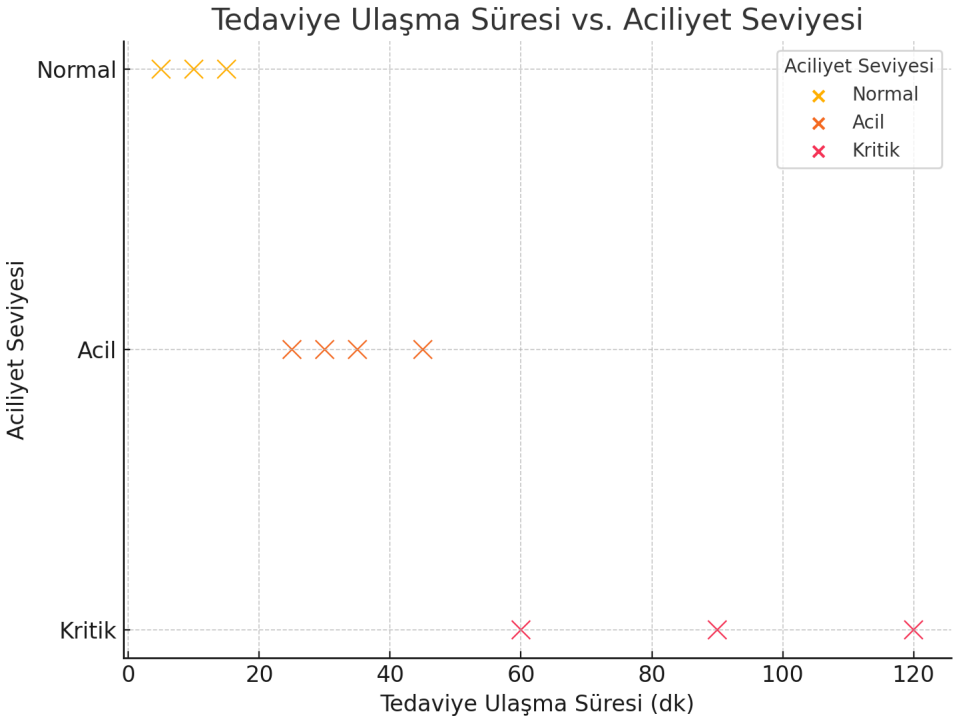
## Yaş Gruplarına Göre Aciliyet Dağılımı

Bu grafik, farklı yaş gruplarındaki hastaların aciliyet seviyelerine göre nasıl dağıldığını göstermektedir. Yaş faktörünün aciliyet seviyesi üzerindeki etkisini anlamak için faydalıdır.



# Tedaviye Ulaşma Süresi vs. Aciliyet

Bu grafik, hastaların tedaviye ulaşma süresi ile aciliyet seviyesi arasındaki ilişkiyi analiz etmektedir. Örneğin, tedavi süresi uzun olan hastalar genellikle daha kritik durumda mı?



# Kronik Hastalık vs. Aciliyet Dağılımı

Bu grafik, kronik hastalıkları olan hastaların aciliyet seviyelerine göre nasıl dağıldığını göstermektedir. Özellikle diyabet ve hipertansiyon gibi hastalıkların aciliyet üzerindeki etkisini incelemek için kullanılır.

