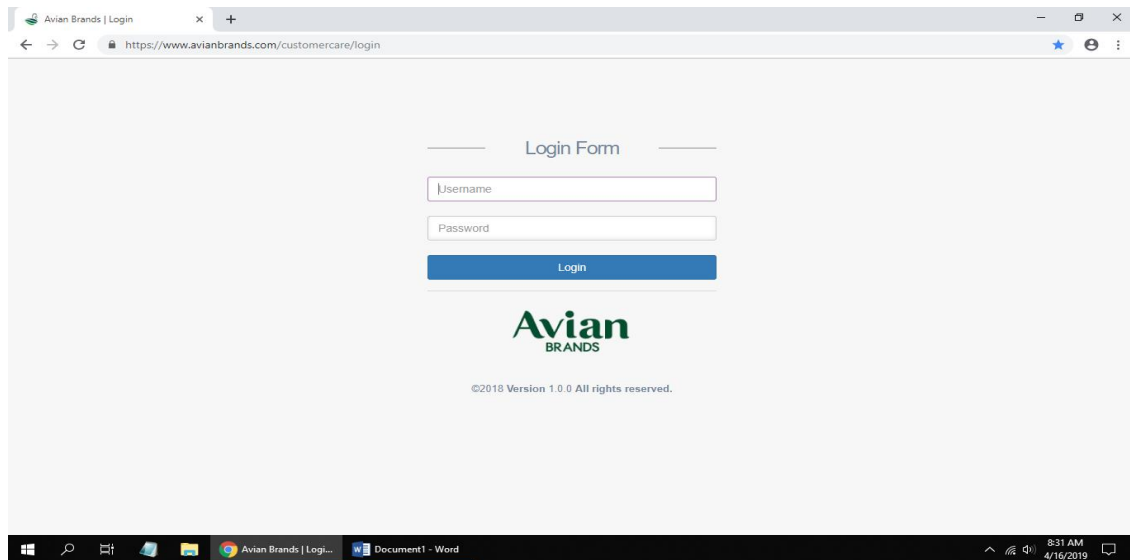
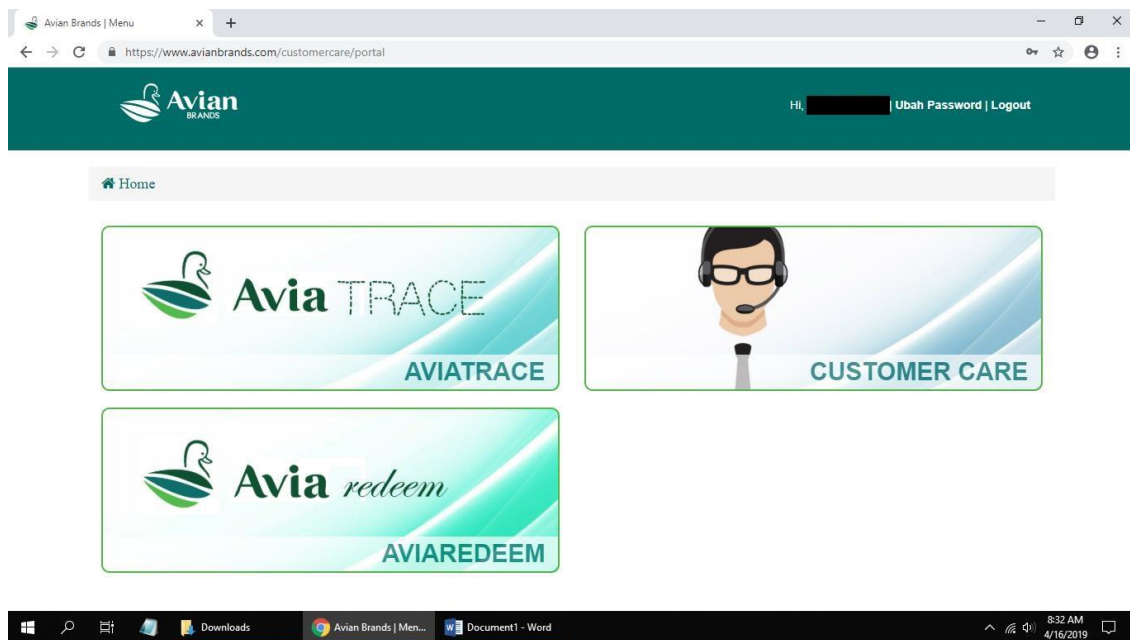


## Panduan dalam menggunakan Avian Redeem

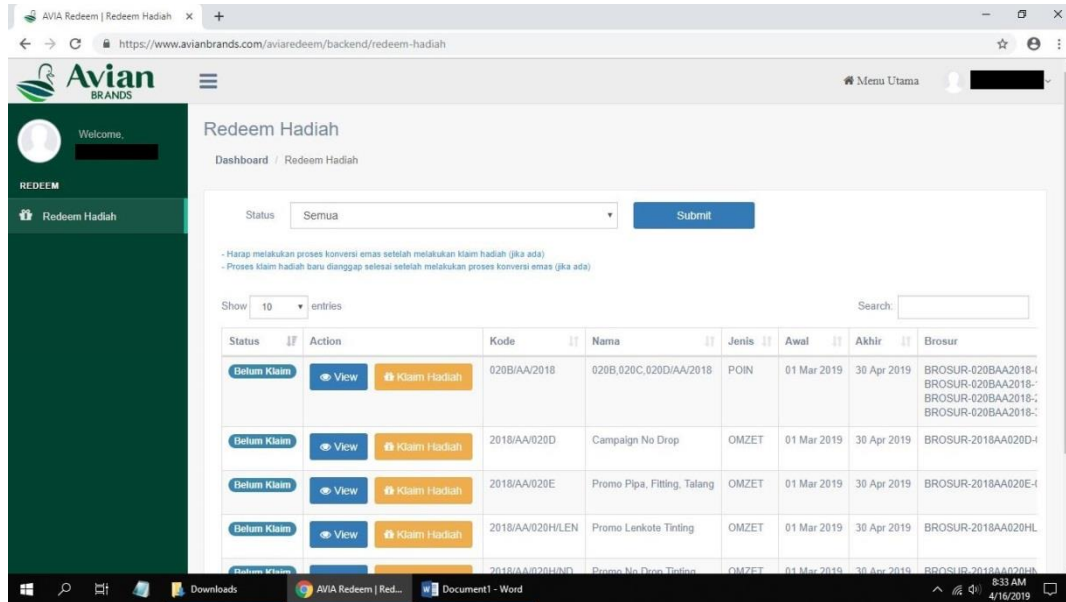
1. Masuk ke <https://www.avianbrands.com/customercare/login>



2. Login menggunakan username sesuai dengan username dan password untuk membuka program AviaTrace, kemudian akan muncul tampilan seperti gambar dibawah ini



3. Akan muncul tampilan seperti dibawah ini, kemudian klik menu Avia Redeem, berikut tampilan pada Avia Redeem



4. Terdapat tampilan
  - a. Status = menunjukkan apakah agen sudah pernah klaim hadiah tersebut/belum
  - b. Action = view menunjukkan penukaran yang dilakukan oleh agen
  - c. Klaim Hadiah = menunjukkan klaim hadiah yang dilakukan agen
  - d. Konversi emas = menunjukkan pecahan emas yang diperlukan agen
5. Untuk Klaim hadiah, klik tombol klaim hadiah, maka akan muncul tampilan

Omzet tepat waktu	Disc pembelian	Omzet netto dgn disc 21.00000
XXXXXXXXXX	31.13400	XXXXXXXXXX

Sisa Omzet : XXXXXXXXXXXX

Saran (max redeem per hadiah dari sisa omzet / poin) :

Emas Dalam Satuan Gram XXXXX

10 Botol Lem Viplas @55 Gr XXXXXXXX

List Hadiah

Hadiah	Jumlah (Paket)	Harga / Poin	Jumlah (Total)	Satuan
Emas Dalam Satuan Gram	XXXXXXXXXX	6.800.000	XXXXXXXXXX	BH
10 Botol Lem Viplas @55 Gr	XXXXXXXXXX	1.100.000	XXXXXXXXXX	IP

Cancel Submit

6. Isikan jumlah emas dan hadiah lainnya pada kolom (Jumlah(Paket)). Redeem hadiah menggunakan satuan paket dan jumlah hadiah total yang diterima terdapat pada kolom **Jumlah(Total)** dengan satuan sesuai dengan kolom **Satuan**

7. Setelah data di submit, maka status akan berubah dari “belum klaim” menjadi “belum konversi”

The screenshot shows the AVIA Redeem | Redeem Hadiah page. A green banner at the top indicates "Data saved successfully". Below this, there is a status filter dropdown set to "Semua" and a "Submit" button. A message states: "Harap melakukan proses konversi emas setelah melakukan klaim hadiah (jika ada)" and "Proses klaim hadiah baru dianggap selesai setelah melakukan proses konversi emas (jika ada)". The main table displays 5 entries, all with a status of "Belum Klaim". Each entry has a "View" button and a "Klaim Hadiah" button. The table columns are: Status, Action, Kode, Nama, Jenis, Awal, Akhir, Brosur, and Omzet.

Status	Action	Kode	Nama	Jenis	Awal	Akhir	Brosur	Omzet
Belum Klaim	View Klaim Hadiah	020B/AA/2018	020B,020C,020D/AA/2018	POIN	01 Mar 2019	30 Apr 2019	BROSUR-020BAA2018-0.png BROSUR-020BAA2018-1.png BROSUR-020BAA2018-2.png BROSUR-020BAA2018-3.png	0
Belum Konversi	View Konversi Emas	2018/AA/020D	Campaign No Drop	OMZET	01 Mar 2019	30 Apr 2019	BROSUR-2018AA020D-0.png	
Belum Klaim	View Klaim Hadiah	2018/AA/020E	Promo Pipa, Fitting, Talang	OMZET	01 Mar 2019	30 Apr 2019	BROSUR-2018AA020E-0.png	
Belum Klaim	View Klaim Hadiah	2018/AA/020HLEN	Promo Lenkote Tinting	OMZET	01 Mar 2019	30 Apr 2019	BROSUR-2018AA020HLEN-0.png	
Belum Klaim	View Klaim Hadiah	2018/AA/020HND	Promo No Drop Tinting	OMZET	01 Mar 2019	30 Apr 2019	BROSUR-2018AA020HND-0.png	

Showing 1 to 5 of 5 entries

8. Klik tombol konversi emas

The screenshot shows the AVIA Redeem | Konversi Emas page. It displays campaign details for "2018/AA/020D" (Campaign No Drop). The brosur is "BROSUR-2018AA020D-0.png". A note states: "\* hadiah yang diberikan adalah subject PPH 23 15%". Below this, there is a table with columns: Omzet tepat waktu, Disc pembelian, and Omzet netto dgn disc. The total emas is shown as "Total Emas (gr) : XXXXXX". A table titled "List Hadiah" lists three items: Emas Murni 1 Gr, Emas Murni 5 Gr, and Emas Murni 100 Gr, each with a quantity of 0 and a unit of BH. At the bottom, there are "Cancel" and "Submit" buttons.

Omzet tepat waktu	Disc pembelian	Omzet netto dgn disc
XXXXXX	XXXXXX	XXXXXX

Total Emas (gr) : XXXXXX

Hadiah	Jumlah	Satuan
Emas Murni 1 Gr	0	BH
Emas Murni 5 Gr	0	BH
Emas Murni 100 Gr	0	BH

9. Dari Total kebutuhan emas, Agen memilih pecahan emas, kemudian submit, maka status akan berubah menjadi “Sudah Klaim”, klik View untuk dapat melihat total yang sudah di klaim agen

AVIA Redeem | Redeem Hadiah x

https://www.avianbrands.com/aviaredeem/backend/redeem-hadiah

Redeem Hadiah

Data saved successfully

Status: Semua Submit

- Harap melakukan proses konversi emas setelah melakukan klaim hadiah (jika ada)  
- Proses klaim hadiah baru dianggap selesai setelah melakukan proses konversi emas (jika ada)

Show 10 entries Search:

Status	Action	Kode	Nama	Jenis	Awal	Akhir	Brosur	Omzet Netto
Belum Klaim	<a href="#">View</a> <a href="#">Klaim Hadiah</a>	020B/AA/2018	020B,020C,020D/AA/2018	POIN	01 Mar 2019	30 Apr 2019	BROSUR-020BAA2018-0.png BROSUR-020BAA2018-1.png BROSUR-020BAA2018-2.png BROSUR-020BAA2018-3.png	0
Sudah Klaim	<a href="#">View</a>	2018/AA/020D	Campaign No Drop	OMZET	01 Mar 2019	30 Apr 2019	BROSUR-2018AA020D-0.png	
Belum Klaim	<a href="#">View</a> <a href="#">Klaim Hadiah</a>	2018/AA/020E	Promo Pipa, Fitting, Talang	OMZET	01 Mar 2019	30 Apr 2019	BROSUR-2018AA020E-0.png	
Belum Klaim	<a href="#">View</a> <a href="#">Klaim Hadiah</a>	2018/AA/020H/LEN	Promo Lenkote Tinting	OMZET	01 Mar 2019	30 Apr 2019	BROSUR-2018AA020HLEN-0.png	
Belum Klaim	<a href="#">View</a> <a href="#">Klaim Hadiah</a>	2018/AA/020H/ND	Promo No Drop Tinting	OMZET	01 Mar 2019	30 Apr 2019	BROSUR-2018AA020HND-0.png	

Showing 1 to 5 of 5 entries Previous Next

© 2019 Version 1.0.0 All rights reserved | Gentellella - Bootstrap Admin Template by Colorlib

Windows taskbar: AVIA Redeem | Red... Document1 - Word 9:00 AM 4/16/2019