

Proyección de mejora financiera



Aerolíneas de
los Zares

Hoja 1

Hoja 2

Hoja 3

Aerolíneas de los zares: proyección de mejora financiera

Filtros

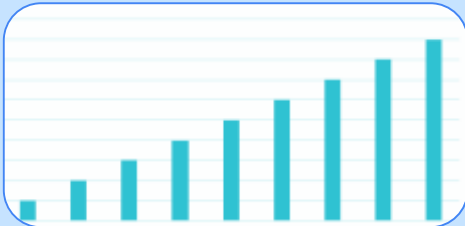
-XXXX

-XXXX

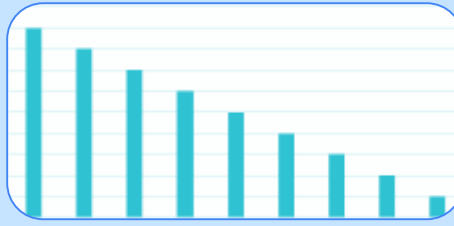
-XXXX

-XXXX

Rutas con mayor cantidad de ventas



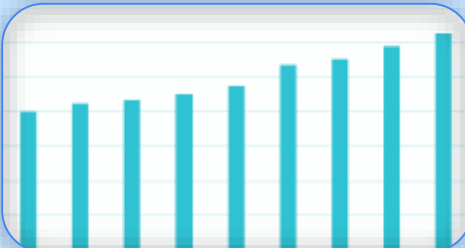
Rutas con menor cantidad de ventas



Promedios de ventas por vuelo

\$\$XXXXXXXX

Vuelos por ruta



Aeropuerto por ciudad



Pasajeros

xxxxxxx