

































| |
|---|
| Название : Регрессионный чек-лист |
| Описание: Нет описания |
| Аббревиатура: РЕГР |
| Регулярность прохождения: Не указано |
| Тип чек-листа: Проверки и результаты |
| Статус: В процессе создания |

| Название группы: Создать новый урок | | |
|---|--|--|
| Описание: Нет описания | | |
| Номер | Проверка | Ожидаемый результат |
|  РЕГР 1  | Открыть сайт https://teachers.skyeng.ru | сайт открылся |
|  РЕГР 2  | Перейти во вкладку “Расписание” | открылся календарь событий |
|  РЕГР 3  | Нажать на кнопку “+” в правом верхнем углу календаря | открылось окно с параметрами |
|  РЕГР 4  | Перейти во вкладку “Новый урок” | открылось окно с параметрами ввода |
|  РЕГР 5  | Заполнить поля валидными значениями | отобразились выбранные параметры |
|  РЕГР 6  | Нажать на кнопку “Добавить в расписание” | созданный урок отобразился в календаре |

| Название группы: Перенос ранее созданного урока на другую дату | | |
|--|--|--|
| Описание: Нет описания | | |
| Номер | Проверка | Ожидаемый результат |
|  РЕГР 7  | Открыть сайт https://teachers.skyeng.ru | сайт открылся |
|  РЕГР 8  | Перейти во вкладку “Расписание” | открылся календарь событий |
|  РЕГР 9  | Нажать ЛКМ на урок в календаре | отобразилось окно с параметрами урока |
|  РЕГР 10  | Нажать кнопку “перенести” | открылось окно с полями для заполнения |
|  РЕГР 11  | Заполнить поля валидными значениями и нажать кнопку “перенести” | урок успешно перенесен |

| Название группы: Отменить урок | | |
|--|--|--|
| Описание: Нет описания | | |
| Номер | Проверка | Ожидаемый результат |
|  РЕГР 12  | Открыть сайт https://teachers.skyeng.ru | сайт открылся |
|  РЕГР 13  | Перейти во вкладку “Расписание” | открылся календарь событий |
|  РЕГР 14  | Нажать ЛКМ на урок в календаре | отобразилось окно с параметрами урока |
|  РЕГР 15  | Нажать кнопку “отменить урок” | открылось окно с полями для заполнения |
|  РЕГР 16  | Заполнить поля валидными значениями и нажать кнопку “отменить урок” | урок удален из календаря |