



# CENY VYBRANÝCH DRUHŮ POTRAVIN 2006-2018

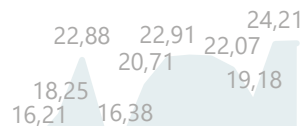
## Chléb

průměr/Kč

20,75

max./Kč

27



**24,27!**  
Cíl: 20,75 (-16.95%)  
2018

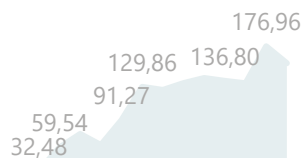
## Máslo

průměr/Kč

112,03

max./Kč

241



**157,32!**  
Cíl: 112,03 (-40.43%)  
2018

## Mléko

průměr/Kč

15,45

max./Kč

23



**14,68✓**  
Cíl: 15,45 (+4.99%)  
2018





# CENY VYBRANÝCH DRUHŮ POTRAVIN 2006–2018

Vybrat vše

Hlavní město Praha

Jihočeský kraj

Jihomoravský kraj

Karlovarský kraj

Kraj Vysočina

Královéhradecký kraj

Liberecký kraj

Moravskoslezský kraj

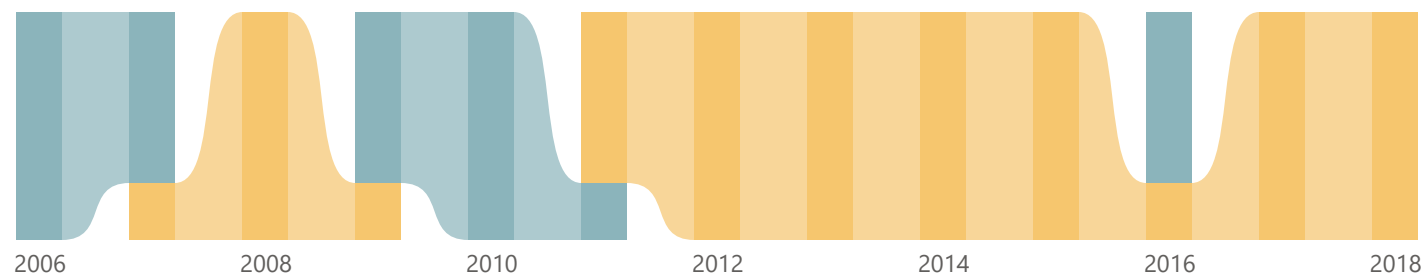
Olomoucký kraj

Pardubický kraj

Plzeňský kraj

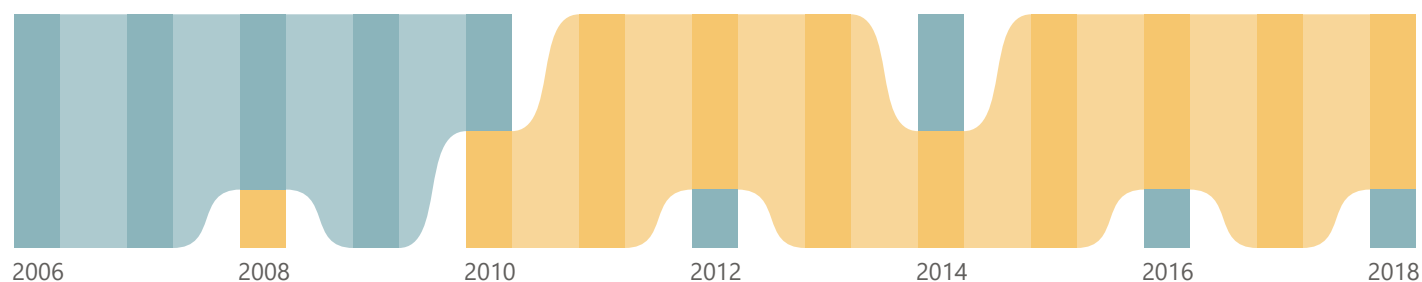
Chléb - poměr zjištěných cen nad a pod průměrem

● cena nad průměrem ● cena pod průměrem



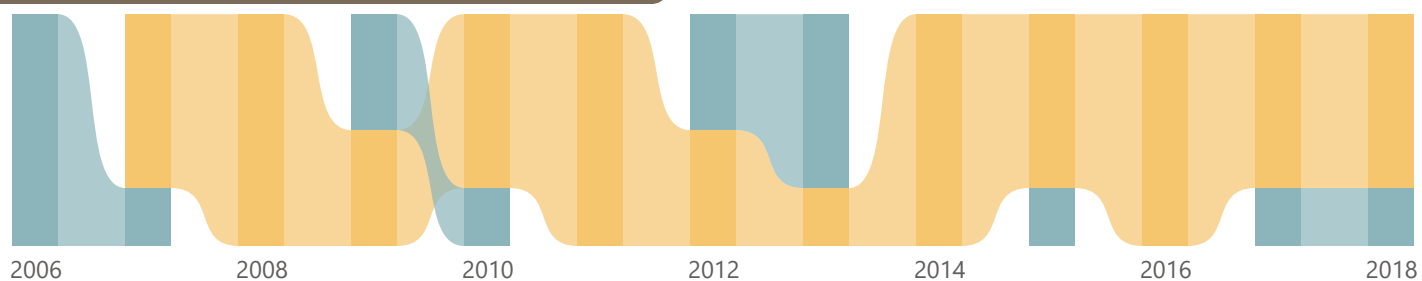
Máslo - poměr zjištěných cen nad a pod průměrem

● cena nad průměrem ● cena pod průměrem



Mléko - poměr zjištěných cen nad a pod průměrem

● cena nad průměrem ● cena pod průměrem



# CENY VYBRANÝCH DRUHŮ POTRAVIN 2006-2018

Vybrat vše

Hlavní město  
Praha

Jihočeský kraj

Jihomoravský  
kraj

Karlovarský kraj

Kraj Vysočina

Královéhradecký  
kraj

Liberecký kraj

Moravskoslezský  
kraj

Olomoucký kraj

Pardubický kraj

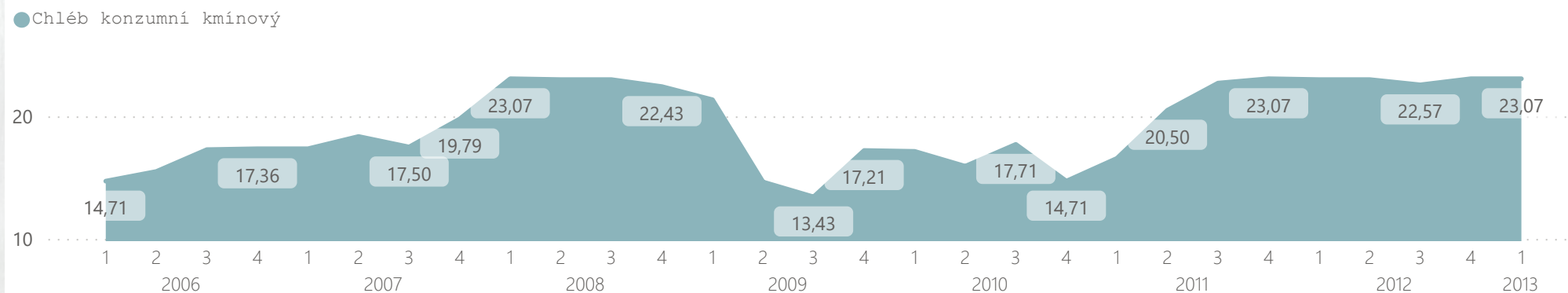


Chléb konzumní kmínový

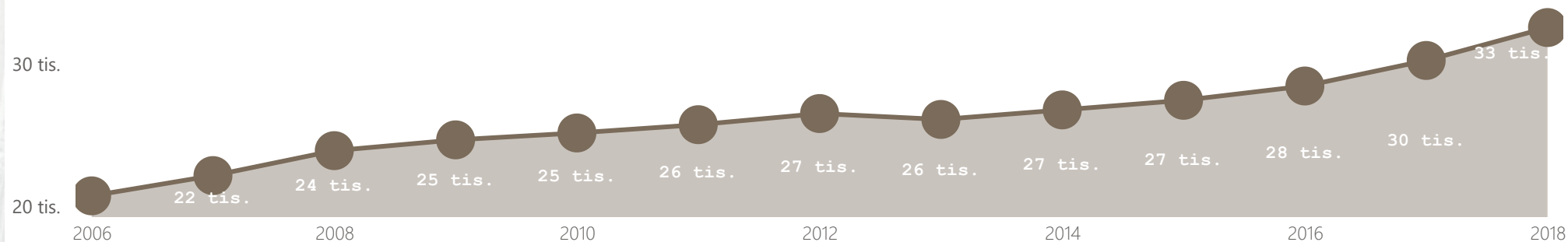
Máslo

Mléko polotučné  
pasterované

## Vývoj cen vybraných potravin dle let a krajů / Kč



## Mzda průměrná detail



2006 - 2018

2015 - 2018