

FE Project

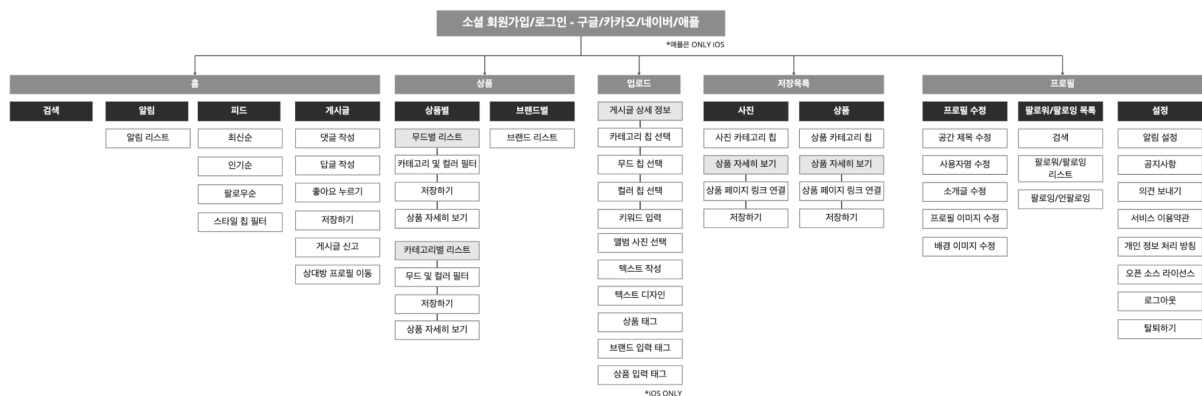
1. IA

Definition

- 사용자가 원하는 정보를 쉽고 빠르게 찾을 수 있도록 콘텐츠, 기능, 네비게이션 등을 체계적으로 설계하고 조직화하는 작업

Role

- 사용자 중심 구조 설계
 - 사용자의 기대와 행동 흐름에 맞춰 콘텐츠와 기능을 그룹화
 - 예: 자주 사용하는 메뉴는 상단 또는 쉽게 접근 가능한 위치에 배치.
- 일관성 유지
 - 전체 페이지 및 섹션 간 용어, 구조, 디자인 패턴을 일관되게 사용하여 혼란을 방지.
- 명확한 계층 구조 제공
 - 정보는 중요도나 주제에 따라 계층화되어야 하며, 이를 시각적으로도 명확히 표현해야 함 (예: 메인 > 서브 > 세부 메뉴).





2. Wireframe

Definition

- **제품의 청사진 역할을 하며, 페이지에서 콘텐츠 및 기능**

요소의 배치를 보여주는 데 사용되는 페이지 인터페이스의 구조를 설명하는 개략적인 그림

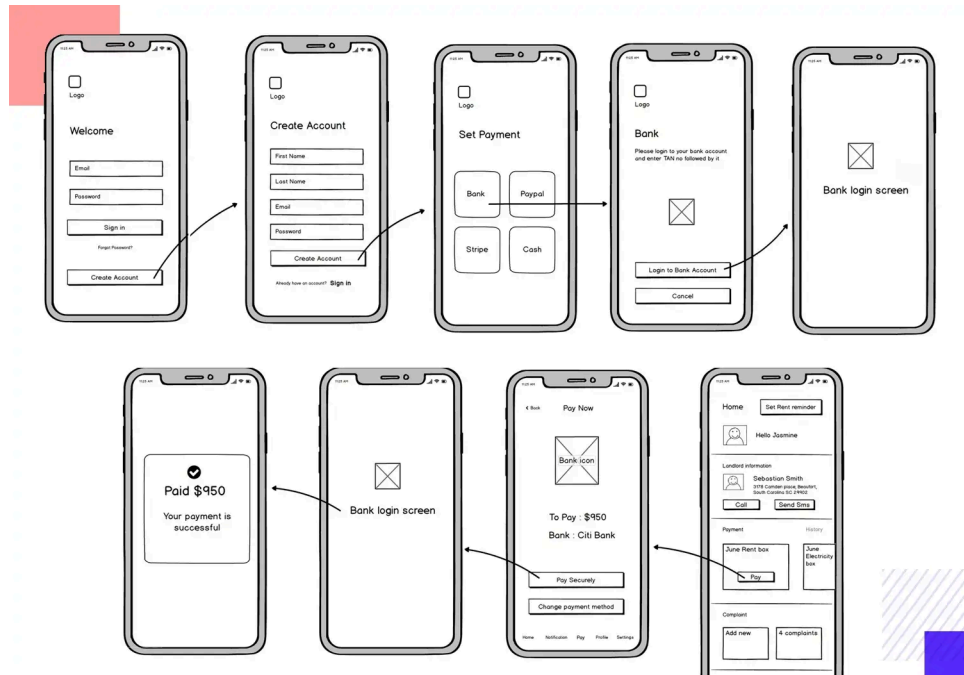
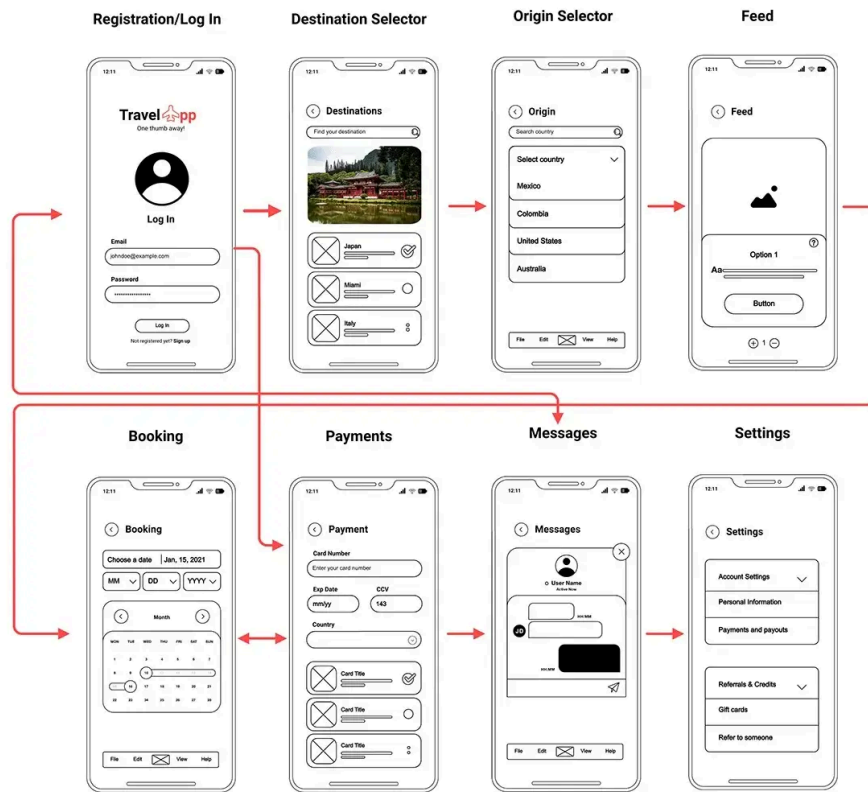
- 개별 페이지 간의 관계 설정 및 프로토타입의 기반 역할

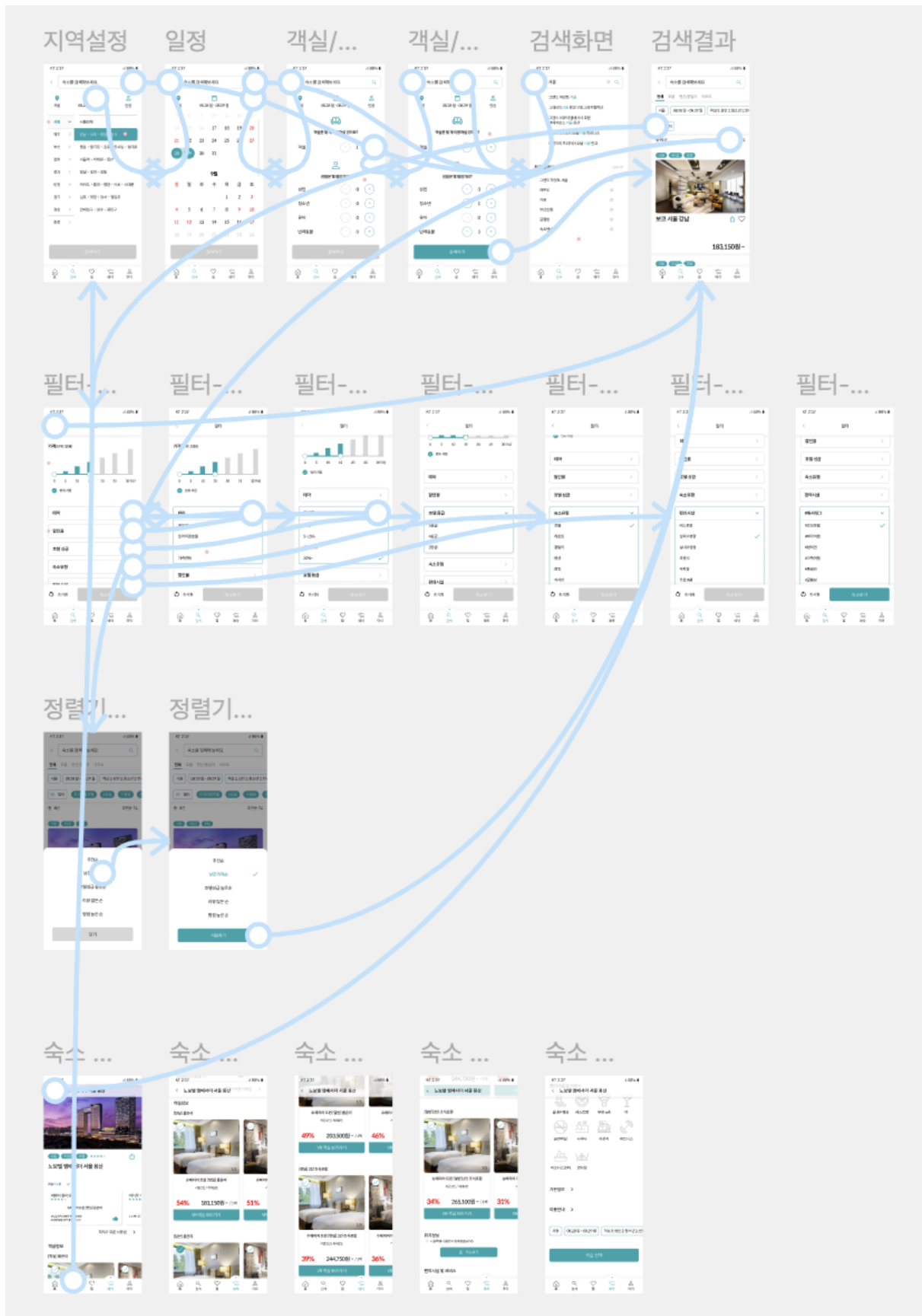
Roles in Design

- 웹 사이트, 앱 또는 제품의 정보 아키텍처(IA)와 User Flow를

간단한 방법으로 전달 및 시각적 디자인에 연결하는 데 도움이 되므로 디자인 프로세스의 필수 부분 (특히 초기 단계에서)

- 빠르게 아이디어를 반영할 수 있어야 하므로, 일반적으로 스타일을 사용하지 않음 (논리적 구성 평가만을 용이하게)





디자인은 X 와이어로 페이지 연결된 흐름?느낌? 참고

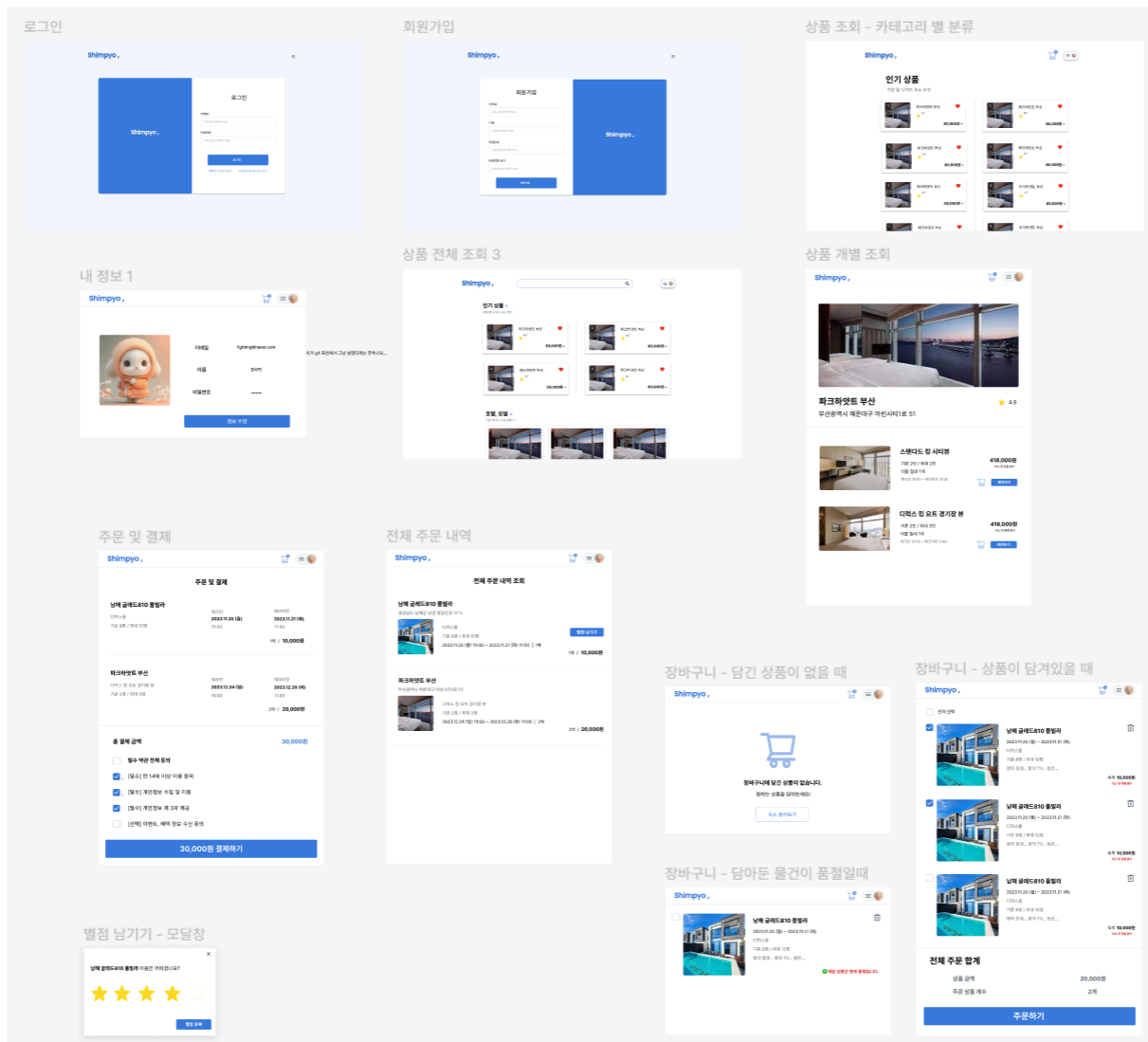
3. Prototype

Definition

- 제품이나 서비스의 디자인이나 기능을 실제처럼 시뮬레이션한 모델. 사용자 테스트나 팀 내 커뮤니케이션, 개발 사전 검토 등에 사용됨

Role

- 목적에 따른 정밀도 조절
- 사용자 시나리오 기반 제작
- 반복 가능성과 유연성 확보



4. UI Components

Definition

- 사용자 인터페이스를 구성하는 재사용 가능한 기본 요소

주요 특징

- 재사용성
 - 동일한 컴포넌트를 여러 곳에서 반복적으로 사용 가능
- 유연성
 - 다양한 레이아웃과 스타일에 맞게 조정 및 재사용 가능
- 상호작용
 - 사용자와의 상호작용을 위한 기능
 - 예) 클릭, 입력

예시

- 버튼(checked, default), 입력 필드, 체크박스(default, active), 드롭다운 메뉴, 슬라이더, Modal

DESIGN TOKEN

Typography

국문 Apple SD Gothic Neo

H1 / Bold 52px(line-height: 68px)

H1 / Ultra Light

H2 / Bold 40px(line-height: 50px)

H2 / Ultra Light

H3 / Bold 36px(line-height: 48px)

H3 / Ultra Light

Point / Thin 30px(line-height: 38px)

H4 / Bold 28px(line-height: 36px)

H5 / Bold 24px(line-height: 34px)

Body1 / SemiBold 18px(line-height: 24px)

Body1 / Bold 18px(line-height: 24px)

Body2 / Regular 16px(line-height: 24px)

Button / SemiBold 14px(line-height: 21px)

Button / Regular 14px(line-height: 21px)

Caption / Bold 12px(line-height: 18px)

Notice 10px(line-height: 16px)

Typography

영문 SF PRO

H1 / Bold 52px(line-height: 72px)

H2 / Bold 40px(line-height: 56px)

H3 / SemiBold 36px(line-height: 48px)

H4 / SemiBold 28px(line-height: 40px)

H5 / Regular 24px(line-height: 32px)

Body / SemiBold 16px(line-height: 24px)

Button / SemiBold 14px(line-height: 24px)

Caption / Bold 12px(line-height: 16px)

Color

Brand Color



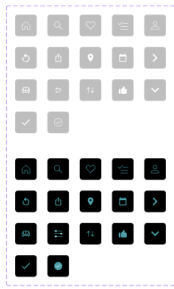
Text Color



Semantic Color



Icon



Color



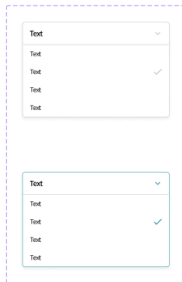
Header-button



Search-select




Filter-list



Header



Search-button



Search-result-content



Search



Filter-button



숙소상세페이지-content




숙소 상세페이지-header



숙소 상세페이지-button

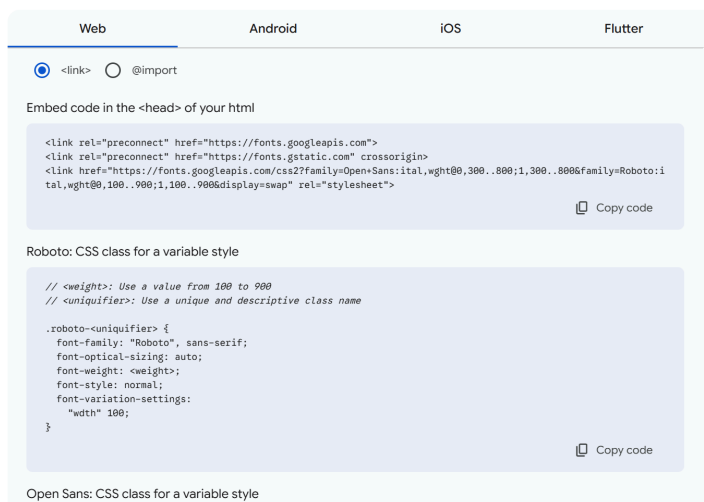
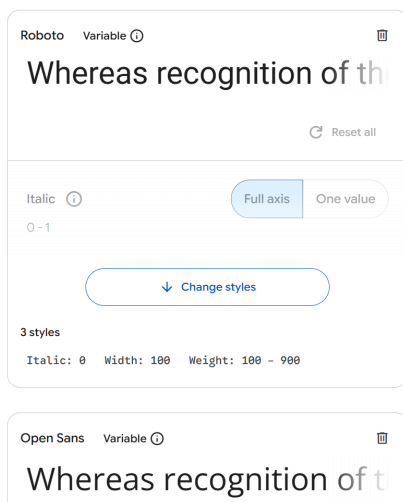


Nav.



5. Tools

무료 폰트 : Google Font > 원하는 폰트 클릭 > Get font > Get embed code



2. Prototyping Software

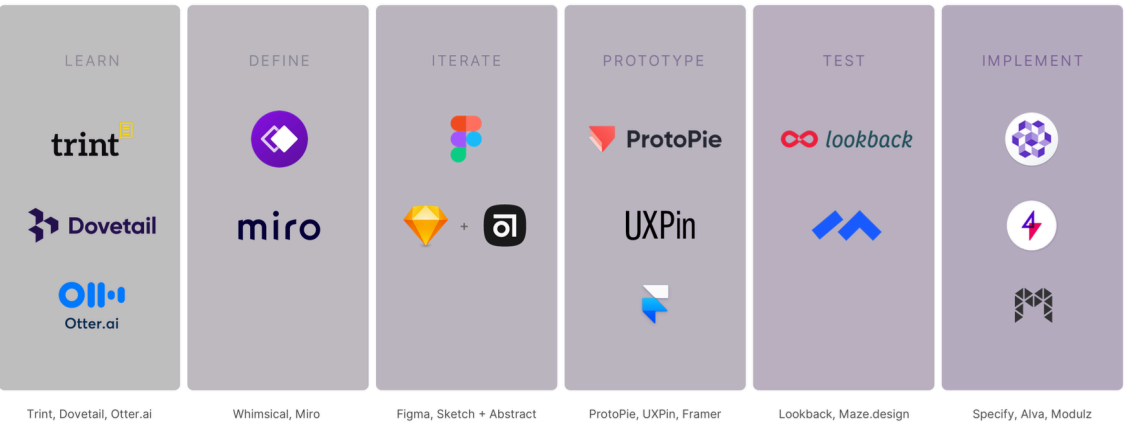


Image reference: <https://uxdesign.cc/designers-tech-stack-of-2020-1df2e1203638>

Prototyping Software