

Hermes Manual





A table of Contents

1

Add User & Group

Add User & Group before start training

2

Training Generate

Generate training with template

3

Training Confirm

Check training with graph and chart

4

Training Compare

Compare two training

5

Security Score

Hermes Mail Solution Security Score

Part 1

Add User & Group





사용자 추가

1. 사용자/그룹 관리 탭
2. 사용자 추가 클릭
3. 계정 정보 입력 후 확인

대상자 추가

이름

ex) 홍길동

이메일

ex) example@google.com

추가하기



그룹 추가

1. 사용자/그룹 관리 탭
2. 그룹 추가 클릭
3. 그룹 정보 입력 후 확인

그룹 추가

그룹명

ex) 그룹명

비고

ex) note

추가하기



그룹 할당

1. 할당 원하는 그룹 클릭

2. 사용자 할당 클릭

3. 사용자 할당/제외

Marketing Team - 사용자 할당 페이지

뒤로가기

소속되지 않은 사용자

전체 사용자 할당

그룹에 할당하기

<input type="checkbox"/>	번호	사원명	이메일
<input type="checkbox"/>	7	지성준	gihee1257@hermesmail.xyz
<input type="checkbox"/>	8	백현우	gusdn5568@hermesmail.xyz
<input type="checkbox"/>	9	유상철	eorl0321@hermesmail.xyz
<input type="checkbox"/>	10	장지연	giyeon@hermesmail.xyz
<input type="checkbox"/>	11	정수연	sudus0511@hermesmail.xyz
<input type="checkbox"/>	12	김수빈	kim9911@hermesmail.xyz
<input type="checkbox"/>	13	강지영	ganggi123@hermesmail.xyz
<input type="checkbox"/>	14	이성재	tjtwo22@hermesmail.xyz
<input type="checkbox"/>	15	김성훈	dada829@hermesmail.xyz
<input type="checkbox"/>	16	고재현	wogus7@hermesmail.xyz

123

소속된 사용자

전체 사용자 제외

그룹에서 제외하기

1

Part 2

Training Generate





훈련 생성

1

훈련명

훈련 유형

2

템플릿 선택

3


템플릿 확인

4

훈련 인원 추가

5

최종확인 / 예약






훈련 생성 1/5

* 훈련명 입력

* 훈련 유형 설정

훈련 생성

다음



훈련명과 훈련 유형을 설정해주세요.



훈련명

훈련명을 입력해주세요.

훈련 유형

☐ 피싱 훈련

*피싱 메일을 이용한 URL 클릭 훈련

☐ 첨부파일 훈련

*첨부파일 열람을 확인하는 훈련

☐ 정보 입력 훈련

*피싱 사이트에서 정보 입력을 확인하는 훈련



훈련 생성 2/5

* 템플릿 선택

훈련생성 - 템플릿 설정

[이전](#)[다음](#)

훈련에 사용할 템플릿을 선택해주세요.




Google

구글 페이먼트 약관이 2018년 5월 18일부터 업데이트될 예정입니다. 우리 변경 내용은 다음과 같습니다. 제3자 우측로 지불과 관련하여 일회적인 지급결제수단을 통한 결제가 가능하지 않을 경우 이용자가 지정한 대체지급결제수단을 통해 결제할 수 있는 권한을 부여하는 경우 추가 업데이트된 약관 전체 보기.

Google Payment Korea Limited,
Taejeon-ro 152, Gangnam-gu, Seoul
본 지점들은 Google 제품을 사용하는 개인 안전 중요 본점사항을 필수로 하기 위해 발송되는 필수 서비스 공지입니다.

Google

구글 페이먼트 약관 변경 안내
피싱훈련을 위한 템플릿



Save the date for our upcoming design event

비밀번호 변경

귀하의 비밀번호를 변경한지 90일이 지났습니다. 안전한 계정 관리를 위해 개인 정보 변경 단계서 패스워드를 변경해주세요.

비밀번호 변경하기

비밀번호의 기간이 만료되었습니다.
비밀번호변경 피싱훈련



훈련 생성 3/5

* 템플릿 기본 설정 확인

훈련생성 - 훈련 설정

[이전](#)[다음](#)

훈련의 기본적인 설정을 확인해주세요.



보낸 사람 이름 *

구글

보낸 이메일 *

google@hermesmail.xyz

이메일 제목 *

구글 페이먼트 약관 변경 안내



훈련 생성 4/5

- * 훈련 인원 추가
- * 사용자 / 그룹 추가

훈련생성 - 사용자 추가

[이전](#)[다음](#)

사용자



그룹

<input type="checkbox"/>	번호	사원명	이메일
<input type="checkbox"/>	1	전민규	mingu@hermesmail.xyz
<input type="checkbox"/>	2	강주형	eodml@hermesmail.xyz
<input type="checkbox"/>	3	김다정	dajaung2@hermesmail.xyz
<input type="checkbox"/>	4	김수정	dinggugu@hermesmail.xyz
<input type="checkbox"/>	5	장성훈	tjdgns0712@hermesmail.xyz

Part 3

Training Confirm





훈련 확인 - 훈련

* 훈련 정보 확인

* 보안 점수

* 최근 이벤트

181025_HM 마케팅팀_피싱훈련

훈련

사용자

훈련 종료

훈련 정보

훈련제목 181025_HM 마케팅팀_피싱훈련

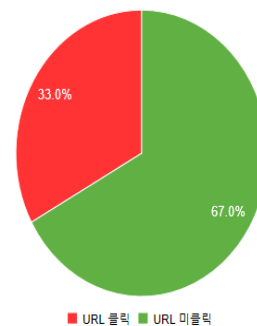
훈련타입 피싱 훈련

훈련 총 인원 6 명

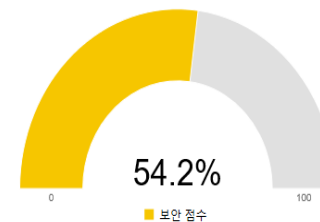
훈련 시작일 2018-10-26 0:28

훈련 종료일 2018-11-02 0:28

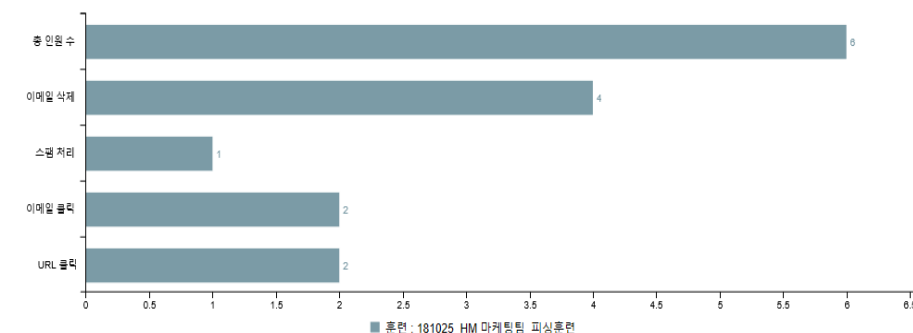
URL 클릭



보안 점수



훈련 상세 정보



최근 이벤트

김다정 - 스팸 처리	2018-10-29 20:03
전민규 - URL 클릭	2018-10-29 20:00
강주형 - 메일 클릭	2018-10-29 20:00
강주형 - URL 클릭	2018-10-29 20:00
김다정 - 메일 삭제	2018-10-29 20:00



훈련 확인 - 사용자

- * 사용자 확인
- * 이벤트 발생 시간

181025_HM 마케팅팀_피싱훈련 사용자 상세정보

훈련 사용자

사용자 훈련 상황					
받는사람	이메일 수신	이메일 삭제	스팸 처리	이메일 클릭	URL 클릭
전민규	✔	-	-	✖	✖
강주형	✔	-	-	✖	✖
김다정	✔	✔	✔	-	-
김수정	✔	✔	-	-	-
장성훈	✔	✔	-	-	-
김태훈	✔	✔	-	-	-

Part 4

Training Compare





훈련 결과 비교 1/2

* 훈련 선택

* 두개의 훈련 비교

훈련 결과 비교

훈련 비교 대상 1

훈련을 선택해주세요.



훈련 비교 대상 2

훈련을 선택해주세요.



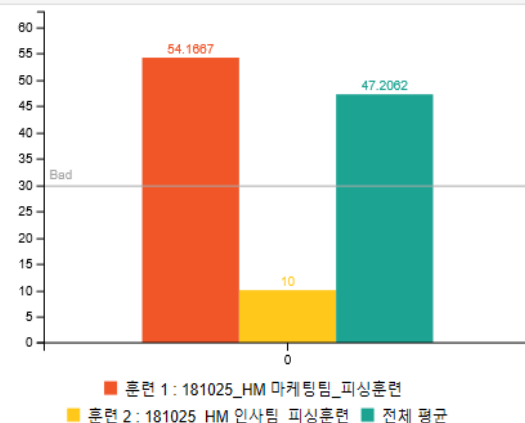
훈련 비교 시작



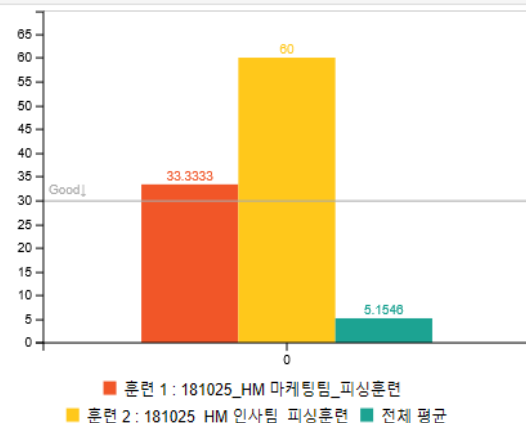
훈련 결과 비교 1/2

	훈련 1	훈련 2
훈련명	181025_HM 마케팅팀_피싱훈련	181025_HM 인사팀_피싱훈련
훈련유형	URL 클릭	URL 클릭
훈련 총 인원	6	5
훈련 시작일	2018-10-26 0:28	2018-10-26 0:29
훈련 종료일	2018-11-02 0:28	2018-11-02 0:29

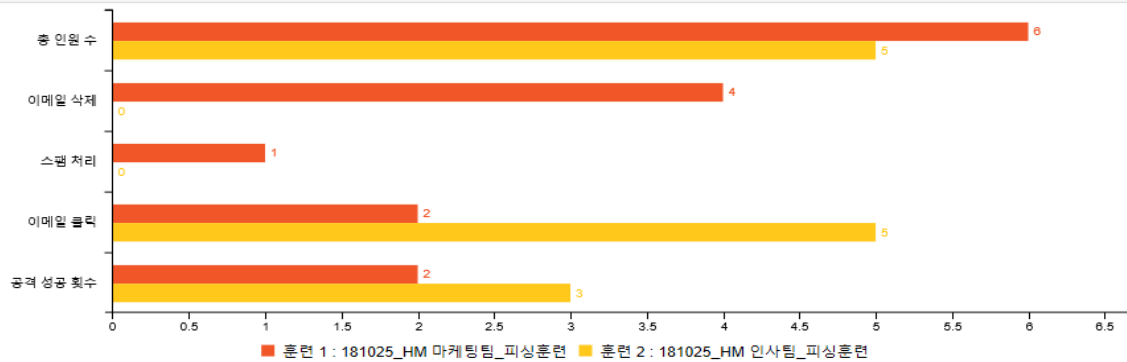
보안 점수 비교 (점)



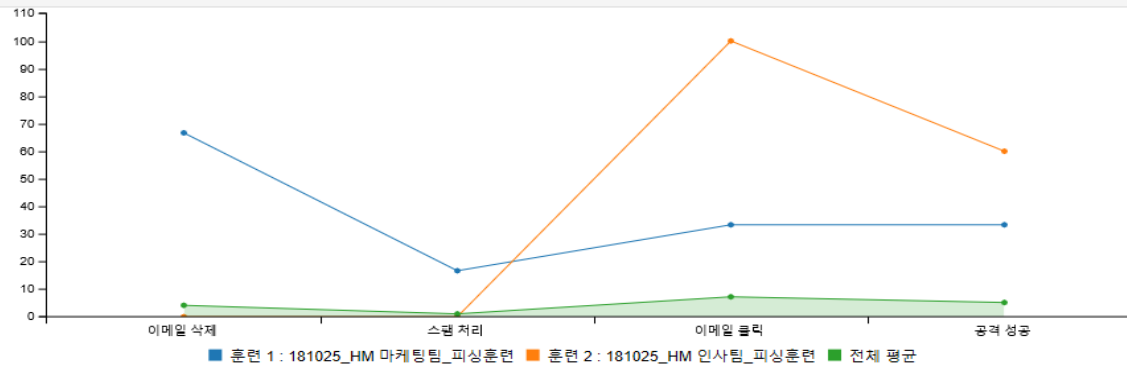
공격 성공률 비교 (%)



훈련 비교



훈련 비교



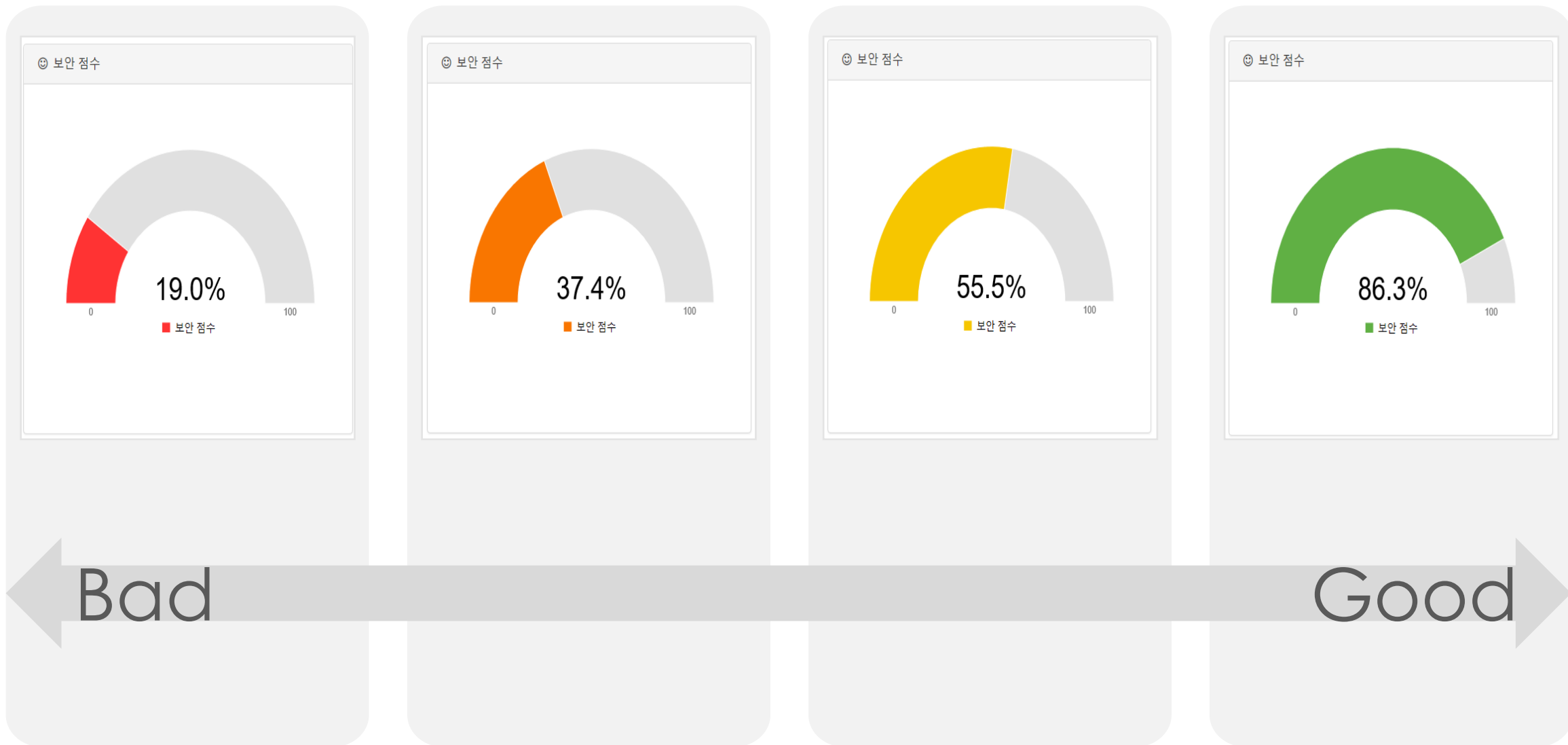
Part 5

Security Score





보안 점수



Thank You