



A glowing mushroom with a white cap and bright yellow gills is the central focus, set against a dark, moody forest background with green ferns and foliage. The scene is dimly lit, with the mushroom's internal light providing the primary illumination.


FungiTec

MANUAL DE INSTALAÇÃO
SISTEMA DE MONITORAMENTO
DE ESTUFAS

PASSO 1:
SEPARE OS
COMPONENTES DO KIT
DE INSTALAÇÃO
FORNECIDO PELA
FUNGITEC E
INSTALE-OS NA
ESTUFA DE ACORDO
COM AS
ESPECIFICAÇÕES
DE TAMANHO DA
MESMA



PASSO 2:
VERIFIQUE SE TODOS OS CABOS SÃO
COMPATÍVEIS E INSIRA-OS NA MÁQUINA.



PASSO 3: ASSIM QUE INSTALAR
OS COMPONENTES NECESSÁRIOS
NA MÁQUINA E NA ESTUFA, OS
DADOS IRÃO COMEÇAR A SER
EXIBIDOS NO VISOR EM TEMPO
REAL



4° PASSO: A PARTIR DISSO, BASTA
ACESSAR NOSSO SITE PARA TER A
VISÃO GERAL DE TODAS AS
INFORMAÇÕES COLETADAS DE
FORMA MAIS DETALHADA.



ALGUMA DÚVIDA?

- Entre em contato conosco através de nossas plataformas:
- Email: ouvidoria@fungitec.com.br – Segunda a Sexta das 9h às 18h
 - SAC: (11) 4002-8922 – Segunda a Sexta das 9h às 18h.
- FreshDesk: fungitec-help.freshdesk.com/support/home – Segunda a Domingo – 24h.