



PRUEBA DIAGNÓSTICA 2014-2

GUIA DE ORIENTACIÓN

Universidad Manuela Beltrán
Bucaramanga, Julio de 2014



UNIVERSIDAD MANUELA BELTRÁN

Resolución 4974 de Diciembre 29 de 2004 Min. Educación

"Evaluación para la Formación - Evaluación para la Construcción"

CONTENIDO

PRESENTACIÓN

Objetivos

¿Qué se evalúa en esta prueba?

Fecha de Presentación

Población a evaluar

Estructura de la prueba y temas incluidos

Tipos de preguntas

¿Cómo usar la información arrojada por la prueba?

Citación a prueba

Requisitos para la presentación de la prueba

Instrucciones para la presentación de la prueba

Recomendaciones durante la presentación de la prueba

Reglamento de aplicación de la prueba

Cronograma



PRESENTACIÓN

La Vicerrectoría de Calidad de la Universidad Manuela Beltrán les da una cordial bienvenida a nuestra comunidad educativa Manuelista, y los invita, a participar en la prueba diagnóstica, que hace parte del proceso de inducción.

La prueba Diagnóstica tiene como propósito valorar el nivel de desarrollo de las competencias genéricas de los estudiantes que ingresan a primer semestre, generando un insumo para tomar decisiones respecto de sus necesidades de formación y apoyo específico, para el óptimo desarrollo de las competencias, como referentes de evaluación de calidad en educación superior en las pruebas nacionales.

OBJETIVOS

1. Diagnosticar el nivel de desarrollo de las competencias genéricas en los jóvenes que ingresan a primer semestre en los distintos programas de formación, para el periodo 2014-2.

Fecha de Presentación de la prueba: Se realizara los días 10 y 11 de Julio de 2014.

¿Qué se evalúa en esta prueba?

La prueba diagnóstica evalúa el nivel de desarrollo de las competencias genéricas de los estudiantes, dando pautas para la definición de intervenciones específicas que les permita alcanzar un nivel óptimo de desarrollo, toda vez que estas competencias son transversales (que deben desarrollar todas las personas) pues son indispensables para el desempeño académico y laboral.

Población a evaluar

La prueba diagnóstica se aplicará a los jóvenes inscritos o matriculados en los programas presenciales de la oferta académica de la Universidad Manuela Beltrán, que ingresan a primer semestre en el periodo 2014-2.



Estructura de la prueba y temas incluidos

Antes de Iniciar la prueba diagnóstica 2014-2, se debe responder una encuesta de expectativas de la vicerrectoría de investigaciones (15 minutos aproximadamente).

A continuación se presenta la estructura de la prueba diagnóstica a aplicar a los estudiantes que ingresan en el periodo 2014-2:

PRUEBA DIAGNOSTICA 2014-2		
Componente	No. de Preguntas	Tiempo para presentar el examen
Comprensión de lectura	20	3 horas y 45 minutos
Informática Básica	20	
Razonamiento Cuantitativo (Habilidades numéricas)	20	
Entendimiento Interpersonal	15	
Inglés	60	

Tipos de preguntas

En la prueba Diagnóstica 2014-2 se utilizarán únicamente preguntas de selección múltiple con única respuesta, que constan de un enunciado y cuatro (4) opciones de respuesta. Se debe marcar aquella opción que considere responde en su totalidad a la situación que se establece en el enunciado.

¿Cómo utilizar la información arrojada por la prueba?

Siendo la prueba un diagnóstico que permite conocer el nivel de desarrollo de las competencias evaluadas en los estudiantes de primer semestre, la información sirve para:

1. Generar insumos para proponer mecanismos de apoyo y atención académica, diseñados de acuerdo con las necesidades individuales, estas serán monitoreadas desde la Vicerrectoría de Calidad, con soporte de Bienestar Universitario, Vicerrectoría Académica, la Dirección de Pedagogía y Humanidades y la Dirección de Ciencias



Básicas. Estas actividades de apoyo tendrá la participación de las direcciones de programa, para que la universidad cumpla con la misión, no sólo de dar respuesta a la formación disciplinar de los estudiantes, sino además de promover el desarrollo de competencias generales necesarias para todos los profesionales.

2. Establecer periódicamente el avance logrado por los estudiantes, midiendo el impacto de las intervenciones logradas, y permitiendo hacer proyecciones de desempeño en pruebas futuras.

Citación a prueba

La citación a la prueba se realizará a través de las direcciones del programa al que pertenece el estudiante, y al correo electrónico que registró en el momento de la inscripción.

Requisitos para la presentación de la prueba

Para presentar la prueba diagnóstica, la persona debe estar inscrita o matriculada en primer semestre de alguno de los programas de la oferta académica de la Universidad Manuela Beltrán y presentarse para la aplicación en el lugar y hora indicados por el programa.

Instrucciones para la presentación de la prueba

1. Todos los estudiantes de primer semestre recibirán de parte de su director de programa el horario, lugar y fecha de presentación de la prueba, y su asistencia es de carácter obligatorio.
2. El estudiante debe presentarse en el lugar de citación con mínimo veinte (20) minutos de anticipación a la hora citada, para hacer el ingreso de manera ordenada y contar con el tiempo suficiente para presentar las pruebas.
3. Se debe atender a las instrucciones de los encargados de la prueba y ubicar el sitio que le corresponde para presentar el examen, verificando que se encuentre en la lista fijada a la entrada del mismo.



UNIVERSIDAD MANUELA BELTRÁN

Resolución 4974 de Diciembre 29 de 2004 Min. Educación

"Evaluación para la Formación - Evaluación para la Construcción"

- Al ingresar al salón, cada estudiante recibirá su nombre de usuario y contraseña, para ingresarlos en el *LOGIN* del portal web de la siguiente dirección:

<http://siei.umb.edu.co>

- Una vez se haya registrado en el sitio, dará clic en el enlace que se encuentra en la parte central de la pantalla **Prueba Diagnóstica 2014-2**, como se muestra a continuación:



UNIVERSIDAD MANUELA BELTRÁN

Resolución 4974 de Diciembre 29 de 2004 Min. Educación

"Evaluación para la Formación - Evaluación para la Construcción"

SIEI
UNIVERSIDAD MANUELA BELTRÁN
SISTEMA INTEGRADO DE EVALUACIÓN INSTITUCIONAL

generico100 generico100
Actualizar información personal Mis cursos Salir

AV-VCE-UMB ▶ Mi moodle Editar esta página Tuesday 24 June 2014

Mis cursos

- Prueba Comprensión Lectora 2014-1
- Prueba Diagnóstica 2014-1
- Prueba Diagnóstica 2014-1 Colegios
- Prueba Diagnóstica 2014-2
- Prueba Fin de Ciclo 2014-1

Prueba Diagnóstica 2014-2

Cuestionario: Prueba Diagnóstica 2014-2

Este cuestionario se cerrará el jueves, 24 de julio de 2014, 12:10

No se ha intentado responder este cuestionario

Calendario

junio 2014

Dom	Lun	Mar	Miér	Jue	Vie	Sáb
1	2	3	4	5	6	7
8	9	10	11	12	13	14
15	16	17	18	19	20	21
22	23	24	25	26	27	28
29	30					

Eventos próximos

- Encuesta de Expectativas 2014-2 (Apertura del cuestionario) Hoy
- Prueba Diagnóstica 2014-2 (Cuestionario abierto) Hoy

6. En este sitio encontrará toda la información relacionada con la prueba diagnóstica. Léala cuidadosamente y proceda a ingresar al cuestionario correspondiente a la sesión que está presentando.

AV-VCE-UMB ▶ MyE.PDX 2014.2 Cambiar rol a... Activar edición Saturday 28 June 2014

PRUEBA DIAGNÓSTICA 2014-2 BIENVENIDOS

Estudiantes Manuelistas, reciban una cordial bienvenida de la Vicerrectoría de Calidad a la Prueba Diagnóstica de la UMB-ITAE

ENCUESTA DE EXPECTATIVAS DE LA VICERRECTORÍA DE INVESTIGACIONES.
Por favor responda esta Encuesta antes de la Prueba (15 minutos)

"La encuesta se establece desde la Vicerrectoría de Calidad y la Vicerrectoría de Investigaciones, con el objetivo de conocer los intereses frente a la institución, de los estudiantes que inician su proceso de formación profesional en la UMB-ITAE.

Solicitamos comedidamente que la encuesta sea respondida en su totalidad y de la forma más sincera posible. Este ejercicio permitirá a la Universidad Manuela Beltrán la evaluación continua de los servicios que ofrece, en relación con la satisfacción de sus estudiantes".

La distribución de la prueba Diagnóstica es la siguiente:

Componente	No. de Preguntas	Tiempo para presentar el examen
Comprensión de lectura	20	3 horas y 45 minutos
Informática Básica	20	
Razonamiento Cuantitativo (Habilidades numéricas)	20	
Entendimiento Interpersonal	15	
Inglés	60	

Eventos próximos

No hay eventos próximos

[Ir al calendario...](#)
[Nuevo evento...](#)

Actividad reciente

Actividad desde viernes, 27 de junio de 2014, 17:32

[Informe completo de la actividad reciente...](#)

Sin novedades desde el último acceso



7. Luego de haber leído toda la información, siga el enlace para iniciar la encuesta de expectativas de la vicerrectoría de investigaciones (15 minutos).

- Recuerde que la prueba es de carácter individual y por ningún motivo debe recibir o brindar ayuda.
- Cualquier intento de copia, almacenamiento, envío, extracción o fraude será motivo de anulación de la prueba.
- Cualquier irregularidad con el sistema o con la prueba infórmelo inmediatamente.
- Lea bien las preguntas o ejercicios antes de contestar.
- Comience por aquello que esté seguro.
- Utilice hojas en blanco para realizar operaciones, esquemas o diagramas, pero recuerde entregarla al finalizar al coordinador.
- Revise antes de enviar las respuestas.
- Tenga en cuenta pulsar el botón **Guardar sin enviar** continuamente y solo al finalizar **Enviar todo y terminar** usando los botones que encontrará en el pie de página del cuestionario. También podrá navegar con los vínculos de **Página** como presenta la imagen.



¡ÁNIMO, OBTENDRÁ MUY BUENOS RESULTADOS!
Para iniciar la Encuesta y la Prueba de click sobre el enlace respectivo.

1  Encuesta de Expectativas 2014-2
 Prueba Diagnóstica 2014-2

8. A continuación siga el enlace para iniciar la prueba diagnóstica 2014-2.

- Recuerde que la prueba es de carácter individual y por ningún motivo debe recibir o brindar ayuda.
- Cualquier intento de copia, almacenamiento, envío, extracción o fraude será motivo de anulación de la prueba.
- Cualquier irregularidad con el sistema o con la prueba infórmelo inmediatamente.
- Lea bien las preguntas o ejercicios antes de contestar.
- Comience por aquello que esté seguro.
- Utilice hojas en blanco para realizar operaciones, esquemas o diagramas, pero recuerde entregarla al finalizar al coordinador.
- Revise antes de enviar las respuestas.
- Tenga en cuenta pulsar el botón **Guardar sin enviar** continuamente y solo al finalizar **Enviar todo y terminar** usando los botones que encontrará en el pie de página del cuestionario. También podrá navegar con los vínculos de **Página** como presenta la imagen.



¡ÁNIMO, OBTENDRÁ MUY BUENOS RESULTADOS!
Para iniciar la Encuesta y la Prueba de click sobre el enlace respectivo.

1  Encuesta de Expectativas 2014-2
 Prueba Diagnóstica 2014-2



UNIVERSIDAD MANUELA BELTRÁN

Resolución 4974 de Diciembre 29 de 2004 Min. Educación

"Evaluación para la Formación - Evaluación para la Construcción"

9. Presione comenzar para darle inicio a la prueba.

AV.VCE-UMB ► MyE PDX 2014-2 ► Cuestionarios ► Prueba Diagnóstica 2014-2

Tuesday 24 June 2014

Prueba Diagnóstica 2014-2

Prueba Diagnóstica 2014-2

Límite de tiempo: 3 horas 51 minutos

Cuestionario abierto: martes, 24 de junio de 2014, 12:10

Cuestionario cerrado: jueves, 24 de julio de 2014, 12:10

Comenzar

Usted se ha autenticado como generico100 generico100 (Salir)

moodle

Original theme created by Shaun Daubney (Newbury College).

Recomendaciones durante la presentación de la prueba

- Para evitar inconvenientes, acuda al sitio de presentación de la prueba al menos con quince (15) minutos de anticipación a la hora del examen.
- Revise que sus datos de identificación sean correctos; en caso de no coincidir, informe de inmediato al coordinador de salón.
- Lea cuidadosamente las instrucciones y preguntas que conforman la prueba, y asegúrese de marcar la respuesta frente al número que corresponde a cada pregunta.
- Tenga en cuenta el tiempo estipulado para responder la prueba.
- Recuerde que la prueba es de carácter individual y por ningún motivo debe recibir o brindar ayuda.
- Cualquier irregularidad con el sistema o con la prueba infórmelo inmediatamente al coordinador de la prueba.

Reglamento de aplicación de la prueba

UNIVERSIDAD MANUELA BELTRÁN
Avenida Circunvalar No. 60-00, Bogotá D.C
Teléfono: 5460600 EXT:1204-1142



A continuación se enumeran los elementos y conductas que quedan prohibidas durante la aplicación de la prueba. La presencia de alguno de los elementos mencionados, así como incurrir en alguna de las conductas descritas, serán causal de la anulación inmediata de la prueba.

Elementos prohibidos:

- Celulares de cualquier tipo y tecnología
- Aparatos de comunicación
- Computadores portátiles
- iPad
- iPod
- Grabadoras
- Videograbadoras
- Cámaras de fotografía
- Equipos mp3 y mp4, y demás equipos de almacenamiento masivo
- Cuadernos
- Libros
- Revistas
- Calculadoras programables (sin previa autorización del docente)
- Cualquier documento de consulta que no haya sido previamente autorizado
- Cualquier otro dispositivo que sirva para almacenar o enviar información



Comportamientos prohibidos:

- Comunicación verbal o escrita entre estudiantes
- Suplantación
- Mirar la prueba de los compañeros
- Hacerse señas
- Intercambio de mensajes escritos
- Cambiarse de lugar
- Abandonar la prueba
- Retirarse del puesto asignado (sin previo aviso o autorización de la personas encargada)
- Uso de materiales de apoyo
- Tener una actitud hostil
- Presentarse en estado de ebriedad o alteración de la conciencia
- Envío de correo electrónico o mensaje electrónico
- Visitar páginas Web (para caso de pruebas virtuales, asistidas por computador, etc.)
- Irrespeto en la comunicación con los docentes/evaluadores o supervisores
- Estar en posesión de material relacionado con la aplicación de la prueba
- Negarse a dejar el celular o artículos personales fuera de alcance o en el casillero
- No seguir las instrucciones brindadas por la persona responsable de la aplicación de la prueba
- Escribirse apuntes-notas-claves y otros en el cuerpo o portar papeles con información relacionada con la prueba,
- Copiar, almacenar, enviar por internet o celular o extraer de la sala
- Fraude de algún tipo (manipulación, espionaje, sabotaje y hurto)



- Cualquier otra forma que se pueda interpretar como intento de copia o fraude

Los elementos y comportamientos citados anteriormente no están permitidos durante la aplicación de la prueba. El hallar un estudiante, que este participando en una prueba, en una de estas situaciones o portando alguno de los objetos se interpretará como intento de copia o fraude. Cualquier falta que produzca dudas sobre la validez y confiabilidad del proceso durante la aplicación de la prueba traerá como consecuencia la confiscación de la prueba al estudiante, al que se le anexará el material ajeno o el relato de lo sucedido, se levantará la respectiva Acta de anulación y se informará al responsable de la logística, para que remita lo decomisado a la dirección del programa quienes serán los encargados de iniciar el estudio disciplinario del caso.

Recuerde que el objetivo de una prueba diagnóstica es evaluar los conocimientos o habilidades y destrezas previas que tiene nuestro estudiante antes de iniciar la experiencia universitaria, entre más ajustada a la realidad sea su resultado, mejor diseñada estará la intervención que se programe para atender las necesidades de la población, por lo que incurrir en algún comportamiento que modifique su resultado, estará perjudicando el trabajo que la Universidad Manuela Beltrán realizará a partir de los resultados arrojados.

Resultados de la prueba

Los resultados obtenidos en la prueba diagnóstica, serán publicados en las fechas estipuladas y serán enviados al correo que fue registrado por el estudiante en el formato de inscripción. La publicación de los resultados ofrecerá retroalimentación cuantitativa (nota) y cuantitativa (descriptiva) sobre su desempeño, suministrándole información clara que le permitirá reconocer en qué áreas debe trabajar para potenciar sus habilidades y destrezas.

Cualquier información adicional que requiera por favor comuníquese con la Vicerrectoría de Calidad área de Medición: 5460600-Ext: 1204-1205



UNIVERSIDAD MANUELA BELTRÁN

Resolución 4974 de Diciembre 29 de 2004 Min. Educación

"Evaluación para la Formación - Evaluación para la Construcción"



PRUEBA DIAGNÓSTICA 2014-2

GUIA DE ORIENTACIÓN

Universidad Manuela Beltrán

Bucaramanga, Julio de 2014



UNIVERSIDAD MANUELA BELTRÁN

Resolución 4974 de Diciembre 29 de 2004 Min. Educación

"Evaluación para la Formación - Evaluación para la Construcción"

CONTENIDO

PRESENTACIÓN

Objetivos

¿Qué se evalúa en esta prueba?

Fecha de Presentación

Población a evaluar

Estructura de la prueba y temas incluidos

Tipos de preguntas

¿Cómo usar la información arrojada por la prueba?

Citación a prueba

Requisitos para la presentación de la prueba

Instrucciones para la presentación de la prueba

Recomendaciones durante la presentación de la prueba

Reglamento de aplicación de la prueba

Cronograma



PRESENTACIÓN

La Vicerrectoría de Calidad de la Universidad Manuela Beltrán les da una cordial bienvenida a nuestra comunidad educativa Manuelista, y los invita, a participar en la prueba diagnóstica, que hace parte del proceso de inducción.

La prueba Diagnóstica tiene como propósito valorar el nivel de desarrollo de las competencias genéricas de los estudiantes que ingresan a primer semestre, generando un insumo para tomar decisiones respecto de sus necesidades de formación y apoyo específico, para el óptimo desarrollo de las competencias, como referentes de evaluación de calidad en educación superior en las pruebas nacionales.

OBJETIVOS

2. Diagnosticar el nivel de desarrollo de las competencias genéricas en los jóvenes que ingresan a primer semestre en los distintos programas de formación, para el periodo 2014-2.

Fecha de Presentación de la prueba: Se realizara los días 10 y 11 de Julio de 2014.

¿Qué se evalúa en esta prueba?

La prueba diagnóstica evalúa el nivel de desarrollo de las competencias genéricas de los estudiantes, dando pautas para la definición de intervenciones específicas que les permita alcanzar un nivel óptimo de desarrollo, toda vez que estas competencias son transversales (que deben desarrollar todas las personas) pues son indispensables para el desempeño académico y laboral.

Población a evaluar

La prueba diagnóstica se aplicará a los jóvenes inscritos o matriculados en los programas presenciales de la oferta académica de la Universidad Manuela Beltrán, que ingresan a primer semestre en el periodo 2014-2.



Estructura de la prueba y temas incluidos

Antes de Iniciar la prueba diagnóstica 2014-2, se debe responder una encuesta de expectativas de la vicerrectoría de investigaciones (15 minutos aproximadamente).

A continuación se presenta la estructura de la prueba diagnóstica a aplicar a los estudiantes que ingresan en el periodo 2014-2:

PRUEBA DIAGNOSTICA 2014-2		
Componente	No. de Preguntas	Tiempo para presentar el examen
Comprensión de lectura	20	3 horas y 45 minutos
Informática Básica	20	
Razonamiento Cuantitativo (Habilidades numéricas)	20	
Entendimiento Interpersonal	15	
Inglés	60	

Tipos de preguntas

En la prueba Diagnóstica 2014-2 se utilizarán únicamente preguntas de selección múltiple con única respuesta, que constan de un enunciado y cuatro (4) opciones de respuesta. Se debe marcar aquella opción que considere responde en su totalidad a la situación que se establece en el enunciado.

¿Cómo utilizar la información arrojada por la prueba?

Siendo la prueba un diagnóstico que permite conocer el nivel de desarrollo de las competencias evaluadas en los estudiantes de primer semestre, la información sirve para:

3. Generar insumos para proponer mecanismos de apoyo y atención académica, diseñados de acuerdo con las necesidades individuales, estas serán monitoreadas desde la Vicerrectoría de Calidad, con soporte de Bienestar Universitario, Vicerrectoría Académica, la Dirección de Pedagogía y Humanidades y la Dirección de Ciencias



Básicas. Estas actividades de apoyo tendrá la participación de las direcciones de programa, para que la universidad cumpla con la misión, no sólo de dar respuesta a la formación disciplinar de los estudiantes, sino además de promover el desarrollo de competencias generales necesarias para todos los profesionales.

4. Establecer periódicamente el avance logrado por los estudiantes, midiendo el impacto de las intervenciones logradas, y permitiendo hacer proyecciones de desempeño en pruebas futuras.

Citación a prueba

La citación a la prueba se realizará a través de las direcciones del programa al que pertenece el estudiante, y al correo electrónico que registró en el momento de la inscripción.

Requisitos para la presentación de la prueba

Para presentar la prueba diagnóstica, la persona debe estar inscrita o matriculada en primer semestre de alguno de los programas de la oferta académica de la Universidad Manuela Beltrán y presentarse para la aplicación en el lugar y hora indicados por el programa.

Instrucciones para la presentación de la prueba

10. Todos los estudiantes de primer semestre recibirán de parte de su director de programa el horario, lugar y fecha de presentación de la prueba, y su asistencia es de carácter obligatorio.
11. El estudiante debe presentarse en el lugar de citación con mínimo veinte (20) minutos de anticipación a la hora citada, para hacer el ingreso de manera ordenada y contar con el tiempo suficiente para presentar las pruebas.
12. Se debe atender a las instrucciones de los encargados de la prueba y ubicar el sitio que le corresponde para presentar el examen, verificando que se encuentre en la lista fijada a la entrada del mismo.



UNIVERSIDAD MANUELA BELTRÁN

Resolución 4974 de Diciembre 29 de 2004 Min. Educación

"Evaluación para la Formación - Evaluación para la Construcción"

13. Al ingresar al salón, cada estudiante recibirá su nombre de usuario y contraseña, para ingresarlos en el *LOGIN* del portal web de la siguiente dirección:

<http://siei.umb.edu.co>

14. Una vez se haya registrado en el sitio, dará clic en el enlace que se encuentra en la parte central de la pantalla **Prueba Diagnóstica 2014-2**, como se muestra a continuación:



UNIVERSIDAD MANUELA BELTRÁN

Resolución 4974 de Diciembre 29 de 2004 Min. Educación

"Evaluación para la Formación - Evaluación para la Construcción"

generico100 generico100

Actualizar información personal Mis cursos Salir

AV-VCE-UMB ► Mi moodle Editar esta página Tuesday 24 June 2014

Mis cursos

- Prueba Comprensión Lectora 2014-1
- Prueba Diagnóstica 2014-1
- Prueba Diagnóstica 2014-1 Colegios
- Prueba Diagnóstica 2014-2
- Prueba Fin de Ciclo 2014-1

Prueba Diagnóstica 2014-2

Cuestionario: Prueba Diagnóstica 2014-2

Este cuestionario se cerrará el jueves, 24 de julio de 2014, 12:10

No se ha intentado responder este cuestionario

Calendario

junio 2014

Dom	Lun	Mar	Mié	Jue	Vie	Sáb
1	2	3	4	5	6	7
8	9	10	11	12	13	14
15	16	17	18	19	20	21
22	23	24	25	26	27	28
29	30					

Eventos próximos

- Encuesta de Expectativas 2014-2 (Apertura del cuestionario) Hoy
- Prueba Diagnóstica 2014-2 (Cuestionario abierto) Hoy

15. En este sitio encontrará toda la información relacionada con la prueba diagnóstica. Léala cuidadosamente y proceda a ingresar al cuestionario correspondiente a la sesión que está presentando.



AV-VCE-UMB ▶ MyE PDX 2014-2

Cambiar rol a... Activar edición Saturday 28 June 2014

Personas

Participantes

Actividades

Cuestionarios
Questionnaires

Buscar en los foros

Búsqueda avanzada

Administración

- Activar edición
- Configuración
- Asignar roles
- Calificaciones
- Resultados
- Grupos
- Copia de seguridad
- Restaurar
- Importar
- Reiniciar
- Informes
- Preguntas
- Archivos
- Perfil

PRUEBA DIAGNÓSTICA 2014-2

BIENVENIDOS

Estudiantes Manuelistas, reciban una cordial bienvenida de la Vicerrectoría de Calidad a la Prueba Diagnóstica de la UMB-ITAE

ENCUESTA DE EXPECTATIVAS DE LA VICERRECTORÍA DE INVESTIGACIONES.
Por favor responda esta Encuesta antes de la Prueba (15 minutos)

"La encuesta se establece desde la Vicerrectoría de Calidad y la Vicerrectoría de Investigaciones, con el objetivo de conocer los intereses frente a la institución, de los estudiantes que inician su proceso de formación profesional en la UMB-ITAE.

Solicitamos comedidamente que la encuesta sea respondida en su totalidad y de la forma más sincera posible. Este ejercicio permitirá a la Universidad Manuela Beltrán la evaluación continua de los servicios que ofrece, en relación con la satisfacción de sus estudiantes".

La distribución de la prueba Diagnóstica es la siguiente:

PRUEBA DIAGNOSTICA 2014-2		
Componente	No. de Preguntas	Tiempo para presentar el examen
Comprensión de lectura	20	3 horas y 45 minutos
Informática Básica	20	
Razonamiento Cuantitativo (habilidades numéricas)	20	
Entendimiento Interpersonal	15	
Inglés	60	

Eventos próximos

No hay eventos próximos

[Ir al calendario...](#)
[Nuevo evento...](#)

Actividad reciente

Actividad desde viernes, 27 de junio de 2014, 17:32

[Informe completo de la actividad reciente...](#)

Sin novedades desde el último acceso

16. Luego de haber leído toda la información, siga el enlace para iniciar la encuesta de expectativas de la vicerrectoría de investigaciones (15 minutos).

- Recuerde que la prueba es de carácter individual y por ningún motivo debe recibir o brindar ayuda.
- Cualquier intento de copia, almacenamiento, envío, extracción o fraude será motivo de anulación de la prueba.
- Cualquier irregularidad con el sistema o con la prueba infórmele inmediatamente.
- Lea bien las preguntas o ejercicios antes de contestar.
- Comience por aquello que esté seguro.
- Utilice hojas en blanco para realizar operaciones, esquemas o diagramas, pero recuerde entregarla al finalizar al coordinador.
- Revise antes de enviar las respuestas.
- Tenga en cuenta pulsar el botón **Guardar sin enviar** continuamente y solo al finalizar **Enviar todo y terminar** usando los botones que encontrará en el pie de página del cuestionario. También podrá navegar con los vínculos de **Página** como presenta la imagen.



¡ÁNIMO, OBTENDRÁ MUY BUENOS RESULTADOS!
Para iniciar la Encuesta y la Prueba de click sobre el enlace respectivo.

1 Encuesta de Expectativas 2014-2

Prueba Diagnóstica 2014-2

17. A continuación siga el enlace para iniciar la prueba diagnóstica 2014-2.



"Evaluación para la Formación - Evaluación para la Construcción"

- Recuerde que la prueba es de carácter individual y por ningún motivo debe recibir o brindar ayuda.
- Cualquier intento de copia, almacenamiento, envío, extracción o fraude será motivo de anulación de la prueba.
- Cualquier irregularidad con el sistema o con la prueba infórmele inmediatamente.
- Lea bien las preguntas o ejercicios antes de contestar.
- Comience por aquello que esté seguro.
- Utilice hojas en blanco para realizar operaciones, esquemas o diagramas, pero recuerde entregarla al finalizar al coordinador.
- Revise antes de enviar las respuestas.
- Tenga en cuenta pulsar el botón **Guardar sin enviar** continuamente y solo al finalizar **Enviar todo y terminar** usando los botones que encontrará en el pie de página del cuestionario. También podrá navegar con los vínculos de **Página** como presenta la imagen.



¡ÁNIMO, OBTENDRÁ MUY BUENOS RESULTADOS!
Para iniciar la Encuesta y la Prueba de click sobre el enlace respectivo.

- 1 [Encuesta de Expectativas 2014-2](#)
- [Prueba Diagnóstica 2014-2](#)

18. Presione comenzar para darle inicio a la prueba.

Recomendaciones durante la presentación de la prueba



- Para evitar inconvenientes, acuda al sitio de presentación de la prueba al menos con quince (15) minutos de anticipación a la hora del examen.
- Revise que sus datos de identificación sean correctos; en caso de no coincidir, informe de inmediato al coordinador de salón.
- Lea cuidadosamente las instrucciones y preguntas que conforman la prueba, y asegúrese de marcar la respuesta frente al número que corresponde a cada pregunta.
- Tenga en cuenta el tiempo estipulado para responder la prueba.
- Recuerde que la prueba es de carácter individual y por ningún motivo debe recibir o brindar ayuda.
- Cualquier irregularidad con el sistema o con la prueba infórmelo inmediatamente al coordinador de la prueba.

Reglamento de aplicación de la prueba

A continuación se enumeran los elementos y conductas que quedan prohibidas durante la aplicación de la prueba. La presencia de alguno de los elementos mencionados, así como incurrir en alguna de las conductas descritas, serán causal de la anulación inmediata de la prueba.

Elementos prohibidos:

- Celulares de cualquier tipo y tecnología
- Aparatos de comunicación
- Computadores portátiles
- iPad
- iPod
- Grabadoras
- Videograbadoras
- Cámaras de fotografía



- Equipos mp3 y mp4, y demás equipos de almacenamiento masivo
- Cuadernos
- Libros
- Revistas
- Calculadoras programables (sin previa autorización del docente)
- Cualquier documento de consulta que no haya sido previamente autorizado
- Cualquier otro dispositivo que sirva para almacenar o enviar información

Comportamientos prohibidos:

- Comunicación verbal o escrita entre estudiantes
- Suplantación
- Mirar la prueba de los compañeros
- Hacerse señas
- Intercambio de mensajes escritos
- Cambiarse de lugar
- Abandonar la prueba
- Retirarse del puesto asignado (sin previo aviso o autorización de la personas encargada)
- Uso de materiales de apoyo
- Tener una actitud hostil
- Presentarse en estado de ebriedad o alteración de la conciencia
- Envío de correo electrónico o mensaje electrónico



- Visitar páginas Web (para caso de pruebas virtuales, asistidas por computador, etc.)
- Irrespeto en la comunicación con los docentes/evaluadores o supervisores
- Estar en posesión de material relacionado con la aplicación de la prueba
- Negarse a dejar el celular o artículos personales fuera de alcance o en el casillero
- No seguir las instrucciones brindadas por la persona responsable de la aplicación de la prueba
- Escribirse apuntes-notas-claves y otros en el cuerpo o portar papeles con información relacionada con la prueba,
- Copiar, almacenar, enviar por internet o celular o extraer de la sala
- Fraude de algún tipo (manipulación, espionaje, sabotaje y hurto)
- Cualquier otra forma que se pueda interpretar como intento de copia o fraude

Los elementos y comportamientos citados anteriormente no están permitidos durante la aplicación de la prueba. El hallar un estudiante, que este participando en una prueba, en una de estas situaciones o portando alguno de los objetos se interpretará como intento de copia o fraude. Cualquier falta que produzca dudas sobre la validez y confiabilidad del proceso durante la aplicación de la prueba traerá como consecuencia la confiscación de la prueba al estudiante, al que se le anexará el material ajeno o el relato de lo sucedido, se levantará la respectiva Acta de anulación y se informará al responsable de la logística, para que remita lo decomisado a la dirección del programa quienes serán los encargados de iniciar el estudio disciplinario del caso.

Recuerde que el objetivo de una prueba diagnóstica es evaluar los conocimientos o habilidades y destrezas previas que tiene nuestro estudiante antes de iniciar la experiencia universitaria, entre más ajustada a la realidad sea su resultado, mejor diseñada estará la intervención que se programe para atender las necesidades de la



UNIVERSIDAD MANUELA BELTRÁN

Resolución 4974 de Diciembre 29 de 2004 Min. Educación

"Evaluación para la Formación - Evaluación para la Construcción"

población, por lo que incurrir en algún comportamiento que modifique su resultado, estará perjudicando el trabajo que la Universidad Manuela Beltrán realizará a partir de los resultados arrojados.

Resultados de la prueba

Los resultados obtenidos en la prueba diagnóstica, serán publicados en las fechas estipuladas y serán enviados al correo que fue registrado por el estudiante en el formato de inscripción. La publicación de los resultados ofrecerá retroalimentación cuantitativa (nota) y cuantitativa (descriptiva) sobre su desempeño, suministrándole información clara que le permitirá reconocer en qué áreas debe trabajar para potenciar sus habilidades y destrezas.

Cualquier información adicional que requiera por favor comuníquese con la Vicerrectoría de Calidad área de Medición: 5460600-Ext: 1204-1205



PRUEBA DIAGNÓSTICA 2014-2



UNIVERSIDAD MANUELA BELTRÁN

Resolución 4974 de Diciembre 29 de 2004 Min. Educación

"Evaluación para la Formación - Evaluación para la Construcción"

GUIA DE ORIENTACIÓN

Universidad Manuela Beltrán
Bucaramanga, Julio de 2014

CONTENIDO

PRESENTACIÓN

Objetivos

¿Qué se evalúa en esta prueba?

Fecha de Presentación

Población a evaluar

Estructura de la prueba y temas incluidos

Tipos de preguntas

¿Cómo usar la información arrojada por la prueba?

Citación a prueba



UNIVERSIDAD MANUELA BELTRÁN

Resolución 4974 de Diciembre 29 de 2004 Min. Educación

"Evaluación para la Formación - Evaluación para la Construcción"

Requisitos para la presentación de la prueba

Instrucciones para la presentación de la prueba

Recomendaciones durante la presentación de la prueba

Reglamento de aplicación de la prueba

Cronograma



PRESENTACIÓN

La Vicerrectoría de Calidad de la Universidad Manuela Beltrán les da una cordial bienvenida a nuestra comunidad educativa Manuelista, y los invita, a participar en la prueba diagnóstica, que hace parte del proceso de inducción.

La prueba Diagnóstica tiene como propósito valorar el nivel de desarrollo de las competencias genéricas de los estudiantes que ingresan a primer semestre, generando un insumo para tomar decisiones respecto de sus necesidades de formación y apoyo específico, para el óptimo desarrollo de las competencias, como referentes de evaluación de calidad en educación superior en las pruebas nacionales.

OBJETIVOS

3. Diagnosticar el nivel de desarrollo de las competencias genéricas en los jóvenes que ingresan a primer semestre en los distintos programas de formación, para el periodo 2014-2.

Fecha de Presentación de la prueba: Se realizara los días 10 y 11 de Julio de 2014.

¿Qué se evalúa en esta prueba?

La prueba diagnóstica evalúa el nivel de desarrollo de las competencias genéricas de los estudiantes, dando pautas para la definición de intervenciones específicas que les permita alcanzar un nivel óptimo de desarrollo, toda vez que estas competencias son transversales (que deben desarrollar todas las personas) pues son indispensables para el desempeño académico y laboral.

Población a evaluar

La prueba diagnóstica se aplicará a los jóvenes inscritos o matriculados en los programas presenciales de la oferta académica de la Universidad Manuela Beltrán, que ingresan a primer semestre en el periodo 2014-2.



Estructura de la prueba y temas incluidos

Antes de Iniciar la prueba diagnóstica 2014-2, se debe responder una encuesta de expectativas de la vicerrectoría de investigaciones (15 minutos aproximadamente).

A continuación se presenta la estructura de la prueba diagnóstica a aplicar a los estudiantes que ingresan en el periodo 2014-2:

PRUEBA DIAGNOSTICA 2014-2		
Componente	No. de Preguntas	Tiempo para presentar el examen
Comprensión de lectura	20	3 horas y 45 minutos
Informática Básica	20	
Razonamiento Cuantitativo (Habilidades numéricas)	20	
Entendimiento Interpersonal	15	
Inglés	60	

Tipos de preguntas

En la prueba Diagnóstica 2014-2 se utilizarán únicamente preguntas de selección múltiple con única respuesta, que constan de un enunciado y cuatro (4) opciones de respuesta. Se debe marcar aquella opción que considere responde en su totalidad a la situación que se establece en el enunciado.

¿Cómo utilizar la información arrojada por la prueba?

Siendo la prueba un diagnóstico que permite conocer el nivel de desarrollo de las competencias evaluadas en los estudiantes de primer semestre, la información sirve para:

5. Generar insumos para proponer mecanismos de apoyo y atención académica, diseñados de acuerdo con las necesidades individuales, estas serán monitoreadas desde la Vicerrectoría de Calidad, con soporte de Bienestar Universitario, Vicerrectoría Académica, la Dirección de Pedagogía y Humanidades y la Dirección de Ciencias



Básicas. Estas actividades de apoyo tendrá la participación de las direcciones de programa, para que la universidad cumpla con la misión, no sólo de dar respuesta a la formación disciplinar de los estudiantes, sino además de promover el desarrollo de competencias generales necesarias para todos los profesionales.

6. Establecer periódicamente el avance logrado por los estudiantes, midiendo el impacto de las intervenciones logradas, y permitiendo hacer proyecciones de desempeño en pruebas futuras.

Citación a prueba

La citación a la prueba se realizará a través de las direcciones del programa al que pertenece el estudiante, y al correo electrónico que registró en el momento de la inscripción.

Requisitos para la presentación de la prueba

Para presentar la prueba diagnóstica, la persona debe estar inscrita o matriculada en primer semestre de alguno de los programas de la oferta académica de la Universidad Manuela Beltrán y presentarse para la aplicación en el lugar y hora indicados por el programa.

Instrucciones para la presentación de la prueba

19. Todos los estudiantes de primer semestre recibirán de parte de su director de programa el horario, lugar y fecha de presentación de la prueba, y su asistencia es de carácter obligatorio.
20. El estudiante debe presentarse en el lugar de citación con mínimo veinte (20) minutos de anticipación a la hora citada, para hacer el ingreso de manera ordenada y contar con el tiempo suficiente para presentar las pruebas.
21. Se debe atender a las instrucciones de los encargados de la prueba y ubicar el sitio que le corresponde para presentar el examen, verificando que se encuentre en la lista fijada a la entrada del mismo.



UNIVERSIDAD MANUELA BELTRÁN

Resolución 4974 de Diciembre 29 de 2004 Min. Educación

"Evaluación para la Formación - Evaluación para la Construcción"

22. Al ingresar al salón, cada estudiante recibirá su nombre de usuario y contraseña, para ingresarlos en el *LOGIN* del portal web de la siguiente dirección:

<http://siei.umb.edu.co>

23. Una vez se haya registrado en el sitio, dará clic en el enlace que se encuentra en la parte central de la pantalla **Prueba Diagnóstica 2014-2**, como se muestra a continuación:



UNIVERSIDAD MANUELA BELTRÁN

Resolución 4974 de Diciembre 29 de 2004 Min. Educación

"Evaluación para la Formación - Evaluación para la Construcción"

generico100 generico100

Actualizar información personal Mis cursos Salir

AV-VCE-UMB ► Mi moodle Editar esta página Tuesday 24 June 2014

Mis cursos

- Prueba Comprensión Lectora 2014-1
- Prueba Diagnóstica 2014-1
- Prueba Diagnóstica 2014-2
- Prueba Fin de Ciclo 2014-1

Prueba Diagnóstica 2014-2

Cuestionario: Prueba Diagnóstica 2014-2

Este cuestionario se cerrará el jueves, 24 de julio de 2014, 12:10

No se ha intentado responder este cuestionario

Calendario

junio 2014

Dom	Lun	Mar	Mié	Jue	Vie	Sáb
1	2	3	4	5	6	7
8	9	10	11	12	13	14
15	16	17	18	19	20	21
22	23	24	25	26	27	28
29	30					

Eventos próximos

- Encuesta de Expectativas 2014-2 (Apertura del cuestionario) Hoy
- Prueba Diagnóstica 2014-2 (Cuestionario abierto) Hoy

- 24.** En este sitio encontrará toda la información relacionada con la prueba diagnóstica. Léala cuidadosamente y proceda a ingresar al cuestionario correspondiente a la sesión que está presentando.



AV-VCE-UMB ▶ MyE PDX 2014-2 Cambiar rol a... Activar edición Saturday 28 June 2014

Personas

Participantes

Actividades

Cuestionarios
Questionnaires

Buscar en los foros

Ir



Búsqueda avanzada

Administración

- Activar edición
- Configuración
- Asignar roles
- Calificaciones
- Resultados
- Grupos
- Copia de seguridad
- Restaurar
- Importar
- Reiniciar
- Informes
- Preguntas
- Archivos
- Perfil

PRUEBA DIAGNÓSTICA 2014-2

BIENVENIDOS

Estudiantes Manuelistas, reciban una cordial bienvenida de la Vicerrectoría de Calidad a la Prueba Diagnóstica de la UMB-ITAE

ENCUESTA DE EXPECTATIVAS DE LA VICERRECTORÍA DE INVESTIGACIONES.
Por favor responda esta Encuesta antes de la Prueba (15 minutos)

"La encuesta se establece desde la Vicerrectoría de Calidad y la Vicerrectoría de Investigaciones, con el objetivo de conocer los intereses frente a la institución, de los estudiantes que inician su proceso de formación profesional en la UMB-ITAE.

Solicitamos comedidamente que la encuesta sea respondida en su totalidad y de la forma más sincera posible. Este ejercicio permitirá a la Universidad Manuela Beltrán la evaluación continua de los servicios que ofrece, en relación con la satisfacción de sus estudiantes".

La distribución de la prueba Diagnóstica es la siguiente:

PRUEBA DIAGNOSTICA 2014-2		
Componente	No. de Preguntas	Tiempo para presentar el examen
Comprensión de lectura	20	3 horas y 45 minutos
Informática Básica	20	
Razonamiento Cuantitativo	20	
(Habilidades numéricas)		
Entendimiento Interpersonal	15	
Inglés	60	

Eventos próximos

No hay eventos próximos

[Ir al calendario...](#)
[Nuevo evento...](#)

Actividad reciente

Actividad desde viernes, 27 de junio de 2014, 17:32

[Informe completo de la actividad reciente...](#)

Sin novedades desde el último acceso

25. Luego de haber leído toda la información, siga el enlace para iniciar la encuesta de expectativas de la vicerrectoría de investigaciones (15 minutos).

- Recuerde que la prueba es de carácter individual y por ningún motivo debe recibir o brindar ayuda.
- Cualquier intento de copia, almacenamiento, envío, extracción o fraude será motivo de anulación de la prueba.
- Cualquier irregularidad con el sistema o con la prueba infórmele inmediatamente.
- Lea bien las preguntas o ejercicios antes de contestar.
- Comience por aquello que esté seguro.
- Utilice hojas en blanco para realizar operaciones, esquemas o diagramas, pero recuerde entregarla al finalizar al coordinador.
- Revise antes de enviar las respuestas.
- Tenga en cuenta pulsar el botón **Guardar sin enviar** continuamente y solo al finalizar **Enviar todo y terminar** usando los botones que encontrará en el pie de página del cuestionario. También podrá navegar con los vínculos de **Página** como presenta la imagen.



¡ÁNIMO, OBTENDRÁ MUY BUENOS RESULTADOS!
Para iniciar la Encuesta y la Prueba de click sobre el enlace respectivo.

1 Encuesta de Expectativas 2014-2

Prueba Diagnóstica 2014-2

26. A continuación siga el enlace para iniciar la prueba diagnóstica 2014-2.



"Evaluación para la Formación - Evaluación para la Construcción"

- Recuerde que la prueba es de carácter individual y por ningún motivo debe recibir o brindar ayuda.
- Cualquier intento de copia, almacenamiento, envío, extracción o fraude será motivo de anulación de la prueba.
- Cualquier irregularidad con el sistema o con la prueba infórmele inmediatamente.
- Lea bien las preguntas o ejercicios antes de contestar.
- Comience por aquello que esté seguro.
- Utilice hojas en blanco para realizar operaciones, esquemas o diagramas, pero recuerde entregarla al finalizar al coordinador.
- Revise antes de enviar las respuestas.
- Tenga en cuenta pulsar el botón **Guardar sin enviar** continuamente y solo al finalizar **Enviar todo y terminar** usando los botones que encontrará en el pie de página del cuestionario. También podrá navegar con los vínculos de **Página** como presenta la imagen.



¡ÁNIMO, OBTENDRÁ MUY BUENOS RESULTADOS!
Para iniciar la Encuesta y la Prueba de click sobre el enlace respectivo.

- 1 [Encuesta de Expectativas 2014-2](#)
- [Prueba Diagnóstica 2014-2](#)

27. Presione comenzar para darle inicio a la prueba.

Recomendaciones durante la presentación de la prueba



- Para evitar inconvenientes, acuda al sitio de presentación de la prueba al menos con quince (15) minutos de anticipación a la hora del examen.
- Revise que sus datos de identificación sean correctos; en caso de no coincidir, informe de inmediato al coordinador de salón.
- Lea cuidadosamente las instrucciones y preguntas que conforman la prueba, y asegúrese de marcar la respuesta frente al número que corresponde a cada pregunta.
- Tenga en cuenta el tiempo estipulado para responder la prueba.
- Recuerde que la prueba es de carácter individual y por ningún motivo debe recibir o brindar ayuda.
- Cualquier irregularidad con el sistema o con la prueba infórmelo inmediatamente al coordinador de la prueba.

Reglamento de aplicación de la prueba

A continuación se enumeran los elementos y conductas que quedan prohibidas durante la aplicación de la prueba. La presencia de alguno de los elementos mencionados, así como incurrir en alguna de las conductas descritas, serán causal de la anulación inmediata de la prueba.

Elementos prohibidos:

- Celulares de cualquier tipo y tecnología
- Aparatos de comunicación
- Computadores portátiles
- iPad
- iPod
- Grabadoras
- Videograbadoras
- Cámaras de fotografía



- Equipos mp3 y mp4, y demás equipos de almacenamiento masivo
- Cuadernos
- Libros
- Revistas
- Calculadoras programables (sin previa autorización del docente)
- Cualquier documento de consulta que no haya sido previamente autorizado
- Cualquier otro dispositivo que sirva para almacenar o enviar información

Comportamientos prohibidos:

- Comunicación verbal o escrita entre estudiantes
- Suplantación
- Mirar la prueba de los compañeros
- Hacerse señas
- Intercambio de mensajes escritos
- Cambiarse de lugar
- Abandonar la prueba
- Retirarse del puesto asignado (sin previo aviso o autorización de la personas encargada)
- Uso de materiales de apoyo
- Tener una actitud hostil
- Presentarse en estado de ebriedad o alteración de la conciencia
- Envío de correo electrónico o mensaje electrónico



- Visitar páginas Web (para caso de pruebas virtuales, asistidas por computador, etc.)
- Irrespeto en la comunicación con los docentes/evaluadores o supervisores
- Estar en posesión de material relacionado con la aplicación de la prueba
- Negarse a dejar el celular o artículos personales fuera de alcance o en el casillero
- No seguir las instrucciones brindadas por la persona responsable de la aplicación de la prueba
- Escribirse apuntes-notas-claves y otros en el cuerpo o portar papeles con información relacionada con la prueba,
- Copiar, almacenar, enviar por internet o celular o extraer de la sala
- Fraude de algún tipo (manipulación, espionaje, sabotaje y hurto)
- Cualquier otra forma que se pueda interpretar como intento de copia o fraude

Los elementos y comportamientos citados anteriormente no están permitidos durante la aplicación de la prueba. El hallar un estudiante, que este participando en una prueba, en una de estas situaciones o portando alguno de los objetos se interpretará como intento de copia o fraude. Cualquier falta que produzca dudas sobre la validez y confiabilidad del proceso durante la aplicación de la prueba traerá como consecuencia la confiscación de la prueba al estudiante, al que se le anexará el material ajeno o el relato de lo sucedido, se levantará la respectiva Acta de anulación y se informará al responsable de la logística, para que remita lo decomisado a la dirección del programa quienes serán los encargados de iniciar el estudio disciplinario del caso.

Recuerde que el objetivo de una prueba diagnóstica es evaluar los conocimientos o habilidades y destrezas previas que tiene nuestro estudiante antes de iniciar la experiencia universitaria, entre más ajustada a la realidad sea su resultado, mejor diseñada estará la intervención que se programe para atender las necesidades de la



UNIVERSIDAD MANUELA BELTRÁN

Resolución 4974 de Diciembre 29 de 2004 Min. Educación

"Evaluación para la Formación - Evaluación para la Construcción"

población, por lo que incurrir en algún comportamiento que modifique su resultado, estará perjudicando el trabajo que la Universidad Manuela Beltrán realizará a partir de los resultados arrojados.

Resultados de la prueba

Los resultados obtenidos en la prueba diagnóstica, serán publicados en las fechas estipuladas y serán enviados al correo que fue registrado por el estudiante en el formato de inscripción. La publicación de los resultados ofrecerá retroalimentación cuantitativa (nota) y cuantitativa (descriptiva) sobre su desempeño, suministrándole información clara que le permitirá reconocer en qué áreas debe trabajar para potenciar sus habilidades y destrezas.

Cualquier información adicional que requiera por favor comuníquese con la Vicerrectoría de Calidad área de Medición: 5460600-Ext: 1204-1205



PRUEBA DIAGNÓSTICA 2014-2



UNIVERSIDAD MANUELA BELTRÁN

Resolución 4974 de Diciembre 29 de 2004 Min. Educación

"Evaluación para la Formación - Evaluación para la Construcción"

GUIA DE ORIENTACIÓN

Universidad Manuela Beltrán
Bucaramanga, Julio de 2014

CONTENIDO

PRESENTACIÓN

Objetivos

¿Qué se evalúa en esta prueba?

Fecha de Presentación

Población a evaluar

Estructura de la prueba y temas incluidos

Tipos de preguntas

¿Cómo usar la información arrojada por la prueba?

Citación a prueba



UNIVERSIDAD MANUELA BELTRÁN

Resolución 4974 de Diciembre 29 de 2004 Min. Educación

"Evaluación para la Formación - Evaluación para la Construcción"

Requisitos para la presentación de la prueba

Instrucciones para la presentación de la prueba

Recomendaciones durante la presentación de la prueba

Reglamento de aplicación de la prueba

Cronograma



PRESENTACIÓN

La Vicerrectoría de Calidad de la Universidad Manuela Beltrán les da una cordial bienvenida a nuestra comunidad educativa Manuelista, y los invita, a participar en la prueba diagnóstica, que hace parte del proceso de inducción.

La prueba Diagnóstica tiene como propósito valorar el nivel de desarrollo de las competencias genéricas de los estudiantes que ingresan a primer semestre, generando un insumo para tomar decisiones respecto de sus necesidades de formación y apoyo específico, para el óptimo desarrollo de las competencias, como referentes de evaluación de calidad en educación superior en las pruebas nacionales.

OBJETIVOS

4. Diagnosticar el nivel de desarrollo de las competencias genéricas en los jóvenes que ingresan a primer semestre en los distintos programas de formación, para el periodo 2014-2.

Fecha de Presentación de la prueba: Se realizara los días 10 y 11 de Julio de 2014.

¿Qué se evalúa en esta prueba?

La prueba diagnóstica evalúa el nivel de desarrollo de las competencias genéricas de los estudiantes, dando pautas para la definición de intervenciones específicas que les permita alcanzar un nivel óptimo de desarrollo, toda vez que estas competencias son transversales (que deben desarrollar todas las personas) pues son indispensables para el desempeño académico y laboral.

Población a evaluar

La prueba diagnóstica se aplicará a los jóvenes inscritos o matriculados en los programas presenciales de la oferta académica de la Universidad Manuela Beltrán, que ingresan a primer semestre en el periodo 2014-2.



Estructura de la prueba y temas incluidos

Antes de Iniciar la prueba diagnóstica 2014-2, se debe responder una encuesta de expectativas de la vicerrectoría de investigaciones (15 minutos aproximadamente).

A continuación se presenta la estructura de la prueba diagnóstica a aplicar a los estudiantes que ingresan en el periodo 2014-2:

PRUEBA DIAGNOSTICA 2014-2		
Componente	No. de Preguntas	Tiempo para presentar el examen
Comprensión de lectura	20	3 horas y 45 minutos
Informática Básica	20	
Razonamiento Cuantitativo (Habilidades numéricas)	20	
Entendimiento Interpersonal	15	
Inglés	60	

Tipos de preguntas

En la prueba Diagnóstica 2014-2 se utilizarán únicamente preguntas de selección múltiple con única respuesta, que constan de un enunciado y cuatro (4) opciones de respuesta. Se debe marcar aquella opción que considere responde en su totalidad a la situación que se establece en el enunciado.

¿Cómo utilizar la información arrojada por la prueba?

Siendo la prueba un diagnóstico que permite conocer el nivel de desarrollo de las competencias evaluadas en los estudiantes de primer semestre, la información sirve para:

7. Generar insumos para proponer mecanismos de apoyo y atención académica, diseñados de acuerdo con las necesidades individuales, estas serán monitoreadas desde la Vicerrectoría de Calidad, con soporte de Bienestar Universitario, Vicerrectoría Académica, la Dirección de Pedagogía y Humanidades y la Dirección de Ciencias



Básicas. Estas actividades de apoyo tendrá la participación de las direcciones de programa, para que la universidad cumpla con la misión, no sólo de dar respuesta a la formación disciplinar de los estudiantes, sino además de promover el desarrollo de competencias generales necesarias para todos los profesionales.

8. Establecer periódicamente el avance logrado por los estudiantes, midiendo el impacto de las intervenciones logradas, y permitiendo hacer proyecciones de desempeño en pruebas futuras.

Citación a prueba

La citación a la prueba se realizará a través de las direcciones del programa al que pertenece el estudiante, y al correo electrónico que registró en el momento de la inscripción.

Requisitos para la presentación de la prueba

Para presentar la prueba diagnóstica, la persona debe estar inscrita o matriculada en primer semestre de alguno de los programas de la oferta académica de la Universidad Manuela Beltrán y presentarse para la aplicación en el lugar y hora indicados por el programa.

Instrucciones para la presentación de la prueba

28. Todos los estudiantes de primer semestre recibirán de parte de su director de programa el horario, lugar y fecha de presentación de la prueba, y su asistencia es de carácter obligatorio.
29. El estudiante debe presentarse en el lugar de citación con mínimo veinte (20) minutos de anticipación a la hora citada, para hacer el ingreso de manera ordenada y contar con el tiempo suficiente para presentar las pruebas.
30. Se debe atender a las instrucciones de los encargados de la prueba y ubicar el sitio que le corresponde para presentar el examen, verificando que se encuentre en la lista fijada a la entrada del mismo.



UNIVERSIDAD MANUELA BELTRÁN

Resolución 4974 de Diciembre 29 de 2004 Min. Educación

"Evaluación para la Formación - Evaluación para la Construcción"

31. Al ingresar al salón, cada estudiante recibirá su nombre de usuario y contraseña, para ingresarlos en el *LOGIN* del portal web de la siguiente dirección:

<http://siei.umb.edu.co>

32. Una vez se haya registrado en el sitio, dará clic en el enlace que se encuentra en la parte central de la pantalla **Prueba Diagnóstica 2014-2**, como se muestra a continuación:



UNIVERSIDAD MANUELA BELTRÁN

Resolución 4974 de Diciembre 29 de 2004 Min. Educación

"Evaluación para la Formación - Evaluación para la Construcción"

- 33.** En este sitio encontrará toda la información relacionada con la prueba diagnóstica. Léala cuidadosamente y proceda a ingresar al cuestionario correspondiente a la sesión que está presentando.



AV-VCE-UMB ▶ MyE PDX 2014-2 Cambiar rol a... Activar edición Saturday 28 June 2014

Personas
 Participantes

Actividades
 Cuestionarios
 Questionnaires

Buscar en los foros
 Ir
 Búsqueda avanzada

Administración
 Activar edición
 Configuración
 Asignar roles
 Calificaciones
 Resultados
 Grupos
 Copia de seguridad
 Restaurar
 Importar
 Reiniciar
 Informes
 Preguntas
 Archivos
 Perfil

PRUEBA DIAGNÓSTICA 2014-2

BIENVENIDOS

Estudiantes Manuelistas, reciban una cordial bienvenida de la Vicerrectoría de Calidad a la Prueba Diagnóstica de la UMB-ITAE

ENCUESTA DE EXPECTATIVAS DE LA VICERRECTORÍA DE INVESTIGACIONES.
 Por favor responda esta Encuesta antes de la Prueba (15 minutos)

"La encuesta se establece desde la Vicerrectoría de Calidad y la Vicerrectoría de Investigaciones, con el objetivo de conocer los intereses frente a la institución, de los estudiantes que inician su proceso de formación profesional en la UMB-ITAE.

Solicitamos comedidamente que la encuesta sea respondida en su totalidad y de la forma más sincera posible. Este ejercicio permitirá a la Universidad Manuela Beltrán la evaluación continua de los servicios que ofrece, en relación con la satisfacción de sus estudiantes".

La distribución de la prueba Diagnóstica es la siguiente:

PRUEBA DIAGNOSTICA 2014-2		
Componente	No. de Preguntas	Tiempo para presentar el examen
Comprensión de lectura	20	3 horas y 45 minutos
Informática Básica	20	
Razonamiento Cuantitativo	20	
(Habilidades numéricas)		
Entendimiento Interpersonal	15	
Inglés	60	

Eventos próximos
 No hay eventos próximos
[Ir al calendario...](#)
[Nuevo evento...](#)

Actividad reciente
 Actividad desde viernes, 27 de junio de 2014, 17:32
[Informe completo de la actividad reciente...](#)
 Sin novedades desde el último acceso

34. Luego de haber leído toda la información, siga el enlace para iniciar la encuesta de expectativas de la vicerrectoría de investigaciones (15 minutos).

- Recuerde que la prueba es de carácter individual y por ningún motivo debe recibir o brindar ayuda.
- Cualquier intento de copia, almacenamiento, envío, extracción o fraude será motivo de anulación de la prueba.
- Cualquier irregularidad con el sistema o con la prueba infórmele inmediatamente.
- Lea bien las preguntas o ejercicios antes de contestar.
- Comience por aquello que esté seguro.
- Utilice hojas en blanco para realizar operaciones, esquemas o diagramas, pero recuerde entregarla al finalizar al coordinador.
- Revise antes de enviar las respuestas.
- Tenga en cuenta pulsar el botón **Guardar sin enviar** continuamente y solo al finalizar **Enviar todo y terminar** usando los botones que encontrará en el pie de página del cuestionario. También podrá navegar con los vínculos de **Página** como presenta la imagen.



¡ÁNIMO, OBTENDRÁ MUY BUENOS RESULTADOS!
 Para iniciar la Encuesta y la Prueba de click sobre el enlace respectivo.

35. A continuación siga el enlace para iniciar la prueba diagnóstica 2014-2.



"Evaluación para la Formación - Evaluación para la Construcción"

- Recuerde que la prueba es de carácter individual y por ningún motivo debe recibir o brindar ayuda.
- Cualquier intento de copia, almacenamiento, envío, extracción o fraude será motivo de anulación de la prueba.
- Cualquier irregularidad con el sistema o con la prueba infórmele inmediatamente.
- Lea bien las preguntas o ejercicios antes de contestar.
- Comience por aquello que esté seguro.
- Utilice hojas en blanco para realizar operaciones, esquemas o diagramas, pero recuerde entregarla al finalizar al coordinador.
- Revise antes de enviar las respuestas.
- Tenga en cuenta pulsar el botón **Guardar sin enviar** continuamente y solo al finalizar **Enviar todo y terminar** usando los botones que encontrará en el pie de página del cuestionario. También podrá navegar con los vínculos de **Página** como presenta la imagen.



¡ÁNIMO, OBTENDRÁ MUY BUENOS RESULTADOS!
Para iniciar la Encuesta y la Prueba de click sobre el enlace respectivo.

- 1 [Encuesta de Expectativas 2014-2](#)
- [Prueba Diagnóstica 2014-2](#)

36. Presione comenzar para darle inicio a la prueba.

Recomendaciones durante la presentación de la prueba



- Para evitar inconvenientes, acuda al sitio de presentación de la prueba al menos con quince (15) minutos de anticipación a la hora del examen.
- Revise que sus datos de identificación sean correctos; en caso de no coincidir, informe de inmediato al coordinador de salón.
- Lea cuidadosamente las instrucciones y preguntas que conforman la prueba, y asegúrese de marcar la respuesta frente al número que corresponde a cada pregunta.
- Tenga en cuenta el tiempo estipulado para responder la prueba.
- Recuerde que la prueba es de carácter individual y por ningún motivo debe recibir o brindar ayuda.
- Cualquier irregularidad con el sistema o con la prueba infórmelo inmediatamente al coordinador de la prueba.

Reglamento de aplicación de la prueba

A continuación se enumeran los elementos y conductas que quedan prohibidas durante la aplicación de la prueba. La presencia de alguno de los elementos mencionados, así como incurrir en alguna de las conductas descritas, serán causal de la anulación inmediata de la prueba.

Elementos prohibidos:

- Celulares de cualquier tipo y tecnología
- Aparatos de comunicación
- Computadores portátiles
- iPad
- iPod
- Grabadoras
- Videograbadoras
- Cámaras de fotografía



- Equipos mp3 y mp4, y demás equipos de almacenamiento masivo
- Cuadernos
- Libros
- Revistas
- Calculadoras programables (sin previa autorización del docente)
- Cualquier documento de consulta que no haya sido previamente autorizado
- Cualquier otro dispositivo que sirva para almacenar o enviar información

Comportamientos prohibidos:

- Comunicación verbal o escrita entre estudiantes
- Suplantación
- Mirar la prueba de los compañeros
- Hacerse señas
- Intercambio de mensajes escritos
- Cambiarse de lugar
- Abandonar la prueba
- Retirarse del puesto asignado (sin previo aviso o autorización de la personas encargada)
- Uso de materiales de apoyo
- Tener una actitud hostil
- Presentarse en estado de ebriedad o alteración de la conciencia
- Envío de correo electrónico o mensaje electrónico



- Visitar páginas Web (para caso de pruebas virtuales, asistidas por computador, etc.)
- Irrespeto en la comunicación con los docentes/evaluadores o supervisores
- Estar en posesión de material relacionado con la aplicación de la prueba
- Negarse a dejar el celular o artículos personales fuera de alcance o en el casillero
- No seguir las instrucciones brindadas por la persona responsable de la aplicación de la prueba
- Escribirse apuntes-notas-claves y otros en el cuerpo o portar papeles con información relacionada con la prueba,
- Copiar, almacenar, enviar por internet o celular o extraer de la sala
- Fraude de algún tipo (manipulación, espionaje, sabotaje y hurto)
- Cualquier otra forma que se pueda interpretar como intento de copia o fraude

Los elementos y comportamientos citados anteriormente no están permitidos durante la aplicación de la prueba. El hallar un estudiante, que este participando en una prueba, en una de estas situaciones o portando alguno de los objetos se interpretará como intento de copia o fraude. Cualquier falta que produzca dudas sobre la validez y confiabilidad del proceso durante la aplicación de la prueba traerá como consecuencia la confiscación de la prueba al estudiante, al que se le anexará el material ajeno o el relato de lo sucedido, se levantará la respectiva Acta de anulación y se informará al responsable de la logística, para que remita lo decomisado a la dirección del programa quienes serán los encargados de iniciar el estudio disciplinario del caso.

Recuerde que el objetivo de una prueba diagnóstica es evaluar los conocimientos o habilidades y destrezas previas que tiene nuestro estudiante antes de iniciar la experiencia universitaria, entre más ajustada a la realidad sea su resultado, mejor diseñada estará la intervención que se programe para atender las necesidades de la



UNIVERSIDAD MANUELA BELTRÁN

Resolución 4974 de Diciembre 29 de 2004 Min. Educación

"Evaluación para la Formación - Evaluación para la Construcción"

población, por lo que incurrir en algún comportamiento que modifique su resultado, estará perjudicando el trabajo que la Universidad Manuela Beltrán realizará a partir de los resultados arrojados.

Resultados de la prueba

Los resultados obtenidos en la prueba diagnóstica, serán publicados en las fechas estipuladas y serán enviados al correo que fue registrado por el estudiante en el formato de inscripción. La publicación de los resultados ofrecerá retroalimentación cuantitativa (nota) y cuantitativa (descriptiva) sobre su desempeño, suministrándole información clara que le permitirá reconocer en qué áreas debe trabajar para potenciar sus habilidades y destrezas.

Cualquier información adicional que requiera por favor comuníquese con la Vicerrectoría de Calidad área de Medición: 5460600-Ext: 1204-1205



PRUEBA DIAGNÓSTICA 2014-2



UNIVERSIDAD MANUELA BELTRÁN

Resolución 4974 de Diciembre 29 de 2004 Min. Educación

"Evaluación para la Formación - Evaluación para la Construcción"

GUIA DE ORIENTACIÓN

Universidad Manuela Beltrán
Bucaramanga, Julio de 2014

CONTENIDO

PRESENTACIÓN

Objetivos

¿Qué se evalúa en esta prueba?

Fecha de Presentación

Población a evaluar

Estructura de la prueba y temas incluidos

Tipos de preguntas

¿Cómo usar la información arrojada por la prueba?

Citación a prueba



UNIVERSIDAD MANUELA BELTRÁN

Resolución 4974 de Diciembre 29 de 2004 Min. Educación

"Evaluación para la Formación - Evaluación para la Construcción"

Requisitos para la presentación de la prueba

Instrucciones para la presentación de la prueba

Recomendaciones durante la presentación de la prueba

Reglamento de aplicación de la prueba

Cronograma



PRESENTACIÓN

La Vicerrectoría de Calidad de la Universidad Manuela Beltrán les da una cordial bienvenida a nuestra comunidad educativa Manuelista, y los invita, a participar en la prueba diagnóstica, que hace parte del proceso de inducción.

La prueba Diagnóstica tiene como propósito valorar el nivel de desarrollo de las competencias genéricas de los estudiantes que ingresan a primer semestre, generando un insumo para tomar decisiones respecto de sus necesidades de formación y apoyo específico, para el óptimo desarrollo de las competencias, como referentes de evaluación de calidad en educación superior en las pruebas nacionales.

OBJETIVOS

5. Diagnosticar el nivel de desarrollo de las competencias genéricas en los jóvenes que ingresan a primer semestre en los distintos programas de formación, para el periodo 2014-2.

Fecha de Presentación de la prueba: Se realizara los días 10 y 11 de Julio de 2014.

¿Qué se evalúa en esta prueba?

La prueba diagnóstica evalúa el nivel de desarrollo de las competencias genéricas de los estudiantes, dando pautas para la definición de intervenciones específicas que les permita alcanzar un nivel óptimo de desarrollo, toda vez que estas competencias son transversales (que deben desarrollar todas las personas) pues son indispensables para el desempeño académico y laboral.

Población a evaluar

La prueba diagnóstica se aplicará a los jóvenes inscritos o matriculados en los programas presenciales de la oferta académica de la Universidad Manuela Beltrán, que ingresan a primer semestre en el periodo 2014-2.



Estructura de la prueba y temas incluidos

Antes de Iniciar la prueba diagnóstica 2014-2, se debe responder una encuesta de expectativas de la vicerrectoría de investigaciones (15 minutos aproximadamente).

A continuación se presenta la estructura de la prueba diagnóstica a aplicar a los estudiantes que ingresan en el periodo 2014-2:

PRUEBA DIAGNOSTICA 2014-2		
Componente	No. de Preguntas	Tiempo para presentar el examen
Comprensión de lectura	20	3 horas y 45 minutos
Informática Básica	20	
Razonamiento Cuantitativo (Habilidades numéricas)	20	
Entendimiento Interpersonal	15	
Inglés	60	

Tipos de preguntas

En la prueba Diagnóstica 2014-2 se utilizarán únicamente preguntas de selección múltiple con única respuesta, que constan de un enunciado y cuatro (4) opciones de respuesta. Se debe marcar aquella opción que considere responde en su totalidad a la situación que se establece en el enunciado.

¿Cómo utilizar la información arrojada por la prueba?

Siendo la prueba un diagnóstico que permite conocer el nivel de desarrollo de las competencias evaluadas en los estudiantes de primer semestre, la información sirve para:

9. Generar insumos para proponer mecanismos de apoyo y atención académica, diseñados de acuerdo con las necesidades individuales, estas serán monitoreadas desde la Vicerrectoría de Calidad, con soporte de Bienestar Universitario, Vicerrectoría Académica, la Dirección de Pedagogía y Humanidades y la Dirección de Ciencias



Básicas. Estas actividades de apoyo tendrá la participación de las direcciones de programa, para que la universidad cumpla con la misión, no sólo de dar respuesta a la formación disciplinar de los estudiantes, sino además de promover el desarrollo de competencias generales necesarias para todos los profesionales.

10. Establecer periódicamente el avance logrado por los estudiantes, midiendo el impacto de las intervenciones logradas, y permitiendo hacer proyecciones de desempeño en pruebas futuras.

Citación a prueba

La citación a la prueba se realizará a través de las direcciones del programa al que pertenece el estudiante, y al correo electrónico que registró en el momento de la inscripción.

Requisitos para la presentación de la prueba

Para presentar la prueba diagnóstica, la persona debe estar inscrita o matriculada en primer semestre de alguno de los programas de la oferta académica de la Universidad Manuela Beltrán y presentarse para la aplicación en el lugar y hora indicados por el programa.

Instrucciones para la presentación de la prueba

37. Todos los estudiantes de primer semestre recibirán de parte de su director de programa el horario, lugar y fecha de presentación de la prueba, y su asistencia es de carácter obligatorio.
38. El estudiante debe presentarse en el lugar de citación con mínimo veinte (20) minutos de anticipación a la hora citada, para hacer el ingreso de manera ordenada y contar con el tiempo suficiente para presentar las pruebas.
39. Se debe atender a las instrucciones de los encargados de la prueba y ubicar el sitio que le corresponde para presentar el examen, verificando que se encuentre en la lista fijada a la entrada del mismo.



UNIVERSIDAD MANUELA BELTRÁN

Resolución 4974 de Diciembre 29 de 2004 Min. Educación

"Evaluación para la Formación - Evaluación para la Construcción"

40. Al ingresar al salón, cada estudiante recibirá su nombre de usuario y contraseña, para ingresarlos en el *LOGIN* del portal web de la siguiente dirección:

<http://siei.umb.edu.co>

41. Una vez se haya registrado en el sitio, dará clic en el enlace que se encuentra en la parte central de la pantalla **Prueba Diagnóstica 2014-2**, como se muestra a continuación:



UNIVERSIDAD MANUELA BELTRÁN

Resolución 4974 de Diciembre 29 de 2004 Min. Educación

"Evaluación para la Formación - Evaluación para la Construcción"

generico100 generico100

Actualizar información personal Mis cursos Salir

AV-VCE-UMB ► Mi moodle Editar esta página Tuesday 24 June 2014

Mis cursos

- Prueba Comprensión Lectora 2014-1
- Prueba Diagnóstica 2014-1
- Prueba Diagnóstica 2014-2
- Prueba Fin de Ciclo 2014-1

Prueba Diagnóstica 2014-2

Cuestionario: Prueba Diagnóstica 2014-2

Este cuestionario se cerrará el jueves, 24 de julio de 2014, 12:10

No se ha intentado responder este cuestionario

Calendario

junio 2014

Dom	Lun	Mar	Mié	Jue	Vie	Sáb
1	2	3	4	5	6	7
8	9	10	11	12	13	14
15	16	17	18	19	20	21
22	23	24	25	26	27	28
29	30					

Eventos próximos

- Encuesta de Expectativas 2014-2 (Apertura del cuestionario) Hoy
- Prueba Diagnóstica 2014-2 (Cuestionario abierto) Hoy

42. En este sitio encontrará toda la información relacionada con la prueba diagnóstica. Léala cuidadosamente y proceda a ingresar al cuestionario correspondiente a la sesión que está presentando.



AV-VCE-UMB ▶ MyE PDX 2014-2 Cambiar rol a... Activar edición Saturday 28 June 2014

Personas
Participantes

Actividades
Cuestionarios
Questionnaires

Buscar en los foros
 Ir
Búsqueda avanzada

Administración
Activar edición
Configuración
Asignar roles
Calificaciones
Resultados
Grupos
Copia de seguridad
Restaurar
Importar
Reiniciar
Informes
Preguntas
Archivos
Perfil

PRUEBA DIAGNÓSTICA 2014-2

BIENVENIDOS

Estudiantes Manuelistas, reciban una cordial bienvenida de la Vicerrectoría de Calidad a la Prueba Diagnóstica de la UMB-ITAE

ENCUESTA DE EXPECTATIVAS DE LA VICERRECTORÍA DE INVESTIGACIONES.
Por favor responda esta Encuesta antes de la Prueba (15 minutos)

"La encuesta se establece desde la Vicerrectoría de Calidad y la Vicerrectoría de Investigaciones, con el objetivo de conocer los intereses frente a la institución, de los estudiantes que inician su proceso de formación profesional en la UMB-ITAE.

Solicitamos comedidamente que la encuesta sea respondida en su totalidad y de la forma más sincera posible. Este ejercicio permitirá a la Universidad Manuela Beltrán la evaluación continua de los servicios que ofrece, en relación con la satisfacción de sus estudiantes".

La distribución de la prueba Diagnóstica es la siguiente:

PRUEBA DIAGNOSTICA 2014-2		
Componente	No. de Preguntas	Tiempo para presentar el examen
Comprensión de lectura	20	3 horas y 45 minutos
Informática Básica	20	
Razonamiento Cuantitativo	20	
(Habilidades numéricas)		
Entendimiento Interpersonal	15	
Inglés	60	

Eventos próximos
No hay eventos próximos
[Ir al calendario...](#)
[Nuevo evento...](#)

Actividad reciente
Actividad desde viernes, 27 de junio de 2014, 17:32
[Informe completo de la actividad reciente...](#)
Sin novedades desde el último acceso

43. Luego de haber leído toda la información, siga el enlace para iniciar la encuesta de expectativas de la vicerrectoría de investigaciones (15 minutos).

- Recuerde que la prueba es de carácter individual y por ningún motivo debe recibir o brindar ayuda.
- Cualquier intento de copia, almacenamiento, envío, extracción o fraude será motivo de anulación de la prueba.
- Cualquier irregularidad con el sistema o con la prueba infórmele inmediatamente.
- Lea bien las preguntas o ejercicios antes de contestar.
- Comience por aquello que esté seguro.
- Utilice hojas en blanco para realizar operaciones, esquemas o diagramas, pero recuerde entregarla al finalizar al coordinador.
- Revise antes de enviar las respuestas.
- Tenga en cuenta pulsar el botón **Guardar sin enviar** continuamente y solo al finalizar **Enviar todo y terminar** usando los botones que encontrará en el pie de página del cuestionario. También podrá navegar con los vínculos de **Página** como presenta la imagen.



¡ÁNIMO, OBTENDRÁ MUY BUENOS RESULTADOS!
Para iniciar la Encuesta y la Prueba de click sobre el enlace respectivo.

1 [Encuesta de Expectativas 2014-2](#)
[Prueba Diagnóstica 2014-2](#)

44. A continuación siga el enlace para iniciar la prueba diagnóstica 2014-2.



"Evaluación para la Formación - Evaluación para la Construcción"

- Recuerde que la prueba es de carácter individual y por ningún motivo debe recibir o brindar ayuda.
- Cualquier intento de copia, almacenamiento, envío, extracción o fraude será motivo de anulación de la prueba.
- Cualquier irregularidad con el sistema o con la prueba infórmele inmediatamente.
- Lea bien las preguntas o ejercicios antes de contestar.
- Comience por aquello que esté seguro.
- Utilice hojas en blanco para realizar operaciones, esquemas o diagramas, pero recuerde entregarla al finalizar al coordinador.
- Revise antes de enviar las respuestas.
- Tenga en cuenta pulsar el botón **Guardar sin enviar** continuamente y solo al finalizar **Enviar todo y terminar** usando los botones que encontrará en el pie de página del cuestionario. También podrá navegar con los vínculos de **Página** como presenta la imagen.



¡ÁNIMO, OBTENDRÁ MUY BUENOS RESULTADOS!
Para iniciar la Encuesta y la Prueba de click sobre el enlace respectivo.

- 1 [Encuesta de Expectativas 2014-2](#)
- [Prueba Diagnóstica 2014-2](#)

45. Presione comenzar para darle inicio a la prueba.

Recomendaciones durante la presentación de la prueba



- Para evitar inconvenientes, acuda al sitio de presentación de la prueba al menos con quince (15) minutos de anticipación a la hora del examen.
- Revise que sus datos de identificación sean correctos; en caso de no coincidir, informe de inmediato al coordinador de salón.
- Lea cuidadosamente las instrucciones y preguntas que conforman la prueba, y asegúrese de marcar la respuesta frente al número que corresponde a cada pregunta.
- Tenga en cuenta el tiempo estipulado para responder la prueba.
- Recuerde que la prueba es de carácter individual y por ningún motivo debe recibir o brindar ayuda.
- Cualquier irregularidad con el sistema o con la prueba infórmelo inmediatamente al coordinador de la prueba.

Reglamento de aplicación de la prueba

A continuación se enumeran los elementos y conductas que quedan prohibidas durante la aplicación de la prueba. La presencia de alguno de los elementos mencionados, así como incurrir en alguna de las conductas descritas, serán causal de la anulación inmediata de la prueba.

Elementos prohibidos:

- Celulares de cualquier tipo y tecnología
- Aparatos de comunicación
- Computadores portátiles
- iPad
- iPod
- Grabadoras
- Videograbadoras
- Cámaras de fotografía



- Equipos mp3 y mp4, y demás equipos de almacenamiento masivo
- Cuadernos
- Libros
- Revistas
- Calculadoras programables (sin previa autorización del docente)
- Cualquier documento de consulta que no haya sido previamente autorizado
- Cualquier otro dispositivo que sirva para almacenar o enviar información

Comportamientos prohibidos:

- Comunicación verbal o escrita entre estudiantes
- Suplantación
- Mirar la prueba de los compañeros
- Hacerse señas
- Intercambio de mensajes escritos
- Cambiarse de lugar
- Abandonar la prueba
- Retirarse del puesto asignado (sin previo aviso o autorización de la personas encargada)
- Uso de materiales de apoyo
- Tener una actitud hostil
- Presentarse en estado de ebriedad o alteración de la conciencia
- Envío de correo electrónico o mensaje electrónico



- Visitar páginas Web (para caso de pruebas virtuales, asistidas por computador, etc.)
- Irrespeto en la comunicación con los docentes/evaluadores o supervisores
- Estar en posesión de material relacionado con la aplicación de la prueba
- Negarse a dejar el celular o artículos personales fuera de alcance o en el casillero
- No seguir las instrucciones brindadas por la persona responsable de la aplicación de la prueba
- Escribirse apuntes-notas-claves y otros en el cuerpo o portar papeles con información relacionada con la prueba,
- Copiar, almacenar, enviar por internet o celular o extraer de la sala
- Fraude de algún tipo (manipulación, espionaje, sabotaje y hurto)
- Cualquier otra forma que se pueda interpretar como intento de copia o fraude

Los elementos y comportamientos citados anteriormente no están permitidos durante la aplicación de la prueba. El hallar un estudiante, que este participando en una prueba, en una de estas situaciones o portando alguno de los objetos se interpretará como intento de copia o fraude. Cualquier falta que produzca dudas sobre la validez y confiabilidad del proceso durante la aplicación de la prueba traerá como consecuencia la confiscación de la prueba al estudiante, al que se le anexará el material ajeno o el relato de lo sucedido, se levantará la respectiva Acta de anulación y se informará al responsable de la logística, para que remita lo decomisado a la dirección del programa quienes serán los encargados de iniciar el estudio disciplinario del caso.

Recuerde que el objetivo de una prueba diagnóstica es evaluar los conocimientos o habilidades y destrezas previas que tiene nuestro estudiante antes de iniciar la experiencia universitaria, entre más ajustada a la realidad sea su resultado, mejor diseñada estará la intervención que se programe para atender las necesidades de la



UNIVERSIDAD MANUELA BELTRÁN

Resolución 4974 de Diciembre 29 de 2004 Min. Educación

"Evaluación para la Formación - Evaluación para la Construcción"

población, por lo que incurrir en algún comportamiento que modifique su resultado, estará perjudicando el trabajo que la Universidad Manuela Beltrán realizará a partir de los resultados arrojados.

Resultados de la prueba

Los resultados obtenidos en la prueba diagnóstica, serán publicados en las fechas estipuladas y serán enviados al correo que fue registrado por el estudiante en el formato de inscripción. La publicación de los resultados ofrecerá retroalimentación cuantitativa (nota) y cuantitativa (descriptiva) sobre su desempeño, suministrándole información clara que le permitirá reconocer en qué áreas debe trabajar para potenciar sus habilidades y destrezas.

Cualquier información adicional que requiera por favor comuníquese con la Vicerrectoría de Calidad área de Medición: 5460600-Ext: 1204-1205



UNIVERSIDAD MANUELA BELTRÁN

Resolución 4974 de Diciembre 29 de 2004 Min. Educación

"Evaluación para la Formación - Evaluación para la Construcción"



PRUEBA DIAGNÓSTICA 2014-2

GUIA DE ORIENTACIÓN

Universidad Manuela Beltrán

Bucaramanga, Julio de 2014



UNIVERSIDAD MANUELA BELTRÁN

Resolución 4974 de Diciembre 29 de 2004 Min. Educación

"Evaluación para la Formación - Evaluación para la Construcción"

CONTENIDO

PRESENTACIÓN

Objetivos

¿Qué se evalúa en esta prueba?

Fecha de Presentación

Población a evaluar

Estructura de la prueba y temas incluidos

Tipos de preguntas

¿Cómo usar la información arrojada por la prueba?

Citación a prueba

Requisitos para la presentación de la prueba

Instrucciones para la presentación de la prueba

Recomendaciones durante la presentación de la prueba

Reglamento de aplicación de la prueba

Cronograma



PRESENTACIÓN

La Vicerrectoría de Calidad de la Universidad Manuela Beltrán les da una cordial bienvenida a nuestra comunidad educativa Manuelista, y los invita, a participar en la prueba diagnóstica, que hace parte del proceso de inducción.

La prueba Diagnóstica tiene como propósito valorar el nivel de desarrollo de las competencias genéricas de los estudiantes que ingresan a primer semestre, generando un insumo para tomar decisiones respecto de sus necesidades de formación y apoyo específico, para el óptimo desarrollo de las competencias, como referentes de evaluación de calidad en educación superior en las pruebas nacionales.

OBJETIVOS

6. Diagnosticar el nivel de desarrollo de las competencias genéricas en los jóvenes que ingresan a primer semestre en los distintos programas de formación, para el periodo 2014-2.

Fecha de Presentación de la prueba: Se realizara los días 10 y 11 de Julio de 2014.

¿Qué se evalúa en esta prueba?

La prueba diagnóstica evalúa el nivel de desarrollo de las competencias genéricas de los estudiantes, dando pautas para la definición de intervenciones específicas que les permita alcanzar un nivel óptimo de desarrollo, toda vez que estas competencias son transversales (que deben desarrollar todas las personas) pues son indispensables para el desempeño académico y laboral.

Población a evaluar

La prueba diagnóstica se aplicará a los jóvenes inscritos o matriculados en los programas presenciales de la oferta académica de la Universidad Manuela Beltrán, que ingresan a primer semestre en el periodo 2014-2.



Estructura de la prueba y temas incluidos

Antes de Iniciar la prueba diagnóstica 2014-2, se debe responder una encuesta de expectativas de la vicerrectoría de investigaciones (15 minutos aproximadamente).

A continuación se presenta la estructura de la prueba diagnóstica a aplicar a los estudiantes que ingresan en el periodo 2014-2:

PRUEBA DIAGNOSTICA 2014-2		
Componente	No. de Preguntas	Tiempo para presentar el examen
Comprensión de lectura	20	3 horas y 45 minutos
Informática Básica	20	
Razonamiento Cuantitativo (Habilidades numéricas)	20	
Entendimiento Interpersonal	15	
Inglés	60	

Tipos de preguntas

En la prueba Diagnóstica 2014-2 se utilizarán únicamente preguntas de selección múltiple con única respuesta, que constan de un enunciado y cuatro (4) opciones de respuesta. Se debe marcar aquella opción que considere responde en su totalidad a la situación que se establece en el enunciado.

¿Cómo utilizar la información arrojada por la prueba?

Siendo la prueba un diagnóstico que permite conocer el nivel de desarrollo de las competencias evaluadas en los estudiantes de primer semestre, la información sirve para:

11. Generar insumos para proponer mecanismos de apoyo y atención académica, diseñados de acuerdo con las necesidades individuales, estas serán monitoreadas desde la Vicerrectoría de Calidad, con soporte de Bienestar Universitario, Vicerrectoría Académica, la Dirección de Pedagogía y Humanidades y la Dirección de Ciencias



Básicas. Estas actividades de apoyo tendrá la participación de las direcciones de programa, para que la universidad cumpla con la misión, no sólo de dar respuesta a la formación disciplinar de los estudiantes, sino además de promover el desarrollo de competencias generales necesarias para todos los profesionales.

12. Establecer periódicamente el avance logrado por los estudiantes, midiendo el impacto de las intervenciones logradas, y permitiendo hacer proyecciones de desempeño en pruebas futuras.

Citación a prueba

La citación a la prueba se realizará a través de las direcciones del programa al que pertenece el estudiante, y al correo electrónico que registró en el momento de la inscripción.

Requisitos para la presentación de la prueba

Para presentar la prueba diagnóstica, la persona debe estar inscrita o matriculada en primer semestre de alguno de los programas de la oferta académica de la Universidad Manuela Beltrán y presentarse para la aplicación en el lugar y hora indicados por el programa.

Instrucciones para la presentación de la prueba

46. Todos los estudiantes de primer semestre recibirán de parte de su director de programa el horario, lugar y fecha de presentación de la prueba, y su asistencia es de carácter obligatorio.
47. El estudiante debe presentarse en el lugar de citación con mínimo veinte (20) minutos de anticipación a la hora citada, para hacer el ingreso de manera ordenada y contar con el tiempo suficiente para presentar las pruebas.
48. Se debe atender a las instrucciones de los encargados de la prueba y ubicar el sitio que le corresponde para presentar el examen, verificando que se encuentre en la lista fijada a la entrada del mismo.



UNIVERSIDAD MANUELA BELTRÁN

Resolución 4974 de Diciembre 29 de 2004 Min. Educación

"Evaluación para la Formación - Evaluación para la Construcción"

49. Al ingresar al salón, cada estudiante recibirá su nombre de usuario y contraseña, para ingresarlos en el *LOGIN* del portal web de la siguiente dirección:

<http://siei.umb.edu.co>

50. Una vez se haya registrado en el sitio, dará clic en el enlace que se encuentra en la parte central de la pantalla **Prueba Diagnóstica 2014-2**, como se muestra a continuación:



UNIVERSIDAD MANUELA BELTRÁN

Resolución 4974 de Diciembre 29 de 2004 Min. Educación

"Evaluación para la Formación - Evaluación para la Construcción"

generico100 generico100

Actualizar información personal Mis cursos Salir

AV-VCE-UMB ► Mi moodle Editar esta página Tuesday 24 June 2014

Mis cursos

- Prueba Comprensión Lectora 2014-1
- Prueba Diagnóstica 2014-1
- Prueba Diagnóstica 2014-2
- Prueba Fin de Ciclo 2014-1

Prueba Diagnóstica 2014-2

Cuestionario: Prueba Diagnóstica 2014-2

Este cuestionario se cerrará el jueves, 24 de julio de 2014, 12:10

No se ha intentado responder este cuestionario

Calendario

junio 2014

Dom	Lun	Mar	Mié	Jue	Vie	Sáb
1	2	3	4	5	6	7
8	9	10	11	12	13	14
15	16	17	18	19	20	21
22	23	24	25	26	27	28
29	30					

Eventos próximos

- Encuesta de Expectativas 2014-2 (Apertura del cuestionario) Hoy
- Prueba Diagnóstica 2014-2 (Cuestionario abierto) Hoy

- 51.** En este sitio encontrará toda la información relacionada con la prueba diagnóstica. Léala cuidadosamente y proceda a ingresar al cuestionario correspondiente a la sesión que está presentando.



AV-VCE-UMB ▶ MyE PDX 2014-2 Cambiar rol a... Activar edición Saturday 28 June 2014

Personas
 Participantes

Actividades
 Cuestionarios
 Questionnaires

Buscar en los foros
 Ir
 Búsqueda avanzada

Administración
 Activar edición
 Configuración
 Asignar roles
 Calificaciones
 Resultados
 Grupos
 Copia de seguridad
 Restaurar
 Importar
 Reiniciar
 Informes
 Preguntas
 Archivos
 Perfil

PRUEBA DIAGNÓSTICA 2014-2

BIENVENIDOS

Estudiantes Manuelistas, reciban una cordial bienvenida de la Vicerrectoría de Calidad a la Prueba Diagnóstica de la UMB-ITAE

ENCUESTA DE EXPECTATIVAS DE LA VICERRECTORÍA DE INVESTIGACIONES.
 Por favor responda esta Encuesta antes de la Prueba (15 minutos)

"La encuesta se establece desde la Vicerrectoría de Calidad y la Vicerrectoría de Investigaciones, con el objetivo de conocer los intereses frente a la institución, de los estudiantes que inician su proceso de formación profesional en la UMB-ITAE.

Solicitamos comedidamente que la encuesta sea respondida en su totalidad y de la forma más sincera posible. Este ejercicio permitirá a la Universidad Manuela Beltrán la evaluación continua de los servicios que ofrece, en relación con la satisfacción de sus estudiantes".

La distribución de la prueba Diagnóstica es la siguiente:

PRUEBA DIAGNOSTICA 2014-2		
Componente	No. de Preguntas	Tiempo para presentar el examen
Comprensión de lectura	20	3 horas y 45 minutos
Informática Básica	20	
Razonamiento Cuantitativo	20	
(Habilidades numéricas)		
Entendimiento Interpersonal	15	
Inglés	60	

Eventos próximos
 No hay eventos próximos
[Ir al calendario...](#)
[Nuevo evento...](#)

Actividad reciente
 Actividad desde viernes, 27 de junio de 2014, 17:32
[Informe completo de la actividad reciente...](#)
 Sin novedades desde el último acceso

52. Luego de haber leído toda la información, siga el enlace para iniciar la encuesta de expectativas de la vicerrectoría de investigaciones (15 minutos).

- Recuerde que la prueba es de carácter individual y por ningún motivo debe recibir o brindar ayuda.
- Cualquier intento de copia, almacenamiento, envío, extracción o fraude será motivo de anulación de la prueba.
- Cualquier irregularidad con el sistema o con la prueba infórmele inmediatamente.
- Lea bien las preguntas o ejercicios antes de contestar.
- Comience por aquello que esté seguro.
- Utilice hojas en blanco para realizar operaciones, esquemas o diagramas, pero recuerde entregarla al finalizar al coordinador.
- Revise antes de enviar las respuestas.
- Tenga en cuenta pulsar el botón **Guardar sin enviar** continuamente y solo al finalizar **Enviar todo y terminar** usando los botones que encontrará en el pie de página del cuestionario. También podrá navegar con los vínculos de **Página** como presenta la imagen.



¡ÁNIMO, OBTENDRÁ MUY BUENOS RESULTADOS!
 Para iniciar la Encuesta y la Prueba de click sobre el enlace respectivo.

53. A continuación siga el enlace para iniciar la prueba diagnóstica 2014-2.



"Evaluación para la Formación - Evaluación para la Construcción"

- Recuerde que la prueba es de carácter individual y por ningún motivo debe recibir o brindar ayuda.
- Cualquier intento de copia, almacenamiento, envío, extracción o fraude será motivo de anulación de la prueba.
- Cualquier irregularidad con el sistema o con la prueba infórmele inmediatamente.
- Lea bien las preguntas o ejercicios antes de contestar.
- Comience por aquello que esté seguro.
- Utilice hojas en blanco para realizar operaciones, esquemas o diagramas, pero recuerde entregarla al finalizar al coordinador.
- Revise antes de enviar las respuestas.
- Tenga en cuenta pulsar el botón **Guardar sin enviar** continuamente y solo al finalizar **Enviar todo y terminar** usando los botones que encontrará en el pie de página del cuestionario. También podrá navegar con los vínculos de **Página** como presenta la imagen.



¡ÁNIMO, OBTENDRÁ MUY BUENOS RESULTADOS!
Para iniciar la Encuesta y la Prueba de click sobre el enlace respectivo.

- 1 [Encuesta de Expectativas 2014-2](#)
- [Prueba Diagnóstica 2014-2](#)

54. Presione comenzar para darle inicio a la prueba.

Recomendaciones durante la presentación de la prueba



- Para evitar inconvenientes, acuda al sitio de presentación de la prueba al menos con quince (15) minutos de anticipación a la hora del examen.
- Revise que sus datos de identificación sean correctos; en caso de no coincidir, informe de inmediato al coordinador de salón.
- Lea cuidadosamente las instrucciones y preguntas que conforman la prueba, y asegúrese de marcar la respuesta frente al número que corresponde a cada pregunta.
- Tenga en cuenta el tiempo estipulado para responder la prueba.
- Recuerde que la prueba es de carácter individual y por ningún motivo debe recibir o brindar ayuda.
- Cualquier irregularidad con el sistema o con la prueba infórmelo inmediatamente al coordinador de la prueba.

Reglamento de aplicación de la prueba

A continuación se enumeran los elementos y conductas que quedan prohibidas durante la aplicación de la prueba. La presencia de alguno de los elementos mencionados, así como incurrir en alguna de las conductas descritas, serán causal de la anulación inmediata de la prueba.

Elementos prohibidos:

- Celulares de cualquier tipo y tecnología
- Aparatos de comunicación
- Computadores portátiles
- iPad
- iPod
- Grabadoras
- Videograbadoras
- Cámaras de fotografía



- Equipos mp3 y mp4, y demás equipos de almacenamiento masivo
- Cuadernos
- Libros
- Revistas
- Calculadoras programables (sin previa autorización del docente)
- Cualquier documento de consulta que no haya sido previamente autorizado
- Cualquier otro dispositivo que sirva para almacenar o enviar información

Comportamientos prohibidos:

- Comunicación verbal o escrita entre estudiantes
- Suplantación
- Mirar la prueba de los compañeros
- Hacerse señas
- Intercambio de mensajes escritos
- Cambiarse de lugar
- Abandonar la prueba
- Retirarse del puesto asignado (sin previo aviso o autorización de la personas encargada)
- Uso de materiales de apoyo
- Tener una actitud hostil
- Presentarse en estado de ebriedad o alteración de la conciencia
- Envío de correo electrónico o mensaje electrónico



- Visitar páginas Web (para caso de pruebas virtuales, asistidas por computador, etc.)
- Irrespeto en la comunicación con los docentes/evaluadores o supervisores
- Estar en posesión de material relacionado con la aplicación de la prueba
- Negarse a dejar el celular o artículos personales fuera de alcance o en el casillero
- No seguir las instrucciones brindadas por la persona responsable de la aplicación de la prueba
- Escribirse apuntes-notas-claves y otros en el cuerpo o portar papeles con información relacionada con la prueba,
- Copiar, almacenar, enviar por internet o celular o extraer de la sala
- Fraude de algún tipo (manipulación, espionaje, sabotaje y hurto)
- Cualquier otra forma que se pueda interpretar como intento de copia o fraude

Los elementos y comportamientos citados anteriormente no están permitidos durante la aplicación de la prueba. El hallar un estudiante, que este participando en una prueba, en una de estas situaciones o portando alguno de los objetos se interpretará como intento de copia o fraude. Cualquier falta que produzca dudas sobre la validez y confiabilidad del proceso durante la aplicación de la prueba traerá como consecuencia la confiscación de la prueba al estudiante, al que se le anexará el material ajeno o el relato de lo sucedido, se levantará la respectiva Acta de anulación y se informará al responsable de la logística, para que remita lo decomisado a la dirección del programa quienes serán los encargados de iniciar el estudio disciplinario del caso.

Recuerde que el objetivo de una prueba diagnóstica es evaluar los conocimientos o habilidades y destrezas previas que tiene nuestro estudiante antes de iniciar la experiencia universitaria, entre más ajustada a la realidad sea su resultado, mejor diseñada estará la intervención que se programe para atender las necesidades de la



UNIVERSIDAD MANUELA BELTRÁN

Resolución 4974 de Diciembre 29 de 2004 Min. Educación

"Evaluación para la Formación - Evaluación para la Construcción"

población, por lo que incurrir en algún comportamiento que modifique su resultado, estará perjudicando el trabajo que la Universidad Manuela Beltrán realizará a partir de los resultados arrojados.

Resultados de la prueba

Los resultados obtenidos en la prueba diagnóstica, serán publicados en las fechas estipuladas y serán enviados al correo que fue registrado por el estudiante en el formato de inscripción. La publicación de los resultados ofrecerá retroalimentación cuantitativa (nota) y cuantitativa (descriptiva) sobre su desempeño, suministrándole información clara que le permitirá reconocer en qué áreas debe trabajar para potenciar sus habilidades y destrezas.

Cualquier información adicional que requiera por favor comuníquese con la Vicerrectoría de Calidad área de Medición: 5460600-Ext: 1204-1205



UNIVERSIDAD MANUELA BELTRÁN

Resolución 4974 de Diciembre 29 de 2004 Min. Educación

"Evaluación para la Formación - Evaluación para la Construcción"



PRUEBA DIAGNÓSTICA 2014-2

GUIA DE ORIENTACIÓN

Universidad Manuela Beltrán

Bucaramanga, Julio de 2014



UNIVERSIDAD MANUELA BELTRÁN

Resolución 4974 de Diciembre 29 de 2004 Min. Educación

"Evaluación para la Formación - Evaluación para la Construcción"

CONTENIDO

PRESENTACIÓN

Objetivos

¿Qué se evalúa en esta prueba?

Fecha de Presentación

Población a evaluar

Estructura de la prueba y temas incluidos

Tipos de preguntas

¿Cómo usar la información arrojada por la prueba?

Citación a prueba

Requisitos para la presentación de la prueba

Instrucciones para la presentación de la prueba

Recomendaciones durante la presentación de la prueba

Reglamento de aplicación de la prueba

Cronograma



PRESENTACIÓN

La Vicerrectoría de Calidad de la Universidad Manuela Beltrán les da una cordial bienvenida a nuestra comunidad educativa Manuelista, y los invita, a participar en la prueba diagnóstica, que hace parte del proceso de inducción.

La prueba Diagnóstica tiene como propósito valorar el nivel de desarrollo de las competencias genéricas de los estudiantes que ingresan a primer semestre, generando un insumo para tomar decisiones respecto de sus necesidades de formación y apoyo específico, para el óptimo desarrollo de las competencias, como referentes de evaluación de calidad en educación superior en las pruebas nacionales.

OBJETIVOS

7. Diagnosticar el nivel de desarrollo de las competencias genéricas en los jóvenes que ingresan a primer semestre en los distintos programas de formación, para el periodo 2014-2.

Fecha de Presentación de la prueba: Se realizara los días 10 y 11 de Julio de 2014.

¿Qué se evalúa en esta prueba?

La prueba diagnóstica evalúa el nivel de desarrollo de las competencias genéricas de los estudiantes, dando pautas para la definición de intervenciones específicas que les permita alcanzar un nivel óptimo de desarrollo, toda vez que estas competencias son transversales (que deben desarrollar todas las personas) pues son indispensables para el desempeño académico y laboral.

Población a evaluar

La prueba diagnóstica se aplicará a los jóvenes inscritos o matriculados en los programas presenciales de la oferta académica de la Universidad Manuela Beltrán, que ingresan a primer semestre en el periodo 2014-2.



Estructura de la prueba y temas incluidos

Antes de Iniciar la prueba diagnóstica 2014-2, se debe responder una encuesta de expectativas de la vicerrectoría de investigaciones (15 minutos aproximadamente).

A continuación se presenta la estructura de la prueba diagnóstica a aplicar a los estudiantes que ingresan en el periodo 2014-2:

PRUEBA DIAGNOSTICA 2014-2		
Componente	No. de Preguntas	Tiempo para presentar el examen
Comprensión de lectura	20	3 horas y 45 minutos
Informática Básica	20	
Razonamiento Cuantitativo (Habilidades numéricas)	20	
Entendimiento Interpersonal	15	
Inglés	60	

Tipos de preguntas

En la prueba Diagnóstica 2014-2 se utilizarán únicamente preguntas de selección múltiple con única respuesta, que constan de un enunciado y cuatro (4) opciones de respuesta. Se debe marcar aquella opción que considere responde en su totalidad a la situación que se establece en el enunciado.

¿Cómo utilizar la información arrojada por la prueba?

Siendo la prueba un diagnóstico que permite conocer el nivel de desarrollo de las competencias evaluadas en los estudiantes de primer semestre, la información sirve para:

13. Generar insumos para proponer mecanismos de apoyo y atención académica, diseñados de acuerdo con las necesidades individuales, estas serán monitoreadas desde la Vicerrectoría de Calidad, con soporte de Bienestar Universitario, Vicerrectoría Académica, la Dirección de Pedagogía y Humanidades y la Dirección de Ciencias



Básicas. Estas actividades de apoyo tendrá la participación de las direcciones de programa, para que la universidad cumpla con la misión, no sólo de dar respuesta a la formación disciplinar de los estudiantes, sino además de promover el desarrollo de competencias generales necesarias para todos los profesionales.

14. Establecer periódicamente el avance logrado por los estudiantes, midiendo el impacto de las intervenciones logradas, y permitiendo hacer proyecciones de desempeño en pruebas futuras.

Citación a prueba

La citación a la prueba se realizará a través de las direcciones del programa al que pertenece el estudiante, y al correo electrónico que registró en el momento de la inscripción.

Requisitos para la presentación de la prueba

Para presentar la prueba diagnóstica, la persona debe estar inscrita o matriculada en primer semestre de alguno de los programas de la oferta académica de la Universidad Manuela Beltrán y presentarse para la aplicación en el lugar y hora indicados por el programa.

Instrucciones para la presentación de la prueba

55. Todos los estudiantes de primer semestre recibirán de parte de su director de programa el horario, lugar y fecha de presentación de la prueba, y su asistencia es de carácter obligatorio.
56. El estudiante debe presentarse en el lugar de citación con mínimo veinte (20) minutos de anticipación a la hora citada, para hacer el ingreso de manera ordenada y contar con el tiempo suficiente para presentar las pruebas.
57. Se debe atender a las instrucciones de los encargados de la prueba y ubicar el sitio que le corresponde para presentar el examen, verificando que se encuentre en la lista fijada a la entrada del mismo.



UNIVERSIDAD MANUELA BELTRÁN

Resolución 4974 de Diciembre 29 de 2004 Min. Educación

"Evaluación para la Formación - Evaluación para la Construcción"

58. Al ingresar al salón, cada estudiante recibirá su nombre de usuario y contraseña, para ingresarlos en el *LOGIN* del portal web de la siguiente dirección:

<http://siei.umb.edu.co>

59. Una vez se haya registrado en el sitio, dará clic en el enlace que se encuentra en la parte central de la pantalla **Prueba Diagnóstica 2014-2**, como se muestra a continuación:



UNIVERSIDAD MANUELA BELTRÁN

Resolución 4974 de Diciembre 29 de 2004 Min. Educación

"Evaluación para la Formación - Evaluación para la Construcción"

generico100 generico100

Actualizar información personal Mis cursos Salir

AV-VCE-UMB ► Mi moodle Editar esta página Tuesday 24 June 2014

Mis cursos

- Prueba Comprensión Lectora 2014-1
- Prueba Diagnóstica 2014-1
- Prueba Diagnóstica 2014-1 Colegios
- Prueba Diagnóstica 2014-2
- Prueba Fin de Ciclo 2014-1

Prueba Diagnóstica 2014-2

Cuestionario: Prueba Diagnóstica 2014-2

Este cuestionario se cerrará el jueves, 24 de julio de 2014, 12:10

No se ha intentado responder este cuestionario

Calendario

junio 2014

Dom	Lun	Mar	Mié	Jue	Vie	Sáb
1	2	3	4	5	6	7
8	9	10	11	12	13	14
15	16	17	18	19	20	21
22	23	24	25	26	27	28
29	30					

Eventos próximos

- Encuesta de Expectativas 2014-2 (Apertura del cuestionario) Hoy
- Prueba Diagnóstica 2014-2 (Cuestionario abierto) Hoy

60. En este sitio encontrará toda la información relacionada con la prueba diagnóstica. Léala cuidadosamente y proceda a ingresar al cuestionario correspondiente a la sesión que está presentando.



AV-VCE-UMB ▶ MyE PDX 2014-2 Cambiar rol a... Activar edición Saturday 28 June 2014

Personas

Participantes

Actividades

Cuestionarios
Questionnaires

Buscar en los foros

Ir

Búsqueda avanzada

Administración

- Activar edición
- Configuración
- Asignar roles
- Calificaciones
- Resultados
- Grupos
- Copia de seguridad
- Restaurar
- Importar
- Reiniciar
- Informes
- Preguntas
- Archivos
- Perfil

Eventos próximos

No hay eventos próximos

[Ir al calendario...](#)
[Nuevo evento...](#)

Actividad reciente

Actividad desde viernes, 27 de junio de 2014, 17:32

[Informe completo de la actividad reciente...](#)

Sin novedades desde el último acceso

PRUEBA DIAGNÓSTICA 2014-2

BIENVENIDOS




Estudiantes Manuelistas, reciban una cordial bienvenida de la Vicerrectoría de Calidad a la Prueba Diagnóstica de la UMB-ITAE

ENCUESTA DE EXPECTATIVAS DE LA VICERRECTORÍA DE INVESTIGACIONES.
Por favor responda esta Encuesta antes de la Prueba (15 minutos)

"La encuesta se establece desde la Vicerrectoría de Calidad y la Vicerrectoría de Investigaciones, con el objetivo de conocer los intereses frente a la institución, de los estudiantes que inician su proceso de formación profesional en la UMB-ITAE.

Solicitamos comedidamente que la encuesta sea respondida en su totalidad y de la forma más sincera posible. Este ejercicio permitirá a la Universidad Manuela Beltrán la evaluación continua de los servicios que ofrece, en relación con la satisfacción de sus estudiantes".

La distribución de la prueba Diagnóstica es la siguiente:

PRUEBA DIAGNOSTICA 2014-2		
Componente	No. de Preguntas	Tiempo para presentar el examen
Comprensión de lectura	20	3 horas y 45 minutos
Informática Básica	20	
Razonamiento Cuantitativo	20	
(Habilidades numéricas)		
Entendimiento Interpersonal	15	
Inglés	60	

61. Luego de haber leído toda la información, siga el enlace para iniciar la encuesta de expectativas de la vicerrectoría de investigaciones (15 minutos).

- Recuerde que la prueba es de carácter individual y por ningún motivo debe recibir o brindar ayuda.
- Cualquier intento de copia, almacenamiento, envío, extracción o fraude será motivo de anulación de la prueba.
- Cualquier irregularidad con el sistema o con la prueba infórmele inmediatamente.
- Lea bien las preguntas o ejercicios antes de contestar.
- Comience por aquello que esté seguro.
- Utilice hojas en blanco para realizar operaciones, esquemas o diagramas, pero recuerde entregarla al finalizar al coordinador.
- Revise antes de enviar las respuestas.
- Tenga en cuenta pulsar el botón **Guardar sin enviar** continuamente y solo al finalizar **Enviar todo y terminar** usando los botones que encontrará en el pie de página del cuestionario. También podrá navegar con los vínculos de **Página** como presenta la imagen.



¡ÁNIMO, OBTENDRÁ MUY BUENOS RESULTADOS!
Para iniciar la Encuesta y la Prueba de click sobre el enlace respectivo.

1 [Encuesta de Expectativas 2014-2](#)
[Prueba Diagnóstica 2014-2](#)

62. A continuación siga el enlace para iniciar la prueba diagnóstica 2014-2.



"Evaluación para la Formación - Evaluación para la Construcción"

- Recuerde que la prueba es de carácter individual y por ningún motivo debe recibir o brindar ayuda.
- Cualquier intento de copia, almacenamiento, envío, extracción o fraude será motivo de anulación de la prueba.
- Cualquier irregularidad con el sistema o con la prueba infórmele inmediatamente.
- Lea bien las preguntas o ejercicios antes de contestar.
- Comience por aquello que esté seguro.
- Utilice hojas en blanco para realizar operaciones, esquemas o diagramas, pero recuerde entregarla al finalizar al coordinador.
- Revise antes de enviar las respuestas.
- Tenga en cuenta pulsar el botón **Guardar sin enviar** continuamente y solo al finalizar **Enviar todo y terminar** usando los botones que encontrará en el pie de página del cuestionario. También podrá navegar con los vínculos de **Página** como presenta la imagen.



¡ÁNIMO, OBTENDRÁ MUY BUENOS RESULTADOS!
Para iniciar la Encuesta y la Prueba de click sobre el enlace respectivo.

- 1 [Encuesta de Expectativas 2014-2](#)
- [Prueba Diagnóstica 2014-2](#)

63. Presione comenzar para darle inicio a la prueba.

Recomendaciones durante la presentación de la prueba



- Para evitar inconvenientes, acuda al sitio de presentación de la prueba al menos con quince (15) minutos de anticipación a la hora del examen.
- Revise que sus datos de identificación sean correctos; en caso de no coincidir, informe de inmediato al coordinador de salón.
- Lea cuidadosamente las instrucciones y preguntas que conforman la prueba, y asegúrese de marcar la respuesta frente al número que corresponde a cada pregunta.
- Tenga en cuenta el tiempo estipulado para responder la prueba.
- Recuerde que la prueba es de carácter individual y por ningún motivo debe recibir o brindar ayuda.
- Cualquier irregularidad con el sistema o con la prueba infórmelo inmediatamente al coordinador de la prueba.

Reglamento de aplicación de la prueba

A continuación se enumeran los elementos y conductas que quedan prohibidas durante la aplicación de la prueba. La presencia de alguno de los elementos mencionados, así como incurrir en alguna de las conductas descritas, serán causal de la anulación inmediata de la prueba.

Elementos prohibidos:

- Celulares de cualquier tipo y tecnología
- Aparatos de comunicación
- Computadores portátiles
- iPad
- iPod
- Grabadoras
- Videograbadoras
- Cámaras de fotografía



- Equipos mp3 y mp4, y demás equipos de almacenamiento masivo
- Cuadernos
- Libros
- Revistas
- Calculadoras programables (sin previa autorización del docente)
- Cualquier documento de consulta que no haya sido previamente autorizado
- Cualquier otro dispositivo que sirva para almacenar o enviar información

Comportamientos prohibidos:

- Comunicación verbal o escrita entre estudiantes
- Suplantación
- Mirar la prueba de los compañeros
- Hacerse señas
- Intercambio de mensajes escritos
- Cambiarse de lugar
- Abandonar la prueba
- Retirarse del puesto asignado (sin previo aviso o autorización de la personas encargada)
- Uso de materiales de apoyo
- Tener una actitud hostil
- Presentarse en estado de ebriedad o alteración de la conciencia
- Envío de correo electrónico o mensaje electrónico



- Visitar páginas Web (para caso de pruebas virtuales, asistidas por computador, etc.)
- Irrespeto en la comunicación con los docentes/evaluadores o supervisores
- Estar en posesión de material relacionado con la aplicación de la prueba
- Negarse a dejar el celular o artículos personales fuera de alcance o en el casillero
- No seguir las instrucciones brindadas por la persona responsable de la aplicación de la prueba
- Escribirse apuntes-notas-claves y otros en el cuerpo o portar papeles con información relacionada con la prueba,
- Copiar, almacenar, enviar por internet o celular o extraer de la sala
- Fraude de algún tipo (manipulación, espionaje, sabotaje y hurto)
- Cualquier otra forma que se pueda interpretar como intento de copia o fraude

Los elementos y comportamientos citados anteriormente no están permitidos durante la aplicación de la prueba. El hallar un estudiante, que este participando en una prueba, en una de estas situaciones o portando alguno de los objetos se interpretará como intento de copia o fraude. Cualquier falta que produzca dudas sobre la validez y confiabilidad del proceso durante la aplicación de la prueba traerá como consecuencia la confiscación de la prueba al estudiante, al que se le anexará el material ajeno o el relato de lo sucedido, se levantará la respectiva Acta de anulación y se informará al responsable de la logística, para que remita lo decomisado a la dirección del programa quienes serán los encargados de iniciar el estudio disciplinario del caso.

Recuerde que el objetivo de una prueba diagnóstica es evaluar los conocimientos o habilidades y destrezas previas que tiene nuestro estudiante antes de iniciar la experiencia universitaria, entre más ajustada a la realidad sea su resultado, mejor diseñada estará la intervención que se programe para atender las necesidades de la



UNIVERSIDAD MANUELA BELTRÁN

Resolución 4974 de Diciembre 29 de 2004 Min. Educación

"Evaluación para la Formación - Evaluación para la Construcción"

población, por lo que incurrir en algún comportamiento que modifique su resultado, estará perjudicando el trabajo que la Universidad Manuela Beltrán realizará a partir de los resultados arrojados.

Resultados de la prueba

Los resultados obtenidos en la prueba diagnóstica, serán publicados en las fechas estipuladas y serán enviados al correo que fue registrado por el estudiante en el formato de inscripción. La publicación de los resultados ofrecerá retroalimentación cuantitativa (nota) y cuantitativa (descriptiva) sobre su desempeño, suministrándole información clara que le permitirá reconocer en qué áreas debe trabajar para potenciar sus habilidades y destrezas.

Cualquier información adicional que requiera por favor comuníquese con la Vicerrectoría de Calidad área de Medición: 5460600-Ext: 1204-1205



PRUEBA DIAGNÓSTICA 2014-2



UNIVERSIDAD MANUELA BELTRÁN

Resolución 4974 de Diciembre 29 de 2004 Min. Educación

"Evaluación para la Formación - Evaluación para la Construcción"

GUIA DE ORIENTACIÓN

Universidad Manuela Beltrán
Bucaramanga, Julio de 2014

CONTENIDO

PRESENTACIÓN

Objetivos

¿Qué se evalúa en esta prueba?

Fecha de Presentación

Población a evaluar

Estructura de la prueba y temas incluidos

Tipos de preguntas

¿Cómo usar la información arrojada por la prueba?

Citación a prueba



UNIVERSIDAD MANUELA BELTRÁN

Resolución 4974 de Diciembre 29 de 2004 Min. Educación

"Evaluación para la Formación - Evaluación para la Construcción"

Requisitos para la presentación de la prueba

Instrucciones para la presentación de la prueba

Recomendaciones durante la presentación de la prueba

Reglamento de aplicación de la prueba

Cronograma



PRESENTACIÓN

La Vicerrectoría de Calidad de la Universidad Manuela Beltrán les da una cordial bienvenida a nuestra comunidad educativa Manuelista, y los invita, a participar en la prueba diagnóstica, que hace parte del proceso de inducción.

La prueba Diagnóstica tiene como propósito valorar el nivel de desarrollo de las competencias genéricas de los estudiantes que ingresan a primer semestre, generando un insumo para tomar decisiones respecto de sus necesidades de formación y apoyo específico, para el óptimo desarrollo de las competencias, como referentes de evaluación de calidad en educación superior en las pruebas nacionales.

OBJETIVOS

8. Diagnosticar el nivel de desarrollo de las competencias genéricas en los jóvenes que ingresan a primer semestre en los distintos programas de formación, para el periodo 2014-2.

Fecha de Presentación de la prueba: Se realizara los días 10 y 11 de Julio de 2014.

¿Qué se evalúa en esta prueba?

La prueba diagnóstica evalúa el nivel de desarrollo de las competencias genéricas de los estudiantes, dando pautas para la definición de intervenciones específicas que les permita alcanzar un nivel óptimo de desarrollo, toda vez que estas competencias son transversales (que deben desarrollar todas las personas) pues son indispensables para el desempeño académico y laboral.

Población a evaluar

La prueba diagnóstica se aplicará a los jóvenes inscritos o matriculados en los programas presenciales de la oferta académica de la Universidad Manuela Beltrán, que ingresan a primer semestre en el periodo 2014-2.



Estructura de la prueba y temas incluidos

Antes de Iniciar la prueba diagnóstica 2014-2, se debe responder una encuesta de expectativas de la vicerrectoría de investigaciones (15 minutos aproximadamente).

A continuación se presenta la estructura de la prueba diagnóstica a aplicar a los estudiantes que ingresan en el periodo 2014-2:

PRUEBA DIAGNOSTICA 2014-2		
Componente	No. de Preguntas	Tiempo para presentar el examen
Comprensión de lectura	20	3 horas y 45 minutos
Informática Básica	20	
Razonamiento Cuantitativo (Habilidades numéricas)	20	
Entendimiento Interpersonal	15	
Inglés	60	

Tipos de preguntas

En la prueba Diagnóstica 2014-2 se utilizarán únicamente preguntas de selección múltiple con única respuesta, que constan de un enunciado y cuatro (4) opciones de respuesta. Se debe marcar aquella opción que considere responde en su totalidad a la situación que se establece en el enunciado.

¿Cómo utilizar la información arrojada por la prueba?

Siendo la prueba un diagnóstico que permite conocer el nivel de desarrollo de las competencias evaluadas en los estudiantes de primer semestre, la información sirve para:

15. Generar insumos para proponer mecanismos de apoyo y atención académica, diseñados de acuerdo con las necesidades individuales, estas serán monitoreadas desde la Vicerrectoría de Calidad, con soporte de Bienestar Universitario, Vicerrectoría Académica, la Dirección de Pedagogía y Humanidades y la Dirección de Ciencias



Básicas. Estas actividades de apoyo tendrá la participación de las direcciones de programa, para que la universidad cumpla con la misión, no sólo de dar respuesta a la formación disciplinar de los estudiantes, sino además de promover el desarrollo de competencias generales necesarias para todos los profesionales.

16. Establecer periódicamente el avance logrado por los estudiantes, midiendo el impacto de las intervenciones logradas, y permitiendo hacer proyecciones de desempeño en pruebas futuras.

Citación a prueba

La citación a la prueba se realizará a través de las direcciones del programa al que pertenece el estudiante, y al correo electrónico que registró en el momento de la inscripción.

Requisitos para la presentación de la prueba

Para presentar la prueba diagnóstica, la persona debe estar inscrita o matriculada en primer semestre de alguno de los programas de la oferta académica de la Universidad Manuela Beltrán y presentarse para la aplicación en el lugar y hora indicados por el programa.

Instrucciones para la presentación de la prueba

64. Todos los estudiantes de primer semestre recibirán de parte de su director de programa el horario, lugar y fecha de presentación de la prueba, y su asistencia es de carácter obligatorio.
65. El estudiante debe presentarse en el lugar de citación con mínimo veinte (20) minutos de anticipación a la hora citada, para hacer el ingreso de manera ordenada y contar con el tiempo suficiente para presentar las pruebas.
66. Se debe atender a las instrucciones de los encargados de la prueba y ubicar el sitio que le corresponde para presentar el examen, verificando que se encuentre en la lista fijada a la entrada del mismo.



UNIVERSIDAD MANUELA BELTRÁN

Resolución 4974 de Diciembre 29 de 2004 Min. Educación

"Evaluación para la Formación - Evaluación para la Construcción"

67. Al ingresar al salón, cada estudiante recibirá su nombre de usuario y contraseña, para ingresarlos en el *LOGIN* del portal web de la siguiente dirección:

<http://siei.umb.edu.co>

68. Una vez se haya registrado en el sitio, dará clic en el enlace que se encuentra en la parte central de la pantalla **Prueba Diagnóstica 2014-2**, como se muestra a continuación:



UNIVERSIDAD MANUELA BELTRÁN

Resolución 4974 de Diciembre 29 de 2004 Min. Educación

"Evaluación para la Formación - Evaluación para la Construcción"

generico100 generico100

Actualizar información personal Mis cursos Salir

AV-VCE-UMB ► Mi moodle Editar esta página Tuesday 24 June 2014

Mis cursos

- Prueba Comprensión Lectora 2014-1
- Prueba Diagnóstica 2014-1
- Prueba Diagnóstica 2014-2
- Prueba Fin de Ciclo 2014-1

Prueba Diagnóstica 2014-2

Cuestionario: Prueba Diagnóstica 2014-2

Este cuestionario se cerrará el jueves, 24 de julio de 2014, 12:10

No se ha intentado responder este cuestionario

Calendario

junio 2014

Dom	Lun	Mar	Mié	Jue	Vie	Sáb
1	2	3	4	5	6	7
8	9	10	11	12	13	14
15	16	17	18	19	20	21
22	23	24	25	26	27	28
29	30					

Eventos próximos

- Encuesta de Expectativas 2014-2 (Apertura del cuestionario) Hoy
- Prueba Diagnóstica 2014-2 (Cuestionario abierto) Hoy

69. En este sitio encontrará toda la información relacionada con la prueba diagnóstica. Léala cuidadosamente y proceda a ingresar al cuestionario correspondiente a la sesión que está presentando.



AV-VCE-UMB ▶ MyE PDX 2014-2 Cambiar rol a... Activar edición Saturday 28 June 2014

Personas

Participantes

Actividades

Cuestionarios
Questionnaires

Buscar en los foros

Ir

Búsqueda avanzada

Administración

- Activar edición
- Configuración
- Asignar roles
- Calificaciones
- Resultados
- Grupos
- Copia de seguridad
- Restaurar
- Importar
- Reiniciar
- Informes
- Preguntas
- Archivos
- Perfil

PRUEBA DIAGNÓSTICA 2014-2

BIENVENIDOS




Estudiantes Manuelistas, reciban una cordial bienvenida de la Vicerrectoría de Calidad a la Prueba Diagnóstica de la UMB-ITAE

ENCUESTA DE EXPECTATIVAS DE LA VICERRECTORÍA DE INVESTIGACIONES.
Por favor responda esta Encuesta antes de la Prueba (15 minutos)

"La encuesta se establece desde la Vicerrectoría de Calidad y la Vicerrectoría de Investigaciones, con el objetivo de conocer los intereses frente a la institución, de los estudiantes que inician su proceso de formación profesional en la UMB-ITAE.

Solicitamos comedidamente que la encuesta sea respondida en su totalidad y de la forma más sincera posible. Este ejercicio permitirá a la Universidad Manuela Beltrán la evaluación continua de los servicios que ofrece, en relación con la satisfacción de sus estudiantes".

La distribución de la prueba Diagnóstica es la siguiente:

PRUEBA DIAGNOSTICA 2014-2		
Componente	No. de Preguntas	Tiempo para presentar el examen
Comprensión de lectura	20	3 horas y 45 minutos
Informática Básica	20	
Razonamiento Cuantitativo	20	
(Habilidades numéricas)		
Entendimiento Interpersonal	15	
Inglés	60	

Eventos próximos

No hay eventos próximos

[Ir al calendario...](#)
[Nuevo evento...](#)

Actividad reciente

Actividad desde viernes, 27 de junio de 2014, 17:32

[Informe completo de la actividad reciente...](#)

Sin novedades desde el último acceso

70. Luego de haber leído toda la información, siga el enlace para iniciar la encuesta de expectativas de la vicerrectoría de investigaciones (15 minutos).

- Recuerde que la prueba es de carácter individual y por ningún motivo debe recibir o brindar ayuda.
- Cualquier intento de copia, almacenamiento, envío, extracción o fraude será motivo de anulación de la prueba.
- Cualquier irregularidad con el sistema o con la prueba infórmele inmediatamente.
- Lea bien las preguntas o ejercicios antes de contestar.
- Comience por aquello que esté seguro.
- Utilice hojas en blanco para realizar operaciones, esquemas o diagramas, pero recuerde entregarla al finalizar al coordinador.
- Revise antes de enviar las respuestas.
- Tenga en cuenta pulsar el botón **Guardar sin enviar** continuamente y solo al finalizar **Enviar todo y terminar** usando los botones que encontrará en el pie de página del cuestionario. También podrá navegar con los vínculos de **Página** como presenta la imagen.



¡ÁNIMO, OBTENDRÁ MUY BUENOS RESULTADOS!
Para iniciar la Encuesta y la Prueba de click sobre el enlace respectivo.

1 Encuesta de Expectativas 2014-2

Prueba Diagnóstica 2014-2

71. A continuación siga el enlace para iniciar la prueba diagnóstica 2014-2.



"Evaluación para la Formación - Evaluación para la Construcción"

- Recuerde que la prueba es de carácter individual y por ningún motivo debe recibir o brindar ayuda.
- Cualquier intento de copia, almacenamiento, envío, extracción o fraude será motivo de anulación de la prueba.
- Cualquier irregularidad con el sistema o con la prueba infórmele inmediatamente.
- Lea bien las preguntas o ejercicios antes de contestar.
- Comience por aquello que esté seguro.
- Utilice hojas en blanco para realizar operaciones, esquemas o diagramas, pero recuerde entregarla al finalizar al coordinador.
- Revise antes de enviar las respuestas.
- Tenga en cuenta pulsar el botón **Guardar sin enviar** continuamente y solo al finalizar **Enviar todo y terminar** usando los botones que encontrará en el pie de página del cuestionario. También podrá navegar con los vínculos de **Página** como presenta la imagen.



¡ÁNIMO, OBTENDRÁ MUY BUENOS RESULTADOS!
Para iniciar la Encuesta y la Prueba de click sobre el enlace respectivo.

- 1 [Encuesta de Expectativas 2014-2](#)
- [Prueba Diagnóstica 2014-2](#)

72. Presione comenzar para darle inicio a la prueba.

Recomendaciones durante la presentación de la prueba



- Para evitar inconvenientes, acuda al sitio de presentación de la prueba al menos con quince (15) minutos de anticipación a la hora del examen.
- Revise que sus datos de identificación sean correctos; en caso de no coincidir, informe de inmediato al coordinador de salón.
- Lea cuidadosamente las instrucciones y preguntas que conforman la prueba, y asegúrese de marcar la respuesta frente al número que corresponde a cada pregunta.
- Tenga en cuenta el tiempo estipulado para responder la prueba.
- Recuerde que la prueba es de carácter individual y por ningún motivo debe recibir o brindar ayuda.
- Cualquier irregularidad con el sistema o con la prueba infórmelo inmediatamente al coordinador de la prueba.

Reglamento de aplicación de la prueba

A continuación se enumeran los elementos y conductas que quedan prohibidas durante la aplicación de la prueba. La presencia de alguno de los elementos mencionados, así como incurrir en alguna de las conductas descritas, serán causal de la anulación inmediata de la prueba.

Elementos prohibidos:

- Celulares de cualquier tipo y tecnología
- Aparatos de comunicación
- Computadores portátiles
- iPad
- iPod
- Grabadoras
- Videograbadoras
- Cámaras de fotografía



- Equipos mp3 y mp4, y demás equipos de almacenamiento masivo
- Cuadernos
- Libros
- Revistas
- Calculadoras programables (sin previa autorización del docente)
- Cualquier documento de consulta que no haya sido previamente autorizado
- Cualquier otro dispositivo que sirva para almacenar o enviar información

Comportamientos prohibidos:

- Comunicación verbal o escrita entre estudiantes
- Suplantación
- Mirar la prueba de los compañeros
- Hacerse señas
- Intercambio de mensajes escritos
- Cambiarse de lugar
- Abandonar la prueba
- Retirarse del puesto asignado (sin previo aviso o autorización de la personas encargada)
- Uso de materiales de apoyo
- Tener una actitud hostil
- Presentarse en estado de ebriedad o alteración de la conciencia
- Envío de correo electrónico o mensaje electrónico



- Visitar páginas Web (para caso de pruebas virtuales, asistidas por computador, etc.)
- Irrespeto en la comunicación con los docentes/evaluadores o supervisores
- Estar en posesión de material relacionado con la aplicación de la prueba
- Negarse a dejar el celular o artículos personales fuera de alcance o en el casillero
- No seguir las instrucciones brindadas por la persona responsable de la aplicación de la prueba
- Escribirse apuntes-notas-claves y otros en el cuerpo o portar papeles con información relacionada con la prueba,
- Copiar, almacenar, enviar por internet o celular o extraer de la sala
- Fraude de algún tipo (manipulación, espionaje, sabotaje y hurto)
- Cualquier otra forma que se pueda interpretar como intento de copia o fraude

Los elementos y comportamientos citados anteriormente no están permitidos durante la aplicación de la prueba. El hallar un estudiante, que este participando en una prueba, en una de estas situaciones o portando alguno de los objetos se interpretará como intento de copia o fraude. Cualquier falta que produzca dudas sobre la validez y confiabilidad del proceso durante la aplicación de la prueba traerá como consecuencia la confiscación de la prueba al estudiante, al que se le anexará el material ajeno o el relato de lo sucedido, se levantará la respectiva Acta de anulación y se informará al responsable de la logística, para que remita lo decomisado a la dirección del programa quienes serán los encargados de iniciar el estudio disciplinario del caso.

Recuerde que el objetivo de una prueba diagnóstica es evaluar los conocimientos o habilidades y destrezas previas que tiene nuestro estudiante antes de iniciar la experiencia universitaria, entre más ajustada a la realidad sea su resultado, mejor diseñada estará la intervención que se programe para atender las necesidades de la



UNIVERSIDAD MANUELA BELTRÁN

Resolución 4974 de Diciembre 29 de 2004 Min. Educación

"Evaluación para la Formación - Evaluación para la Construcción"

población, por lo que incurrir en algún comportamiento que modifique su resultado, estará perjudicando el trabajo que la Universidad Manuela Beltrán realizará a partir de los resultados arrojados.

Resultados de la prueba

Los resultados obtenidos en la prueba diagnóstica, serán publicados en las fechas estipuladas y serán enviados al correo que fue registrado por el estudiante en el formato de inscripción. La publicación de los resultados ofrecerá retroalimentación cuantitativa (nota) y cuantitativa (descriptiva) sobre su desempeño, suministrándole información clara que le permitirá reconocer en qué áreas debe trabajar para potenciar sus habilidades y destrezas.

Cualquier información adicional que requiera por favor comuníquese con la Vicerrectoría de Calidad área de Medición: 5460600-Ext: 1204-1205



PRUEBA DIAGNÓSTICA 2014-2



UNIVERSIDAD MANUELA BELTRÁN

Resolución 4974 de Diciembre 29 de 2004 Min. Educación

"Evaluación para la Formación - Evaluación para la Construcción"

GUIA DE ORIENTACIÓN

Universidad Manuela Beltrán
Bucaramanga, Julio de 2014

CONTENIDO

PRESENTACIÓN

Objetivos

¿Qué se evalúa en esta prueba?

Fecha de Presentación

Población a evaluar

Estructura de la prueba y temas incluidos

Tipos de preguntas

¿Cómo usar la información arrojada por la prueba?

Citación a prueba



UNIVERSIDAD MANUELA BELTRÁN

Resolución 4974 de Diciembre 29 de 2004 Min. Educación

"Evaluación para la Formación - Evaluación para la Construcción"

Requisitos para la presentación de la prueba

Instrucciones para la presentación de la prueba

Recomendaciones durante la presentación de la prueba

Reglamento de aplicación de la prueba

Cronograma



PRESENTACIÓN

La Vicerrectoría de Calidad de la Universidad Manuela Beltrán les da una cordial bienvenida a nuestra comunidad educativa Manuelista, y los invita, a participar en la prueba diagnóstica, que hace parte del proceso de inducción.

La prueba Diagnóstica tiene como propósito valorar el nivel de desarrollo de las competencias genéricas de los estudiantes que ingresan a primer semestre, generando un insumo para tomar decisiones respecto de sus necesidades de formación y apoyo específico, para el óptimo desarrollo de las competencias, como referentes de evaluación de calidad en educación superior en las pruebas nacionales.

OBJETIVOS

9. Diagnosticar el nivel de desarrollo de las competencias genéricas en los jóvenes que ingresan a primer semestre en los distintos programas de formación, para el periodo 2014-2.

Fecha de Presentación de la prueba: Se realizara los días 10 y 11 de Julio de 2014.

¿Qué se evalúa en esta prueba?

La prueba diagnóstica evalúa el nivel de desarrollo de las competencias genéricas de los estudiantes, dando pautas para la definición de intervenciones específicas que les permita alcanzar un nivel óptimo de desarrollo, toda vez que estas competencias son transversales (que deben desarrollar todas las personas) pues son indispensables para el desempeño académico y laboral.

Población a evaluar

La prueba diagnóstica se aplicará a los jóvenes inscritos o matriculados en los programas presenciales de la oferta académica de la Universidad Manuela Beltrán, que ingresan a primer semestre en el periodo 2014-2.



Estructura de la prueba y temas incluidos

Antes de Iniciar la prueba diagnóstica 2014-2, se debe responder una encuesta de expectativas de la vicerrectoría de investigaciones (15 minutos aproximadamente).

A continuación se presenta la estructura de la prueba diagnóstica a aplicar a los estudiantes que ingresan en el periodo 2014-2:

PRUEBA DIAGNOSTICA 2014-2		
Componente	No. de Preguntas	Tiempo para presentar el examen
Comprensión de lectura	20	3 horas y 45 minutos
Informática Básica	20	
Razonamiento Cuantitativo (Habilidades numéricas)	20	
Entendimiento Interpersonal	15	
Inglés	60	

Tipos de preguntas

En la prueba Diagnóstica 2014-2 se utilizarán únicamente preguntas de selección múltiple con única respuesta, que constan de un enunciado y cuatro (4) opciones de respuesta. Se debe marcar aquella opción que considere responde en su totalidad a la situación que se establece en el enunciado.

¿Cómo utilizar la información arrojada por la prueba?

Siendo la prueba un diagnóstico que permite conocer el nivel de desarrollo de las competencias evaluadas en los estudiantes de primer semestre, la información sirve para:

17. Generar insumos para proponer mecanismos de apoyo y atención académica, diseñados de acuerdo con las necesidades individuales, estas serán monitoreadas desde la Vicerrectoría de Calidad, con soporte de Bienestar Universitario, Vicerrectoría Académica, la Dirección de Pedagogía y Humanidades y la Dirección de Ciencias



Básicas. Estas actividades de apoyo tendrá la participación de las direcciones de programa, para que la universidad cumpla con la misión, no sólo de dar respuesta a la formación disciplinar de los estudiantes, sino además de promover el desarrollo de competencias generales necesarias para todos los profesionales.

18. Establecer periódicamente el avance logrado por los estudiantes, midiendo el impacto de las intervenciones logradas, y permitiendo hacer proyecciones de desempeño en pruebas futuras.

Citación a prueba

La citación a la prueba se realizará a través de las direcciones del programa al que pertenece el estudiante, y al correo electrónico que registró en el momento de la inscripción.

Requisitos para la presentación de la prueba

Para presentar la prueba diagnóstica, la persona debe estar inscrita o matriculada en primer semestre de alguno de los programas de la oferta académica de la Universidad Manuela Beltrán y presentarse para la aplicación en el lugar y hora indicados por el programa.

Instrucciones para la presentación de la prueba

73. Todos los estudiantes de primer semestre recibirán de parte de su director de programa el horario, lugar y fecha de presentación de la prueba, y su asistencia es de carácter obligatorio.
74. El estudiante debe presentarse en el lugar de citación con mínimo veinte (20) minutos de anticipación a la hora citada, para hacer el ingreso de manera ordenada y contar con el tiempo suficiente para presentar las pruebas.
75. Se debe atender a las instrucciones de los encargados de la prueba y ubicar el sitio que le corresponde para presentar el examen, verificando que se encuentre en la lista fijada a la entrada del mismo.



UNIVERSIDAD MANUELA BELTRÁN

Resolución 4974 de Diciembre 29 de 2004 Min. Educación

"Evaluación para la Formación - Evaluación para la Construcción"

76. Al ingresar al salón, cada estudiante recibirá su nombre de usuario y contraseña, para ingresarlos en el *LOGIN* del portal web de la siguiente dirección:

<http://siei.umb.edu.co>

77. Una vez se haya registrado en el sitio, dará clic en el enlace que se encuentra en la parte central de la pantalla **Prueba Diagnóstica 2014-2**, como se muestra a continuación:



UNIVERSIDAD MANUELA BELTRÁN

Resolución 4974 de Diciembre 29 de 2004 Min. Educación

"Evaluación para la Formación - Evaluación para la Construcción"

generico100 generico100

Actualizar información personal Mis cursos Salir

AV-VCE-UMB ► Mi moodle Editar esta página Tuesday 24 June 2014

Mis cursos

- Prueba Comprensión Lectora 2014-1
- Prueba Diagnóstica 2014-1
- Prueba Diagnóstica 2014-1 Colegios
- Prueba Diagnóstica 2014-2
- Prueba Fin de Ciclo 2014-1

Prueba Diagnóstica 2014-2

Cuestionario: Prueba Diagnóstica 2014-2

Este cuestionario se cerrará el jueves, 24 de julio de 2014, 12:10

No se ha intentado responder este cuestionario

Calendario

junio 2014

Dom	Lun	Mar	Mié	Jue	Vie	Sáb
1	2	3	4	5	6	7
8	9	10	11	12	13	14
15	16	17	18	19	20	21
22	23	24	25	26	27	28
29	30					

Eventos próximos

- Encuesta de Expectativas 2014-2 (Apertura del cuestionario) Hoy
- Prueba Diagnóstica 2014-2 (Cuestionario abierto) Hoy

78. En este sitio encontrará toda la información relacionada con la prueba diagnóstica. Léala cuidadosamente y proceda a ingresar al cuestionario correspondiente a la sesión que está presentando.



AV-VCE-UMB ▶ MyE PDX 2014-2 Cambiar rol a... Activar edición Saturday 28 June 2014

Personas
 Participantes

Actividades
 Cuestionarios
 Questionnaires

Buscar en los foros
 Ir
 Búsqueda avanzada

Administración
 Activar edición
 Configuración
 Asignar roles
 Calificaciones
 Resultados
 Grupos
 Copia de seguridad
 Restaurar
 Importar
 Reiniciar
 Informes
 Preguntas
 Archivos
 Perfil

PRUEBA DIAGNÓSTICA 2014-2

BIENVENIDOS

Estudiantes Manuelistas, reciban una cordial bienvenida de la Vicerrectoría de Calidad a la Prueba Diagnóstica de la UMB-ITAE

ENCUESTA DE EXPECTATIVAS DE LA VICERRECTORÍA DE INVESTIGACIONES.
 Por favor responda esta Encuesta antes de la Prueba (15 minutos)

"La encuesta se establece desde la Vicerrectoría de Calidad y la Vicerrectoría de Investigaciones, con el objetivo de conocer los intereses frente a la institución, de los estudiantes que inician su proceso de formación profesional en la UMB-ITAE.

Solicitamos comedidamente que la encuesta sea respondida en su totalidad y de la forma más sincera posible. Este ejercicio permitirá a la Universidad Manuela Beltrán la evaluación continua de los servicios que ofrece, en relación con la satisfacción de sus estudiantes".

La distribución de la prueba Diagnóstica es la siguiente:

PRUEBA DIAGNOSTICA 2014-2		
Componente	No. de Preguntas	Tiempo para presentar el examen
Comprensión de lectura	20	3 horas y 45 minutos
Informática Básica	20	
Razonamiento Cuantitativo	20	
(Habilidades numéricas)	20	
Entendimiento Interpersonal	15	
Inglés	60	

Eventos próximos
 No hay eventos próximos
[Ir al calendario...](#)
[Nuevo evento...](#)

Actividad reciente
 Actividad desde viernes, 27 de junio de 2014, 17:32
[Informe completo de la actividad reciente...](#)
 Sin novedades desde el último acceso

79. Luego de haber leído toda la información, siga el enlace para iniciar la encuesta de expectativas de la vicerrectoría de investigaciones (15 minutos).

- Recuerde que la prueba es de carácter individual y por ningún motivo debe recibir o brindar ayuda.
- Cualquier intento de copia, almacenamiento, envío, extracción o fraude será motivo de anulación de la prueba.
- Cualquier irregularidad con el sistema o con la prueba infórmele inmediatamente.
- Lea bien las preguntas o ejercicios antes de contestar.
- Comience por aquello que esté seguro.
- Utilice hojas en blanco para realizar operaciones, esquemas o diagramas, pero recuerde entregarla al finalizar al coordinador.
- Revise antes de enviar las respuestas.
- Tenga en cuenta pulsar el botón **Guardar sin enviar** continuamente y solo al finalizar **Enviar todo y terminar** usando los botones que encontrará en el pie de página del cuestionario. También podrá navegar con los vínculos de **Página** como presenta la imagen.



¡ÁNIMO, OBTENDRÁ MUY BUENOS RESULTADOS!
 Para iniciar la Encuesta y la Prueba de click sobre el enlace respectivo.

80. A continuación siga el enlace para iniciar la prueba diagnóstica 2014-2.



"Evaluación para la Formación - Evaluación para la Construcción"

- Recuerde que la prueba es de carácter individual y por ningún motivo debe recibir o brindar ayuda.
- Cualquier intento de copia, almacenamiento, envío, extracción o fraude será motivo de anulación de la prueba.
- Cualquier irregularidad con el sistema o con la prueba infórmele inmediatamente.
- Lea bien las preguntas o ejercicios antes de contestar.
- Comience por aquello que esté seguro.
- Utilice hojas en blanco para realizar operaciones, esquemas o diagramas, pero recuerde entregarla al finalizar al coordinador.
- Revise antes de enviar las respuestas.
- Tenga en cuenta pulsar el botón **Guardar sin enviar** continuamente y solo al finalizar **Enviar todo y terminar** usando los botones que encontrará en el pie de página del cuestionario. También podrá navegar con los vínculos de **Página** como presenta la imagen.



¡ÁNIMO, OBTENDRÁ MUY BUENOS RESULTADOS!
Para iniciar la Encuesta y la Prueba de click sobre el enlace respectivo.

- 1 [Encuesta de Expectativas 2014-2](#)
- [Prueba Diagnóstica 2014-2](#)

81. Presione comenzar para darle inicio a la prueba.

Recomendaciones durante la presentación de la prueba



- Para evitar inconvenientes, acuda al sitio de presentación de la prueba al menos con quince (15) minutos de anticipación a la hora del examen.
- Revise que sus datos de identificación sean correctos; en caso de no coincidir, informe de inmediato al coordinador de salón.
- Lea cuidadosamente las instrucciones y preguntas que conforman la prueba, y asegúrese de marcar la respuesta frente al número que corresponde a cada pregunta.
- Tenga en cuenta el tiempo estipulado para responder la prueba.
- Recuerde que la prueba es de carácter individual y por ningún motivo debe recibir o brindar ayuda.
- Cualquier irregularidad con el sistema o con la prueba infórmelo inmediatamente al coordinador de la prueba.

Reglamento de aplicación de la prueba

A continuación se enumeran los elementos y conductas que quedan prohibidas durante la aplicación de la prueba. La presencia de alguno de los elementos mencionados, así como incurrir en alguna de las conductas descritas, serán causal de la anulación inmediata de la prueba.

Elementos prohibidos:

- Celulares de cualquier tipo y tecnología
- Aparatos de comunicación
- Computadores portátiles
- iPad
- iPod
- Grabadoras
- Videograbadoras
- Cámaras de fotografía



- Equipos mp3 y mp4, y demás equipos de almacenamiento masivo
- Cuadernos
- Libros
- Revistas
- Calculadoras programables (sin previa autorización del docente)
- Cualquier documento de consulta que no haya sido previamente autorizado
- Cualquier otro dispositivo que sirva para almacenar o enviar información

Comportamientos prohibidos:

- Comunicación verbal o escrita entre estudiantes
- Suplantación
- Mirar la prueba de los compañeros
- Hacerse señas
- Intercambio de mensajes escritos
- Cambiarse de lugar
- Abandonar la prueba
- Retirarse del puesto asignado (sin previo aviso o autorización de la personas encargada)
- Uso de materiales de apoyo
- Tener una actitud hostil
- Presentarse en estado de ebriedad o alteración de la conciencia
- Envío de correo electrónico o mensaje electrónico



- Visitar páginas Web (para caso de pruebas virtuales, asistidas por computador, etc.)
- Irrespeto en la comunicación con los docentes/evaluadores o supervisores
- Estar en posesión de material relacionado con la aplicación de la prueba
- Negarse a dejar el celular o artículos personales fuera de alcance o en el casillero
- No seguir las instrucciones brindadas por la persona responsable de la aplicación de la prueba
- Escribirse apuntes-notas-claves y otros en el cuerpo o portar papeles con información relacionada con la prueba,
- Copiar, almacenar, enviar por internet o celular o extraer de la sala
- Fraude de algún tipo (manipulación, espionaje, sabotaje y hurto)
- Cualquier otra forma que se pueda interpretar como intento de copia o fraude

Los elementos y comportamientos citados anteriormente no están permitidos durante la aplicación de la prueba. El hallar un estudiante, que este participando en una prueba, en una de estas situaciones o portando alguno de los objetos se interpretará como intento de copia o fraude. Cualquier falta que produzca dudas sobre la validez y confiabilidad del proceso durante la aplicación de la prueba traerá como consecuencia la confiscación de la prueba al estudiante, al que se le anexará el material ajeno o el relato de lo sucedido, se levantará la respectiva Acta de anulación y se informará al responsable de la logística, para que remita lo decomisado a la dirección del programa quienes serán los encargados de iniciar el estudio disciplinario del caso.

Recuerde que el objetivo de una prueba diagnóstica es evaluar los conocimientos o habilidades y destrezas previas que tiene nuestro estudiante antes de iniciar la experiencia universitaria, entre más ajustada a la realidad sea su resultado, mejor diseñada estará la intervención que se programe para atender las necesidades de la



UNIVERSIDAD MANUELA BELTRÁN

Resolución 4974 de Diciembre 29 de 2004 Min. Educación

"Evaluación para la Formación - Evaluación para la Construcción"

población, por lo que incurrir en algún comportamiento que modifique su resultado, estará perjudicando el trabajo que la Universidad Manuela Beltrán realizará a partir de los resultados arrojados.

Resultados de la prueba

Los resultados obtenidos en la prueba diagnóstica, serán publicados en las fechas estipuladas y serán enviados al correo que fue registrado por el estudiante en el formato de inscripción. La publicación de los resultados ofrecerá retroalimentación cuantitativa (nota) y cuantitativa (descriptiva) sobre su desempeño, suministrándole información clara que le permitirá reconocer en qué áreas debe trabajar para potenciar sus habilidades y destrezas.

Cualquier información adicional que requiera por favor comuníquese con la Vicerrectoría de Calidad área de Medición: 5460600-Ext: 1204-1205



PRUEBA DIAGNÓSTICA 2014-2



UNIVERSIDAD MANUELA BELTRÁN

Resolución 4974 de Diciembre 29 de 2004 Min. Educación

"Evaluación para la Formación - Evaluación para la Construcción"

GUIA DE ORIENTACIÓN

Universidad Manuela Beltrán
Bucaramanga, Julio de 2014

CONTENIDO

PRESENTACIÓN

Objetivos

¿Qué se evalúa en esta prueba?

Fecha de Presentación

Población a evaluar

Estructura de la prueba y temas incluidos

Tipos de preguntas

¿Cómo usar la información arrojada por la prueba?

Citación a prueba



UNIVERSIDAD MANUELA BELTRÁN

Resolución 4974 de Diciembre 29 de 2004 Min. Educación

"Evaluación para la Formación - Evaluación para la Construcción"

Requisitos para la presentación de la prueba

Instrucciones para la presentación de la prueba

Recomendaciones durante la presentación de la prueba

Reglamento de aplicación de la prueba

Cronograma



PRESENTACIÓN

La Vicerrectoría de Calidad de la Universidad Manuela Beltrán les da una cordial bienvenida a nuestra comunidad educativa Manuelista, y los invita, a participar en la prueba diagnóstica, que hace parte del proceso de inducción.

La prueba Diagnóstica tiene como propósito valorar el nivel de desarrollo de las competencias genéricas de los estudiantes que ingresan a primer semestre, generando un insumo para tomar decisiones respecto de sus necesidades de formación y apoyo específico, para el óptimo desarrollo de las competencias, como referentes de evaluación de calidad en educación superior en las pruebas nacionales.

OBJETIVOS

10. Diagnosticar el nivel de desarrollo de las competencias genéricas en los jóvenes que ingresan a primer semestre en los distintos programas de formación, para el periodo 2014-2.

Fecha de Presentación de la prueba: Se realizara los días 10 y 11 de Julio de 2014.

¿Qué se evalúa en esta prueba?

La prueba diagnóstica evalúa el nivel de desarrollo de las competencias genéricas de los estudiantes, dando pautas para la definición de intervenciones específicas que les permita alcanzar un nivel óptimo de desarrollo, toda vez que estas competencias son transversales (que deben desarrollar todas las personas) pues son indispensables para el desempeño académico y laboral.

Población a evaluar

La prueba diagnóstica se aplicará a los jóvenes inscritos o matriculados en los programas presenciales de la oferta académica de la Universidad Manuela Beltrán, que ingresan a primer semestre en el periodo 2014-2.



Estructura de la prueba y temas incluidos

Antes de Iniciar la prueba diagnóstica 2014-2, se debe responder una encuesta de expectativas de la vicerrectoría de investigaciones (15 minutos aproximadamente).

A continuación se presenta la estructura de la prueba diagnóstica a aplicar a los estudiantes que ingresan en el periodo 2014-2:

PRUEBA DIAGNOSTICA 2014-2		
Componente	No. de Preguntas	Tiempo para presentar el examen
Comprensión de lectura	20	3 horas y 45 minutos
Informática Básica	20	
Razonamiento Cuantitativo (Habilidades numéricas)	20	
Entendimiento Interpersonal	15	
Inglés	60	

Tipos de preguntas

En la prueba Diagnóstica 2014-2 se utilizarán únicamente preguntas de selección múltiple con única respuesta, que constan de un enunciado y cuatro (4) opciones de respuesta. Se debe marcar aquella opción que considere responde en su totalidad a la situación que se establece en el enunciado.

¿Cómo utilizar la información arrojada por la prueba?

Siendo la prueba un diagnóstico que permite conocer el nivel de desarrollo de las competencias evaluadas en los estudiantes de primer semestre, la información sirve para:

19. Generar insumos para proponer mecanismos de apoyo y atención académica, diseñados de acuerdo con las necesidades individuales, estas serán monitoreadas desde la Vicerrectoría de Calidad, con soporte de Bienestar Universitario, Vicerrectoría Académica, la Dirección de Pedagogía y Humanidades y la Dirección de Ciencias



Básicas. Estas actividades de apoyo tendrá la participación de las direcciones de programa, para que la universidad cumpla con la misión, no sólo de dar respuesta a la formación disciplinar de los estudiantes, sino además de promover el desarrollo de competencias generales necesarias para todos los profesionales.

20. Establecer periódicamente el avance logrado por los estudiantes, midiendo el impacto de las intervenciones logradas, y permitiendo hacer proyecciones de desempeño en pruebas futuras.

Citación a prueba

La citación a la prueba se realizará a través de las direcciones del programa al que pertenece el estudiante, y al correo electrónico que registró en el momento de la inscripción.

Requisitos para la presentación de la prueba

Para presentar la prueba diagnóstica, la persona debe estar inscrita o matriculada en primer semestre de alguno de los programas de la oferta académica de la Universidad Manuela Beltrán y presentarse para la aplicación en el lugar y hora indicados por el programa.

Instrucciones para la presentación de la prueba

82. Todos los estudiantes de primer semestre recibirán de parte de su director de programa el horario, lugar y fecha de presentación de la prueba, y su asistencia es de carácter obligatorio.
83. El estudiante debe presentarse en el lugar de citación con mínimo veinte (20) minutos de anticipación a la hora citada, para hacer el ingreso de manera ordenada y contar con el tiempo suficiente para presentar las pruebas.
84. Se debe atender a las instrucciones de los encargados de la prueba y ubicar el sitio que le corresponde para presentar el examen, verificando que se encuentre en la lista fijada a la entrada del mismo.



UNIVERSIDAD MANUELA BELTRÁN

Resolución 4974 de Diciembre 29 de 2004 Min. Educación

"Evaluación para la Formación - Evaluación para la Construcción"

85. Al ingresar al salón, cada estudiante recibirá su nombre de usuario y contraseña, para ingresarlos en el *LOGIN* del portal web de la siguiente dirección:

<http://siei.umb.edu.co>

86. Una vez se haya registrado en el sitio, dará clic en el enlace que se encuentra en la parte central de la pantalla **Prueba Diagnóstica 2014-2**, como se muestra a continuación:



UNIVERSIDAD MANUELA BELTRÁN

Resolución 4974 de Diciembre 29 de 2004 Min. Educación

"Evaluación para la Formación - Evaluación para la Construcción"

generico100 generico100

Actualizar información personal Mis cursos Salir

AV-VCE-UMB ► Mi moodle Editar esta página Tuesday 24 June 2014

Mis cursos

- Prueba Comprensión Lectora 2014-1
- Prueba Diagnóstica 2014-1
- Prueba Diagnóstica 2014-1 Colegios
- Prueba Diagnóstica 2014-2
- Prueba Fin de Ciclo 2014-1

Prueba Diagnóstica 2014-2

Cuestionario: Prueba Diagnóstica 2014-2

Este cuestionario se cerrará el jueves, 24 de julio de 2014, 12:10

No se ha intentado responder este cuestionario

Calendario

junio 2014

Dom	Lun	Mar	Mié	Jue	Vie	Sáb
1	2	3	4	5	6	7
8	9	10	11	12	13	14
15	16	17	18	19	20	21
22	23	24	25	26	27	28
29	30					

Eventos próximos

- Encuesta de Expectativas 2014-2 (Apertura del cuestionario) Hoy
- Prueba Diagnóstica 2014-2 (Cuestionario abierto) Hoy

87. En este sitio encontrará toda la información relacionada con la prueba diagnóstica. Léala cuidadosamente y proceda a ingresar al cuestionario correspondiente a la sesión que está presentando.



AV-VCE-UMB ▶ MyE PDX 2014-2 Cambiar rol a... Activar edición Saturday 28 June 2014

Personas

Participantes

Actividades

Cuestionarios
Questionnaires

Buscar en los foros

Ir

Búsqueda avanzada

Administración

- Activar edición
- Configuración
- Asignar roles
- Calificaciones
- Resultados
- Grupos
- Copia de seguridad
- Restaurar
- Importar
- Reiniciar
- Informes
- Preguntas
- Archivos
- Perfil

Eventos próximos

No hay eventos próximos

[Ir al calendario...](#)
[Nuevo evento...](#)

Actividad reciente

Actividad desde viernes, 27 de junio de 2014, 17:32

[Informe completo de la actividad reciente...](#)

Sin novedades desde el último acceso

PRUEBA DIAGNÓSTICA 2014-2

BIENVENIDOS




Estudiantes Manuelistas, reciban una cordial bienvenida de la Vicerrectoría de Calidad a la Prueba Diagnóstica de la UMB-ITAE

ENCUESTA DE EXPECTATIVAS DE LA VICERRECTORÍA DE INVESTIGACIONES.
Por favor responda esta Encuesta antes de la Prueba (15 minutos)

"La encuesta se establece desde la Vicerrectoría de Calidad y la Vicerrectoría de Investigaciones, con el objetivo de conocer los intereses frente a la institución, de los estudiantes que inician su proceso de formación profesional en la UMB-ITAE.

Solicitamos comedidamente que la encuesta sea respondida en su totalidad y de la forma más sincera posible. Este ejercicio permitirá a la Universidad Manuela Beltrán la evaluación continua de los servicios que ofrece, en relación con la satisfacción de sus estudiantes".

La distribución de la prueba Diagnóstica es la siguiente:

PRUEBA DIAGNOSTICA 2014-2		
Componente	No. de Preguntas	Tiempo para presentar el examen
Comprensión de lectura	20	3 horas y 45 minutos
Informática Básica	20	
Razonamiento Cuantitativo	20	
(Habilidades numéricas)		
Entendimiento Interpersonal	15	
Inglés	60	

88. Luego de haber leído toda la información, siga el enlace para iniciar la encuesta de expectativas de la vicerrectoría de investigaciones (15 minutos).

- Recuerde que la prueba es de carácter individual y por ningún motivo debe recibir o brindar ayuda.
- Cualquier intento de copia, almacenamiento, envío, extracción o fraude será motivo de anulación de la prueba.
- Cualquier irregularidad con el sistema o con la prueba infórmele inmediatamente.
- Lea bien las preguntas o ejercicios antes de contestar.
- Comience por aquello que esté seguro.
- Utilice hojas en blanco para realizar operaciones, esquemas o diagramas, pero recuerde entregarla al finalizar al coordinador.
- Revise antes de enviar las respuestas.
- Tenga en cuenta pulsar el botón **Guardar sin enviar** continuamente y solo al finalizar **Enviar todo y terminar** usando los botones que encontrará en el pie de página del cuestionario. También podrá navegar con los vínculos de **Página** como presenta la imagen.



¡ÁNIMO, OBTENDRÁ MUY BUENOS RESULTADOS!
Para iniciar la Encuesta y la Prueba de click sobre el enlace respectivo.

1 [Encuesta de Expectativas 2014-2](#)
[Prueba Diagnóstica 2014-2](#)

89. A continuación siga el enlace para iniciar la prueba diagnóstica 2014-2.



"Evaluación para la Formación - Evaluación para la Construcción"

- Recuerde que la prueba es de carácter individual y por ningún motivo debe recibir o brindar ayuda.
- Cualquier intento de copia, almacenamiento, envío, extracción o fraude será motivo de anulación de la prueba.
- Cualquier irregularidad con el sistema o con la prueba infórmele inmediatamente.
- Lea bien las preguntas o ejercicios antes de contestar.
- Comience por aquello que esté seguro.
- Utilice hojas en blanco para realizar operaciones, esquemas o diagramas, pero recuerde entregarla al finalizar al coordinador.
- Revise antes de enviar las respuestas.
- Tenga en cuenta pulsar el botón **Guardar sin enviar** continuamente y solo al finalizar **Enviar todo y terminar** usando los botones que encontrará en el pie de página del cuestionario. También podrá navegar con los vínculos de **Página** como presenta la imagen.



¡ÁNIMO, OBTENDRÁ MUY BUENOS RESULTADOS!
Para iniciar la Encuesta y la Prueba de click sobre el enlace respectivo.

- 1 [Encuesta de Expectativas 2014-2](#)
- [Prueba Diagnóstica 2014-2](#)

90. Presione comenzar para darle inicio a la prueba.

Recomendaciones durante la presentación de la prueba



- Para evitar inconvenientes, acuda al sitio de presentación de la prueba al menos con quince (15) minutos de anticipación a la hora del examen.
- Revise que sus datos de identificación sean correctos; en caso de no coincidir, informe de inmediato al coordinador de salón.
- Lea cuidadosamente las instrucciones y preguntas que conforman la prueba, y asegúrese de marcar la respuesta frente al número que corresponde a cada pregunta.
- Tenga en cuenta el tiempo estipulado para responder la prueba.
- Recuerde que la prueba es de carácter individual y por ningún motivo debe recibir o brindar ayuda.
- Cualquier irregularidad con el sistema o con la prueba infórmelo inmediatamente al coordinador de la prueba.

Reglamento de aplicación de la prueba

A continuación se enumeran los elementos y conductas que quedan prohibidas durante la aplicación de la prueba. La presencia de alguno de los elementos mencionados, así como incurrir en alguna de las conductas descritas, serán causal de la anulación inmediata de la prueba.

Elementos prohibidos:

- Celulares de cualquier tipo y tecnología
- Aparatos de comunicación
- Computadores portátiles
- iPad
- iPod
- Grabadoras
- Videograbadoras
- Cámaras de fotografía



- Equipos mp3 y mp4, y demás equipos de almacenamiento masivo
- Cuadernos
- Libros
- Revistas
- Calculadoras programables (sin previa autorización del docente)
- Cualquier documento de consulta que no haya sido previamente autorizado
- Cualquier otro dispositivo que sirva para almacenar o enviar información

Comportamientos prohibidos:

- Comunicación verbal o escrita entre estudiantes
- Suplantación
- Mirar la prueba de los compañeros
- Hacerse señas
- Intercambio de mensajes escritos
- Cambiarse de lugar
- Abandonar la prueba
- Retirarse del puesto asignado (sin previo aviso o autorización de la personas encargada)
- Uso de materiales de apoyo
- Tener una actitud hostil
- Presentarse en estado de ebriedad o alteración de la conciencia
- Envío de correo electrónico o mensaje electrónico



- Visitar páginas Web (para caso de pruebas virtuales, asistidas por computador, etc.)
- Irrespeto en la comunicación con los docentes/evaluadores o supervisores
- Estar en posesión de material relacionado con la aplicación de la prueba
- Negarse a dejar el celular o artículos personales fuera de alcance o en el casillero
- No seguir las instrucciones brindadas por la persona responsable de la aplicación de la prueba
- Escribirse apuntes-notas-claves y otros en el cuerpo o portar papeles con información relacionada con la prueba,
- Copiar, almacenar, enviar por internet o celular o extraer de la sala
- Fraude de algún tipo (manipulación, espionaje, sabotaje y hurto)
- Cualquier otra forma que se pueda interpretar como intento de copia o fraude

Los elementos y comportamientos citados anteriormente no están permitidos durante la aplicación de la prueba. El hallar un estudiante, que este participando en una prueba, en una de estas situaciones o portando alguno de los objetos se interpretará como intento de copia o fraude. Cualquier falta que produzca dudas sobre la validez y confiabilidad del proceso durante la aplicación de la prueba traerá como consecuencia la confiscación de la prueba al estudiante, al que se le anexará el material ajeno o el relato de lo sucedido, se levantará la respectiva Acta de anulación y se informará al responsable de la logística, para que remita lo decomisado a la dirección del programa quienes serán los encargados de iniciar el estudio disciplinario del caso.

Recuerde que el objetivo de una prueba diagnóstica es evaluar los conocimientos o habilidades y destrezas previas que tiene nuestro estudiante antes de iniciar la experiencia universitaria, entre más ajustada a la realidad sea su resultado, mejor diseñada estará la intervención que se programe para atender las necesidades de la



UNIVERSIDAD MANUELA BELTRÁN

Resolución 4974 de Diciembre 29 de 2004 Min. Educación

"Evaluación para la Formación - Evaluación para la Construcción"

población, por lo que incurrir en algún comportamiento que modifique su resultado, estará perjudicando el trabajo que la Universidad Manuela Beltrán realizará a partir de los resultados arrojados.

Resultados de la prueba

Los resultados obtenidos en la prueba diagnóstica, serán publicados en las fechas estipuladas y serán enviados al correo que fue registrado por el estudiante en el formato de inscripción. La publicación de los resultados ofrecerá retroalimentación cuantitativa (nota) y cuantitativa (descriptiva) sobre su desempeño, suministrándole información clara que le permitirá reconocer en qué áreas debe trabajar para potenciar sus habilidades y destrezas.

Cualquier información adicional que requiera por favor comuníquese con la Vicerrectoría de Calidad área de Medición: 5460600-Ext: 1204-1205



PRUEBA DIAGNÓSTICA 2014-2



UNIVERSIDAD MANUELA BELTRÁN

Resolución 4974 de Diciembre 29 de 2004 Min. Educación

"Evaluación para la Formación - Evaluación para la Construcción"

GUIA DE ORIENTACIÓN

Universidad Manuela Beltrán
Bucaramanga, Julio de 2014

CONTENIDO

PRESENTACIÓN

Objetivos

¿Qué se evalúa en esta prueba?

Fecha de Presentación

Población a evaluar

Estructura de la prueba y temas incluidos

Tipos de preguntas

¿Cómo usar la información arrojada por la prueba?

Citación a prueba



UNIVERSIDAD MANUELA BELTRÁN

Resolución 4974 de Diciembre 29 de 2004 Min. Educación

"Evaluación para la Formación - Evaluación para la Construcción"

Requisitos para la presentación de la prueba

Instrucciones para la presentación de la prueba

Recomendaciones durante la presentación de la prueba

Reglamento de aplicación de la prueba

Cronograma



PRESENTACIÓN

La Vicerrectoría de Calidad de la Universidad Manuela Beltrán les da una cordial bienvenida a nuestra comunidad educativa Manuelista, y los invita, a participar en la prueba diagnóstica, que hace parte del proceso de inducción.

La prueba Diagnóstica tiene como propósito valorar el nivel de desarrollo de las competencias genéricas de los estudiantes que ingresan a primer semestre, generando un insumo para tomar decisiones respecto de sus necesidades de formación y apoyo específico, para el óptimo desarrollo de las competencias, como referentes de evaluación de calidad en educación superior en las pruebas nacionales.

OBJETIVOS

11. Diagnosticar el nivel de desarrollo de las competencias genéricas en los jóvenes que ingresan a primer semestre en los distintos programas de formación, para el periodo 2014-2.

Fecha de Presentación de la prueba: Se realizara los días 10 y 11 de Julio de 2014.

¿Qué se evalúa en esta prueba?

La prueba diagnóstica evalúa el nivel de desarrollo de las competencias genéricas de los estudiantes, dando pautas para la definición de intervenciones específicas que les permita alcanzar un nivel óptimo de desarrollo, toda vez que estas competencias son transversales (que deben desarrollar todas las personas) pues son indispensables para el desempeño académico y laboral.

Población a evaluar

La prueba diagnóstica se aplicará a los jóvenes inscritos o matriculados en los programas presenciales de la oferta académica de la Universidad Manuela Beltrán, que ingresan a primer semestre en el periodo 2014-2.



Estructura de la prueba y temas incluidos

Antes de Iniciar la prueba diagnóstica 2014-2, se debe responder una encuesta de expectativas de la vicerrectoría de investigaciones (15 minutos aproximadamente).

A continuación se presenta la estructura de la prueba diagnóstica a aplicar a los estudiantes que ingresan en el periodo 2014-2:

PRUEBA DIAGNOSTICA 2014-2		
Componente	No. de Preguntas	Tiempo para presentar el examen
Comprensión de lectura	20	3 horas y 45 minutos
Informática Básica	20	
Razonamiento Cuantitativo (Habilidades numéricas)	20	
Entendimiento Interpersonal	15	
Inglés	60	

Tipos de preguntas

En la prueba Diagnóstica 2014-2 se utilizarán únicamente preguntas de selección múltiple con única respuesta, que constan de un enunciado y cuatro (4) opciones de respuesta. Se debe marcar aquella opción que considere responde en su totalidad a la situación que se establece en el enunciado.

¿Cómo utilizar la información arrojada por la prueba?

Siendo la prueba un diagnóstico que permite conocer el nivel de desarrollo de las competencias evaluadas en los estudiantes de primer semestre, la información sirve para:

21. Generar insumos para proponer mecanismos de apoyo y atención académica, diseñados de acuerdo con las necesidades individuales, estas serán monitoreadas desde la Vicerrectoría de Calidad, con soporte de Bienestar Universitario, Vicerrectoría Académica, la Dirección de Pedagogía y Humanidades y la Dirección de Ciencias



Básicas. Estas actividades de apoyo tendrá la participación de las direcciones de programa, para que la universidad cumpla con la misión, no sólo de dar respuesta a la formación disciplinar de los estudiantes, sino además de promover el desarrollo de competencias generales necesarias para todos los profesionales.

22. Establecer periódicamente el avance logrado por los estudiantes, midiendo el impacto de las intervenciones logradas, y permitiendo hacer proyecciones de desempeño en pruebas futuras.

Citación a prueba

La citación a la prueba se realizará a través de las direcciones del programa al que pertenece el estudiante, y al correo electrónico que registró en el momento de la inscripción.

Requisitos para la presentación de la prueba

Para presentar la prueba diagnóstica, la persona debe estar inscrita o matriculada en primer semestre de alguno de los programas de la oferta académica de la Universidad Manuela Beltrán y presentarse para la aplicación en el lugar y hora indicados por el programa.

Instrucciones para la presentación de la prueba

91. Todos los estudiantes de primer semestre recibirán de parte de su director de programa el horario, lugar y fecha de presentación de la prueba, y su asistencia es de carácter obligatorio.
92. El estudiante debe presentarse en el lugar de citación con mínimo veinte (20) minutos de anticipación a la hora citada, para hacer el ingreso de manera ordenada y contar con el tiempo suficiente para presentar las pruebas.
93. Se debe atender a las instrucciones de los encargados de la prueba y ubicar el sitio que le corresponde para presentar el examen, verificando que se encuentre en la lista fijada a la entrada del mismo.



UNIVERSIDAD MANUELA BELTRÁN

Resolución 4974 de Diciembre 29 de 2004 Min. Educación

"Evaluación para la Formación - Evaluación para la Construcción"

94. Al ingresar al salón, cada estudiante recibirá su nombre de usuario y contraseña, para ingresarlos en el *LOGIN* del portal web de la siguiente dirección:

<http://siei.umb.edu.co>

95. Una vez se haya registrado en el sitio, dará clic en el enlace que se encuentra en la parte central de la pantalla **Prueba Diagnóstica 2014-2**, como se muestra a continuación:



UNIVERSIDAD MANUELA BELTRÁN

Resolución 4974 de Diciembre 29 de 2004 Min. Educación

"Evaluación para la Formación - Evaluación para la Construcción"

96. En este sitio encontrará toda la información relacionada con la prueba diagnóstica. Léala cuidadosamente y proceda a ingresar al cuestionario correspondiente a la sesión que está presentando.



AV-VCE-UMB ▶ MyE PDX 2014-2 Cambiar rol a... Activar edición Saturday 28 June 2014

Personas

Participantes

Actividades

Cuestionarios
Questionnaires

Buscar en los foros

Ir

Búsqueda avanzada

Administración

- Activar edición
- Configuración
- Asignar roles
- Calificaciones
- Resultados
- Grupos
- Copia de seguridad
- Restaurar
- Importar
- Reiniciar
- Informes
- Preguntas
- Archivos
- Perfil

PRUEBA DIAGNÓSTICA 2014-2

BIENVENIDOS

Estudiantes Manuelistas, reciban una cordial bienvenida de la Vicerrectoría de Calidad a la Prueba Diagnóstica de la UMB-ITAE

ENCUESTA DE EXPECTATIVAS DE LA VICERRECTORÍA DE INVESTIGACIONES.
Por favor responda esta Encuesta antes de la Prueba (15 minutos)

"La encuesta se establece desde la Vicerrectoría de Calidad y la Vicerrectoría de Investigaciones, con el objetivo de conocer los intereses frente a la institución, de los estudiantes que inician su proceso de formación profesional en la UMB-ITAE.

Solicitamos comedidamente que la encuesta sea respondida en su totalidad y de la forma más sincera posible. Este ejercicio permitirá a la Universidad Manuela Beltrán la evaluación continua de los servicios que ofrece, en relación con la satisfacción de sus estudiantes".

La distribución de la prueba Diagnóstica es la siguiente:

Componente	No. de Preguntas	Tiempo para presentar el examen
Comprensión de lectura	20	3 horas y 45 minutos
Informática Básica	20	
Razonamiento Cuantitativo	20	
(Habilidades numéricas)		
Entendimiento Interpersonal	15	
Inglés	60	

Eventos próximos

No hay eventos próximos

[Ir al calendario...](#)
[Nuevo evento...](#)

Actividad reciente

Actividad desde viernes, 27 de junio de 2014, 17:32

[Informe completo de la actividad reciente...](#)

Sin novedades desde el último acceso

97. Luego de haber leído toda la información, siga el enlace para iniciar la encuesta de expectativas de la vicerrectoría de investigaciones (15 minutos).

- Recuerde que la prueba es de carácter individual y por ningún motivo debe recibir o brindar ayuda.
- Cualquier intento de copia, almacenamiento, envío, extracción o fraude será motivo de anulación de la prueba.
- Cualquier irregularidad con el sistema o con la prueba infórmele inmediatamente.
- Lea bien las preguntas o ejercicios antes de contestar.
- Comience por aquello que esté seguro.
- Utilice hojas en blanco para realizar operaciones, esquemas o diagramas, pero recuerde entregarla al finalizar al coordinador.
- Revise antes de enviar las respuestas.
- Tenga en cuenta pulsar el botón **Guardar sin enviar** continuamente y solo al finalizar **Enviar todo y terminar** usando los botones que encontrará en el pie de página del cuestionario. También podrá navegar con los vínculos de **Página** como presenta la imagen.



¡ÁNIMO, OBTENDRÁ MUY BUENOS RESULTADOS!
Para iniciar la Encuesta y la Prueba de click sobre el enlace respectivo.

1 [Encuesta de Expectativas 2014-2](#)
[Prueba Diagnóstica 2014-2](#)

98. A continuación siga el enlace para iniciar la prueba diagnóstica 2014-2.



"Evaluación para la Formación - Evaluación para la Construcción"

- Recuerde que la prueba es de carácter individual y por ningún motivo debe recibir o brindar ayuda.
- Cualquier intento de copia, almacenamiento, envío, extracción o fraude será motivo de anulación de la prueba.
- Cualquier irregularidad con el sistema o con la prueba infórmele inmediatamente.
- Lea bien las preguntas o ejercicios antes de contestar.
- Comience por aquello que esté seguro.
- Utilice hojas en blanco para realizar operaciones, esquemas o diagramas, pero recuerde entregarla al finalizar al coordinador.
- Revise antes de enviar las respuestas.
- Tenga en cuenta pulsar el botón **Guardar sin enviar** continuamente y solo al finalizar **Enviar todo y terminar** usando los botones que encontrará en el pie de página del cuestionario. También podrá navegar con los vínculos de **Página** como presenta la imagen.



¡ÁNIMO, OBTENDRÁ MUY BUENOS RESULTADOS!
Para iniciar la Encuesta y la Prueba de click sobre el enlace respectivo.

- 1 [Encuesta de Expectativas 2014-2](#)
- [Prueba Diagnóstica 2014-2](#)

99. Presione comenzar para darle inicio a la prueba.

Recomendaciones durante la presentación de la prueba



- Para evitar inconvenientes, acuda al sitio de presentación de la prueba al menos con quince (15) minutos de anticipación a la hora del examen.
- Revise que sus datos de identificación sean correctos; en caso de no coincidir, informe de inmediato al coordinador de salón.
- Lea cuidadosamente las instrucciones y preguntas que conforman la prueba, y asegúrese de marcar la respuesta frente al número que corresponde a cada pregunta.
- Tenga en cuenta el tiempo estipulado para responder la prueba.
- Recuerde que la prueba es de carácter individual y por ningún motivo debe recibir o brindar ayuda.
- Cualquier irregularidad con el sistema o con la prueba infórmelo inmediatamente al coordinador de la prueba.

Reglamento de aplicación de la prueba

A continuación se enumeran los elementos y conductas que quedan prohibidas durante la aplicación de la prueba. La presencia de alguno de los elementos mencionados, así como incurrir en alguna de las conductas descritas, serán causal de la anulación inmediata de la prueba.

Elementos prohibidos:

- Celulares de cualquier tipo y tecnología
- Aparatos de comunicación
- Computadores portátiles
- iPad
- iPod
- Grabadoras
- Videograbadoras
- Cámaras de fotografía



- Equipos mp3 y mp4, y demás equipos de almacenamiento masivo
- Cuadernos
- Libros
- Revistas
- Calculadoras programables (sin previa autorización del docente)
- Cualquier documento de consulta que no haya sido previamente autorizado
- Cualquier otro dispositivo que sirva para almacenar o enviar información

Comportamientos prohibidos:

- Comunicación verbal o escrita entre estudiantes
- Suplantación
- Mirar la prueba de los compañeros
- Hacerse señas
- Intercambio de mensajes escritos
- Cambiarse de lugar
- Abandonar la prueba
- Retirarse del puesto asignado (sin previo aviso o autorización de la personas encargada)
- Uso de materiales de apoyo
- Tener una actitud hostil
- Presentarse en estado de ebriedad o alteración de la conciencia
- Envío de correo electrónico o mensaje electrónico



- Visitar páginas Web (para caso de pruebas virtuales, asistidas por computador, etc.)
- Irrespeto en la comunicación con los docentes/evaluadores o supervisores
- Estar en posesión de material relacionado con la aplicación de la prueba
- Negarse a dejar el celular o artículos personales fuera de alcance o en el casillero
- No seguir las instrucciones brindadas por la persona responsable de la aplicación de la prueba
- Escribirse apuntes-notas-claves y otros en el cuerpo o portar papeles con información relacionada con la prueba,
- Copiar, almacenar, enviar por internet o celular o extraer de la sala
- Fraude de algún tipo (manipulación, espionaje, sabotaje y hurto)
- Cualquier otra forma que se pueda interpretar como intento de copia o fraude

Los elementos y comportamientos citados anteriormente no están permitidos durante la aplicación de la prueba. El hallar un estudiante, que este participando en una prueba, en una de estas situaciones o portando alguno de los objetos se interpretará como intento de copia o fraude. Cualquier falta que produzca dudas sobre la validez y confiabilidad del proceso durante la aplicación de la prueba traerá como consecuencia la confiscación de la prueba al estudiante, al que se le anexará el material ajeno o el relato de lo sucedido, se levantará la respectiva Acta de anulación y se informará al responsable de la logística, para que remita lo decomisado a la dirección del programa quienes serán los encargados de iniciar el estudio disciplinario del caso.

Recuerde que el objetivo de una prueba diagnóstica es evaluar los conocimientos o habilidades y destrezas previas que tiene nuestro estudiante antes de iniciar la experiencia universitaria, entre más ajustada a la realidad sea su resultado, mejor diseñada estará la intervención que se programe para atender las necesidades de la



UNIVERSIDAD MANUELA BELTRÁN

Resolución 4974 de Diciembre 29 de 2004 Min. Educación

"Evaluación para la Formación - Evaluación para la Construcción"

población, por lo que incurrir en algún comportamiento que modifique su resultado, estará perjudicando el trabajo que la Universidad Manuela Beltrán realizará a partir de los resultados arrojados.

Resultados de la prueba

Los resultados obtenidos en la prueba diagnóstica, serán publicados en las fechas estipuladas y serán enviados al correo que fue registrado por el estudiante en el formato de inscripción. La publicación de los resultados ofrecerá retroalimentación cuantitativa (nota) y cuantitativa (descriptiva) sobre su desempeño, suministrándole información clara que le permitirá reconocer en qué áreas debe trabajar para potenciar sus habilidades y destrezas.

Cualquier información adicional que requiera por favor comuníquese con la Vicerrectoría de Calidad área de Medición: 5460600-Ext: 1204-1205



PRUEBA DIAGNÓSTICA 2014-2



UNIVERSIDAD MANUELA BELTRÁN

Resolución 4974 de Diciembre 29 de 2004 Min. Educación

"Evaluación para la Formación - Evaluación para la Construcción"

GUIA DE ORIENTACIÓN

Universidad Manuela Beltrán
Bucaramanga, Julio de 2014

CONTENIDO

PRESENTACIÓN

Objetivos

¿Qué se evalúa en esta prueba?

Fecha de Presentación

Población a evaluar

Estructura de la prueba y temas incluidos

Tipos de preguntas

¿Cómo usar la información arrojada por la prueba?

Citación a prueba



UNIVERSIDAD MANUELA BELTRÁN

Resolución 4974 de Diciembre 29 de 2004 Min. Educación

"Evaluación para la Formación - Evaluación para la Construcción"

Requisitos para la presentación de la prueba

Instrucciones para la presentación de la prueba

Recomendaciones durante la presentación de la prueba

Reglamento de aplicación de la prueba

Cronograma



PRESENTACIÓN

La Vicerrectoría de Calidad de la Universidad Manuela Beltrán les da una cordial bienvenida a nuestra comunidad educativa Manuelista, y los invita, a participar en la prueba diagnóstica, que hace parte del proceso de inducción.

La prueba Diagnóstica tiene como propósito valorar el nivel de desarrollo de las competencias genéricas de los estudiantes que ingresan a primer semestre, generando un insumo para tomar decisiones respecto de sus necesidades de formación y apoyo específico, para el óptimo desarrollo de las competencias, como referentes de evaluación de calidad en educación superior en las pruebas nacionales.

OBJETIVOS

12. Diagnosticar el nivel de desarrollo de las competencias genéricas en los jóvenes que ingresan a primer semestre en los distintos programas de formación, para el periodo 2014-2.

Fecha de Presentación de la prueba: Se realizara los días 10 y 11 de Julio de 2014.

¿Qué se evalúa en esta prueba?

La prueba diagnóstica evalúa el nivel de desarrollo de las competencias genéricas de los estudiantes, dando pautas para la definición de intervenciones específicas que les permita alcanzar un nivel óptimo de desarrollo, toda vez que estas competencias son transversales (que deben desarrollar todas las personas) pues son indispensables para el desempeño académico y laboral.

Población a evaluar

La prueba diagnóstica se aplicará a los jóvenes inscritos o matriculados en los programas presenciales de la oferta académica de la Universidad Manuela Beltrán, que ingresan a primer semestre en el periodo 2014-2.



Estructura de la prueba y temas incluidos

Antes de Iniciar la prueba diagnóstica 2014-2, se debe responder una encuesta de expectativas de la vicerrectoría de investigaciones (15 minutos aproximadamente).

A continuación se presenta la estructura de la prueba diagnóstica a aplicar a los estudiantes que ingresan en el periodo 2014-2:

PRUEBA DIAGNOSTICA 2014-2		
Componente	No. de Preguntas	Tiempo para presentar el examen
Comprensión de lectura	20	3 horas y 45 minutos
Informática Básica	20	
Razonamiento Cuantitativo (Habilidades numéricas)	20	
Entendimiento Interpersonal	15	
Inglés	60	

Tipos de preguntas

En la prueba Diagnóstica 2014-2 se utilizarán únicamente preguntas de selección múltiple con única respuesta, que constan de un enunciado y cuatro (4) opciones de respuesta. Se debe marcar aquella opción que considere responde en su totalidad a la situación que se establece en el enunciado.

¿Cómo utilizar la información arrojada por la prueba?

Siendo la prueba un diagnóstico que permite conocer el nivel de desarrollo de las competencias evaluadas en los estudiantes de primer semestre, la información sirve para:

23. Generar insumos para proponer mecanismos de apoyo y atención académica, diseñados de acuerdo con las necesidades individuales, estas serán monitoreadas desde la Vicerrectoría de Calidad, con soporte de Bienestar Universitario, Vicerrectoría Académica, la Dirección de Pedagogía y Humanidades y la Dirección de Ciencias



Básicas. Estas actividades de apoyo tendrá la participación de las direcciones de programa, para que la universidad cumpla con la misión, no sólo de dar respuesta a la formación disciplinar de los estudiantes, sino además de promover el desarrollo de competencias generales necesarias para todos los profesionales.

24. Establecer periódicamente el avance logrado por los estudiantes, midiendo el impacto de las intervenciones logradas, y permitiendo hacer proyecciones de desempeño en pruebas futuras.

Citación a prueba

La citación a la prueba se realizará a través de las direcciones del programa al que pertenece el estudiante, y al correo electrónico que registró en el momento de la inscripción.

Requisitos para la presentación de la prueba

Para presentar la prueba diagnóstica, la persona debe estar inscrita o matriculada en primer semestre de alguno de los programas de la oferta académica de la Universidad Manuela Beltrán y presentarse para la aplicación en el lugar y hora indicados por el programa.

Instrucciones para la presentación de la prueba

- 100.** Todos los estudiantes de primer semestre recibirán de parte de su director de programa el horario, lugar y fecha de presentación de la prueba, y su asistencia es de carácter obligatorio.
- 101.** El estudiante debe presentarse en el lugar de citación con mínimo veinte (20) minutos de anticipación a la hora citada, para hacer el ingreso de manera ordenada y contar con el tiempo suficiente para presentar las pruebas.
- 102.** Se debe atender a las instrucciones de los encargados de la prueba y ubicar el sitio que le corresponde para presentar el examen, verificando que se encuentre en la lista fijada a la entrada del mismo.



UNIVERSIDAD MANUELA BELTRÁN

Resolución 4974 de Diciembre 29 de 2004 Min. Educación

"Evaluación para la Formación - Evaluación para la Construcción"

103. Al ingresar al salón, cada estudiante recibirá su nombre de usuario y contraseña, para ingresarlos en el *LOGIN* del portal web de la siguiente dirección:

<http://siei.umb.edu.co>

104. Una vez se haya registrado en el sitio, dará clic en el enlace que se encuentra en la parte central de la pantalla **Prueba Diagnóstica 2014-2**, como se muestra a continuación:



UNIVERSIDAD MANUELA BELTRÁN

Resolución 4974 de Diciembre 29 de 2004 Min. Educación

"Evaluación para la Formación - Evaluación para la Construcción"

generico100 generico100

Actualizar información personal Mis cursos Salir

AV-VCE-UMB ► Mi moodle Editar esta página Tuesday 24 June 2014

Mis cursos

- Prueba Comprensión Lectora 2014-1
- Prueba Diagnóstica 2014-1
- Prueba Diagnóstica 2014-2
- Prueba Fin de Ciclo 2014-1

Prueba Diagnóstica 2014-2

Cuestionario: Prueba Diagnóstica 2014-2

Este cuestionario se cerrará el jueves, 24 de julio de 2014, 12:10

No se ha intentado responder este cuestionario

Calendario

junio 2014

Dom	Lun	Mar	Mié	Jue	Vie	Sáb
1	2	3	4	5	6	7
8	9	10	11	12	13	14
15	16	17	18	19	20	21
22	23	24	25	26	27	28
29	30					

Eventos próximos

- Encuesta de Expectativas 2014-2 (Apertura del cuestionario) Hoy
- Prueba Diagnóstica 2014-2 (Cuestionario abierto) Hoy

105. En este sitio encontrará toda la información relacionada con la prueba diagnóstica. Léala cuidadosamente y proceda a ingresar al cuestionario correspondiente a la sesión que está presentando.



AV-VCE-UMB ▶ MyE PDX 2014-2 Cambiar rol a... Activar edición Saturday 28 June 2014

Personas

Participantes

Actividades

Cuestionarios
Questionnaires

Buscar en los foros

Ir

Búsqueda avanzada

Administración

- Activar edición
- Configuración
- Asignar roles
- Calificaciones
- Resultados
- Grupos
- Copia de seguridad
- Restaurar
- Importar
- Reiniciar
- Informes
- Preguntas
- Archivos
- Perfil

PRUEBA DIAGNÓSTICA 2014-2

BIENVENIDOS



Estudiantes Manuelistas, reciban una cordial bienvenida de la Vicerrectoría de Calidad a la Prueba Diagnóstica de la UMB-ITAE

ENCUESTA DE EXPECTATIVAS DE LA VICERRECTORÍA DE INVESTIGACIONES.
Por favor responda esta Encuesta antes de la Prueba (15 minutos)

"La encuesta se establece desde la Vicerrectoría de Calidad y la Vicerrectoría de Investigaciones, con el objetivo de conocer los intereses frente a la institución, de los estudiantes que inician su proceso de formación profesional en la UMB-ITAE.

Solicitamos comedidamente que la encuesta sea respondida en su totalidad y de la forma más sincera posible. Este ejercicio permitirá a la Universidad Manuela Beltrán la evaluación continua de los servicios que ofrece, en relación con la satisfacción de sus estudiantes".

La distribución de la prueba Diagnóstica es la siguiente:

PRUEBA DIAGNOSTICA 2014-2		
Componente	No. de Preguntas	Tiempo para presentar el examen
Comprensión de lectura	20	3 horas y 45 minutos
Informática Básica	20	
Razonamiento Cuantitativo	20	
(Habilidades numéricas)		
Entendimiento Interpersonal	15	
Inglés	60	

Eventos próximos

No hay eventos próximos

[Ir al calendario...](#)
[Nuevo evento...](#)

Actividad reciente

Actividad desde viernes, 27 de junio de 2014, 17:32

[Informe completo de la actividad reciente...](#)

Sin novedades desde el último acceso

106. Luego de haber leído toda la información, siga el enlace para iniciar la encuesta de expectativas de la vicerrectoría de investigaciones (15 minutos).

- Recuerde que la prueba es de carácter individual y por ningún motivo debe recibir o brindar ayuda.
- Cualquier intento de copia, almacenamiento, envío, extracción o fraude será motivo de anulación de la prueba.
- Cualquier irregularidad con el sistema o con la prueba infórmele inmediatamente.
- Lea bien las preguntas o ejercicios antes de contestar.
- Comience por aquello que esté seguro.
- Utilice hojas en blanco para realizar operaciones, esquemas o diagramas, pero recuerde entregarla al finalizar al coordinador.
- Revise antes de enviar las respuestas.
- Tenga en cuenta pulsar el botón **Guardar sin enviar** continuamente y solo al finalizar **Enviar todo y terminar** usando los botones que encontrará en el pie de página del cuestionario. También podrá navegar con los vínculos de **Página** como presenta la imagen.



¡ÁNIMO, OBTENDRÁ MUY BUENOS RESULTADOS!
Para iniciar la Encuesta y la Prueba de click sobre el enlace respectivo.

1 Encuesta de Expectativas 2014-2

Prueba Diagnóstica 2014-2

107. A continuación siga el enlace para iniciar la prueba diagnóstica 2014-2.



"Evaluación para la Formación - Evaluación para la Construcción"

- Recuerde que la prueba es de carácter individual y por ningún motivo debe recibir o brindar ayuda.
- Cualquier intento de copia, almacenamiento, envío, extracción o fraude será motivo de anulación de la prueba.
- Cualquier irregularidad con el sistema o con la prueba infórmele inmediatamente.
- Lea bien las preguntas o ejercicios antes de contestar.
- Comience por aquello que esté seguro.
- Utilice hojas en blanco para realizar operaciones, esquemas o diagramas, pero recuerde entregarla al finalizar al coordinador.
- Revise antes de enviar las respuestas.
- Tenga en cuenta pulsar el botón **Guardar sin enviar** continuamente y solo al finalizar **Enviar todo y terminar** usando los botones que encontrará en el pie de página del cuestionario. También podrá navegar con los vínculos de **Página** como presenta la imagen.

[Guardar sin enviar](#) [Enviar todo y terminar](#)

Página: 1 2 3 4 5 6 7 8 (Siguiente)

Guardar las respuestas temporalmente antes de finalizar.

Guardar todas las respuestas y terminar la prueba.

¡ÁNIMO, OBTENDRÁ MUY BUENOS RESULTADOS!
Para iniciar la Encuesta y la Prueba de click sobre el enlace respectivo.

1 [Encuesta de Expectativas 2014-2](#)
[Prueba Diagnóstica 2014-2](#)

108. Presione comenzar para darle inicio a la prueba.

Recomendaciones durante la presentación de la prueba



- Para evitar inconvenientes, acuda al sitio de presentación de la prueba al menos con quince (15) minutos de anticipación a la hora del examen.
- Revise que sus datos de identificación sean correctos; en caso de no coincidir, informe de inmediato al coordinador de salón.
- Lea cuidadosamente las instrucciones y preguntas que conforman la prueba, y asegúrese de marcar la respuesta frente al número que corresponde a cada pregunta.
- Tenga en cuenta el tiempo estipulado para responder la prueba.
- Recuerde que la prueba es de carácter individual y por ningún motivo debe recibir o brindar ayuda.
- Cualquier irregularidad con el sistema o con la prueba infórmelo inmediatamente al coordinador de la prueba.

Reglamento de aplicación de la prueba

A continuación se enumeran los elementos y conductas que quedan prohibidas durante la aplicación de la prueba. La presencia de alguno de los elementos mencionados, así como incurrir en alguna de las conductas descritas, serán causal de la anulación inmediata de la prueba.

Elementos prohibidos:

- Celulares de cualquier tipo y tecnología
- Aparatos de comunicación
- Computadores portátiles
- iPad
- iPod
- Grabadoras
- Videograbadoras
- Cámaras de fotografía



- Equipos mp3 y mp4, y demás equipos de almacenamiento masivo
- Cuadernos
- Libros
- Revistas
- Calculadoras programables (sin previa autorización del docente)
- Cualquier documento de consulta que no haya sido previamente autorizado
- Cualquier otro dispositivo que sirva para almacenar o enviar información

Comportamientos prohibidos:

- Comunicación verbal o escrita entre estudiantes
- Suplantación
- Mirar la prueba de los compañeros
- Hacerse señas
- Intercambio de mensajes escritos
- Cambiarse de lugar
- Abandonar la prueba
- Retirarse del puesto asignado (sin previo aviso o autorización de la personas encargada)
- Uso de materiales de apoyo
- Tener una actitud hostil
- Presentarse en estado de ebriedad o alteración de la conciencia
- Envío de correo electrónico o mensaje electrónico



- Visitar páginas Web (para caso de pruebas virtuales, asistidas por computador, etc.)
- Irrespeto en la comunicación con los docentes/evaluadores o supervisores
- Estar en posesión de material relacionado con la aplicación de la prueba
- Negarse a dejar el celular o artículos personales fuera de alcance o en el casillero
- No seguir las instrucciones brindadas por la persona responsable de la aplicación de la prueba
- Escribirse apuntes-notas-claves y otros en el cuerpo o portar papeles con información relacionada con la prueba,
- Copiar, almacenar, enviar por internet o celular o extraer de la sala
- Fraude de algún tipo (manipulación, espionaje, sabotaje y hurto)
- Cualquier otra forma que se pueda interpretar como intento de copia o fraude

Los elementos y comportamientos citados anteriormente no están permitidos durante la aplicación de la prueba. El hallar un estudiante, que este participando en una prueba, en una de estas situaciones o portando alguno de los objetos se interpretará como intento de copia o fraude. Cualquier falta que produzca dudas sobre la validez y confiabilidad del proceso durante la aplicación de la prueba traerá como consecuencia la confiscación de la prueba al estudiante, al que se le anexará el material ajeno o el relato de lo sucedido, se levantará la respectiva Acta de anulación y se informará al responsable de la logística, para que remita lo decomisado a la dirección del programa quienes serán los encargados de iniciar el estudio disciplinario del caso.

Recuerde que el objetivo de una prueba diagnóstica es evaluar los conocimientos o habilidades y destrezas previas que tiene nuestro estudiante antes de iniciar la experiencia universitaria, entre más ajustada a la realidad sea su resultado, mejor diseñada estará la intervención que se programe para atender las necesidades de la



UNIVERSIDAD MANUELA BELTRÁN

Resolución 4974 de Diciembre 29 de 2004 Min. Educación

"Evaluación para la Formación - Evaluación para la Construcción"

población, por lo que incurrir en algún comportamiento que modifique su resultado, estará perjudicando el trabajo que la Universidad Manuela Beltrán realizará a partir de los resultados arrojados.

Resultados de la prueba

Los resultados obtenidos en la prueba diagnóstica, serán publicados en las fechas estipuladas y serán enviados al correo que fue registrado por el estudiante en el formato de inscripción. La publicación de los resultados ofrecerá retroalimentación cuantitativa (nota) y cuantitativa (descriptiva) sobre su desempeño, suministrándole información clara que le permitirá reconocer en qué áreas debe trabajar para potenciar sus habilidades y destrezas.

Cualquier información adicional que requiera por favor comuníquese con la Vicerrectoría de Calidad área de Medición: 5460600-Ext: 1204-1205



PRUEBA DIAGNÓSTICA 2014-2



UNIVERSIDAD MANUELA BELTRÁN

Resolución 4974 de Diciembre 29 de 2004 Min. Educación

"Evaluación para la Formación - Evaluación para la Construcción"

GUIA DE ORIENTACIÓN

Universidad Manuela Beltrán
Bucaramanga, Julio de 2014

CONTENIDO

PRESENTACIÓN

Objetivos

¿Qué se evalúa en esta prueba?

Fecha de Presentación

Población a evaluar

Estructura de la prueba y temas incluidos

Tipos de preguntas

¿Cómo usar la información arrojada por la prueba?

Citación a prueba



UNIVERSIDAD MANUELA BELTRÁN

Resolución 4974 de Diciembre 29 de 2004 Min. Educación

"Evaluación para la Formación - Evaluación para la Construcción"

Requisitos para la presentación de la prueba

Instrucciones para la presentación de la prueba

Recomendaciones durante la presentación de la prueba

Reglamento de aplicación de la prueba

Cronograma



PRESENTACIÓN

La Vicerrectoría de Calidad de la Universidad Manuela Beltrán les da una cordial bienvenida a nuestra comunidad educativa Manuelista, y los invita, a participar en la prueba diagnóstica, que hace parte del proceso de inducción.

La prueba Diagnóstica tiene como propósito valorar el nivel de desarrollo de las competencias genéricas de los estudiantes que ingresan a primer semestre, generando un insumo para tomar decisiones respecto de sus necesidades de formación y apoyo específico, para el óptimo desarrollo de las competencias, como referentes de evaluación de calidad en educación superior en las pruebas nacionales.

OBJETIVOS

13. Diagnosticar el nivel de desarrollo de las competencias genéricas en los jóvenes que ingresan a primer semestre en los distintos programas de formación, para el periodo 2014-2.

Fecha de Presentación de la prueba: Se realizara los días 10 y 11 de Julio de 2014.

¿Qué se evalúa en esta prueba?

La prueba diagnóstica evalúa el nivel de desarrollo de las competencias genéricas de los estudiantes, dando pautas para la definición de intervenciones específicas que les permita alcanzar un nivel óptimo de desarrollo, toda vez que estas competencias son transversales (que deben desarrollar todas las personas) pues son indispensables para el desempeño académico y laboral.

Población a evaluar

La prueba diagnóstica se aplicará a los jóvenes inscritos o matriculados en los programas presenciales de la oferta académica de la Universidad Manuela Beltrán, que ingresan a primer semestre en el periodo 2014-2.



Estructura de la prueba y temas incluidos

Antes de Iniciar la prueba diagnóstica 2014-2, se debe responder una encuesta de expectativas de la vicerrectoría de investigaciones (15 minutos aproximadamente).

A continuación se presenta la estructura de la prueba diagnóstica a aplicar a los estudiantes que ingresan en el periodo 2014-2:

PRUEBA DIAGNOSTICA 2014-2		
Componente	No. de Preguntas	Tiempo para presentar el examen
Comprensión de lectura	20	3 horas y 45 minutos
Informática Básica	20	
Razonamiento Cuantitativo (Habilidades numéricas)	20	
Entendimiento Interpersonal	15	
Inglés	60	

Tipos de preguntas

En la prueba Diagnóstica 2014-2 se utilizarán únicamente preguntas de selección múltiple con única respuesta, que constan de un enunciado y cuatro (4) opciones de respuesta. Se debe marcar aquella opción que considere responde en su totalidad a la situación que se establece en el enunciado.

¿Cómo utilizar la información arrojada por la prueba?

Siendo la prueba un diagnóstico que permite conocer el nivel de desarrollo de las competencias evaluadas en los estudiantes de primer semestre, la información sirve para:

25. Generar insumos para proponer mecanismos de apoyo y atención académica, diseñados de acuerdo con las necesidades individuales, estas serán monitoreadas desde la Vicerrectoría de Calidad, con soporte de Bienestar Universitario, Vicerrectoría Académica, la Dirección de Pedagogía y Humanidades y la Dirección de Ciencias



Básicas. Estas actividades de apoyo tendrá la participación de las direcciones de programa, para que la universidad cumpla con la misión, no sólo de dar respuesta a la formación disciplinar de los estudiantes, sino además de promover el desarrollo de competencias generales necesarias para todos los profesionales.

26. Establecer periódicamente el avance logrado por los estudiantes, midiendo el impacto de las intervenciones logradas, y permitiendo hacer proyecciones de desempeño en pruebas futuras.

Citación a prueba

La citación a la prueba se realizará a través de las direcciones del programa al que pertenece el estudiante, y al correo electrónico que registró en el momento de la inscripción.

Requisitos para la presentación de la prueba

Para presentar la prueba diagnóstica, la persona debe estar inscrita o matriculada en primer semestre de alguno de los programas de la oferta académica de la Universidad Manuela Beltrán y presentarse para la aplicación en el lugar y hora indicados por el programa.

Instrucciones para la presentación de la prueba

- 109.** Todos los estudiantes de primer semestre recibirán de parte de su director de programa el horario, lugar y fecha de presentación de la prueba, y su asistencia es de carácter obligatorio.
- 110.** El estudiante debe presentarse en el lugar de citación con mínimo veinte (20) minutos de anticipación a la hora citada, para hacer el ingreso de manera ordenada y contar con el tiempo suficiente para presentar las pruebas.
- 111.** Se debe atender a las instrucciones de los encargados de la prueba y ubicar el sitio que le corresponde para presentar el examen, verificando que se encuentre en la lista fijada a la entrada del mismo.



UNIVERSIDAD MANUELA BELTRÁN

Resolución 4974 de Diciembre 29 de 2004 Min. Educación

"Evaluación para la Formación - Evaluación para la Construcción"

112. Al ingresar al salón, cada estudiante recibirá su nombre de usuario y contraseña, para ingresarlos en el *LOGIN* del portal web de la siguiente dirección:

<http://siei.umb.edu.co>

113. Una vez se haya registrado en el sitio, dará clic en el enlace que se encuentra en la parte central de la pantalla **Prueba Diagnóstica 2014-2**, como se muestra a continuación:



UNIVERSIDAD MANUELA BELTRÁN

Resolución 4974 de Diciembre 29 de 2004 Min. Educación

"Evaluación para la Formación - Evaluación para la Construcción"

generico100 generico100

Actualizar información personal Mis cursos Salir

AV-VCE-UMB ► Mi moodle Editar esta página Tuesday 24 June 2014

Mis cursos

- Prueba Comprensión Lectora 2014-1
- Prueba Diagnóstica 2014-1
- Prueba Diagnóstica 2014-1 Colegios
- Prueba Diagnóstica 2014-2
- Prueba Fin de Ciclo 2014-1

Prueba Diagnóstica 2014-2

Cuestionario: Prueba Diagnóstica 2014-2

Este cuestionario se cerrará el jueves, 24 de julio de 2014, 12:10

No se ha intentado responder este cuestionario

Calendario

junio 2014

Dom	Lun	Mar	Mié	Jue	Vie	Sáb
1	2	3	4	5	6	7
8	9	10	11	12	13	14
15	16	17	18	19	20	21
22	23	24	25	26	27	28
29	30					

Eventos próximos

- Encuesta de Expectativas 2014-2 (Apertura del cuestionario) Hoy
- Prueba Diagnóstica 2014-2 (Cuestionario abierto) Hoy

114. En este sitio encontrará toda la información relacionada con la prueba diagnóstica. Léala cuidadosamente y proceda a ingresar al cuestionario correspondiente a la sesión que está presentando.



PRUEBA DIAGNÓSTICA 2014-2 BIENVENIDOS

Estudiantes Manuelistas, reciban una cordial bienvenida de la Vicerrectoría de Calidad a la Prueba Diagnóstica de la UMB-ITAE.

ENCUESTA DE EXPECTATIVAS DE LA VICERRECTORÍA DE INVESTIGACIONES.
Por favor responda esta Encuesta antes de la Prueba (15 minutos)

"La encuesta se establece desde la Vicerrectoría de Calidad y la Vicerrectoría de Investigaciones, con el objetivo de conocer los intereses frente a la institución, de los estudiantes que inician su proceso de formación profesional en la UMB-ITAE.

Solicitamos comedidamente que la encuesta sea respondida en su totalidad y de la forma más sincera posible. Este ejercicio permitirá a la Universidad Manuela Beltrán la evaluación continua de los servicios que ofrece, en relación con la satisfacción de sus estudiantes".

La distribución de la prueba Diagnóstica es la siguiente:

Componente	No. de Preguntas	Tiempo para presentar el examen
Comprensión de lectura	20	3 horas y 45 minutos
Informática Básica	20	
Razonamiento Cuantitativo	20	
(Habilidades numéricas)	20	
Entendimiento Interpersonal	15	
Inglés	60	

115. Luego de haber leído toda la información, siga el enlace para iniciar la encuesta de expectativas de la vicerrectoría de investigaciones (15 minutos).

- Recuerde que la prueba es de carácter individual y por ningún motivo debe recibir o brindar ayuda.
- Cualquier intento de copia, almacenamiento, envío, extracción o fraude será motivo de anulación de la prueba.
- Cualquier irregularidad con el sistema o con la prueba infórmele inmediatamente.
- Lea bien las preguntas o ejercicios antes de contestar.
- Comience por aquello que esté seguro.
- Utilice hojas en blanco para realizar operaciones, esquemas o diagramas, pero recuerde entregarla al finalizar al coordinador.
- Revise antes de enviar las respuestas.
- Tenga en cuenta pulsar el botón **Guardar sin enviar** continuamente y solo al finalizar **Enviar todo y terminar** usando los botones que encontrará en el pie de página del cuestionario. También podrá navegar con los vínculos de **Página** como presenta la imagen.



¡ÁNIMO, OBTENDRÁ MUY BUENOS RESULTADOS!
Para iniciar la Encuesta y la Prueba de click sobre el enlace respectivo.

1 Encuesta de Expectativas 2014-2
Prueba Diagnóstica 2014-2

116. A continuación siga el enlace para iniciar la prueba diagnóstica 2014-2.



"Evaluación para la Formación - Evaluación para la Construcción"

- Recuerde que la prueba es de carácter individual y por ningún motivo debe recibir o brindar ayuda.
- Cualquier intento de copia, almacenamiento, envío, extracción o fraude será motivo de anulación de la prueba.
- Cualquier irregularidad con el sistema o con la prueba infórmele inmediatamente.
- Lea bien las preguntas o ejercicios antes de contestar.
- Comience por aquello que esté seguro.
- Utilice hojas en blanco para realizar operaciones, esquemas o diagramas, pero recuerde entregarla al finalizar al coordinador.
- Revise antes de enviar las respuestas.
- Tenga en cuenta pulsar el botón **Guardar sin enviar** continuamente y solo al finalizar **Enviar todo y terminar** usando los botones que encontrará en el pie de página del cuestionario. También podrá navegar con los vínculos de **Página** como presenta la imagen.



¡ÁNIMO, OBTENDRÁ MUY BUENOS RESULTADOS!
Para iniciar la Encuesta y la Prueba de click sobre el enlace respectivo.

- 1 Encuesta de Expectativas 2014-2
- Prueba Diagnóstica 2014-2

117. Presione comenzar para darle inicio a la prueba.

Recomendaciones durante la presentación de la prueba



- Para evitar inconvenientes, acuda al sitio de presentación de la prueba al menos con quince (15) minutos de anticipación a la hora del examen.
- Revise que sus datos de identificación sean correctos; en caso de no coincidir, informe de inmediato al coordinador de salón.
- Lea cuidadosamente las instrucciones y preguntas que conforman la prueba, y asegúrese de marcar la respuesta frente al número que corresponde a cada pregunta.
- Tenga en cuenta el tiempo estipulado para responder la prueba.
- Recuerde que la prueba es de carácter individual y por ningún motivo debe recibir o brindar ayuda.
- Cualquier irregularidad con el sistema o con la prueba infórmelo inmediatamente al coordinador de la prueba.

Reglamento de aplicación de la prueba

A continuación se enumeran los elementos y conductas que quedan prohibidas durante la aplicación de la prueba. La presencia de alguno de los elementos mencionados, así como incurrir en alguna de las conductas descritas, serán causal de la anulación inmediata de la prueba.

Elementos prohibidos:

- Celulares de cualquier tipo y tecnología
- Aparatos de comunicación
- Computadores portátiles
- iPad
- iPod
- Grabadoras
- Videograbadoras
- Cámaras de fotografía



- Equipos mp3 y mp4, y demás equipos de almacenamiento masivo
- Cuadernos
- Libros
- Revistas
- Calculadoras programables (sin previa autorización del docente)
- Cualquier documento de consulta que no haya sido previamente autorizado
- Cualquier otro dispositivo que sirva para almacenar o enviar información

Comportamientos prohibidos:

- Comunicación verbal o escrita entre estudiantes
- Suplantación
- Mirar la prueba de los compañeros
- Hacerse señas
- Intercambio de mensajes escritos
- Cambiarse de lugar
- Abandonar la prueba
- Retirarse del puesto asignado (sin previo aviso o autorización de la personas encargada)
- Uso de materiales de apoyo
- Tener una actitud hostil
- Presentarse en estado de ebriedad o alteración de la conciencia
- Envío de correo electrónico o mensaje electrónico



- Visitar páginas Web (para caso de pruebas virtuales, asistidas por computador, etc.)
- Irrespeto en la comunicación con los docentes/evaluadores o supervisores
- Estar en posesión de material relacionado con la aplicación de la prueba
- Negarse a dejar el celular o artículos personales fuera de alcance o en el casillero
- No seguir las instrucciones brindadas por la persona responsable de la aplicación de la prueba
- Escribirse apuntes-notas-claves y otros en el cuerpo o portar papeles con información relacionada con la prueba,
- Copiar, almacenar, enviar por internet o celular o extraer de la sala
- Fraude de algún tipo (manipulación, espionaje, sabotaje y hurto)
- Cualquier otra forma que se pueda interpretar como intento de copia o fraude

Los elementos y comportamientos citados anteriormente no están permitidos durante la aplicación de la prueba. El hallar un estudiante, que este participando en una prueba, en una de estas situaciones o portando alguno de los objetos se interpretará como intento de copia o fraude. Cualquier falta que produzca dudas sobre la validez y confiabilidad del proceso durante la aplicación de la prueba traerá como consecuencia la confiscación de la prueba al estudiante, al que se le anexará el material ajeno o el relato de lo sucedido, se levantará la respectiva Acta de anulación y se informará al responsable de la logística, para que remita lo decomisado a la dirección del programa quienes serán los encargados de iniciar el estudio disciplinario del caso.

Recuerde que el objetivo de una prueba diagnóstica es evaluar los conocimientos o habilidades y destrezas previas que tiene nuestro estudiante antes de iniciar la experiencia universitaria, entre más ajustada a la realidad sea su resultado, mejor diseñada estará la intervención que se programe para atender las necesidades de la



UNIVERSIDAD MANUELA BELTRÁN

Resolución 4974 de Diciembre 29 de 2004 Min. Educación

"Evaluación para la Formación - Evaluación para la Construcción"

población, por lo que incurrir en algún comportamiento que modifique su resultado, estará perjudicando el trabajo que la Universidad Manuela Beltrán realizará a partir de los resultados arrojados.

Resultados de la prueba

Los resultados obtenidos en la prueba diagnóstica, serán publicados en las fechas estipuladas y serán enviados al correo que fue registrado por el estudiante en el formato de inscripción. La publicación de los resultados ofrecerá retroalimentación cuantitativa (nota) y cuantitativa (descriptiva) sobre su desempeño, suministrándole información clara que le permitirá reconocer en qué áreas debe trabajar para potenciar sus habilidades y destrezas.

Cualquier información adicional que requiera por favor comuníquese con la Vicerrectoría de Calidad área de Medición: 5460600-Ext: 1204-1205



PRUEBA DIAGNÓSTICA 2014-2



UNIVERSIDAD MANUELA BELTRÁN

Resolución 4974 de Diciembre 29 de 2004 Min. Educación

"Evaluación para la Formación - Evaluación para la Construcción"

GUIA DE ORIENTACIÓN

Universidad Manuela Beltrán
Bucaramanga, Julio de 2014

CONTENIDO

PRESENTACIÓN

Objetivos

¿Qué se evalúa en esta prueba?

Fecha de Presentación

Población a evaluar

Estructura de la prueba y temas incluidos

Tipos de preguntas

¿Cómo usar la información arrojada por la prueba?

Citación a prueba



UNIVERSIDAD MANUELA BELTRÁN

Resolución 4974 de Diciembre 29 de 2004 Min. Educación

"Evaluación para la Formación - Evaluación para la Construcción"

Requisitos para la presentación de la prueba

Instrucciones para la presentación de la prueba

Recomendaciones durante la presentación de la prueba

Reglamento de aplicación de la prueba

Cronograma



PRESENTACIÓN

La Vicerrectoría de Calidad de la Universidad Manuela Beltrán les da una cordial bienvenida a nuestra comunidad educativa Manuelista, y los invita, a participar en la prueba diagnóstica, que hace parte del proceso de inducción.

La prueba Diagnóstica tiene como propósito valorar el nivel de desarrollo de las competencias genéricas de los estudiantes que ingresan a primer semestre, generando un insumo para tomar decisiones respecto de sus necesidades de formación y apoyo específico, para el óptimo desarrollo de las competencias, como referentes de evaluación de calidad en educación superior en las pruebas nacionales.

OBJETIVOS

14. Diagnosticar el nivel de desarrollo de las competencias genéricas en los jóvenes que ingresan a primer semestre en los distintos programas de formación, para el periodo 2014-2.

Fecha de Presentación de la prueba: Se realizara los días 10 y 11 de Julio de 2014.

¿Qué se evalúa en esta prueba?

La prueba diagnóstica evalúa el nivel de desarrollo de las competencias genéricas de los estudiantes, dando pautas para la definición de intervenciones específicas que les permita alcanzar un nivel óptimo de desarrollo, toda vez que estas competencias son transversales (que deben desarrollar todas las personas) pues son indispensables para el desempeño académico y laboral.

Población a evaluar

La prueba diagnóstica se aplicará a los jóvenes inscritos o matriculados en los programas presenciales de la oferta académica de la Universidad Manuela Beltrán, que ingresan a primer semestre en el periodo 2014-2.



Estructura de la prueba y temas incluidos

Antes de Iniciar la prueba diagnóstica 2014-2, se debe responder una encuesta de expectativas de la vicerrectoría de investigaciones (15 minutos aproximadamente).

A continuación se presenta la estructura de la prueba diagnóstica a aplicar a los estudiantes que ingresan en el periodo 2014-2:

PRUEBA DIAGNOSTICA 2014-2		
Componente	No. de Preguntas	Tiempo para presentar el examen
Comprensión de lectura	20	3 horas y 45 minutos
Informática Básica	20	
Razonamiento Cuantitativo (Habilidades numéricas)	20	
Entendimiento Interpersonal	15	
Inglés	60	

Tipos de preguntas

En la prueba Diagnóstica 2014-2 se utilizarán únicamente preguntas de selección múltiple con única respuesta, que constan de un enunciado y cuatro (4) opciones de respuesta. Se debe marcar aquella opción que considere responde en su totalidad a la situación que se establece en el enunciado.

¿Cómo utilizar la información arrojada por la prueba?

Siendo la prueba un diagnóstico que permite conocer el nivel de desarrollo de las competencias evaluadas en los estudiantes de primer semestre, la información sirve para:

27. Generar insumos para proponer mecanismos de apoyo y atención académica, diseñados de acuerdo con las necesidades individuales, estas serán monitoreadas desde la Vicerrectoría de Calidad, con soporte de Bienestar Universitario, Vicerrectoría Académica, la Dirección de Pedagogía y Humanidades y la Dirección de Ciencias



Básicas. Estas actividades de apoyo tendrá la participación de las direcciones de programa, para que la universidad cumpla con la misión, no sólo de dar respuesta a la formación disciplinar de los estudiantes, sino además de promover el desarrollo de competencias generales necesarias para todos los profesionales.

28. Establecer periódicamente el avance logrado por los estudiantes, midiendo el impacto de las intervenciones logradas, y permitiendo hacer proyecciones de desempeño en pruebas futuras.

Citación a prueba

La citación a la prueba se realizará a través de las direcciones del programa al que pertenece el estudiante, y al correo electrónico que registró en el momento de la inscripción.

Requisitos para la presentación de la prueba

Para presentar la prueba diagnóstica, la persona debe estar inscrita o matriculada en primer semestre de alguno de los programas de la oferta académica de la Universidad Manuela Beltrán y presentarse para la aplicación en el lugar y hora indicados por el programa.

Instrucciones para la presentación de la prueba

- 118.** Todos los estudiantes de primer semestre recibirán de parte de su director de programa el horario, lugar y fecha de presentación de la prueba, y su asistencia es de carácter obligatorio.
- 119.** El estudiante debe presentarse en el lugar de citación con mínimo veinte (20) minutos de anticipación a la hora citada, para hacer el ingreso de manera ordenada y contar con el tiempo suficiente para presentar las pruebas.
- 120.** Se debe atender a las instrucciones de los encargados de la prueba y ubicar el sitio que le corresponde para presentar el examen, verificando que se encuentre en la lista fijada a la entrada del mismo.



UNIVERSIDAD MANUELA BELTRÁN

Resolución 4974 de Diciembre 29 de 2004 Min. Educación

"Evaluación para la Formación - Evaluación para la Construcción"

121. Al ingresar al salón, cada estudiante recibirá su nombre de usuario y contraseña, para ingresarlos en el *LOGIN* del portal web de la siguiente dirección:

<http://siei.umb.edu.co>

122. Una vez se haya registrado en el sitio, dará clic en el enlace que se encuentra en la parte central de la pantalla **Prueba Diagnóstica 2014-2**, como se muestra a continuación:



UNIVERSIDAD MANUELA BELTRÁN

Resolución 4974 de Diciembre 29 de 2004 Min. Educación

"Evaluación para la Formación - Evaluación para la Construcción"

generico100 generico100

Actualizar información personal Mis cursos Salir

AV-VCE-UMB ► Mi moodle Editar esta página Tuesday 24 June 2014

Mis cursos

- Prueba Comprensión Lectora 2014-1
- Prueba Diagnóstica 2014-1
- Prueba Diagnóstica 2014-2
- Prueba Fin de Ciclo 2014-1

Prueba Diagnóstica 2014-2

Cuestionario: Prueba Diagnóstica 2014-2

Este cuestionario se cerrará el jueves, 24 de julio de 2014, 12:10

No se ha intentado responder este cuestionario

Calendario

junio 2014

Dom	Lun	Mar	Mié	Jue	Vie	Sáb
1	2	3	4	5	6	7
8	9	10	11	12	13	14
15	16	17	18	19	20	21
22	23	24	25	26	27	28
29	30					

Eventos próximos

- Encuesta de Expectativas 2014-2 (Apertura del cuestionario) Hoy
- Prueba Diagnóstica 2014-2 (Cuestionario abierto) Hoy

123. En este sitio encontrará toda la información relacionada con la prueba diagnóstica. Léala cuidadosamente y proceda a ingresar al cuestionario correspondiente a la sesión que está presentando.



AV-VCE-UMB ▶ MyE PDX 2014-2 Cambiar rol a... Activar edición Saturday 28 June 2014

Personas

Participantes

Actividades

Cuestionarios
Questionnaires

Buscar en los foros

Ir

Búsqueda avanzada

Administración

- Activar edición
- Configuración
- Asignar roles
- Calificaciones
- Resultados
- Grupos
- Copia de seguridad
- Restaurar
- Importar
- Reiniciar
- Informes
- Preguntas
- Archivos
- Perfil

Eventos próximos

No hay eventos próximos

[Ir al calendario...](#)
[Nuevo evento...](#)

Actividad reciente

Actividad desde viernes, 27 de junio de 2014, 17:32

[Informe completo de la actividad reciente...](#)

Sin novedades desde el último acceso

PRUEBA DIAGNÓSTICA 2014-2

BIENVENIDOS




Estudiantes Manuelistas, reciban una cordial bienvenida de la Vicerrectoría de Calidad a la Prueba Diagnóstica de la UMB-ITAE

ENCUESTA DE EXPECTATIVAS DE LA VICERRECTORÍA DE INVESTIGACIONES.
Por favor responda esta Encuesta antes de la Prueba (15 minutos)

"La encuesta se establece desde la Vicerrectoría de Calidad y la Vicerrectoría de Investigaciones, con el objetivo de conocer los intereses frente a la institución, de los estudiantes que inician su proceso de formación profesional en la UMB-ITAE.

Solicitamos comedidamente que la encuesta sea respondida en su totalidad y de la forma más sincera posible. Este ejercicio permitirá a la Universidad Manuela Beltrán la evaluación continua de los servicios que ofrece, en relación con la satisfacción de sus estudiantes".

La distribución de la prueba Diagnóstica es la siguiente:

PRUEBA DIAGNOSTICA 2014-2		
Componente	No. de Preguntas	Tiempo para presentar el examen
Comprensión de lectura	20	3 horas y 45 minutos
Informática Básica	20	
Razonamiento Cuantitativo (habilidades numéricas)	20	
Entendimiento Interpersonal	15	
Inglés	60	

124. Luego de haber leído toda la información, siga el enlace para iniciar la encuesta de expectativas de la vicerrectoría de investigaciones (15 minutos).

- Recuerde que la prueba es de carácter individual y por ningún motivo debe recibir o brindar ayuda.
- Cualquier intento de copia, almacenamiento, envío, extracción o fraude será motivo de anulación de la prueba.
- Cualquier irregularidad con el sistema o con la prueba infórmele inmediatamente.
- Lea bien las preguntas o ejercicios antes de contestar.
- Comience por aquello que esté seguro.
- Utilice hojas en blanco para realizar operaciones, esquemas o diagramas, pero recuerde entregarla al finalizar al coordinador.
- Revise antes de enviar las respuestas.
- Tenga en cuenta pulsar el botón **Guardar sin enviar** continuamente y solo al finalizar **Enviar todo y terminar** usando los botones que encontrará en el pie de página del cuestionario. También podrá navegar con los vínculos de **Página** como presenta la imagen.



¡ÁNIMO, OBTENDRÁ MUY BUENOS RESULTADOS!
Para iniciar la Encuesta y la Prueba de click sobre el enlace respectivo.

1 Encuesta de Expectativas 2014-2

Prueba Diagnóstica 2014-2

125. A continuación siga el enlace para iniciar la prueba diagnóstica 2014-2.



"Evaluación para la Formación - Evaluación para la Construcción"

- Recuerde que la prueba es de carácter individual y por ningún motivo debe recibir o brindar ayuda.
- Cualquier intento de copia, almacenamiento, envío, extracción o fraude será motivo de anulación de la prueba.
- Cualquier irregularidad con el sistema o con la prueba infórmele inmediatamente.
- Lea bien las preguntas o ejercicios antes de contestar.
- Comience por aquello que esté seguro.
- Utilice hojas en blanco para realizar operaciones, esquemas o diagramas, pero recuerde entregarla al finalizar al coordinador.
- Revise antes de enviar las respuestas.
- Tenga en cuenta pulsar el botón **Guardar sin enviar** continuamente y solo al finalizar **Enviar todo y terminar** usando los botones que encontrará en el pie de página del cuestionario. También podrá navegar con los vínculos de **Página** como presenta la imagen.

[Guardar sin enviar](#) [Enviar todo y terminar](#)

Página: 1 2 3 4 5 6 7 8 (Siguiente)

Guardar las respuestas temporalmente antes de finalizar.

Guardar todas las respuestas y terminar la prueba.

¡ÁNIMO, OBTENDRÁ MUY BUENOS RESULTADOS!
Para iniciar la Encuesta y la Prueba de click sobre el enlace respectivo.

1 [Encuesta de Expectativas 2014-2](#)
[Prueba Diagnóstica 2014-2](#)

126. Presione comenzar para darle inicio a la prueba.

Recomendaciones durante la presentación de la prueba



- Para evitar inconvenientes, acuda al sitio de presentación de la prueba al menos con quince (15) minutos de anticipación a la hora del examen.
- Revise que sus datos de identificación sean correctos; en caso de no coincidir, informe de inmediato al coordinador de salón.
- Lea cuidadosamente las instrucciones y preguntas que conforman la prueba, y asegúrese de marcar la respuesta frente al número que corresponde a cada pregunta.
- Tenga en cuenta el tiempo estipulado para responder la prueba.
- Recuerde que la prueba es de carácter individual y por ningún motivo debe recibir o brindar ayuda.
- Cualquier irregularidad con el sistema o con la prueba infórmelo inmediatamente al coordinador de la prueba.

Reglamento de aplicación de la prueba

A continuación se enumeran los elementos y conductas que quedan prohibidas durante la aplicación de la prueba. La presencia de alguno de los elementos mencionados, así como incurrir en alguna de las conductas descritas, serán causal de la anulación inmediata de la prueba.

Elementos prohibidos:

- Celulares de cualquier tipo y tecnología
- Aparatos de comunicación
- Computadores portátiles
- iPad
- iPod
- Grabadoras
- Videograbadoras
- Cámaras de fotografía



- Equipos mp3 y mp4, y demás equipos de almacenamiento masivo
- Cuadernos
- Libros
- Revistas
- Calculadoras programables (sin previa autorización del docente)
- Cualquier documento de consulta que no haya sido previamente autorizado
- Cualquier otro dispositivo que sirva para almacenar o enviar información

Comportamientos prohibidos:

- Comunicación verbal o escrita entre estudiantes
- Suplantación
- Mirar la prueba de los compañeros
- Hacerse señas
- Intercambio de mensajes escritos
- Cambiarse de lugar
- Abandonar la prueba
- Retirarse del puesto asignado (sin previo aviso o autorización de la personas encargada)
- Uso de materiales de apoyo
- Tener una actitud hostil
- Presentarse en estado de ebriedad o alteración de la conciencia
- Envío de correo electrónico o mensaje electrónico



- Visitar páginas Web (para caso de pruebas virtuales, asistidas por computador, etc.)
- Irrespeto en la comunicación con los docentes/evaluadores o supervisores
- Estar en posesión de material relacionado con la aplicación de la prueba
- Negarse a dejar el celular o artículos personales fuera de alcance o en el casillero
- No seguir las instrucciones brindadas por la persona responsable de la aplicación de la prueba
- Escribirse apuntes-notas-claves y otros en el cuerpo o portar papeles con información relacionada con la prueba,
- Copiar, almacenar, enviar por internet o celular o extraer de la sala
- Fraude de algún tipo (manipulación, espionaje, sabotaje y hurto)
- Cualquier otra forma que se pueda interpretar como intento de copia o fraude

Los elementos y comportamientos citados anteriormente no están permitidos durante la aplicación de la prueba. El hallar un estudiante, que este participando en una prueba, en una de estas situaciones o portando alguno de los objetos se interpretará como intento de copia o fraude. Cualquier falta que produzca dudas sobre la validez y confiabilidad del proceso durante la aplicación de la prueba traerá como consecuencia la confiscación de la prueba al estudiante, al que se le anexará el material ajeno o el relato de lo sucedido, se levantará la respectiva Acta de anulación y se informará al responsable de la logística, para que remita lo decomisado a la dirección del programa quienes serán los encargados de iniciar el estudio disciplinario del caso.

Recuerde que el objetivo de una prueba diagnóstica es evaluar los conocimientos o habilidades y destrezas previas que tiene nuestro estudiante antes de iniciar la experiencia universitaria, entre más ajustada a la realidad sea su resultado, mejor diseñada estará la intervención que se programe para atender las necesidades de la



UNIVERSIDAD MANUELA BELTRÁN

Resolución 4974 de Diciembre 29 de 2004 Min. Educación

"Evaluación para la Formación - Evaluación para la Construcción"

población, por lo que incurrir en algún comportamiento que modifique su resultado, estará perjudicando el trabajo que la Universidad Manuela Beltrán realizará a partir de los resultados arrojados.

Resultados de la prueba

Los resultados obtenidos en la prueba diagnóstica, serán publicados en las fechas estipuladas y serán enviados al correo que fue registrado por el estudiante en el formato de inscripción. La publicación de los resultados ofrecerá retroalimentación cuantitativa (nota) y cuantitativa (descriptiva) sobre su desempeño, suministrándole información clara que le permitirá reconocer en qué áreas debe trabajar para potenciar sus habilidades y destrezas.

Cualquier información adicional que requiera por favor comuníquese con la Vicerrectoría de Calidad área de Medición: 5460600-Ext: 1204-1205



PRUEBA DIAGNÓSTICA 2014-2



UNIVERSIDAD MANUELA BELTRÁN

Resolución 4974 de Diciembre 29 de 2004 Min. Educación

"Evaluación para la Formación - Evaluación para la Construcción"

GUIA DE ORIENTACIÓN

Universidad Manuela Beltrán
Bucaramanga, Julio de 2014

CONTENIDO

PRESENTACIÓN

Objetivos

¿Qué se evalúa en esta prueba?

Fecha de Presentación

Población a evaluar

Estructura de la prueba y temas incluidos

Tipos de preguntas

¿Cómo usar la información arrojada por la prueba?

Citación a prueba



UNIVERSIDAD MANUELA BELTRÁN

Resolución 4974 de Diciembre 29 de 2004 Min. Educación

"Evaluación para la Formación - Evaluación para la Construcción"

Requisitos para la presentación de la prueba

Instrucciones para la presentación de la prueba

Recomendaciones durante la presentación de la prueba

Reglamento de aplicación de la prueba

Cronograma



PRESENTACIÓN

La Vicerrectoría de Calidad de la Universidad Manuela Beltrán les da una cordial bienvenida a nuestra comunidad educativa Manuelista, y los invita, a participar en la prueba diagnóstica, que hace parte del proceso de inducción.

La prueba Diagnóstica tiene como propósito valorar el nivel de desarrollo de las competencias genéricas de los estudiantes que ingresan a primer semestre, generando un insumo para tomar decisiones respecto de sus necesidades de formación y apoyo específico, para el óptimo desarrollo de las competencias, como referentes de evaluación de calidad en educación superior en las pruebas nacionales.

OBJETIVOS

15. Diagnosticar el nivel de desarrollo de las competencias genéricas en los jóvenes que ingresan a primer semestre en los distintos programas de formación, para el periodo 2014-2.

Fecha de Presentación de la prueba: Se realizara los días 10 y 11 de Julio de 2014.

¿Qué se evalúa en esta prueba?

La prueba diagnóstica evalúa el nivel de desarrollo de las competencias genéricas de los estudiantes, dando pautas para la definición de intervenciones específicas que les permita alcanzar un nivel óptimo de desarrollo, toda vez que estas competencias son transversales (que deben desarrollar todas las personas) pues son indispensables para el desempeño académico y laboral.

Población a evaluar

La prueba diagnóstica se aplicará a los jóvenes inscritos o matriculados en los programas presenciales de la oferta académica de la Universidad Manuela Beltrán, que ingresan a primer semestre en el periodo 2014-2.



Estructura de la prueba y temas incluidos

Antes de Iniciar la prueba diagnóstica 2014-2, se debe responder una encuesta de expectativas de la vicerrectoría de investigaciones (15 minutos aproximadamente).

A continuación se presenta la estructura de la prueba diagnóstica a aplicar a los estudiantes que ingresan en el periodo 2014-2:

PRUEBA DIAGNOSTICA 2014-2		
Componente	No. de Preguntas	Tiempo para presentar el examen
Comprensión de lectura	20	3 horas y 45 minutos
Informática Básica	20	
Razonamiento Cuantitativo (Habilidades numéricas)	20	
Entendimiento Interpersonal	15	
Inglés	60	

Tipos de preguntas

En la prueba Diagnóstica 2014-2 se utilizarán únicamente preguntas de selección múltiple con única respuesta, que constan de un enunciado y cuatro (4) opciones de respuesta. Se debe marcar aquella opción que considere responde en su totalidad a la situación que se establece en el enunciado.

¿Cómo utilizar la información arrojada por la prueba?

Siendo la prueba un diagnóstico que permite conocer el nivel de desarrollo de las competencias evaluadas en los estudiantes de primer semestre, la información sirve para:

29. Generar insumos para proponer mecanismos de apoyo y atención académica, diseñados de acuerdo con las necesidades individuales, estas serán monitoreadas desde la Vicerrectoría de Calidad, con soporte de Bienestar Universitario, Vicerrectoría Académica, la Dirección de Pedagogía y Humanidades y la Dirección de Ciencias



Básicas. Estas actividades de apoyo tendrá la participación de las direcciones de programa, para que la universidad cumpla con la misión, no sólo de dar respuesta a la formación disciplinar de los estudiantes, sino además de promover el desarrollo de competencias generales necesarias para todos los profesionales.

30. Establecer periódicamente el avance logrado por los estudiantes, midiendo el impacto de las intervenciones logradas, y permitiendo hacer proyecciones de desempeño en pruebas futuras.

Citación a prueba

La citación a la prueba se realizará a través de las direcciones del programa al que pertenece el estudiante, y al correo electrónico que registró en el momento de la inscripción.

Requisitos para la presentación de la prueba

Para presentar la prueba diagnóstica, la persona debe estar inscrita o matriculada en primer semestre de alguno de los programas de la oferta académica de la Universidad Manuela Beltrán y presentarse para la aplicación en el lugar y hora indicados por el programa.

Instrucciones para la presentación de la prueba

- 127.** Todos los estudiantes de primer semestre recibirán de parte de su director de programa el horario, lugar y fecha de presentación de la prueba, y su asistencia es de carácter obligatorio.
- 128.** El estudiante debe presentarse en el lugar de citación con mínimo veinte (20) minutos de anticipación a la hora citada, para hacer el ingreso de manera ordenada y contar con el tiempo suficiente para presentar las pruebas.
- 129.** Se debe atender a las instrucciones de los encargados de la prueba y ubicar el sitio que le corresponde para presentar el examen, verificando que se encuentre en la lista fijada a la entrada del mismo.



UNIVERSIDAD MANUELA BELTRÁN

Resolución 4974 de Diciembre 29 de 2004 Min. Educación

"Evaluación para la Formación - Evaluación para la Construcción"

130. Al ingresar al salón, cada estudiante recibirá su nombre de usuario y contraseña, para ingresarlos en el *LOGIN* del portal web de la siguiente dirección:

<http://siei.umb.edu.co>

131. Una vez se haya registrado en el sitio, dará clic en el enlace que se encuentra en la parte central de la pantalla **Prueba Diagnóstica 2014-2**, como se muestra a continuación:



UNIVERSIDAD MANUELA BELTRÁN

Resolución 4974 de Diciembre 29 de 2004 Min. Educación

"Evaluación para la Formación - Evaluación para la Construcción"

132. En este sitio encontrará toda la información relacionada con la prueba diagnóstica. Léala cuidadosamente y proceda a ingresar al cuestionario correspondiente a la sesión que está presentando.



AV-VCE-UMB ▶ MyE PDX 2014-2 Cambiar rol a... Activar edición Saturday 28 June 2014

Personas

Participantes

Actividades

Cuestionarios
Questionnaires

Buscar en los foros

Ir



Búsqueda avanzada

Administración

- Activar edición
- Configuración
- Asignar roles
- Calificaciones
- Resultados
- Grupos
- Copia de seguridad
- Restaurar
- Importar
- Reiniciar
- Informes
- Preguntas
- Archivos
- Perfil

PRUEBA DIAGNÓSTICA 2014-2

BIENVENIDOS

Estudiantes Manuelistas, reciban una cordial bienvenida de la Vicerrectoría de Calidad a la Prueba Diagnóstica de la UMB-ITAE

ENCUESTA DE EXPECTATIVAS DE LA VICERRECTORÍA DE INVESTIGACIONES.
Por favor responda esta Encuesta antes de la Prueba (15 minutos)

"La encuesta se establece desde la Vicerrectoría de Calidad y la Vicerrectoría de Investigaciones, con el objetivo de conocer los intereses frente a la institución, de los estudiantes que inician su proceso de formación profesional en la UMB-ITAE.

Solicitamos comedidamente que la encuesta sea respondida en su totalidad y de la forma más sincera posible. Este ejercicio permitirá a la Universidad Manuela Beltrán la evaluación continua de los servicios que ofrece, en relación con la satisfacción de sus estudiantes".

La distribución de la prueba Diagnóstica es la siguiente:

PRUEBA DIAGNOSTICA 2014-2		
Componente	No. de Preguntas	Tiempo para presentar el examen
Comprensión de lectura	20	3 horas y 45 minutos
Informática Básica	20	
Razonamiento Cuantitativo	20	
(Habilidades numéricas)		
Entendimiento Interpersonal	15	
Inglés	60	

Eventos próximos

No hay eventos próximos

[Ir al calendario...](#)
[Nuevo evento...](#)

Actividad reciente

Actividad desde viernes, 27 de junio de 2014, 17:32

[Informe completo de la actividad reciente...](#)

Sin novedades desde el último acceso

133. Luego de haber leído toda la información, siga el enlace para iniciar la encuesta de expectativas de la vicerrectoría de investigaciones (15 minutos).

- Recuerde que la prueba es de carácter individual y por ningún motivo debe recibir o brindar ayuda.
- Cualquier intento de copia, almacenamiento, envío, extracción o fraude será motivo de anulación de la prueba.
- Cualquier irregularidad con el sistema o con la prueba infórmele inmediatamente.
- Lea bien las preguntas o ejercicios antes de contestar.
- Comience por aquello que esté seguro.
- Utilice hojas en blanco para realizar operaciones, esquemas o diagramas, pero recuerde entregarla al finalizar al coordinador.
- Revise antes de enviar las respuestas.
- Tenga en cuenta pulsar el botón **Guardar sin enviar** continuamente y solo al finalizar **Enviar todo y terminar** usando los botones que encontrará en el pie de página del cuestionario. También podrá navegar con los vínculos de **Página** como presenta la imagen.



¡ÁNIMO, OBTENDRÁ MUY BUENOS RESULTADOS!
Para iniciar la Encuesta y la Prueba de click sobre el enlace respectivo.

1 Encuesta de Expectativas 2014-2

Prueba Diagnóstica 2014-2

134. A continuación siga el enlace para iniciar la prueba diagnóstica 2014-2.



"Evaluación para la Formación - Evaluación para la Construcción"

- Recuerde que la prueba es de carácter individual y por ningún motivo debe recibir o brindar ayuda.
- Cualquier intento de copia, almacenamiento, envío, extracción o fraude será motivo de anulación de la prueba.
- Cualquier irregularidad con el sistema o con la prueba infórmele inmediatamente.
- Lea bien las preguntas o ejercicios antes de contestar.
- Comience por aquello que esté seguro.
- Utilice hojas en blanco para realizar operaciones, esquemas o diagramas, pero recuerde entregarla al finalizar al coordinador.
- Revise antes de enviar las respuestas.
- Tenga en cuenta pulsar el botón **Guardar sin enviar** continuamente y solo al finalizar **Enviar todo y terminar** usando los botones que encontrará en el pie de página del cuestionario. También podrá navegar con los vínculos de **Página** como presenta la imagen.



¡ÁNIMO, OBTENDRÁ MUY BUENOS RESULTADOS!
Para iniciar la Encuesta y la Prueba de click sobre el enlace respectivo.

- 1 [Encuesta de Expectativas 2014-2](#)
- [Prueba Diagnóstica 2014-2](#)

135. Presione comenzar para darle inicio a la prueba.

Recomendaciones durante la presentación de la prueba



- Para evitar inconvenientes, acuda al sitio de presentación de la prueba al menos con quince (15) minutos de anticipación a la hora del examen.
- Revise que sus datos de identificación sean correctos; en caso de no coincidir, informe de inmediato al coordinador de salón.
- Lea cuidadosamente las instrucciones y preguntas que conforman la prueba, y asegúrese de marcar la respuesta frente al número que corresponde a cada pregunta.
- Tenga en cuenta el tiempo estipulado para responder la prueba.
- Recuerde que la prueba es de carácter individual y por ningún motivo debe recibir o brindar ayuda.
- Cualquier irregularidad con el sistema o con la prueba infórmelo inmediatamente al coordinador de la prueba.

Reglamento de aplicación de la prueba

A continuación se enumeran los elementos y conductas que quedan prohibidas durante la aplicación de la prueba. La presencia de alguno de los elementos mencionados, así como incurrir en alguna de las conductas descritas, serán causal de la anulación inmediata de la prueba.

Elementos prohibidos:

- Celulares de cualquier tipo y tecnología
- Aparatos de comunicación
- Computadores portátiles
- iPad
- iPod
- Grabadoras
- Videograbadoras
- Cámaras de fotografía



- Equipos mp3 y mp4, y demás equipos de almacenamiento masivo
- Cuadernos
- Libros
- Revistas
- Calculadoras programables (sin previa autorización del docente)
- Cualquier documento de consulta que no haya sido previamente autorizado
- Cualquier otro dispositivo que sirva para almacenar o enviar información

Comportamientos prohibidos:

- Comunicación verbal o escrita entre estudiantes
- Suplantación
- Mirar la prueba de los compañeros
- Hacerse señas
- Intercambio de mensajes escritos
- Cambiarse de lugar
- Abandonar la prueba
- Retirarse del puesto asignado (sin previo aviso o autorización de la personas encargada)
- Uso de materiales de apoyo
- Tener una actitud hostil
- Presentarse en estado de ebriedad o alteración de la conciencia
- Envío de correo electrónico o mensaje electrónico



- Visitar páginas Web (para caso de pruebas virtuales, asistidas por computador, etc.)
- Irrespeto en la comunicación con los docentes/evaluadores o supervisores
- Estar en posesión de material relacionado con la aplicación de la prueba
- Negarse a dejar el celular o artículos personales fuera de alcance o en el casillero
- No seguir las instrucciones brindadas por la persona responsable de la aplicación de la prueba
- Escribirse apuntes-notas-claves y otros en el cuerpo o portar papeles con información relacionada con la prueba,
- Copiar, almacenar, enviar por internet o celular o extraer de la sala
- Fraude de algún tipo (manipulación, espionaje, sabotaje y hurto)
- Cualquier otra forma que se pueda interpretar como intento de copia o fraude

Los elementos y comportamientos citados anteriormente no están permitidos durante la aplicación de la prueba. El hallar un estudiante, que este participando en una prueba, en una de estas situaciones o portando alguno de los objetos se interpretará como intento de copia o fraude. Cualquier falta que produzca dudas sobre la validez y confiabilidad del proceso durante la aplicación de la prueba traerá como consecuencia la confiscación de la prueba al estudiante, al que se le anexará el material ajeno o el relato de lo sucedido, se levantará la respectiva Acta de anulación y se informará al responsable de la logística, para que remita lo decomisado a la dirección del programa quienes serán los encargados de iniciar el estudio disciplinario del caso.

Recuerde que el objetivo de una prueba diagnóstica es evaluar los conocimientos o habilidades y destrezas previas que tiene nuestro estudiante antes de iniciar la experiencia universitaria, entre más ajustada a la realidad sea su resultado, mejor diseñada estará la intervención que se programe para atender las necesidades de la



UNIVERSIDAD MANUELA BELTRÁN

Resolución 4974 de Diciembre 29 de 2004 Min. Educación

"Evaluación para la Formación - Evaluación para la Construcción"

población, por lo que incurrir en algún comportamiento que modifique su resultado, estará perjudicando el trabajo que la Universidad Manuela Beltrán realizará a partir de los resultados arrojados.

Resultados de la prueba

Los resultados obtenidos en la prueba diagnóstica, serán publicados en las fechas estipuladas y serán enviados al correo que fue registrado por el estudiante en el formato de inscripción. La publicación de los resultados ofrecerá retroalimentación cuantitativa (nota) y cuantitativa (descriptiva) sobre su desempeño, suministrándole información clara que le permitirá reconocer en qué áreas debe trabajar para potenciar sus habilidades y destrezas.

Cualquier información adicional que requiera por favor comuníquese con la Vicerrectoría de Calidad área de Medición: 5460600-Ext: 1204-1205



PRUEBA DIAGNÓSTICA 2014-2

GUIA DE ORIENTACIÓN

UNIVERSIDAD MANUELA BELTRÁN
Avenida Circunvalar No. 60-00, Bogotá D.C
Teléfono: 5460600 EXT:1204-1142



UNIVERSIDAD MANUELA BELTRÁN

Resolución 4974 de Diciembre 29 de 2004 Min. Educación

"Evaluación para la Formación - Evaluación para la Construcción"

Universidad Manuela Beltrán

Bucaramanga, Julio de 2014

CONTENIDO

PRESENTACIÓN

Objetivos

¿Qué se evalúa en esta prueba?

Fecha de Presentación

Población a evaluar

Estructura de la prueba y temas incluidos

Tipos de preguntas

¿Cómo usar la información arrojada por la prueba?

Citación a prueba

Requisitos para la presentación de la prueba



UNIVERSIDAD MANUELA BELTRÁN

Resolución 4974 de Diciembre 29 de 2004 Min. Educación

"Evaluación para la Formación - Evaluación para la Construcción"

Instrucciones para la presentación de la prueba

Recomendaciones durante la presentación de la prueba

Reglamento de aplicación de la prueba

Cronograma



PRESENTACIÓN

La Vicerrectoría de Calidad de la Universidad Manuela Beltrán les da una cordial bienvenida a nuestra comunidad educativa Manuelista, y los invita, a participar en la prueba diagnóstica, que hace parte del proceso de inducción.

La prueba Diagnóstica tiene como propósito valorar el nivel de desarrollo de las competencias genéricas de los estudiantes que ingresan a primer semestre, generando un insumo para tomar decisiones respecto de sus necesidades de formación y apoyo específico, para el óptimo desarrollo de las competencias, como referentes de evaluación de calidad en educación superior en las pruebas nacionales.

OBJETIVOS

16. Diagnosticar el nivel de desarrollo de las competencias genéricas en los jóvenes que ingresan a primer semestre en los distintos programas de formación, para el periodo 2014-2.

Fecha de Presentación de la prueba: Se realizara los días 10 y 11 de Julio de 2014.

¿Qué se evalúa en esta prueba?

La prueba diagnóstica evalúa el nivel de desarrollo de las competencias genéricas de los estudiantes, dando pautas para la definición de intervenciones específicas que les permita alcanzar un nivel óptimo de desarrollo, toda vez que estas competencias son transversales (que deben desarrollar todas las personas) pues son indispensables para el desempeño académico y laboral.

Población a evaluar

La prueba diagnóstica se aplicará a los jóvenes inscritos o matriculados en los programas presenciales de la oferta académica de la Universidad Manuela Beltrán, que ingresan a primer semestre en el periodo 2014-2.



Estructura de la prueba y temas incluidos

Antes de Iniciar la prueba diagnóstica 2014-2, se debe responder una encuesta de expectativas de la vicerrectoría de investigaciones (15 minutos aproximadamente).

A continuación se presenta la estructura de la prueba diagnóstica a aplicar a los estudiantes que ingresan en el periodo 2014-2:

PRUEBA DIAGNOSTICA 2014-2		
Componente	No. de Preguntas	Tiempo para presentar el examen
Comprensión de lectura	20	3 horas y 45 minutos
Informática Básica	20	
Razonamiento Cuantitativo (Habilidades numéricas)	20	
Entendimiento Interpersonal	15	
Inglés	60	

Tipos de preguntas

En la prueba Diagnóstica 2014-2 se utilizarán únicamente preguntas de selección múltiple con única respuesta, que constan de un enunciado y cuatro (4) opciones de respuesta. Se debe marcar aquella opción que considere responde en su totalidad a la situación que se establece en el enunciado.

¿Cómo utilizar la información arrojada por la prueba?

Siendo la prueba un diagnóstico que permite conocer el nivel de desarrollo de las competencias evaluadas en los estudiantes de primer semestre, la información sirve para:

31. Generar insumos para proponer mecanismos de apoyo y atención académica, diseñados de acuerdo con las necesidades individuales, estas serán monitoreadas desde la Vicerrectoría de Calidad, con soporte de Bienestar Universitario, Vicerrectoría Académica, la Dirección de Pedagogía y Humanidades y la Dirección de Ciencias



Básicas. Estas actividades de apoyo tendrá la participación de las direcciones de programa, para que la universidad cumpla con la misión, no sólo de dar respuesta a la formación disciplinar de los estudiantes, sino además de promover el desarrollo de competencias generales necesarias para todos los profesionales.

32. Establecer periódicamente el avance logrado por los estudiantes, midiendo el impacto de las intervenciones logradas, y permitiendo hacer proyecciones de desempeño en pruebas futuras.

Citación a prueba

La citación a la prueba se realizará a través de las direcciones del programa al que pertenece el estudiante, y al correo electrónico que registró en el momento de la inscripción.

Requisitos para la presentación de la prueba

Para presentar la prueba diagnóstica, la persona debe estar inscrita o matriculada en primer semestre de alguno de los programas de la oferta académica de la Universidad Manuela Beltrán y presentarse para la aplicación en el lugar y hora indicados por el programa.

Instrucciones para la presentación de la prueba

- 136.** Todos los estudiantes de primer semestre recibirán de parte de su director de programa el horario, lugar y fecha de presentación de la prueba, y su asistencia es de carácter obligatorio.
- 137.** El estudiante debe presentarse en el lugar de citación con mínimo veinte (20) minutos de anticipación a la hora citada, para hacer el ingreso de manera ordenada y contar con el tiempo suficiente para presentar las pruebas.
- 138.** Se debe atender a las instrucciones de los encargados de la prueba y ubicar el sitio que le corresponde para presentar el examen, verificando que se encuentre en la lista fijada a la entrada del mismo.



UNIVERSIDAD MANUELA BELTRÁN

Resolución 4974 de Diciembre 29 de 2004 Min. Educación

"Evaluación para la Formación - Evaluación para la Construcción"

139. Al ingresar al salón, cada estudiante recibirá su nombre de usuario y contraseña, para ingresarlos en el *LOGIN* del portal web de la siguiente dirección:

<http://siei.umb.edu.co>

140. Una vez se haya registrado en el sitio, dará clic en el enlace que se encuentra en la parte central de la pantalla **Prueba Diagnóstica 2014-2**, como se muestra a continuación:



UNIVERSIDAD MANUELA BELTRÁN

Resolución 4974 de Diciembre 29 de 2004 Min. Educación

"Evaluación para la Formación - Evaluación para la Construcción"

generico100 generico100

Actualizar información personal Mis cursos Salir

AV-VCE-UMB ► Mi moodle Editar esta página Tuesday 24 June 2014

Mis cursos

- Prueba Comprensión Lectora 2014-1
- Prueba Diagnóstica 2014-1
- Prueba Diagnóstica 2014-2
- Prueba Fin de Ciclo 2014-1

Prueba Diagnóstica 2014-2

Cuestionario: Prueba Diagnóstica 2014-2

Este cuestionario se cerrará el jueves, 24 de julio de 2014, 12:10

No se ha intentado responder este cuestionario

Calendario

junio 2014

Dom	Lun	Mar	Mié	Jue	Vie	Sáb
1	2	3	4	5	6	7
8	9	10	11	12	13	14
15	16	17	18	19	20	21
22	23	24	25	26	27	28
29	30					

Eventos próximos

- Encuesta de Expectativas 2014-2 (Apertura del cuestionario) Hoy
- Prueba Diagnóstica 2014-2 (Cuestionario abierto) Hoy

141. En este sitio encontrará toda la información relacionada con la prueba diagnóstica. Léala cuidadosamente y proceda a ingresar al cuestionario correspondiente a la sesión que está presentando.



AV-VCE-UMB ▶ MyE PDX 2014-2 Cambiar rol a... Activar edición Saturday 28 June 2014

Personas

Participantes

Actividades

Cuestionarios
Questionnaires

Buscar en los foros

Ir

Búsqueda avanzada

Administración

- Activar edición
- Configuración
- Asignar roles
- Calificaciones
- Resultados
- Grupos
- Copia de seguridad
- Restaurar
- Importar
- Reiniciar
- Informes
- Preguntas
- Archivos
- Perfil

Eventos próximos

No hay eventos próximos

[Ir al calendario...](#)
[Nuevo evento...](#)

Actividad reciente


Actividad desde viernes, 27 de junio de 2014, 17:32

[Informe completo de la actividad reciente...](#)

Sin novedades desde el último acceso

PRUEBA DIAGNÓSTICA 2014-2

BIENVENIDOS




Estudiantes Manuelistas, reciban una cordial bienvenida de la Vicerrectoría de Calidad a la Prueba Diagnóstica de la UMB-ITAE

ENCUESTA DE EXPECTATIVAS DE LA VICERRECTORÍA DE INVESTIGACIONES.
Por favor responda esta Encuesta antes de la Prueba (15 minutos)

"La encuesta se establece desde la Vicerrectoría de Calidad y la Vicerrectoría de Investigaciones, con el objetivo de conocer los intereses frente a la institución, de los estudiantes que inician su proceso de formación profesional en la UMB-ITAE.

Solicitamos comedidamente que la encuesta sea respondida en su totalidad y de la forma más sincera posible. Este ejercicio permitirá a la Universidad Manuela Beltrán la evaluación continua de los servicios que ofrece, en relación con la satisfacción de sus estudiantes".

La distribución de la prueba Diagnóstica es la siguiente:

PRUEBA DIAGNOSTICA 2014-2		
Componente	No. de Preguntas	Tiempo para presentar el examen
Comprensión de lectura	20	3 horas y 45 minutos
Informática Básica	20	
Razonamiento Cuantitativo (habilidades numéricas)	20	
Entendimiento Interpersonal	15	
Inglés	60	

142. Luego de haber leído toda la información, siga el enlace para iniciar la encuesta de expectativas de la vicerrectoría de investigaciones (15 minutos).

- Recuerde que la prueba es de carácter individual y por ningún motivo debe recibir o brindar ayuda.
- Cualquier intento de copia, almacenamiento, envío, extracción o fraude será motivo de anulación de la prueba.
- Cualquier irregularidad con el sistema o con la prueba infórmele inmediatamente.
- Lea bien las preguntas o ejercicios antes de contestar.
- Comience por aquello que esté seguro.
- Utilice hojas en blanco para realizar operaciones, esquemas o diagramas, pero recuerde entregarla al finalizar al coordinador.
- Revise antes de enviar las respuestas.
- Tenga en cuenta pulsar el botón **Guardar sin enviar** continuamente y solo al finalizar **Enviar todo y terminar** usando los botones que encontrará en el pie de página del cuestionario. También podrá navegar con los vínculos de **Página** como presenta la imagen.



¡ÁNIMO, OBTENDRÁ MUY BUENOS RESULTADOS!
Para iniciar la Encuesta y la Prueba de click sobre el enlace respectivo.

1 Encuesta de Expectativas 2014-2

Prueba Diagnóstica 2014-2

143. A continuación siga el enlace para iniciar la prueba diagnóstica 2014-2.



"Evaluación para la Formación - Evaluación para la Construcción"

- Recuerde que la prueba es de carácter individual y por ningún motivo debe recibir o brindar ayuda.
- Cualquier intento de copia, almacenamiento, envío, extracción o fraude será motivo de anulación de la prueba.
- Cualquier irregularidad con el sistema o con la prueba infórmele inmediatamente.
- Lea bien las preguntas o ejercicios antes de contestar.
- Comience por aquello que esté seguro.
- Utilice hojas en blanco para realizar operaciones, esquemas o diagramas, pero recuerde entregarla al finalizar al coordinador.
- Revise antes de enviar las respuestas.
- Tenga en cuenta pulsar el botón **Guardar sin enviar** continuamente y solo al finalizar **Enviar todo y terminar** usando los botones que encontrará en el pie de página del cuestionario. También podrá navegar con los vínculos de **Página** como presenta la imagen.



¡ÁNIMO, OBTENDRÁ MUY BUENOS RESULTADOS!
Para iniciar la Encuesta y la Prueba de click sobre el enlace respectivo.

- 1 [Encuesta de Expectativas 2014-2](#)
- [Prueba Diagnóstica 2014-2](#)

144. Presione comenzar para darle inicio a la prueba.

Recomendaciones durante la presentación de la prueba



- Para evitar inconvenientes, acuda al sitio de presentación de la prueba al menos con quince (15) minutos de anticipación a la hora del examen.
- Revise que sus datos de identificación sean correctos; en caso de no coincidir, informe de inmediato al coordinador de salón.
- Lea cuidadosamente las instrucciones y preguntas que conforman la prueba, y asegúrese de marcar la respuesta frente al número que corresponde a cada pregunta.
- Tenga en cuenta el tiempo estipulado para responder la prueba.
- Recuerde que la prueba es de carácter individual y por ningún motivo debe recibir o brindar ayuda.
- Cualquier irregularidad con el sistema o con la prueba infórmelo inmediatamente al coordinador de la prueba.

Reglamento de aplicación de la prueba

A continuación se enumeran los elementos y conductas que quedan prohibidas durante la aplicación de la prueba. La presencia de alguno de los elementos mencionados, así como incurrir en alguna de las conductas descritas, serán causal de la anulación inmediata de la prueba.

Elementos prohibidos:

- Celulares de cualquier tipo y tecnología
- Aparatos de comunicación
- Computadores portátiles
- iPad
- iPod
- Grabadoras
- Videograbadoras
- Cámaras de fotografía



- Equipos mp3 y mp4, y demás equipos de almacenamiento masivo
- Cuadernos
- Libros
- Revistas
- Calculadoras programables (sin previa autorización del docente)
- Cualquier documento de consulta que no haya sido previamente autorizado
- Cualquier otro dispositivo que sirva para almacenar o enviar información

Comportamientos prohibidos:

- Comunicación verbal o escrita entre estudiantes
- Suplantación
- Mirar la prueba de los compañeros
- Hacerse señas
- Intercambio de mensajes escritos
- Cambiarse de lugar
- Abandonar la prueba
- Retirarse del puesto asignado (sin previo aviso o autorización de la personas encargada)
- Uso de materiales de apoyo
- Tener una actitud hostil
- Presentarse en estado de ebriedad o alteración de la conciencia
- Envío de correo electrónico o mensaje electrónico



- Visitar páginas Web (para caso de pruebas virtuales, asistidas por computador, etc.)
- Irrespeto en la comunicación con los docentes/evaluadores o supervisores
- Estar en posesión de material relacionado con la aplicación de la prueba
- Negarse a dejar el celular o artículos personales fuera de alcance o en el casillero
- No seguir las instrucciones brindadas por la persona responsable de la aplicación de la prueba
- Escribirse apuntes-notas-claves y otros en el cuerpo o portar papeles con información relacionada con la prueba,
- Copiar, almacenar, enviar por internet o celular o extraer de la sala
- Fraude de algún tipo (manipulación, espionaje, sabotaje y hurto)
- Cualquier otra forma que se pueda interpretar como intento de copia o fraude

Los elementos y comportamientos citados anteriormente no están permitidos durante la aplicación de la prueba. El hallar un estudiante, que este participando en una prueba, en una de estas situaciones o portando alguno de los objetos se interpretará como intento de copia o fraude. Cualquier falta que produzca dudas sobre la validez y confiabilidad del proceso durante la aplicación de la prueba traerá como consecuencia la confiscación de la prueba al estudiante, al que se le anexará el material ajeno o el relato de lo sucedido, se levantará la respectiva Acta de anulación y se informará al responsable de la logística, para que remita lo decomisado a la dirección del programa quienes serán los encargados de iniciar el estudio disciplinario del caso.

Recuerde que el objetivo de una prueba diagnóstica es evaluar los conocimientos o habilidades y destrezas previas que tiene nuestro estudiante antes de iniciar la experiencia universitaria, entre más ajustada a la realidad sea su resultado, mejor diseñada estará la intervención que se programe para atender las necesidades de la



UNIVERSIDAD MANUELA BELTRÁN

Resolución 4974 de Diciembre 29 de 2004 Min. Educación

"Evaluación para la Formación - Evaluación para la Construcción"

población, por lo que incurrir en algún comportamiento que modifique su resultado, estará perjudicando el trabajo que la Universidad Manuela Beltrán realizará a partir de los resultados arrojados.

Resultados de la prueba

Los resultados obtenidos en la prueba diagnóstica, serán publicados en las fechas estipuladas y serán enviados al correo que fue registrado por el estudiante en el formato de inscripción. La publicación de los resultados ofrecerá retroalimentación cuantitativa (nota) y cuantitativa (descriptiva) sobre su desempeño, suministrándole información clara que le permitirá reconocer en qué áreas debe trabajar para potenciar sus habilidades y destrezas.

Cualquier información adicional que requiera por favor comuníquese con la Vicerrectoría de Calidad área de Medición: 5460600-Ext: 1204-1205



PRUEBA DIAGNÓSTICA 2014-2

GUIA DE ORIENTACIÓN

UNIVERSIDAD MANUELA BELTRÁN
Avenida Circunvalar No. 60-00, Bogotá D.C
Teléfono: 5460600 EXT:1204-1142



UNIVERSIDAD MANUELA BELTRÁN

Resolución 4974 de Diciembre 29 de 2004 Min. Educación

"Evaluación para la Formación - Evaluación para la Construcción"

Universidad Manuela Beltrán

Bucaramanga, Julio de 2014

CONTENIDO

PRESENTACIÓN

Objetivos

¿Qué se evalúa en esta prueba?

Fecha de Presentación

Población a evaluar

Estructura de la prueba y temas incluidos

Tipos de preguntas

¿Cómo usar la información arrojada por la prueba?

Citación a prueba

Requisitos para la presentación de la prueba



UNIVERSIDAD MANUELA BELTRÁN

Resolución 4974 de Diciembre 29 de 2004 Min. Educación

"Evaluación para la Formación - Evaluación para la Construcción"

Instrucciones para la presentación de la prueba

Recomendaciones durante la presentación de la prueba

Reglamento de aplicación de la prueba

Cronograma



PRESENTACIÓN

La Vicerrectoría de Calidad de la Universidad Manuela Beltrán les da una cordial bienvenida a nuestra comunidad educativa Manuelista, y los invita, a participar en la prueba diagnóstica, que hace parte del proceso de inducción.

La prueba Diagnóstica tiene como propósito valorar el nivel de desarrollo de las competencias genéricas de los estudiantes que ingresan a primer semestre, generando un insumo para tomar decisiones respecto de sus necesidades de formación y apoyo específico, para el óptimo desarrollo de las competencias, como referentes de evaluación de calidad en educación superior en las pruebas nacionales.

OBJETIVOS

17. Diagnosticar el nivel de desarrollo de las competencias genéricas en los jóvenes que ingresan a primer semestre en los distintos programas de formación, para el periodo 2014-2.

Fecha de Presentación de la prueba: Se realizara los días 10 y 11 de Julio de 2014.

¿Qué se evalúa en esta prueba?

La prueba diagnóstica evalúa el nivel de desarrollo de las competencias genéricas de los estudiantes, dando pautas para la definición de intervenciones específicas que les permita alcanzar un nivel óptimo de desarrollo, toda vez que estas competencias son transversales (que deben desarrollar todas las personas) pues son indispensables para el desempeño académico y laboral.

Población a evaluar

La prueba diagnóstica se aplicará a los jóvenes inscritos o matriculados en los programas presenciales de la oferta académica de la Universidad Manuela Beltrán, que ingresan a primer semestre en el periodo 2014-2.



Estructura de la prueba y temas incluidos

Antes de Iniciar la prueba diagnóstica 2014-2, se debe responder una encuesta de expectativas de la vicerrectoría de investigaciones (15 minutos aproximadamente).

A continuación se presenta la estructura de la prueba diagnóstica a aplicar a los estudiantes que ingresan en el periodo 2014-2:

PRUEBA DIAGNOSTICA 2014-2		
Componente	No. de Preguntas	Tiempo para presentar el examen
Comprensión de lectura	20	3 horas y 45 minutos
Informática Básica	20	
Razonamiento Cuantitativo (Habilidades numéricas)	20	
Entendimiento Interpersonal	15	
Inglés	60	

Tipos de preguntas

En la prueba Diagnóstica 2014-2 se utilizarán únicamente preguntas de selección múltiple con única respuesta, que constan de un enunciado y cuatro (4) opciones de respuesta. Se debe marcar aquella opción que considere responde en su totalidad a la situación que se establece en el enunciado.

¿Cómo utilizar la información arrojada por la prueba?

Siendo la prueba un diagnóstico que permite conocer el nivel de desarrollo de las competencias evaluadas en los estudiantes de primer semestre, la información sirve para:

33. Generar insumos para proponer mecanismos de apoyo y atención académica, diseñados de acuerdo con las necesidades individuales, estas serán monitoreadas desde la Vicerrectoría de Calidad, con soporte de Bienestar Universitario, Vicerrectoría Académica, la Dirección de Pedagogía y Humanidades y la Dirección de Ciencias



Básicas. Estas actividades de apoyo tendrá la participación de las direcciones de programa, para que la universidad cumpla con la misión, no sólo de dar respuesta a la formación disciplinar de los estudiantes, sino además de promover el desarrollo de competencias generales necesarias para todos los profesionales.

34. Establecer periódicamente el avance logrado por los estudiantes, midiendo el impacto de las intervenciones logradas, y permitiendo hacer proyecciones de desempeño en pruebas futuras.

Citación a prueba

La citación a la prueba se realizará a través de las direcciones del programa al que pertenece el estudiante, y al correo electrónico que registró en el momento de la inscripción.

Requisitos para la presentación de la prueba

Para presentar la prueba diagnóstica, la persona debe estar inscrita o matriculada en primer semestre de alguno de los programas de la oferta académica de la Universidad Manuela Beltrán y presentarse para la aplicación en el lugar y hora indicados por el programa.

Instrucciones para la presentación de la prueba

- 145.** Todos los estudiantes de primer semestre recibirán de parte de su director de programa el horario, lugar y fecha de presentación de la prueba, y su asistencia es de carácter obligatorio.
- 146.** El estudiante debe presentarse en el lugar de citación con mínimo veinte (20) minutos de anticipación a la hora citada, para hacer el ingreso de manera ordenada y contar con el tiempo suficiente para presentar las pruebas.
- 147.** Se debe atender a las instrucciones de los encargados de la prueba y ubicar el sitio que le corresponde para presentar el examen, verificando que se encuentre en la lista fijada a la entrada del mismo.



UNIVERSIDAD MANUELA BELTRÁN

Resolución 4974 de Diciembre 29 de 2004 Min. Educación

"Evaluación para la Formación - Evaluación para la Construcción"

148. Al ingresar al salón, cada estudiante recibirá su nombre de usuario y contraseña, para ingresarlos en el *LOGIN* del portal web de la siguiente dirección:

<http://siei.umb.edu.co>

149. Una vez se haya registrado en el sitio, dará clic en el enlace que se encuentra en la parte central de la pantalla **Prueba Diagnóstica 2014-2**, como se muestra a continuación:



UNIVERSIDAD MANUELA BELTRÁN

Resolución 4974 de Diciembre 29 de 2004 Min. Educación

"Evaluación para la Formación - Evaluación para la Construcción"

generico100 generico100

Actualizar información personal Mis cursos Salir

AV-VCE-UMB ► Mi moodle Editar esta página Tuesday 24 June 2014

Mis cursos

- Prueba Comprensión Lectora 2014-1
- Prueba Diagnóstica 2014-1
- Prueba Diagnóstica 2014-1 Colegios
- Prueba Diagnóstica 2014-2
- Prueba Fin de Ciclo 2014-1

Prueba Diagnóstica 2014-2

Cuestionario: Prueba Diagnóstica 2014-2

Este cuestionario se cerrará el jueves, 24 de julio de 2014, 12:10

No se ha intentado responder este cuestionario

Calendario

junio 2014

Dom	Lun	Mar	Mié	Jue	Vie	Sáb
1	2	3	4	5	6	7
8	9	10	11	12	13	14
15	16	17	18	19	20	21
22	23	24	25	26	27	28
29	30					

Eventos próximos

- Encuesta de Expectativas 2014-2 (Apertura del cuestionario) Hoy
- Prueba Diagnóstica 2014-2 (Cuestionario abierto) Hoy

150. En este sitio encontrará toda la información relacionada con la prueba diagnóstica. Léala cuidadosamente y proceda a ingresar al cuestionario correspondiente a la sesión que está presentando.



AV-VCE-UMB ▶ MyE PDX 2014-2 Cambiar rol a... Activar edición Saturday 28 June 2014

Personas

Participantes

Actividades

Cuestionarios
Questionnaires

Buscar en los foros

Ir

Búsqueda avanzada

Administración

- Activar edición
- Configuración
- Asignar roles
- Calificaciones
- Resultados
- Grupos
- Copia de seguridad
- Restaurar
- Importar
- Reiniciar
- Informes
- Preguntas
- Archivos
- Perfil

PRUEBA DIAGNÓSTICA 2014-2

BIENVENIDOS




Estudiantes Manuelistas, reciban una cordial bienvenida de la Vicerrectoría de Calidad a la Prueba Diagnóstica de la UMB-ITAE

ENCUESTA DE EXPECTATIVAS DE LA VICERRECTORÍA DE INVESTIGACIONES.
Por favor responda esta Encuesta antes de la Prueba (15 minutos)

"La encuesta se establece desde la Vicerrectoría de Calidad y la Vicerrectoría de Investigaciones, con el objetivo de conocer los intereses frente a la institución, de los estudiantes que inician su proceso de formación profesional en la UMB-ITAE.

Solicitamos comedidamente que la encuesta sea respondida en su totalidad y de la forma más sincera posible. Este ejercicio permitirá a la Universidad Manuela Beltrán la evaluación continua de los servicios que ofrece, en relación con la satisfacción de sus estudiantes".

La distribución de la prueba Diagnóstica es la siguiente:

PRUEBA DIAGNOSTICA 2014-2		
Componente	No. de Preguntas	Tiempo para presentar el examen
Comprensión de lectura	20	3 horas y 45 minutos
Informática Básica	20	
Razonamiento Cuantitativo	20	
(Habilidades numéricas)		
Entendimiento Interpersonal	15	
Inglés	60	

Eventos próximos

No hay eventos próximos

[Ir al calendario...](#)
[Nuevo evento...](#)

Actividad reciente

Actividad desde viernes, 27 de junio de 2014, 17:32

[Informe completo de la actividad reciente...](#)

Sin novedades desde el último acceso

151. Luego de haber leído toda la información, siga el enlace para iniciar la encuesta de expectativas de la vicerrectoría de investigaciones (15 minutos).

- Recuerde que la prueba es de carácter individual y por ningún motivo debe recibir o brindar ayuda.
- Cualquier intento de copia, almacenamiento, envío, extracción o fraude será motivo de anulación de la prueba.
- Cualquier irregularidad con el sistema o con la prueba infórmele inmediatamente.
- Lea bien las preguntas o ejercicios antes de contestar.
- Comience por aquello que esté seguro.
- Utilice hojas en blanco para realizar operaciones, esquemas o diagramas, pero recuerde entregarla al finalizar al coordinador.
- Revise antes de enviar las respuestas.
- Tenga en cuenta pulsar el botón **Guardar sin enviar** continuamente y solo al finalizar **Enviar todo y terminar** usando los botones que encontrará en el pie de página del cuestionario. También podrá navegar con los vínculos de **Página** como presenta la imagen.



¡ÁNIMO, OBTENDRÁ MUY BUENOS RESULTADOS!
Para iniciar la Encuesta y la Prueba de click sobre el enlace respectivo.

1 Encuesta de Expectativas 2014-2

Prueba Diagnóstica 2014-2

152. A continuación siga el enlace para iniciar la prueba diagnóstica 2014-2.



"Evaluación para la Formación - Evaluación para la Construcción"

- Recuerde que la prueba es de carácter individual y por ningún motivo debe recibir o brindar ayuda.
- Cualquier intento de copia, almacenamiento, envío, extracción o fraude será motivo de anulación de la prueba.
- Cualquier irregularidad con el sistema o con la prueba infórmele inmediatamente.
- Lea bien las preguntas o ejercicios antes de contestar.
- Comience por aquello que esté seguro.
- Utilice hojas en blanco para realizar operaciones, esquemas o diagramas, pero recuerde entregarla al finalizar al coordinador.
- Revise antes de enviar las respuestas.
- Tenga en cuenta pulsar el botón **Guardar sin enviar** continuamente y solo al finalizar **Enviar todo y terminar** usando los botones que encontrará en el pie de página del cuestionario. También podrá navegar con los vínculos de **Página** como presenta la imagen.



¡ÁNIMO, OBTENDRÁ MUY BUENOS RESULTADOS!
Para iniciar la Encuesta y la Prueba de click sobre el enlace respectivo.

- 1 [Encuesta de Expectativas 2014-2](#)
- [Prueba Diagnóstica 2014-2](#)

153. Presione comenzar para darle inicio a la prueba.

Recomendaciones durante la presentación de la prueba



- Para evitar inconvenientes, acuda al sitio de presentación de la prueba al menos con quince (15) minutos de anticipación a la hora del examen.
- Revise que sus datos de identificación sean correctos; en caso de no coincidir, informe de inmediato al coordinador de salón.
- Lea cuidadosamente las instrucciones y preguntas que conforman la prueba, y asegúrese de marcar la respuesta frente al número que corresponde a cada pregunta.
- Tenga en cuenta el tiempo estipulado para responder la prueba.
- Recuerde que la prueba es de carácter individual y por ningún motivo debe recibir o brindar ayuda.
- Cualquier irregularidad con el sistema o con la prueba infórmelo inmediatamente al coordinador de la prueba.

Reglamento de aplicación de la prueba

A continuación se enumeran los elementos y conductas que quedan prohibidas durante la aplicación de la prueba. La presencia de alguno de los elementos mencionados, así como incurrir en alguna de las conductas descritas, serán causal de la anulación inmediata de la prueba.

Elementos prohibidos:

- Celulares de cualquier tipo y tecnología
- Aparatos de comunicación
- Computadores portátiles
- iPad
- iPod
- Grabadoras
- Videograbadoras
- Cámaras de fotografía



- Equipos mp3 y mp4, y demás equipos de almacenamiento masivo
- Cuadernos
- Libros
- Revistas
- Calculadoras programables (sin previa autorización del docente)
- Cualquier documento de consulta que no haya sido previamente autorizado
- Cualquier otro dispositivo que sirva para almacenar o enviar información

Comportamientos prohibidos:

- Comunicación verbal o escrita entre estudiantes
- Suplantación
- Mirar la prueba de los compañeros
- Hacerse señas
- Intercambio de mensajes escritos
- Cambiarse de lugar
- Abandonar la prueba
- Retirarse del puesto asignado (sin previo aviso o autorización de la personas encargada)
- Uso de materiales de apoyo
- Tener una actitud hostil
- Presentarse en estado de ebriedad o alteración de la conciencia
- Envío de correo electrónico o mensaje electrónico



- Visitar páginas Web (para caso de pruebas virtuales, asistidas por computador, etc.)
- Irrespeto en la comunicación con los docentes/evaluadores o supervisores
- Estar en posesión de material relacionado con la aplicación de la prueba
- Negarse a dejar el celular o artículos personales fuera de alcance o en el casillero
- No seguir las instrucciones brindadas por la persona responsable de la aplicación de la prueba
- Escribirse apuntes-notas-claves y otros en el cuerpo o portar papeles con información relacionada con la prueba,
- Copiar, almacenar, enviar por internet o celular o extraer de la sala
- Fraude de algún tipo (manipulación, espionaje, sabotaje y hurto)
- Cualquier otra forma que se pueda interpretar como intento de copia o fraude

Los elementos y comportamientos citados anteriormente no están permitidos durante la aplicación de la prueba. El hallar un estudiante, que este participando en una prueba, en una de estas situaciones o portando alguno de los objetos se interpretará como intento de copia o fraude. Cualquier falta que produzca dudas sobre la validez y confiabilidad del proceso durante la aplicación de la prueba traerá como consecuencia la confiscación de la prueba al estudiante, al que se le anexará el material ajeno o el relato de lo sucedido, se levantará la respectiva Acta de anulación y se informará al responsable de la logística, para que remita lo decomisado a la dirección del programa quienes serán los encargados de iniciar el estudio disciplinario del caso.

Recuerde que el objetivo de una prueba diagnóstica es evaluar los conocimientos o habilidades y destrezas previas que tiene nuestro estudiante antes de iniciar la experiencia universitaria, entre más ajustada a la realidad sea su resultado, mejor diseñada estará la intervención que se programe para atender las necesidades de la



UNIVERSIDAD MANUELA BELTRÁN

Resolución 4974 de Diciembre 29 de 2004 Min. Educación

"Evaluación para la Formación - Evaluación para la Construcción"

población, por lo que incurrir en algún comportamiento que modifique su resultado, estará perjudicando el trabajo que la Universidad Manuela Beltrán realizará a partir de los resultados arrojados.

Resultados de la prueba

Los resultados obtenidos en la prueba diagnóstica, serán publicados en las fechas estipuladas y serán enviados al correo que fue registrado por el estudiante en el formato de inscripción. La publicación de los resultados ofrecerá retroalimentación cuantitativa (nota) y cuantitativa (descriptiva) sobre su desempeño, suministrándole información clara que le permitirá reconocer en qué áreas debe trabajar para potenciar sus habilidades y destrezas.

Cualquier información adicional que requiera por favor comuníquese con la Vicerrectoría de Calidad área de Medición: 5460600-Ext: 1204-1205



PRUEBA DIAGNÓSTICA 2014-2

GUIA DE ORIENTACIÓN

UNIVERSIDAD MANUELA BELTRÁN
Avenida Circunvalar No. 60-00, Bogotá D.C
Teléfono: 5460600 EXT:1204-1142



UNIVERSIDAD MANUELA BELTRÁN

Resolución 4974 de Diciembre 29 de 2004 Min. Educación

"Evaluación para la Formación - Evaluación para la Construcción"

Universidad Manuela Beltrán

Bucaramanga, Julio de 2014

CONTENIDO

PRESENTACIÓN

Objetivos

¿Qué se evalúa en esta prueba?

Fecha de Presentación

Población a evaluar

Estructura de la prueba y temas incluidos

Tipos de preguntas

¿Cómo usar la información arrojada por la prueba?

Citación a prueba

Requisitos para la presentación de la prueba



UNIVERSIDAD MANUELA BELTRÁN

Resolución 4974 de Diciembre 29 de 2004 Min. Educación

"Evaluación para la Formación - Evaluación para la Construcción"

Instrucciones para la presentación de la prueba

Recomendaciones durante la presentación de la prueba

Reglamento de aplicación de la prueba

Cronograma



PRESENTACIÓN

La Vicerrectoría de Calidad de la Universidad Manuela Beltrán les da una cordial bienvenida a nuestra comunidad educativa Manuelista, y los invita, a participar en la prueba diagnóstica, que hace parte del proceso de inducción.

La prueba Diagnóstica tiene como propósito valorar el nivel de desarrollo de las competencias genéricas de los estudiantes que ingresan a primer semestre, generando un insumo para tomar decisiones respecto de sus necesidades de formación y apoyo específico, para el óptimo desarrollo de las competencias, como referentes de evaluación de calidad en educación superior en las pruebas nacionales.

OBJETIVOS

18. Diagnosticar el nivel de desarrollo de las competencias genéricas en los jóvenes que ingresan a primer semestre en los distintos programas de formación, para el periodo 2014-2.

Fecha de Presentación de la prueba: Se realizara los días 10 y 11 de Julio de 2014.

¿Qué se evalúa en esta prueba?

La prueba diagnóstica evalúa el nivel de desarrollo de las competencias genéricas de los estudiantes, dando pautas para la definición de intervenciones específicas que les permita alcanzar un nivel óptimo de desarrollo, toda vez que estas competencias son transversales (que deben desarrollar todas las personas) pues son indispensables para el desempeño académico y laboral.

Población a evaluar

La prueba diagnóstica se aplicará a los jóvenes inscritos o matriculados en los programas presenciales de la oferta académica de la Universidad Manuela Beltrán, que ingresan a primer semestre en el periodo 2014-2.



Estructura de la prueba y temas incluidos

Antes de Iniciar la prueba diagnóstica 2014-2, se debe responder una encuesta de expectativas de la vicerrectoría de investigaciones (15 minutos aproximadamente).

A continuación se presenta la estructura de la prueba diagnóstica a aplicar a los estudiantes que ingresan en el periodo 2014-2:

PRUEBA DIAGNOSTICA 2014-2		
Componente	No. de Preguntas	Tiempo para presentar el examen
Comprensión de lectura	20	3 horas y 45 minutos
Informática Básica	20	
Razonamiento Cuantitativo (Habilidades numéricas)	20	
Entendimiento Interpersonal	15	
Inglés	60	

Tipos de preguntas

En la prueba Diagnóstica 2014-2 se utilizarán únicamente preguntas de selección múltiple con única respuesta, que constan de un enunciado y cuatro (4) opciones de respuesta. Se debe marcar aquella opción que considere responde en su totalidad a la situación que se establece en el enunciado.

¿Cómo utilizar la información arrojada por la prueba?

Siendo la prueba un diagnóstico que permite conocer el nivel de desarrollo de las competencias evaluadas en los estudiantes de primer semestre, la información sirve para:

35. Generar insumos para proponer mecanismos de apoyo y atención académica, diseñados de acuerdo con las necesidades individuales, estas serán monitoreadas desde la Vicerrectoría de Calidad, con soporte de Bienestar Universitario, Vicerrectoría Académica, la Dirección de Pedagogía y Humanidades y la Dirección de Ciencias



Básicas. Estas actividades de apoyo tendrá la participación de las direcciones de programa, para que la universidad cumpla con la misión, no sólo de dar respuesta a la formación disciplinar de los estudiantes, sino además de promover el desarrollo de competencias generales necesarias para todos los profesionales.

36. Establecer periódicamente el avance logrado por los estudiantes, midiendo el impacto de las intervenciones logradas, y permitiendo hacer proyecciones de desempeño en pruebas futuras.

Citación a prueba

La citación a la prueba se realizará a través de las direcciones del programa al que pertenece el estudiante, y al correo electrónico que registró en el momento de la inscripción.

Requisitos para la presentación de la prueba

Para presentar la prueba diagnóstica, la persona debe estar inscrita o matriculada en primer semestre de alguno de los programas de la oferta académica de la Universidad Manuela Beltrán y presentarse para la aplicación en el lugar y hora indicados por el programa.

Instrucciones para la presentación de la prueba

- 154.** Todos los estudiantes de primer semestre recibirán de parte de su director de programa el horario, lugar y fecha de presentación de la prueba, y su asistencia es de carácter obligatorio.
- 155.** El estudiante debe presentarse en el lugar de citación con mínimo veinte (20) minutos de anticipación a la hora citada, para hacer el ingreso de manera ordenada y contar con el tiempo suficiente para presentar las pruebas.
- 156.** Se debe atender a las instrucciones de los encargados de la prueba y ubicar el sitio que le corresponde para presentar el examen, verificando que se encuentre en la lista fijada a la entrada del mismo.



UNIVERSIDAD MANUELA BELTRÁN

Resolución 4974 de Diciembre 29 de 2004 Min. Educación

"Evaluación para la Formación - Evaluación para la Construcción"

157. Al ingresar al salón, cada estudiante recibirá su nombre de usuario y contraseña, para ingresarlos en el *LOGIN* del portal web de la siguiente dirección:

<http://siei.umb.edu.co>

158. Una vez se haya registrado en el sitio, dará clic en el enlace que se encuentra en la parte central de la pantalla **Prueba Diagnóstica 2014-2**, como se muestra a continuación:



UNIVERSIDAD MANUELA BELTRÁN

Resolución 4974 de Diciembre 29 de 2004 Min. Educación

"Evaluación para la Formación - Evaluación para la Construcción"

generico100 generico100

Actualizar información personal Mis cursos Salir

AV-VCE-UMB ► Mi moodle Editar esta página Tuesday 24 June 2014

Mis cursos

- Prueba Comprensión Lectora 2014-1
- Prueba Diagnóstica 2014-1
- Prueba Diagnóstica 2014-2
- Prueba Fin de Ciclo 2014-1

Prueba Diagnóstica 2014-2

Cuestionario: Prueba Diagnóstica 2014-2

Este cuestionario se cerrará el jueves, 24 de julio de 2014, 12:10

No se ha intentado responder este cuestionario

Calendario

junio 2014

Dom	Lun	Mar	Mié	Jue	Vie	Sáb
1	2	3	4	5	6	7
8	9	10	11	12	13	14
15	16	17	18	19	20	21
22	23	24	25	26	27	28
29	30					

Eventos próximos

- Encuesta de Expectativas 2014-2 (Apertura del cuestionario) Hoy
- Prueba Diagnóstica 2014-2 (Cuestionario abierto) Hoy

159. En este sitio encontrará toda la información relacionada con la prueba diagnóstica. Léala cuidadosamente y proceda a ingresar al cuestionario correspondiente a la sesión que está presentando.



AV-VCE-UMB ▶ MyE PDX 2014-2 Cambiar rol a... Activar edición Saturday 28 June 2014

Personas

Participantes

Actividades

Cuestionarios
Questionnaires

Buscar en los foros

Ir

Búsqueda avanzada

Administración

- Activar edición
- Configuración
- Asignar roles
- Calificaciones
- Resultados
- Grupos
- Copia de seguridad
- Restaurar
- Importar
- Reiniciar
- Informes
- Preguntas
- Archivos
- Perfil

Eventos próximos

No hay eventos próximos

[Ir al calendario...](#)
[Nuevo evento...](#)

Actividad reciente

Actividad desde viernes, 27 de junio de 2014, 17:32

[Informe completo de la actividad reciente...](#)

Sin novedades desde el último acceso

PRUEBA DIAGNÓSTICA 2014-2

BIENVENIDOS




Estudiantes Manuelistas, reciban una cordial bienvenida de la Vicerrectoría de Calidad a la Prueba Diagnóstica de la UMB-ITAE

ENCUESTA DE EXPECTATIVAS DE LA VICERRECTORÍA DE INVESTIGACIONES.
Por favor responda esta Encuesta antes de la Prueba (15 minutos)

"La encuesta se establece desde la Vicerrectoría de Calidad y la Vicerrectoría de Investigaciones, con el objetivo de conocer los intereses frente a la institución, de los estudiantes que inician su proceso de formación profesional en la UMB-ITAE.

Solicitamos comedidamente que la encuesta sea respondida en su totalidad y de la forma más sincera posible. Este ejercicio permitirá a la Universidad Manuela Beltrán la evaluación continua de los servicios que ofrece, en relación con la satisfacción de sus estudiantes".

La distribución de la prueba Diagnóstica es la siguiente:

PRUEBA DIAGNOSTICA 2014-2		
Componente	No. de Preguntas	Tiempo para presentar el examen
Comprensión de lectura	20	3 horas y 45 minutos
Informática Básica	20	
Razonamiento Cuantitativo (habilidades numéricas)	20	
Entendimiento Interpersonal	15	
Inglés	60	

160. Luego de haber leído toda la información, siga el enlace para iniciar la encuesta de expectativas de la vicerrectoría de investigaciones (15 minutos).

- Recuerde que la prueba es de carácter individual y por ningún motivo debe recibir o brindar ayuda.
- Cualquier intento de copia, almacenamiento, envío, extracción o fraude será motivo de anulación de la prueba.
- Cualquier irregularidad con el sistema o con la prueba infórmele inmediatamente.
- Lea bien las preguntas o ejercicios antes de contestar.
- Comience por aquello que esté seguro.
- Utilice hojas en blanco para realizar operaciones, esquemas o diagramas, pero recuerde entregarla al finalizar al coordinador.
- Revise antes de enviar las respuestas.
- Tenga en cuenta pulsar el botón **Guardar sin enviar** continuamente y solo al finalizar **Enviar todo y terminar** usando los botones que encontrará en el pie de página del cuestionario. También podrá navegar con los vínculos de **Página** como presenta la imagen.



¡ÁNIMO, OBTENDRÁ MUY BUENOS RESULTADOS!
Para iniciar la Encuesta y la Prueba de click sobre el enlace respectivo.

1 Encuesta de Expectativas 2014-2

Prueba Diagnóstica 2014-2

161. A continuación siga el enlace para iniciar la prueba diagnóstica 2014-2.



"Evaluación para la Formación - Evaluación para la Construcción"

- Recuerde que la prueba es de carácter individual y por ningún motivo debe recibir o brindar ayuda.
- Cualquier intento de copia, almacenamiento, envío, extracción o fraude será motivo de anulación de la prueba.
- Cualquier irregularidad con el sistema o con la prueba infórmele inmediatamente.
- Lea bien las preguntas o ejercicios antes de contestar.
- Comience por aquello que esté seguro.
- Utilice hojas en blanco para realizar operaciones, esquemas o diagramas, pero recuerde entregarla al finalizar al coordinador.
- Revise antes de enviar las respuestas.
- Tenga en cuenta pulsar el botón **Guardar sin enviar** continuamente y solo al finalizar **Enviar todo y terminar** usando los botones que encontrará en el pie de página del cuestionario. También podrá navegar con los vínculos de **Página** como presenta la imagen.

[Guardar sin enviar](#) [Enviar todo y terminar](#)

Página: 1 2 3 4 5 6 7 8 (Siguiente)

Guardar las respuestas temporalmente antes de finalizar.

Guardar todas las respuestas y terminar la prueba.

¡ÁNIMO, OBTENDRÁ MUY BUENOS RESULTADOS!
Para iniciar la Encuesta y la Prueba de click sobre el enlace respectivo.

1 [Encuesta de Expectativas 2014-2](#)
[Prueba Diagnóstica 2014-2](#)

162. Presione comenzar para darle inicio a la prueba.

Recomendaciones durante la presentación de la prueba



- Para evitar inconvenientes, acuda al sitio de presentación de la prueba al menos con quince (15) minutos de anticipación a la hora del examen.
- Revise que sus datos de identificación sean correctos; en caso de no coincidir, informe de inmediato al coordinador de salón.
- Lea cuidadosamente las instrucciones y preguntas que conforman la prueba, y asegúrese de marcar la respuesta frente al número que corresponde a cada pregunta.
- Tenga en cuenta el tiempo estipulado para responder la prueba.
- Recuerde que la prueba es de carácter individual y por ningún motivo debe recibir o brindar ayuda.
- Cualquier irregularidad con el sistema o con la prueba infórmelo inmediatamente al coordinador de la prueba.

Reglamento de aplicación de la prueba

A continuación se enumeran los elementos y conductas que quedan prohibidas durante la aplicación de la prueba. La presencia de alguno de los elementos mencionados, así como incurrir en alguna de las conductas descritas, serán causal de la anulación inmediata de la prueba.

Elementos prohibidos:

- Celulares de cualquier tipo y tecnología
- Aparatos de comunicación
- Computadores portátiles
- iPad
- iPod
- Grabadoras
- Videograbadoras
- Cámaras de fotografía



- Equipos mp3 y mp4, y demás equipos de almacenamiento masivo
- Cuadernos
- Libros
- Revistas
- Calculadoras programables (sin previa autorización del docente)
- Cualquier documento de consulta que no haya sido previamente autorizado
- Cualquier otro dispositivo que sirva para almacenar o enviar información

Comportamientos prohibidos:

- Comunicación verbal o escrita entre estudiantes
- Suplantación
- Mirar la prueba de los compañeros
- Hacerse señas
- Intercambio de mensajes escritos
- Cambiarse de lugar
- Abandonar la prueba
- Retirarse del puesto asignado (sin previo aviso o autorización de la personas encargada)
- Uso de materiales de apoyo
- Tener una actitud hostil
- Presentarse en estado de ebriedad o alteración de la conciencia
- Envío de correo electrónico o mensaje electrónico



- Visitar páginas Web (para caso de pruebas virtuales, asistidas por computador, etc.)
- Irrespeto en la comunicación con los docentes/evaluadores o supervisores
- Estar en posesión de material relacionado con la aplicación de la prueba
- Negarse a dejar el celular o artículos personales fuera de alcance o en el casillero
- No seguir las instrucciones brindadas por la persona responsable de la aplicación de la prueba
- Escribirse apuntes-notas-claves y otros en el cuerpo o portar papeles con información relacionada con la prueba,
- Copiar, almacenar, enviar por internet o celular o extraer de la sala
- Fraude de algún tipo (manipulación, espionaje, sabotaje y hurto)
- Cualquier otra forma que se pueda interpretar como intento de copia o fraude

Los elementos y comportamientos citados anteriormente no están permitidos durante la aplicación de la prueba. El hallar un estudiante, que este participando en una prueba, en una de estas situaciones o portando alguno de los objetos se interpretará como intento de copia o fraude. Cualquier falta que produzca dudas sobre la validez y confiabilidad del proceso durante la aplicación de la prueba traerá como consecuencia la confiscación de la prueba al estudiante, al que se le anexará el material ajeno o el relato de lo sucedido, se levantará la respectiva Acta de anulación y se informará al responsable de la logística, para que remita lo decomisado a la dirección del programa quienes serán los encargados de iniciar el estudio disciplinario del caso.

Recuerde que el objetivo de una prueba diagnóstica es evaluar los conocimientos o habilidades y destrezas previas que tiene nuestro estudiante antes de iniciar la experiencia universitaria, entre más ajustada a la realidad sea su resultado, mejor diseñada estará la intervención que se programe para atender las necesidades de la



UNIVERSIDAD MANUELA BELTRÁN

Resolución 4974 de Diciembre 29 de 2004 Min. Educación

"Evaluación para la Formación - Evaluación para la Construcción"

población, por lo que incurrir en algún comportamiento que modifique su resultado, estará perjudicando el trabajo que la Universidad Manuela Beltrán realizará a partir de los resultados arrojados.

Resultados de la prueba

Los resultados obtenidos en la prueba diagnóstica, serán publicados en las fechas estipuladas y serán enviados al correo que fue registrado por el estudiante en el formato de inscripción. La publicación de los resultados ofrecerá retroalimentación cuantitativa (nota) y cuantitativa (descriptiva) sobre su desempeño, suministrándole información clara que le permitirá reconocer en qué áreas debe trabajar para potenciar sus habilidades y destrezas.

Cualquier información adicional que requiera por favor comuníquese con la Vicerrectoría de Calidad área de Medición: 5460600-Ext: 1204-1205



PRUEBA DIAGNÓSTICA 2014-2

GUIA DE ORIENTACIÓN

UNIVERSIDAD MANUELA BELTRÁN
Avenida Circunvalar No. 60-00, Bogotá D.C
Teléfono: 5460600 EXT:1204-1142



UNIVERSIDAD MANUELA BELTRÁN

Resolución 4974 de Diciembre 29 de 2004 Min. Educación

"Evaluación para la Formación - Evaluación para la Construcción"

Universidad Manuela Beltrán

Bucaramanga, Julio de 2014

CONTENIDO

PRESENTACIÓN

Objetivos

¿Qué se evalúa en esta prueba?

Fecha de Presentación

Población a evaluar

Estructura de la prueba y temas incluidos

Tipos de preguntas

¿Cómo usar la información arrojada por la prueba?

Citación a prueba

Requisitos para la presentación de la prueba



UNIVERSIDAD MANUELA BELTRÁN

Resolución 4974 de Diciembre 29 de 2004 Min. Educación

"Evaluación para la Formación - Evaluación para la Construcción"

Instrucciones para la presentación de la prueba

Recomendaciones durante la presentación de la prueba

Reglamento de aplicación de la prueba

Cronograma



PRESENTACIÓN

La Vicerrectoría de Calidad de la Universidad Manuela Beltrán les da una cordial bienvenida a nuestra comunidad educativa Manuelista, y los invita, a participar en la prueba diagnóstica, que hace parte del proceso de inducción.

La prueba Diagnóstica tiene como propósito valorar el nivel de desarrollo de las competencias genéricas de los estudiantes que ingresan a primer semestre, generando un insumo para tomar decisiones respecto de sus necesidades de formación y apoyo específico, para el óptimo desarrollo de las competencias, como referentes de evaluación de calidad en educación superior en las pruebas nacionales.

OBJETIVOS

19. Diagnosticar el nivel de desarrollo de las competencias genéricas en los jóvenes que ingresan a primer semestre en los distintos programas de formación, para el periodo 2014-2.

Fecha de Presentación de la prueba: Se realizara los días 10 y 11 de Julio de 2014.

¿Qué se evalúa en esta prueba?

La prueba diagnóstica evalúa el nivel de desarrollo de las competencias genéricas de los estudiantes, dando pautas para la definición de intervenciones específicas que les permita alcanzar un nivel óptimo de desarrollo, toda vez que estas competencias son transversales (que deben desarrollar todas las personas) pues son indispensables para el desempeño académico y laboral.

Población a evaluar

La prueba diagnóstica se aplicará a los jóvenes inscritos o matriculados en los programas presenciales de la oferta académica de la Universidad Manuela Beltrán, que ingresan a primer semestre en el periodo 2014-2.



Estructura de la prueba y temas incluidos

Antes de Iniciar la prueba diagnóstica 2014-2, se debe responder una encuesta de expectativas de la vicerrectoría de investigaciones (15 minutos aproximadamente).

A continuación se presenta la estructura de la prueba diagnóstica a aplicar a los estudiantes que ingresan en el periodo 2014-2:

PRUEBA DIAGNOSTICA 2014-2		
Componente	No. de Preguntas	Tiempo para presentar el examen
Comprensión de lectura	20	3 horas y 45 minutos
Informática Básica	20	
Razonamiento Cuantitativo (Habilidades numéricas)	20	
Entendimiento Interpersonal	15	
Inglés	60	

Tipos de preguntas

En la prueba Diagnóstica 2014-2 se utilizarán únicamente preguntas de selección múltiple con única respuesta, que constan de un enunciado y cuatro (4) opciones de respuesta. Se debe marcar aquella opción que considere responde en su totalidad a la situación que se establece en el enunciado.

¿Cómo utilizar la información arrojada por la prueba?

Siendo la prueba un diagnóstico que permite conocer el nivel de desarrollo de las competencias evaluadas en los estudiantes de primer semestre, la información sirve para:

37. Generar insumos para proponer mecanismos de apoyo y atención académica, diseñados de acuerdo con las necesidades individuales, estas serán monitoreadas desde la Vicerrectoría de Calidad, con soporte de Bienestar Universitario, Vicerrectoría Académica, la Dirección de Pedagogía y Humanidades y la Dirección de Ciencias



Básicas. Estas actividades de apoyo tendrá la participación de las direcciones de programa, para que la universidad cumpla con la misión, no sólo de dar respuesta a la formación disciplinar de los estudiantes, sino además de promover el desarrollo de competencias generales necesarias para todos los profesionales.

38. Establecer periódicamente el avance logrado por los estudiantes, midiendo el impacto de las intervenciones logradas, y permitiendo hacer proyecciones de desempeño en pruebas futuras.

Citación a prueba

La citación a la prueba se realizará a través de las direcciones del programa al que pertenece el estudiante, y al correo electrónico que registró en el momento de la inscripción.

Requisitos para la presentación de la prueba

Para presentar la prueba diagnóstica, la persona debe estar inscrita o matriculada en primer semestre de alguno de los programas de la oferta académica de la Universidad Manuela Beltrán y presentarse para la aplicación en el lugar y hora indicados por el programa.

Instrucciones para la presentación de la prueba

- 163.** Todos los estudiantes de primer semestre recibirán de parte de su director de programa el horario, lugar y fecha de presentación de la prueba, y su asistencia es de carácter obligatorio.
- 164.** El estudiante debe presentarse en el lugar de citación con mínimo veinte (20) minutos de anticipación a la hora citada, para hacer el ingreso de manera ordenada y contar con el tiempo suficiente para presentar las pruebas.
- 165.** Se debe atender a las instrucciones de los encargados de la prueba y ubicar el sitio que le corresponde para presentar el examen, verificando que se encuentre en la lista fijada a la entrada del mismo.



UNIVERSIDAD MANUELA BELTRÁN

Resolución 4974 de Diciembre 29 de 2004 Min. Educación

"Evaluación para la Formación - Evaluación para la Construcción"

166. Al ingresar al salón, cada estudiante recibirá su nombre de usuario y contraseña, para ingresarlos en el *LOGIN* del portal web de la siguiente dirección:

<http://siei.umb.edu.co>

167. Una vez se haya registrado en el sitio, dará clic en el enlace que se encuentra en la parte central de la pantalla **Prueba Diagnóstica 2014-2**, como se muestra a continuación:



UNIVERSIDAD MANUELA BELTRÁN

Resolución 4974 de Diciembre 29 de 2004 Min. Educación

"Evaluación para la Formación - Evaluación para la Construcción"

generico100 generico100

Actualizar información personal Mis cursos Salir

AV-VCE-UMB ► Mi moodle Editar esta página Tuesday 24 June 2014

Mis cursos

- Prueba Comprensión Lectora 2014-1
- Prueba Diagnóstica 2014-1
- Prueba Diagnóstica 2014-2
- Prueba Fin de Ciclo 2014-1

Prueba Diagnóstica 2014-2

Cuestionario: Prueba Diagnóstica 2014-2

Este cuestionario se cerrará el jueves, 24 de julio de 2014, 12:10

No se ha intentado responder este cuestionario

Calendario

junio 2014

Dom	Lun	Mar	Mié	Jue	Vie	Sáb
1	2	3	4	5	6	7
8	9	10	11	12	13	14
15	16	17	18	19	20	21
22	23	24	25	26	27	28
29	30					

Eventos próximos

- Encuesta de Expectativas 2014-2 (Apertura del cuestionario) Hoy
- Prueba Diagnóstica 2014-2 (Cuestionario abierto) Hoy

168. En este sitio encontrará toda la información relacionada con la prueba diagnóstica. Léala cuidadosamente y proceda a ingresar al cuestionario correspondiente a la sesión que está presentando.



AV-VCE-UMB ▶ MyE PDX 2014-2 Cambiar rol a... Activar edición Saturday 28 June 2014

Personas
 Participantes

Actividades
 Cuestionarios
 Questionnaires

Buscar en los foros
 Ir
 Búsqueda avanzada

Administración
 Activar edición
 Configuración
 Asignar roles
 Calificaciones
 Resultados
 Grupos
 Copia de seguridad
 Restaurar
 Importar
 Reiniciar
 Informes
 Preguntas
 Archivos
 Perfil

PRUEBA DIAGNÓSTICA 2014-2

BIENVENIDOS

Estudiantes Manuelistas, reciban una cordial bienvenida de la Vicerrectoría de Calidad a la Prueba Diagnóstica de la UMB-ITAE

ENCUESTA DE EXPECTATIVAS DE LA VICERRECTORÍA DE INVESTIGACIONES.
 Por favor responda esta Encuesta antes de la Prueba (15 minutos)

"La encuesta se establece desde la Vicerrectoría de Calidad y la Vicerrectoría de Investigaciones, con el objetivo de conocer los intereses frente a la institución, de los estudiantes que inician su proceso de formación profesional en la UMB-ITAE.

Solicitamos comedidamente que la encuesta sea respondida en su totalidad y de la forma más sincera posible. Este ejercicio permitirá a la Universidad Manuela Beltrán la evaluación continua de los servicios que ofrece, en relación con la satisfacción de sus estudiantes".

La distribución de la prueba Diagnóstica es la siguiente:

Componente	No. de Preguntas	Tiempo para presentar el examen
Comprensión de lectura	20	3 horas y 45 minutos
Informática Básica	20	
Razonamiento Cuantitativo	20	
(Habilidades numéricas)	20	
Entendimiento Interpersonal	15	
Inglés	60	

Eventos próximos
 No hay eventos próximos
[Ir al calendario...](#)
[Nuevo evento...](#)

Actividad reciente
 Actividad desde viernes, 27 de junio de 2014, 17:32
[Informe completo de la actividad reciente...](#)
 Sin novedades desde el último acceso

169. Luego de haber leído toda la información, siga el enlace para iniciar la encuesta de expectativas de la vicerrectoría de investigaciones (15 minutos).

- Recuerde que la prueba es de carácter individual y por ningún motivo debe recibir o brindar ayuda.
- Cualquier intento de copia, almacenamiento, envío, extracción o fraude será motivo de anulación de la prueba.
- Cualquier irregularidad con el sistema o con la prueba infórmele inmediatamente.
- Lea bien las preguntas o ejercicios antes de contestar.
- Comience por aquello que esté seguro.
- Utilice hojas en blanco para realizar operaciones, esquemas o diagramas, pero recuerde entregarla al finalizar al coordinador.
- Revise antes de enviar las respuestas.
- Tenga en cuenta pulsar el botón **Guardar sin enviar** continuamente y solo al finalizar **Enviar todo y terminar** usando los botones que encontrará en el pie de página del cuestionario. También podrá navegar con los vínculos de **Página** como presenta la imagen.



¡ÁNIMO, OBTENDRÁ MUY BUENOS RESULTADOS!
 Para iniciar la Encuesta y la Prueba de click sobre el enlace respectivo.

1 [Encuesta de Expectativas 2014-2](#)
[Prueba Diagnóstica 2014-2](#)

170. A continuación siga el enlace para iniciar la prueba diagnóstica 2014-2.



"Evaluación para la Formación - Evaluación para la Construcción"

- Recuerde que la prueba es de carácter individual y por ningún motivo debe recibir o brindar ayuda.
- Cualquier intento de copia, almacenamiento, envío, extracción o fraude será motivo de anulación de la prueba.
- Cualquier irregularidad con el sistema o con la prueba infórmele inmediatamente.
- Lea bien las preguntas o ejercicios antes de contestar.
- Comience por aquello que esté seguro.
- Utilice hojas en blanco para realizar operaciones, esquemas o diagramas, pero recuerde entregarla al finalizar al coordinador.
- Revise antes de enviar las respuestas.
- Tenga en cuenta pulsar el botón **Guardar sin enviar** continuamente y solo al finalizar **Enviar todo y terminar** usando los botones que encontrará en el pie de página del cuestionario. También podrá navegar con los vínculos de **Página** como presenta la imagen.



¡ÁNIMO, OBTENDRÁ MUY BUENOS RESULTADOS!
Para iniciar la Encuesta y la Prueba de click sobre el enlace respectivo.

- 1 [Encuesta de Expectativas 2014-2](#)
- [Prueba Diagnóstica 2014-2](#)

171. Presione comenzar para darle inicio a la prueba.

Recomendaciones durante la presentación de la prueba



- Para evitar inconvenientes, acuda al sitio de presentación de la prueba al menos con quince (15) minutos de anticipación a la hora del examen.
- Revise que sus datos de identificación sean correctos; en caso de no coincidir, informe de inmediato al coordinador de salón.
- Lea cuidadosamente las instrucciones y preguntas que conforman la prueba, y asegúrese de marcar la respuesta frente al número que corresponde a cada pregunta.
- Tenga en cuenta el tiempo estipulado para responder la prueba.
- Recuerde que la prueba es de carácter individual y por ningún motivo debe recibir o brindar ayuda.
- Cualquier irregularidad con el sistema o con la prueba infórmelo inmediatamente al coordinador de la prueba.

Reglamento de aplicación de la prueba

A continuación se enumeran los elementos y conductas que quedan prohibidas durante la aplicación de la prueba. La presencia de alguno de los elementos mencionados, así como incurrir en alguna de las conductas descritas, serán causal de la anulación inmediata de la prueba.

Elementos prohibidos:

- Celulares de cualquier tipo y tecnología
- Aparatos de comunicación
- Computadores portátiles
- iPad
- iPod
- Grabadoras
- Videograbadoras
- Cámaras de fotografía



- Equipos mp3 y mp4, y demás equipos de almacenamiento masivo
- Cuadernos
- Libros
- Revistas
- Calculadoras programables (sin previa autorización del docente)
- Cualquier documento de consulta que no haya sido previamente autorizado
- Cualquier otro dispositivo que sirva para almacenar o enviar información

Comportamientos prohibidos:

- Comunicación verbal o escrita entre estudiantes
- Suplantación
- Mirar la prueba de los compañeros
- Hacerse señas
- Intercambio de mensajes escritos
- Cambiarse de lugar
- Abandonar la prueba
- Retirarse del puesto asignado (sin previo aviso o autorización de la personas encargada)
- Uso de materiales de apoyo
- Tener una actitud hostil
- Presentarse en estado de ebriedad o alteración de la conciencia
- Envío de correo electrónico o mensaje electrónico



- Visitar páginas Web (para caso de pruebas virtuales, asistidas por computador, etc.)
- Irrespeto en la comunicación con los docentes/evaluadores o supervisores
- Estar en posesión de material relacionado con la aplicación de la prueba
- Negarse a dejar el celular o artículos personales fuera de alcance o en el casillero
- No seguir las instrucciones brindadas por la persona responsable de la aplicación de la prueba
- Escribirse apuntes-notas-claves y otros en el cuerpo o portar papeles con información relacionada con la prueba,
- Copiar, almacenar, enviar por internet o celular o extraer de la sala
- Fraude de algún tipo (manipulación, espionaje, sabotaje y hurto)
- Cualquier otra forma que se pueda interpretar como intento de copia o fraude

Los elementos y comportamientos citados anteriormente no están permitidos durante la aplicación de la prueba. El hallar un estudiante, que este participando en una prueba, en una de estas situaciones o portando alguno de los objetos se interpretará como intento de copia o fraude. Cualquier falta que produzca dudas sobre la validez y confiabilidad del proceso durante la aplicación de la prueba traerá como consecuencia la confiscación de la prueba al estudiante, al que se le anexará el material ajeno o el relato de lo sucedido, se levantará la respectiva Acta de anulación y se informará al responsable de la logística, para que remita lo decomisado a la dirección del programa quienes serán los encargados de iniciar el estudio disciplinario del caso.

Recuerde que el objetivo de una prueba diagnóstica es evaluar los conocimientos o habilidades y destrezas previas que tiene nuestro estudiante antes de iniciar la experiencia universitaria, entre más ajustada a la realidad sea su resultado, mejor diseñada estará la intervención que se programe para atender las necesidades de la



población, por lo que incurrir en algún comportamiento que modifique su resultado, estará perjudicando el trabajo que la Universidad Manuela Beltrán realizará a partir de los resultados arrojados.

Resultados de la prueba

Los resultados obtenidos en la prueba diagnóstica, serán publicados en las fechas estipuladas y serán enviados al correo que fue registrado por el estudiante en el formato de inscripción. La publicación de los resultados ofrecerá retroalimentación cuantitativa (nota) y cuantitativa (descriptiva) sobre su desempeño, suministrándole información clara que le permitirá reconocer en qué áreas debe trabajar para potenciar sus habilidades y destrezas.

Cualquier información adicional que requiera por favor comuníquese con la Vicerrectoría de Calidad área de Medición: 5460600-Ext: 1204-1205

Ingles

60

Tipos de preguntas

En la prueba Diagnóstica 2014-2 se utilizarán únicamente preguntas de selección múltiple con única respuesta, que constan de un enunciado y cuatro (4) opciones de respuesta. Se debe marcar aquella opción que considere responde en su totalidad a la situación que se establece en el enunciado.

¿Cómo utilizar la información arrojada por la prueba?

Siendo la prueba un diagnóstico que permite conocer el nivel de desarrollo de las competencias evaluadas en los estudiantes de primer semestre, la información sirve para:

39. Generar insumos para proponer mecanismos de apoyo y atención académica, diseñados de acuerdo con las necesidades individuales, estas serán monitoreadas desde la Vicerrectoría de Calidad, con soporte de Bienestar Universitario, Vicerrectoría Académica, la Dirección de Pedagogía y Humanidades y la Dirección de Ciencias Básicas. Estas actividades de apoyo tendrá la participación de las direcciones de programa, para que la universidad cumpla con la misión, no sólo de dar respuesta a la formación disciplinar de los



estudiantes, sino además de promover el desarrollo de competencias generales necesarias para todos los profesionales.

40. Establecer periódicamente el avance logrado por los estudiantes, midiendo el impacto de las intervenciones logradas, y permitiendo hacer proyecciones de desempeño en pruebas futuras.

Citación a prueba

La citación a la prueba se realizará a través de las direcciones del programa al que pertenece el estudiante, y al correo electrónico que registró en el momento de la inscripción.

Requisitos para la presentación de la prueba

Para presentar la prueba diagnóstica, la persona debe estar inscrita o matriculada en primer semestre de alguno de los programas de la oferta académica de la Universidad Manuela Beltrán y presentarse para la aplicación en el lugar y hora indicados por el programa.

Instrucciones para la presentación de la prueba

- 172.** Todos los estudiantes de primer semestre recibirán de parte de su director de programa el horario, lugar y fecha de presentación de la prueba, y su asistencia es de carácter obligatorio.
- 173.** El estudiante debe presentarse en el lugar de citación con mínimo veinte (20) minutos de anticipación a la hora citada, para hacer el ingreso de manera ordenada y contar con el tiempo suficiente para presentar las pruebas.
- 174.** Se debe atender a las instrucciones de los encargados de la prueba y ubicar el sitio que le corresponde para presentar el examen, verificando que se encuentre en la lista fijada a la entrada del mismo.
- 175.** Al ingresar al salón, cada estudiante recibirá su nombre de usuario y contraseña, para ingresarlos en el *LOGIN* del portal web de la siguiente dirección:



UNIVERSIDAD MANUELA BELTRÁN

Resolución 4974 de Diciembre 29 de 2004 Min. Educación

"Evaluación para la Formación - Evaluación para la Construcción"

<http://siei.umb.edu.co>

Usted no se ha autenticado. [Entrar](#)

SIEI
UNIVERSIDAD MANUELA BELTRÁN
SISTEMA INTEGRADO DE EVALUACION INSTITUCIONAL

AV.VCE.UMB ▶ Entrar al sitio Español - Internacional (es) ▼ Monday 20 January 2014

Usuarios registrados

Entre aquí usando su nombre de usuario y contraseña
(Las 'Comillas' deben estar habilitadas en su navegador) ⓘ

Nombre de usuario

Contraseña

¿Olvidó su nombre de usuario o contraseña?

Registrarse como usuario

Recuerde su **Usuario y Contraseña** es el número de identificación.

Usted no se ha autenticado. ([Entrar](#))

moodle

Original theme created by Shaun Daubney (Newbury College).

176. Una vez se haya registrado en el sitio, dará clic en el enlace que se encuentra en la parte central de la pantalla **Prueba Diagnóstica 2014-2**, como se muestra a continuación:

generico100 generico100 [Actualizar información personal](#) [Mis cursos](#) [Salir](#)

SIEI
UNIVERSIDAD MANUELA BELTRÁN
SISTEMA INTEGRADO DE EVALUACION INSTITUCIONAL

AV.VCE.UMB ▶ Mi moodle Editar esta página Tuesday 24 June 2014

Mis cursos

- Prueba Comprensión Lectora 2014-1
- Prueba Diagnóstica 2014-1
- Prueba Diagnóstica 2014-1 Colegios
- Prueba Diagnóstica 2014-2
- Prueba Fin de Ciclo 2014-1

Prueba Diagnóstica 2014-2

Cuestionario: Prueba Diagnóstica 2014-2

Este cuestionario se cerrará el jueves, 24 de julio de 2014, 12:10

No se ha intentado responder este cuestionario

Calendario

junio 2014

Dom	Lun	Mar	Miér	Jue	Vie	Sáb
1	2	3	4	5	6	7
8	9	10	11	12	13	14
15	16	17	18	19	20	21
22	23	24	25	26	27	28
29	30					

Eventos próximos

- Encuesta de Expectativas 2014-2 (Apertura del cuestionario) Hoy
- Prueba Diagnóstica 2014-2 (Cuestionario abierto) Hoy



177. En este sitio encontrará toda la información relacionada con la prueba diagnóstica. Léala cuidadosamente y proceda a ingresar al cuestionario correspondiente a la sesión que está presentando.

PRUEBA DIAGNOSTICA 2014-2		
Componente	No. de Preguntas	Tiempo para presentar el examen
Comprensión de lectura	20	3 horas y 45 minutos
Informática Básica	20	
Razonamiento Cuantitativo (Habilidades numéricas)	20	
Entendimiento Interpersonal	15	
Inglés	60	

178. Luego de haber leído toda la información, siga el enlace para iniciar la encuesta de expectativas de la vicerrectoría de investigaciones (15 minutos).

- Recuerde que la prueba es de carácter individual y por ningún motivo debe recibir o brindar ayuda.
- Cualquier intento de copia, almacenamiento, envío, extracción o fraude será motivo de anulación de la prueba.
- Cualquier irregularidad con el sistema o con la prueba infórmele inmediatamente.
- Lea bien las preguntas o ejercicios antes de contestar.
- Comience por aquello que esté seguro.
- Utilice hojas en blanco para realizar operaciones, esquemas o diagramas, pero recuerde entregarla al finalizar al coordinador.
- Revise antes de enviar las respuestas.
- Tenga en cuenta pulsar el botón **Guardar sin enviar** continuamente y solo al finalizar **Enviar todo y terminar** usando los botones que encontrará en el pie de página del cuestionario. También podrá navegar con los vínculos de **Página** como presenta la imagen.



¡ÁNIMO, OBTENDRÁ MUY BUENOS RESULTADOS!
Para iniciar la Encuesta y la Prueba de click sobre el enlace respectivo.

1 Encuesta de Expectativas 2014-2
Prueba Diagnóstica 2014-2



179. A continuación siga el enlace para iniciar la prueba diagnóstica 2014-2.

- Recuerde que la prueba es de carácter individual y por ningún motivo debe recibir o brindar ayuda.
- Cualquier intento de copia, almacenamiento, envío, extracción o fraude será motivo de anulación de la prueba.
- Cualquier irregularidad con el sistema o con la prueba infórmelo inmediatamente.
- Lea bien las preguntas o ejercicios antes de contestar.
- Comience por aquello que esté seguro.
- Utilice hojas en blanco para realizar operaciones, esquemas o diagramas, pero recuerde entregarla al finalizar al coordinador.
- Revise antes de enviar las respuestas.
- Tenga en cuenta pulsar el botón **Guardar sin enviar** continuamente y solo al finalizar **Enviar todo y terminar** usando los botones que encontrará en el pie de página del cuestionario. También podrá navegar con los vínculos de **Página** como presenta la imagen.



¡ÁNIMO, OBTENDRÁ MUY BUENOS RESULTADOS!
Para iniciar la Encuesta y la Prueba de click sobre el enlace respectivo.

- 1 [Encuesta de Expectativas 2014-2](#)
- 2 [Prueba Diagnóstica 2014-2](#)

180. Presione comenzar para darle inicio a la prueba.



Recomendaciones durante la presentación de la prueba

- Para evitar inconvenientes, acuda al sitio de presentación de la prueba al menos con quince (15) minutos de anticipación a la hora del examen.
- Revise que sus datos de identificación sean correctos; en caso de no coincidir, informe de inmediato al coordinador de salón.
- Lea cuidadosamente las instrucciones y preguntas que conforman la prueba, y asegúrese de marcar la respuesta frente al número que corresponde a cada pregunta.
- Tenga en cuenta el tiempo estipulado para responder la prueba.
- Recuerde que la prueba es de carácter individual y por ningún motivo debe recibir o brindar ayuda.
- Cualquier irregularidad con el sistema o con la prueba infórmele inmediatamente al coordinador de la prueba.

Reglamento de aplicación de la prueba

A continuación se enumeran los elementos y conductas que quedan prohibidas durante la aplicación de la prueba. La presencia de alguno de los elementos mencionados, así como incurrir en alguna de las conductas descritas, serán causal de la anulación inmediata de la prueba.

Elementos prohibidos:

- Celulares de cualquier tipo y tecnología
- Aparatos de comunicación
- Computadores portátiles
- iPad
- iPod
- Grabadoras



- Videograbadoras
- Cámaras de fotografía
- Equipos mp3 y mp4, y demás equipos de almacenamiento masivo
- Cuadernos
- Libros
- Revistas
- Calculadoras programables (sin previa autorización del docente)
- Cualquier documento de consulta que no haya sido previamente autorizado
- Cualquier otro dispositivo que sirva para almacenar o enviar información

Comportamientos prohibidos:

- Comunicación verbal o escrita entre estudiantes
- Suplantación
- Mirar la prueba de los compañeros
- Hacerse señas
- Intercambio de mensajes escritos
- Cambiarse de lugar
- Abandonar la prueba
- Retirarse del puesto asignado (sin previo aviso o autorización de la persona encargada)
- Uso de materiales de apoyo
- Tener una actitud hostil



- Presentarse en estado de ebriedad o alteración de la conciencia
- Envío de correo electrónico o mensaje electrónico
- Visitar páginas Web (para caso de pruebas virtuales, asistidas por computador, etc.)
- Irrespeto en la comunicación con los docentes/evaluadores o supervisores
- Estar en posesión de material relacionado con la aplicación de la prueba
- Negarse a dejar el celular o artículos personales fuera de alcance o en el casillero
- No seguir las instrucciones brindadas por la persona responsable de la aplicación de la prueba
- Escribirse apuntes-notas-claves y otros en el cuerpo o portar papeles con información relacionada con la prueba,
- Copiar, almacenar, enviar por internet o celular o extraer de la sala
- Fraude de algún tipo (manipulación, espionaje, sabotaje y hurto)
- Cualquier otra forma que se pueda interpretar como intento de copia o fraude

Los elementos y comportamientos citados anteriormente no están permitidos durante la aplicación de la prueba. El hallar un estudiante, que este participando en una prueba, en una de estas situaciones o portando alguno de los objetos se interpretará como intento de copia o fraude. Cualquier falta que produzca dudas sobre la validez y confiabilidad del proceso durante la aplicación de la prueba traerá como consecuencia la confiscación de la prueba al estudiante, al que se le anexará el material ajeno o el relato de lo sucedido, se levantará la respectiva Acta de anulación y se informará al responsable de la logística, para que remita lo decomisado a la dirección del programa quienes serán los encargados de iniciar el estudio disciplinario del caso.

Recuerde que el objetivo de una prueba diagnóstica es evaluar los conocimientos o habilidades y destrezas previas que tiene nuestro



estudiante antes de iniciar la experiencia universitaria, entre más ajustada a la realidad sea su resultado, mejor diseñada estará la intervención que se programe para atender las necesidades de la población, por lo que incurrir en algún comportamiento que modifique su resultado, estará perjudicando el trabajo que la Universidad Manuela Beltrán realizará a partir de los resultados arrojados.

Resultados de la prueba

Los resultados obtenidos en la prueba diagnóstica, serán publicados en las fechas estipuladas y serán enviados al correo que fue registrado por el estudiante en el formato de inscripción. La publicación de los resultados ofrecerá retroalimentación cuantitativa (nota) y cuantitativa (descriptiva) sobre su desempeño, suministrándole información clara que le permitirá reconocer en qué áreas debe trabajar para potenciar sus habilidades y destrezas.

Cualquier información adicional que requiera por favor comuníquese con la Vicerrectoría de Calidad área de Medición: 5460600-Ext: 1204-1205

Ingles

60

Tipos de preguntas

En la prueba Diagnóstica 2014-2 se utilizarán únicamente preguntas de selección múltiple con única respuesta, que constan de un enunciado y cuatro (4) opciones de respuesta. Se debe marcar aquella opción que considere responde en su totalidad a la situación que se establece en el enunciado.

¿Cómo utilizar la información arrojada por la prueba?

Siendo la prueba un diagnóstico que permite conocer el nivel de desarrollo de las competencias evaluadas en los estudiantes de primer semestre, la información sirve para:

41. Generar insumos para proponer mecanismos de apoyo y atención académica, diseñados de acuerdo con las necesidades individuales, estas serán monitoreadas desde la Vicerrectoría de Calidad, con soporte de Bienestar Universitario, Vicerrectoría Académica, la Dirección de Pedagogía y Humanidades y la Dirección de Ciencias Básicas. Estas actividades de apoyo tendrá la participación de las



direcciones de programa, para que la universidad cumpla con la misión, no sólo de dar respuesta a la formación disciplinar de los estudiantes, sino además de promover el desarrollo de competencias generales necesarias para todos los profesionales.

42. Establecer periódicamente el avance logrado por los estudiantes, midiendo el impacto de las intervenciones logradas, y permitiendo hacer proyecciones de desempeño en pruebas futuras.

Citación a prueba

La citación a la prueba se realizará a través de las direcciones del programa al que pertenece el estudiante, y al correo electrónico que registró en el momento de la inscripción.

Requisitos para la presentación de la prueba

Para presentar la prueba diagnóstica, la persona debe estar inscrita o matriculada en primer semestre de alguno de los programas de la oferta académica de la Universidad Manuela Beltrán y presentarse para la aplicación en el lugar y hora indicados por el programa.

Instrucciones para la presentación de la prueba

- 181.** Todos los estudiantes de primer semestre recibirán de parte de su director de programa el horario, lugar y fecha de presentación de la prueba, y su asistencia es de carácter obligatorio.
- 182.** El estudiante debe presentarse en el lugar de citación con mínimo veinte (20) minutos de anticipación a la hora citada, para hacer el ingreso de manera ordenada y contar con el tiempo suficiente para presentar las pruebas.
- 183.** Se debe atender a las instrucciones de los encargados de la prueba y ubicar el sitio que le corresponde para presentar el examen, verificando que se encuentre en la lista fijada a la entrada del mismo.



UNIVERSIDAD MANUELA BELTRÁN

Resolución 4974 de Diciembre 29 de 2004 Min. Educación

"Evaluación para la Formación - Evaluación para la Construcción"

184. Al ingresar al salón, cada estudiante recibirá su nombre de usuario y contraseña, para ingresarlos en el *LOGIN* del portal web de la siguiente dirección:

<http://siei.umb.edu.co>

185. Una vez se haya registrado en el sitio, dará clic en el enlace que se encuentra en la parte central de la pantalla **Prueba Diagnóstica 2014-2**, como se muestra a continuación:



UNIVERSIDAD MANUELA BELTRÁN

Resolución 4974 de Diciembre 29 de 2004 Min. Educación

"Evaluación para la Formación - Evaluación para la Construcción"

186. En este sitio encontrará toda la información relacionada con la prueba diagnóstica. Léala cuidadosamente y proceda a ingresar al cuestionario correspondiente a la sesión que está presentando.



AV-VCE-UMB ▶ MyE PDX 2014-2 Cambiar rol a... Activar edición Saturday 28 June 2014

Personas
 Participantes

Actividades
 Cuestionarios
 Questionnaires

Buscar en los foros
 Ir
 Búsqueda avanzada

Administración
 Activar edición
 Configuración
 Asignar roles
 Calificaciones
 Resultados
 Grupos
 Copia de seguridad
 Restaurar
 Importar
 Reiniciar
 Informes
 Preguntas
 Archivos
 Perfil

PRUEBA DIAGNÓSTICA 2014-2

BIENVENIDOS

Estudiantes Manuelistas, reciban una cordial bienvenida de la Vicerrectoría de Calidad a la Prueba Diagnóstica de la UMB-ITAE

ENCUESTA DE EXPECTATIVAS DE LA VICERRECTORÍA DE INVESTIGACIONES.
 Por favor responda esta Encuesta antes de la Prueba (15 minutos)

"La encuesta se establece desde la Vicerrectoría de Calidad y la Vicerrectoría de Investigaciones, con el objetivo de conocer los intereses frente a la institución, de los estudiantes que inician su proceso de formación profesional en la UMB-ITAE.

Solicitamos comedidamente que la encuesta sea respondida en su totalidad y de la forma más sincera posible. Este ejercicio permitirá a la Universidad Manuela Beltrán la evaluación continua de los servicios que ofrece, en relación con la satisfacción de sus estudiantes".

La distribución de la prueba Diagnóstica es la siguiente:

PRUEBA DIAGNOSTICA 2014-2		
Componente	No. de Preguntas	Tiempo para presentar el examen
Comprensión de lectura	20	3 horas y 45 minutos
Informática Básica	20	
Razonamiento Cuantitativo	20	
(Habilidades numéricas)		
Entendimiento Interpersonal	15	
Inglés	60	

Eventos próximos
 No hay eventos próximos
[Ir al calendario...](#)
[Nuevo evento...](#)

Actividad reciente
 Actividad desde viernes, 27 de junio de 2014, 17:32
[Informe completo de la actividad reciente...](#)
 Sin novedades desde el último acceso

187. Luego de haber leído toda la información, siga el enlace para iniciar la encuesta de expectativas de la vicerrectoría de investigaciones (15 minutos).

- Recuerde que la prueba es de carácter individual y por ningún motivo debe recibir o brindar ayuda.
- Cualquier intento de copia, almacenamiento, envío, extracción o fraude será motivo de anulación de la prueba.
- Cualquier irregularidad con el sistema o con la prueba infórmele inmediatamente.
- Lea bien las preguntas o ejercicios antes de contestar.
- Comience por aquello que esté seguro.
- Utilice hojas en blanco para realizar operaciones, esquemas o diagramas, pero recuerde entregarla al finalizar al coordinador.
- Revise antes de enviar las respuestas.
- Tenga en cuenta pulsar el botón **Guardar sin enviar** continuamente y solo al finalizar **Enviar todo y terminar** usando los botones que encontrará en el pie de página del cuestionario. También podrá navegar con los vínculos de **Página** como presenta la imagen.



¡ÁNIMO, OBTENDRÁ MUY BUENOS RESULTADOS!
 Para iniciar la Encuesta y la Prueba de click sobre el enlace respectivo.

188. A continuación siga el enlace para iniciar la prueba diagnóstica 2014-2.



"Evaluación para la Formación - Evaluación para la Construcción"

- Recuerde que la prueba es de carácter individual y por ningún motivo debe recibir o brindar ayuda.
- Cualquier intento de copia, almacenamiento, envío, extracción o fraude será motivo de anulación de la prueba.
- Cualquier irregularidad con el sistema o con la prueba infórmele inmediatamente.
- Lea bien las preguntas o ejercicios antes de contestar.
- Comience por aquello que esté seguro.
- Utilice hojas en blanco para realizar operaciones, esquemas o diagramas, pero recuerde entregarla al finalizar al coordinador.
- Revise antes de enviar las respuestas.
- Tenga en cuenta pulsar el botón **Guardar sin enviar** continuamente y solo al finalizar **Enviar todo y terminar** usando los botones que encontrará en el pie de página del cuestionario. También podrá navegar con los vínculos de **Página** como presenta la imagen.



¡ÁNIMO, OBTENDRÁ MUY BUENOS RESULTADOS!
Para iniciar la Encuesta y la Prueba de click sobre el enlace respectivo.

- 1 [Encuesta de Expectativas 2014-2](#)
- [Prueba Diagnóstica 2014-2](#)

189. Presione comenzar para darle inicio a la prueba.

Recomendaciones durante la presentación de la prueba



- Para evitar inconvenientes, acuda al sitio de presentación de la prueba al menos con quince (15) minutos de anticipación a la hora del examen.
- Revise que sus datos de identificación sean correctos; en caso de no coincidir, informe de inmediato al coordinador de salón.
- Lea cuidadosamente las instrucciones y preguntas que conforman la prueba, y asegúrese de marcar la respuesta frente al número que corresponde a cada pregunta.
- Tenga en cuenta el tiempo estipulado para responder la prueba.
- Recuerde que la prueba es de carácter individual y por ningún motivo debe recibir o brindar ayuda.
- Cualquier irregularidad con el sistema o con la prueba infórmelo inmediatamente al coordinador de la prueba.

Reglamento de aplicación de la prueba

A continuación se enumeran los elementos y conductas que quedan prohibidas durante la aplicación de la prueba. La presencia de alguno de los elementos mencionados, así como incurrir en alguna de las conductas descritas, serán causal de la anulación inmediata de la prueba.

Elementos prohibidos:

- Celulares de cualquier tipo y tecnología
- Aparatos de comunicación
- Computadores portátiles
- iPad
- iPod
- Grabadoras
- Videograbadoras
- Cámaras de fotografía



- Equipos mp3 y mp4, y demás equipos de almacenamiento masivo
- Cuadernos
- Libros
- Revistas
- Calculadoras programables (sin previa autorización del docente)
- Cualquier documento de consulta que no haya sido previamente autorizado
- Cualquier otro dispositivo que sirva para almacenar o enviar información

Comportamientos prohibidos:

- Comunicación verbal o escrita entre estudiantes
- Suplantación
- Mirar la prueba de los compañeros
- Hacerse señas
- Intercambio de mensajes escritos
- Cambiarse de lugar
- Abandonar la prueba
- Retirarse del puesto asignado (sin previo aviso o autorización de la personas encargada)
- Uso de materiales de apoyo
- Tener una actitud hostil
- Presentarse en estado de ebriedad o alteración de la conciencia
- Envío de correo electrónico o mensaje electrónico



- Visitar páginas Web (para caso de pruebas virtuales, asistidas por computador, etc.)
- Irrespeto en la comunicación con los docentes/evaluadores o supervisores
- Estar en posesión de material relacionado con la aplicación de la prueba
- Negarse a dejar el celular o artículos personales fuera de alcance o en el casillero
- No seguir las instrucciones brindadas por la persona responsable de la aplicación de la prueba
- Escribirse apuntes-notas-claves y otros en el cuerpo o portar papeles con información relacionada con la prueba,
- Copiar, almacenar, enviar por internet o celular o extraer de la sala
- Fraude de algún tipo (manipulación, espionaje, sabotaje y hurto)
- Cualquier otra forma que se pueda interpretar como intento de copia o fraude

Los elementos y comportamientos citados anteriormente no están permitidos durante la aplicación de la prueba. El hallar un estudiante, que este participando en una prueba, en una de estas situaciones o portando alguno de los objetos se interpretará como intento de copia o fraude. Cualquier falta que produzca dudas sobre la validez y confiabilidad del proceso durante la aplicación de la prueba traerá como consecuencia la confiscación de la prueba al estudiante, al que se le anexará el material ajeno o el relato de lo sucedido, se levantará la respectiva Acta de anulación y se informará al responsable de la logística, para que remita lo decomisado a la dirección del programa quienes serán los encargados de iniciar el estudio disciplinario del caso.

Recuerde que el objetivo de una prueba diagnóstica es evaluar los conocimientos o habilidades y destrezas previas que tiene nuestro estudiante antes de iniciar la experiencia universitaria, entre más ajustada a la realidad sea su resultado, mejor diseñada estará la intervención que se programe para atender las necesidades de la



población, por lo que incurrir en algún comportamiento que modifique su resultado, estará perjudicando el trabajo que la Universidad Manuela Beltrán realizará a partir de los resultados arrojados.

Resultados de la prueba

Los resultados obtenidos en la prueba diagnóstica, serán publicados en las fechas estipuladas y serán enviados al correo que fue registrado por el estudiante en el formato de inscripción. La publicación de los resultados ofrecerá retroalimentación cuantitativa (nota) y cuantitativa (descriptiva) sobre su desempeño, suministrándole información clara que le permitirá reconocer en qué áreas debe trabajar para potenciar sus habilidades y destrezas.

Cualquier información adicional que requiera por favor comuníquese con la Vicerrectoría de Calidad área de Medición: 5460600-Ext: 1204-1205

Ingles

60

Tipos de preguntas

En la prueba Diagnóstica 2014-2 se utilizarán únicamente preguntas de selección múltiple con única respuesta, que constan de un enunciado y cuatro (4) opciones de respuesta. Se debe marcar aquella opción que considere responde en su totalidad a la situación que se establece en el enunciado.

¿Cómo utilizar la información arrojada por la prueba?

Siendo la prueba un diagnóstico que permite conocer el nivel de desarrollo de las competencias evaluadas en los estudiantes de primer semestre, la información sirve para:

43. Generar insumos para proponer mecanismos de apoyo y atención académica, diseñados de acuerdo con las necesidades individuales, estas serán monitoreadas desde la Vicerrectoría de Calidad, con soporte de Bienestar Universitario, Vicerrectoría Académica, la Dirección de Pedagogía y Humanidades y la Dirección de Ciencias Básicas. Estas actividades de apoyo tendrá la participación de las direcciones de programa, para que la universidad cumpla con la misión, no sólo de dar respuesta a la formación disciplinar de los



estudiantes, sino además de promover el desarrollo de competencias generales necesarias para todos los profesionales.

44. Establecer periódicamente el avance logrado por los estudiantes, midiendo el impacto de las intervenciones logradas, y permitiendo hacer proyecciones de desempeño en pruebas futuras.

Citación a prueba

La citación a la prueba se realizará a través de las direcciones del programa al que pertenece el estudiante, y al correo electrónico que registró en el momento de la inscripción.

Requisitos para la presentación de la prueba

Para presentar la prueba diagnóstica, la persona debe estar inscrita o matriculada en primer semestre de alguno de los programas de la oferta académica de la Universidad Manuela Beltrán y presentarse para la aplicación en el lugar y hora indicados por el programa.

Instrucciones para la presentación de la prueba

- 190.** Todos los estudiantes de primer semestre recibirán de parte de su director de programa el horario, lugar y fecha de presentación de la prueba, y su asistencia es de carácter obligatorio.
- 191.** El estudiante debe presentarse en el lugar de citación con mínimo veinte (20) minutos de anticipación a la hora citada, para hacer el ingreso de manera ordenada y contar con el tiempo suficiente para presentar las pruebas.
- 192.** Se debe atender a las instrucciones de los encargados de la prueba y ubicar el sitio que le corresponde para presentar el examen, verificando que se encuentre en la lista fijada a la entrada del mismo.
- 193.** Al ingresar al salón, cada estudiante recibirá su nombre de usuario y contraseña, para ingresarlos en el *LOGIN* del portal web de la siguiente dirección:



UNIVERSIDAD MANUELA BELTRÁN

Resolución 4974 de Diciembre 29 de 2004 Min. Educación

"Evaluación para la Formación - Evaluación para la Construcción"

<http://siei.umb.edu.co>

Usted no se ha autenticado. [Entrar](#)

SIEI
UNIVERSIDAD MANUELA BELTRÁN
SISTEMA INTEGRADO DE EVALUACION INSTITUCIONAL

AV.VCE.UMB ▶ Entrar al sitio Español - Internacional (es) ▼ Monday 20 January 2014

Usuarios registrados

Entre aquí usando su nombre de usuario y contraseña
(Las 'Comillas' deben estar habilitadas en su navegador) ⓘ

Nombre de usuario

Contraseña

¿Olvidó su nombre de usuario o contraseña?

Registrarse como usuario

Recuerde su **Usuario y Contraseña** es el
número de identificación.

Usted no se ha autenticado. ([Entrar](#))

moodle

Original theme created by Shaun Daubney (Newbury College).

194. Una vez se haya registrado en el sitio, dará clic en el enlace que se encuentra en la parte central de la pantalla **Prueba Diagnóstica 2014-2**, como se muestra a continuación:

generico100 generico100 [Actualizar información personal](#) [Mis cursos](#) [Salir](#)

SIEI
UNIVERSIDAD MANUELA BELTRÁN
SISTEMA INTEGRADO DE EVALUACION INSTITUCIONAL

AV.VCE.UMB ▶ Mi moodle Editar esta página Tuesday 24 June 2014

Mis cursos

- Prueba Comprensión Lectora 2014-1
- Prueba Diagnóstica 2014-1
- Prueba Diagnóstica 2014-1 Colegios
- Prueba Diagnóstica 2014-2
- Prueba Fin de Ciclo 2014-1

Prueba Diagnóstica 2014-2

Cuestionario: Prueba Diagnóstica 2014-2

Este cuestionario se cerrará el jueves, 24 de julio de 2014, 12:10

No se ha intentado responder este cuestionario

Calendario

junio 2014

Dom	Lun	Mar	Miér	Jue	Vie	Sáb
1	2	3	4	5	6	7
8	9	10	11	12	13	14
15	16	17	18	19	20	21
22	23	24	25	26	27	28
29	30					

Eventos próximos

- Encuesta de Expectativas 2014-2 (Apertura del cuestionario) Hoy
- Prueba Diagnóstica 2014-2 (Cuestionario abierto) Hoy



195. En este sitio encontrará toda la información relacionada con la prueba diagnóstica. Léala cuidadosamente y proceda a ingresar al cuestionario correspondiente a la sesión que está presentando.

PRUEBA DIAGNOSTICA 2014-2		
Componente	No. de Preguntas	Tiempo para presentar el examen
Comprensión de lectura	20	3 horas y 45 minutos
Informática Básica	20	
Razonamiento Cuantitativo (Habilidades numéricas)	20	
Entendimiento Interpersonal	15	
Inglés	60	

196. Luego de haber leído toda la información, siga el enlace para iniciar la encuesta de expectativas de la vicerrectoría de investigaciones (15 minutos).

- Recuerde que la prueba es de carácter individual y por ningún motivo debe recibir o brindar ayuda.
- Cualquier intento de copia, almacenamiento, envío, extracción o fraude será motivo de anulación de la prueba.
- Cualquier irregularidad con el sistema o con la prueba infórmele inmediatamente.
- Lea bien las preguntas o ejercicios antes de contestar.
- Comience por aquello que esté seguro.
- Utilice hojas en blanco para realizar operaciones, esquemas o diagramas, pero recuerde entregarla al finalizar al coordinador.
- Revise antes de enviar las respuestas.
- Tenga en cuenta pulsar el botón **Guardar sin enviar** continuamente y solo al finalizar **Enviar todo y terminar** usando los botones que encontrará en el pie de página del cuestionario. También podrá navegar con los vínculos de **Página** como presenta la imagen.



¡ÁNIMO, OBTENDRÁ MUY BUENOS RESULTADOS!
Para iniciar la Encuesta y la Prueba de click sobre el enlace respectivo.

1 Encuesta de Expectativas 2014-2
Prueba Diagnóstica 2014-2



197. A continuación siga el enlace para iniciar la prueba diagnóstica 2014-2.

- Recuerde que la prueba es de carácter individual y por ningún motivo debe recibir o brindar ayuda.
- Cualquier intento de copia, almacenamiento, envío, extracción o fraude será motivo de anulación de la prueba.
- Cualquier irregularidad con el sistema o con la prueba infórmelo inmediatamente.
- Lea bien las preguntas o ejercicios antes de contestar.
- Comience por aquello que esté seguro.
- Utilice hojas en blanco para realizar operaciones, esquemas o diagramas, pero recuerde entregarla al finalizar al coordinador.
- Revise antes de enviar las respuestas.
- Tenga en cuenta pulsar el botón **Guardar sin enviar** continuamente y solo al finalizar **Enviar todo y terminar** usando los botones que encontrará en el pie de página del cuestionario. También podrá navegar con los vínculos de **Página** como presenta la imagen.



¡ÁNIMO, OBTENDRÁ MUY BUENOS RESULTADOS!
Para iniciar la Encuesta y la Prueba de click sobre el enlace respectivo.

- 1 [Encuesta de Expectativas 2014-2](#)
- 2 [Prueba Diagnóstica 2014-2](#)

198. Presione comenzar para darle inicio a la prueba.



Recomendaciones durante la presentación de la prueba

- Para evitar inconvenientes, acuda al sitio de presentación de la prueba al menos con quince (15) minutos de anticipación a la hora del examen.
- Revise que sus datos de identificación sean correctos; en caso de no coincidir, informe de inmediato al coordinador de salón.
- Lea cuidadosamente las instrucciones y preguntas que conforman la prueba, y asegúrese de marcar la respuesta frente al número que corresponde a cada pregunta.
- Tenga en cuenta el tiempo estipulado para responder la prueba.
- Recuerde que la prueba es de carácter individual y por ningún motivo debe recibir o brindar ayuda.
- Cualquier irregularidad con el sistema o con la prueba infórmelo inmediatamente al coordinador de la prueba.

Reglamento de aplicación de la prueba

A continuación se enumeran los elementos y conductas que quedan prohibidas durante la aplicación de la prueba. La presencia de alguno de los elementos mencionados, así como incurrir en alguna de las conductas descritas, serán causal de la anulación inmediata de la prueba.

Elementos prohibidos:

- Celulares de cualquier tipo y tecnología
- Aparatos de comunicación
- Computadores portátiles
- iPad
- iPod
- Grabadoras



- Videograbadoras
- Cámaras de fotografía
- Equipos mp3 y mp4, y demás equipos de almacenamiento masivo
- Cuadernos
- Libros
- Revistas
- Calculadoras programables (sin previa autorización del docente)
- Cualquier documento de consulta que no haya sido previamente autorizado
- Cualquier otro dispositivo que sirva para almacenar o enviar información

Comportamientos prohibidos:

- Comunicación verbal o escrita entre estudiantes
- Suplantación
- Mirar la prueba de los compañeros
- Hacerse señas
- Intercambio de mensajes escritos
- Cambiarse de lugar
- Abandonar la prueba
- Retirarse del puesto asignado (sin previo aviso o autorización de la persona encargada)
- Uso de materiales de apoyo
- Tener una actitud hostil



- Presentarse en estado de ebriedad o alteración de la conciencia
- Envío de correo electrónico o mensaje electrónico
- Visitar páginas Web (para caso de pruebas virtuales, asistidas por computador, etc.)
- Irrespeto en la comunicación con los docentes/evaluadores o supervisores
- Estar en posesión de material relacionado con la aplicación de la prueba
- Negarse a dejar el celular o artículos personales fuera de alcance o en el casillero
- No seguir las instrucciones brindadas por la persona responsable de la aplicación de la prueba
- Escribirse apuntes-notas-claves y otros en el cuerpo o portar papeles con información relacionada con la prueba,
- Copiar, almacenar, enviar por internet o celular o extraer de la sala
- Fraude de algún tipo (manipulación, espionaje, sabotaje y hurto)
- Cualquier otra forma que se pueda interpretar como intento de copia o fraude

Los elementos y comportamientos citados anteriormente no están permitidos durante la aplicación de la prueba. El hallar un estudiante, que este participando en una prueba, en una de estas situaciones o portando alguno de los objetos se interpretará como intento de copia o fraude. Cualquier falta que produzca dudas sobre la validez y confiabilidad del proceso durante la aplicación de la prueba traerá como consecuencia la confiscación de la prueba al estudiante, al que se le anexará el material ajeno o el relato de lo sucedido, se levantará la respectiva Acta de anulación y se informará al responsable de la logística, para que remita lo decomisado a la dirección del programa quienes serán los encargados de iniciar el estudio disciplinario del caso.

Recuerde que el objetivo de una prueba diagnóstica es evaluar los conocimientos o habilidades y destrezas previas que tiene nuestro



UNIVERSIDAD MANUELA BELTRÁN

Resolución 4974 de Diciembre 29 de 2004 Min. Educación

"Evaluación para la Formación - Evaluación para la Construcción"

estudiante antes de iniciar la experiencia universitaria, entre más ajustada a la realidad sea su resultado, mejor diseñada estará la intervención que se programe para atender las necesidades de la población, por lo que incurrir en algún comportamiento que modifique su resultado, estará perjudicando el trabajo que la Universidad Manuela Beltrán realizará a partir de los resultados arrojados.

Resultados de la prueba

Los resultados obtenidos en la prueba diagnóstica, serán publicados en las fechas estipuladas y serán enviados al correo que fue registrado por el estudiante en el formato de inscripción. La publicación de los resultados ofrecerá retroalimentación cuantitativa (nota) y cuantitativa (descriptiva) sobre su desempeño, suministrándole información clara que le permitirá reconocer en qué áreas debe trabajar para potenciar sus habilidades y destrezas.

Cualquier información adicional que requiera por favor comuníquese con la Vicerrectoría de Calidad área de Medición: 5460600-Ext: 1204-1205